

Отгрузка RFID по факту

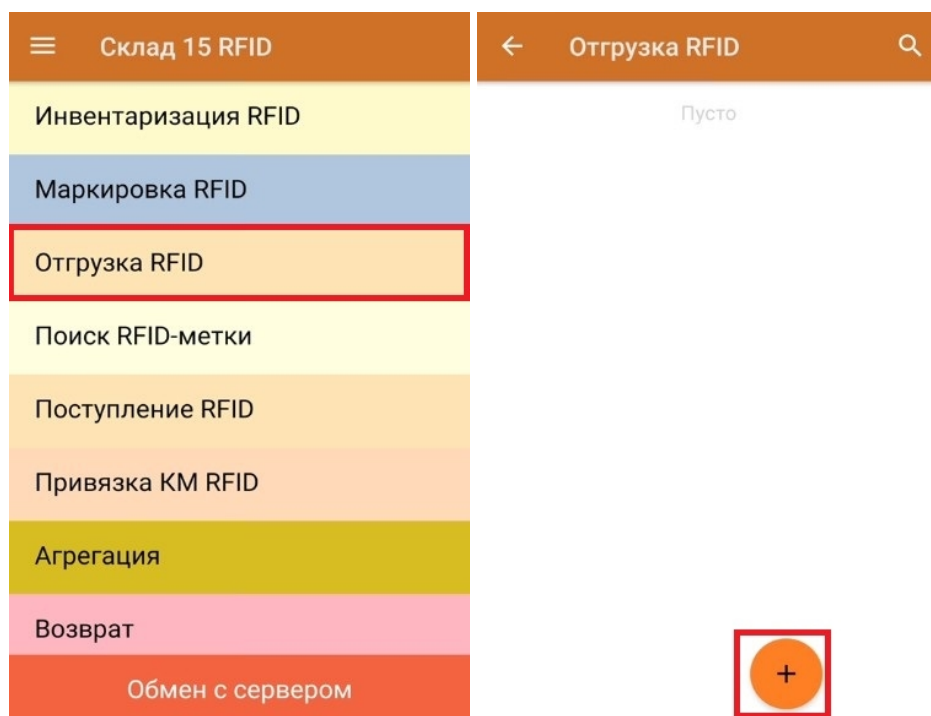
Последние изменения: 2024-03-26

Отгрузка товара с метками RFID по факту происходит по следующему алгоритму:

1. Кладовщик создает на ТСД новый документ, в который будет записываться информация о товаре.
2. Далее начинается сканирование RFID-меток на отгружаемых товарах.
3. После того, как все нужные товары отсканированы, операция завершается.

Для того чтобы отгрузить товар путем сканирования его RFID-меток, необходимо:

1. В главном меню «Склада 15 RFID» выбрать операцию «Отгрузка RFID» и создать новый документ с помощью кнопки «Добавить».



2. Откроется окно, с которым можно указать склад, контрагента, установить настройки операции. Для перехода в режим сканирования нажмите кнопку «RFID-сканирование».

← Отгрузка RFID Отгрузка RFID 21.08.23 14:49:25	← Отгрузка RFID Отгрузка RFID 21.08.23 14:49:25
RFID-сканирование	RFID-сканирование
Склад: не выбран	Склад: Отдел "Телевизоры"
Контрагент: не выбран	Контрагент: ИнноТрейд
Настройки	Настройки
Инфо	Инфо
Выйти	Выйти

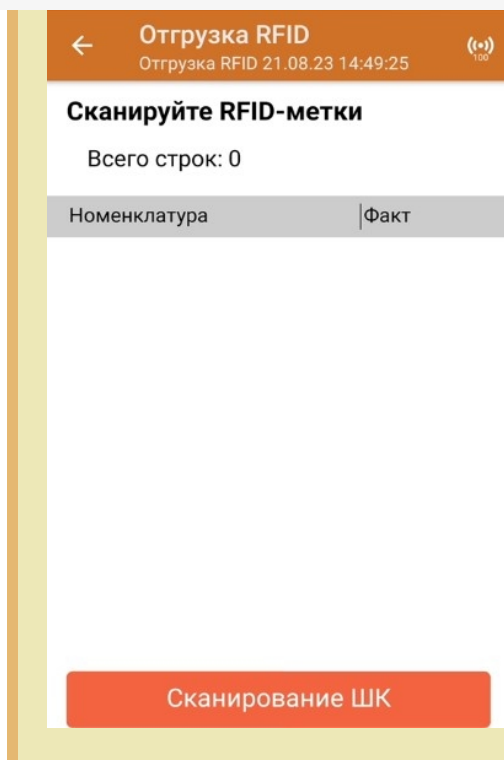
3. Далее можно приступить к сканированию RFID-меток на принимаемых товарах.

← Отгрузка RFID
Отгрузка RFID 21.08.23 14:49:25

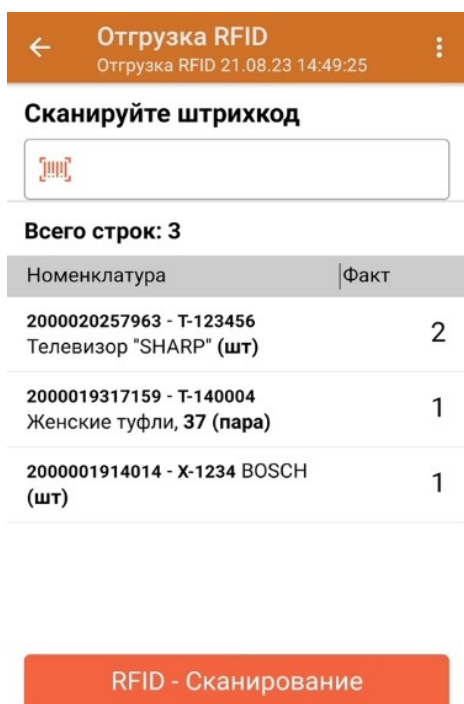
Сканируйте RFID-метки
Всего строк: 0

Номенклатура	Факт
--------------	------

В один документ можно сканировать товары и с RFID-метками, и с обычными ШК. Для того чтобы перейти в режим сканирования обычных штрихкодов, необходимо установить **соответствующую настройку** операции, и нажать на появившуюся кнопку «Сканирование ШК».



4. В результате выполнения операции будет формироваться список отсканированных товаров.



5. После окончания операции завершите документ. Это необходимо для того, чтобы можно было отправить его на сервер Mobile SMARTS (либо на ТСД в случае прямого обмена документами). Незавершенный документ отправить нельзя.

← Отгрузка RFID Отгрузка RFID 21.08.23 14:49:25	← Отгрузка RFID Отгрузка RFID 21.08.23 14:49:25
RFID-сканирование	Назад
Склад: Отдел "Телевизоры"	Временно выйти
Контрагент: ИнноТрейд	Завершить
Настройки	
Инфо	
Выйти	

После отправки на сервер документ необходимо загрузить в товароучетную программу для дальнейшей работы. Как это делается в 1С, Вы можете прочитать в статье [«Загрузка документов в 1С»](#), а как в Excel — в статье [«Интеграция «Магазин 15» через CSV и Excel»](#).

Не нашли что искали?



Задать вопрос в техническую поддержку