

Помарочная приемка товаров по выгруженному на ТСД заданию в «Склад 15 + ВЕЛОСИПЕДЫ»

Последние изменения: 2024-03-26

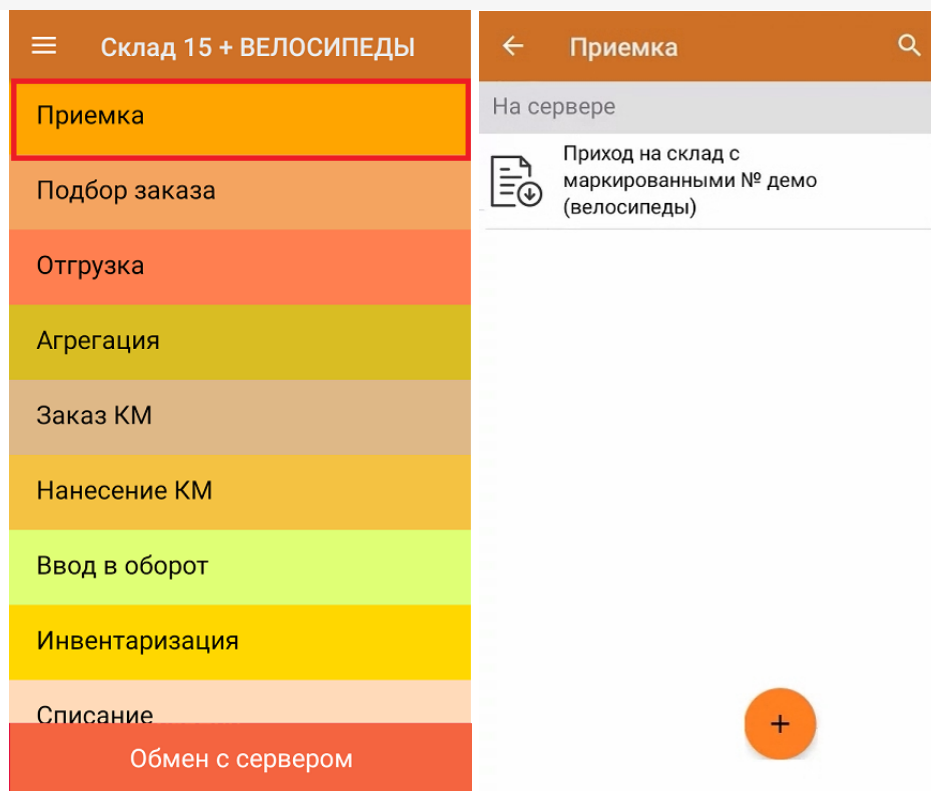
Демонстрация операции производится на маркированных шинах. Для других групп маркированного товара алгоритм выполнения операции аналогичен.

Документ-задание на приемку предварительно выгружается из товароучетной программы на ТСД. Как это сделать в случае, если вы используете 1С, читайте в следующей [статье](#), а если Exel — в статье [«Интеграция «Магазина 15» через CSV и Excel»](#).

Перед тем как начать приемку товаров, необходимо убедиться, что в меню операции «Приемка» включена настройка для работы с маркировками (по умолчанию включена).

← Общие настройки	← Настройки
Настройка режимов	Работа с маркировками Вкл
Настройка товаров	Настройка работы КМ с ошибками
Маркировка	Настройка работы КМ с критическими ошибками
Назад	Назад

1. В главном меню приложения откройте операцию «Приемка» и выберите нужный вам документ.



2. В открывшемся окне появится список товаров, которые необходимо принять на склад. Коды маркировки сгруппированы по наименованиям товара, полный список открывается при нажатии на позицию. В колонке «Номенклатура» отображается название товара. В колонку «План» записаны данные по количеству товара от поставщика. Колонка «Факт» отражает количество фактически отсканированного (принятого) товара.

← Приемка			
Приход на склад с маркир...			
<div> Сканируйте товар </div>			
Товар, сошлось: 0 из 6	План	Факт	
A-27510 Велосипед FORWARD APACHE, 17 дюймов	3	0 короб	
A-27510 Велосипед FORWARD APACHE, 18 дюймов	3	0 короб	
A-27510 Велосипед FORWARD APACHE, 19 дюймов	2	0 короб	
MS-1002020 Велосипед Merida Speeder, 19 дюймов	3	0 короб	
MS-1002020 Велосипед Merida Speeder, 17 дюймов	3	0 короб	
MS-1002020 Велосипед Merida Speeder, 18 дюймов	3	0 короб	
Удалить все строки факта			

3. Начните сканирование кодов маркировки товаров, указанных в данном документе, которые имеют следующий вид:



010461237667521621260019980299

091EE05929D03D0e013E04064e11C3DEkxOTk2Nh0yKID847eB9==

Если вместо КМ товара вы отсканировали его ШК, на экране ТСД появится соответствующее сообщение. Если код маркировки на товаре отсутствует или плохо читается, вы можете принять товар без сканирования его КМ, нажав на кнопку «Без марки».

←

Приемка

Приход на склад с маркированными №...

"4612377885218" - **A-27510** Велосипед
 FORWARD APACHE, 17 дюймов
1 (короб), 23292,00 р.

Сканируйте **марку**

Велосипеды



GTIN: 04607940693277

Без марки

Другой товар

4. По результатам сканирования в колонке «Факт» будут отображаться его результаты. Зеленым цветом обозначается совпадение планового и фактического количества, красным — расхождения.

Чтобы развернуть подробный список отсканированных КМ, нажмите на наименование товара.

←

Приемка

Приход на склад с маркир...

🔍

⋮

📄

Сканируйте товар

Товар, сошлось: 1 из 6	План	Факт
A-27510 Велосипед FORWARD APACHE, 18 дюймов	3	0 короб
A-27510 Велосипед FORWARD APACHE, 19 дюймов	2	0 короб
MS-1002020 Велосипед Merida Speeder, 19 дюймов	3	0 короб
MS-1002020 Велосипед Merida Speeder, 17 дюймов	3	0 короб
MS-1002020 Велосипед Merida Speeder, 18 дюймов	3	0 короб
A-27510 Велосипед FORWARD APACHE, 17 дюймов	3	OK короб

Удалить все строки факта

←

Приемка

Приход на склад с маркированн...

🔍

A-27510 Велосипед FORWARD APACHE, 17 дюймов

1 (короб)
OK

A-27510 Велосипед FORWARD APACHE, 17 дюймов

1 (короб)
OK

A-27510 Велосипед FORWARD APACHE, 17 дюймов

1 (короб)
OK

Повторное сканирование товарной позиции предоставляет возможность удалить ее из фактических строк документа.

5. В главном меню операции «Приемка» можно указать склад, зону приемки и контрагента, проверить расхождение фактического и планового количества товара, а также [проверить корректность распечатанного кода маркировки](#). Если указана зона приемки, ее можно очистить с помощью одноименной кнопки.

←

Приемка

Приобретение товаров и услуг ТД00-000...

Скан: План/Факт

Скан: Расхождения

Зона приемки
«Т1-1»

Проверка КМ

Склад Тестовый (без ордеров и ячеек)

Контрагент Global Trade Company GmbH

Инфо

Выйти

Приемка

Приобретение товаров и услуг ТД00-000...

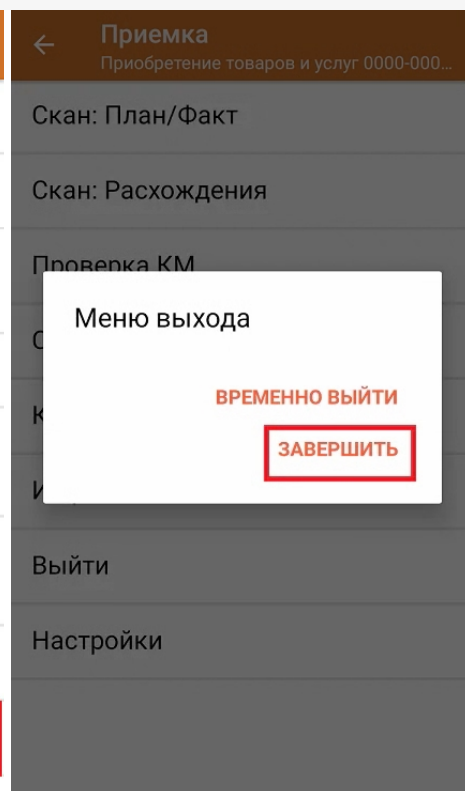
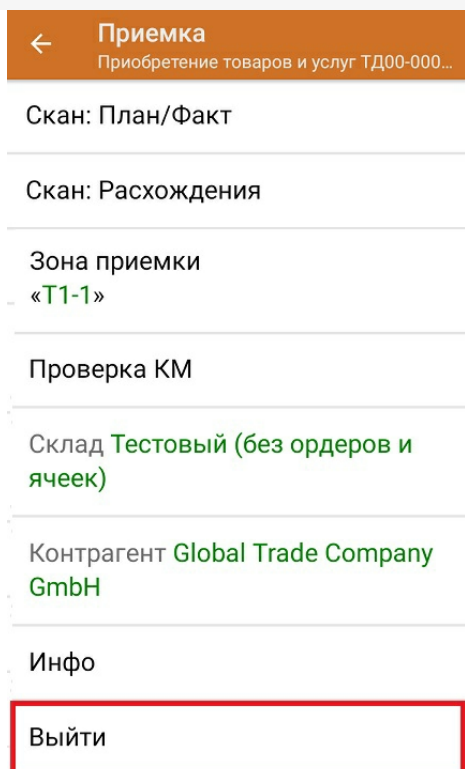
Сканируйте штрихкод зоны приемки

📄

Очистить

Назад

6. После окончания операции завершите документ. Это необходимо для того, чтобы можно было отправить его на [сервер Mobile SMARTS](#) (либо на ТСД в случае прямого обмена документами). Незавершенный документ отправить нельзя.



После отправки на сервер документ необходимо загрузить в товароучетную программу для дальнейшей работы. Как это делается в 1С, Вы можете прочитать в статье [«Загрузка документов в 1С»](#), а как в Excel — в статье [«Интеграция «Магазина 15» через CSV и Excel»](#).



Склад 15 + ВЕЛОСИПЕДЫ, велосипеды, обувь, одежда, парфюм, антисептики, БАДы

Не нашли что искали?



Задать вопрос в техническую поддержку