

Помарочная отгрузка товара по факту в «Магазине 15 Вещевой»

Последние изменения: 2024-03-26

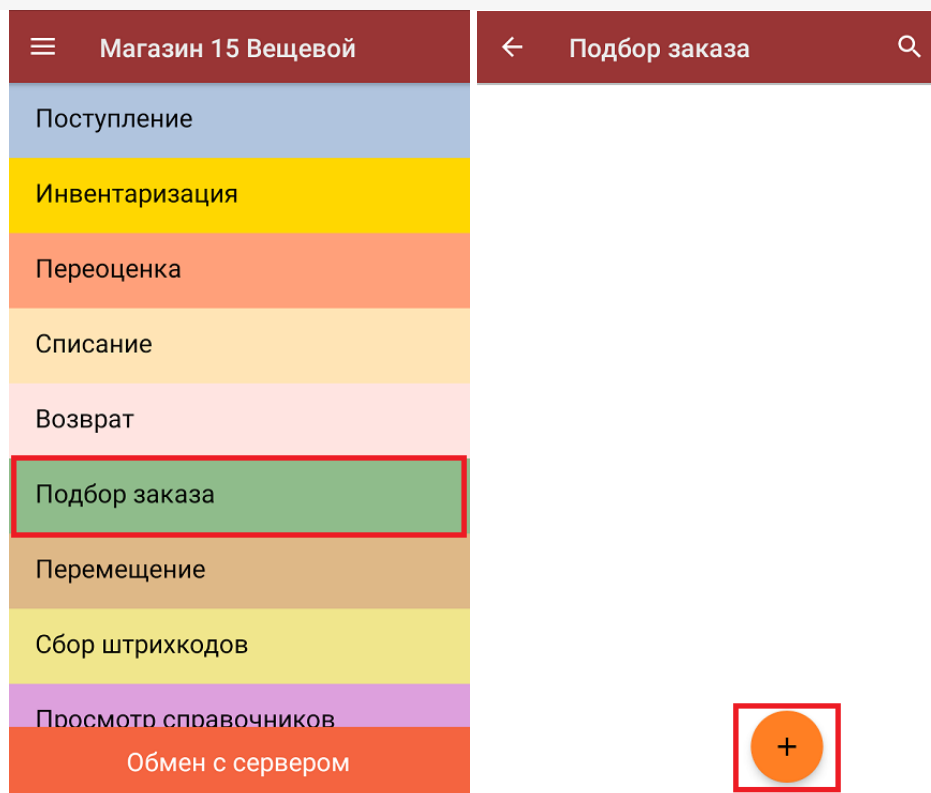
В статье процесс помарочной отгрузки рассмотрен на примере обуви, но для остальных групп маркированных товаров (обуви, одежда, парфюм, шины, антисептики, меховые изделия) все процессы аналогичны.

Перед тем как начинать отгрузку товара, необходимо убедиться, что в меню операции «Подбор заказа» включена настройка работы с маркированным товаром.

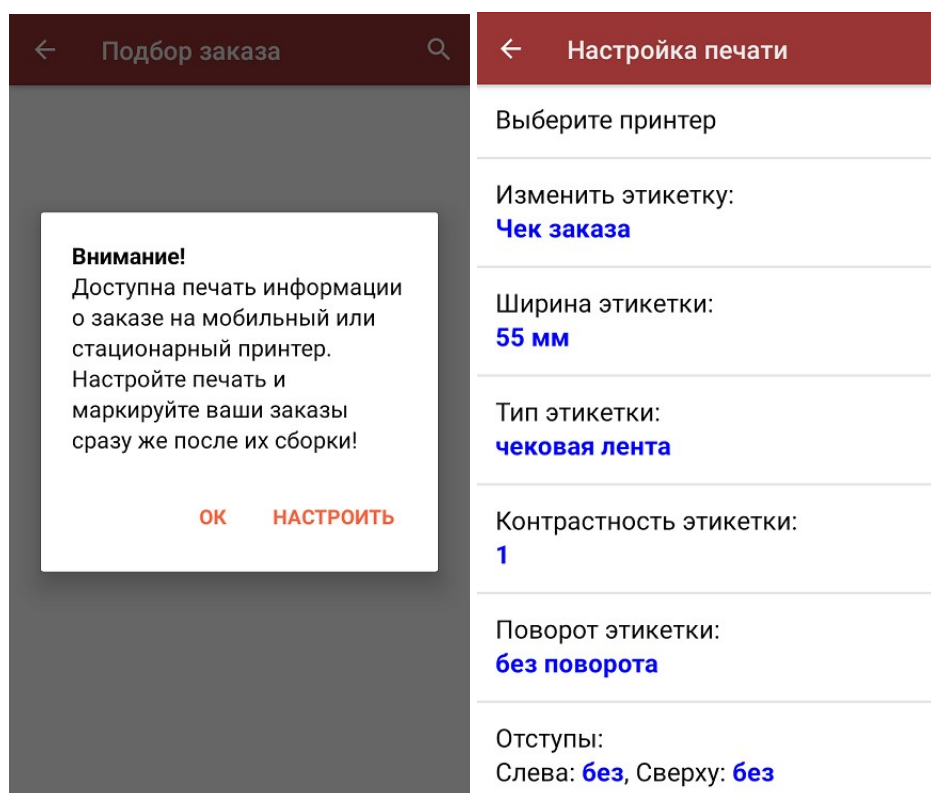
← Подбор заказа Подбор заказа 01.12.23 08:34:04	← Подбор заказа Подбор заказа 01.12.23 08:34:04
Настройка товаров	Обувь Вкл
Заносить содержимое коробок Да	Одежда Вкл
Маркировка	Меховой товар Вкл
Настройка работы КМ с ошибками	Шины Вкл
Настройка работы КМ с критическими ошибками	Парфюм Вкл
Печать информации о заказе Вкл	Антисептики Вкл
Назад	МедИзделия Вкл

Для того чтобы отгружать товар по факту одновременно с агрегацией в коробки, установите значение «Да» для настройки «Заносить содержимое коробок».

1. В главном меню «Магазина 15 Вещевой» выберите операцию «Подбор заказа» и создайте новый документ с помощью кнопки «Добавить».



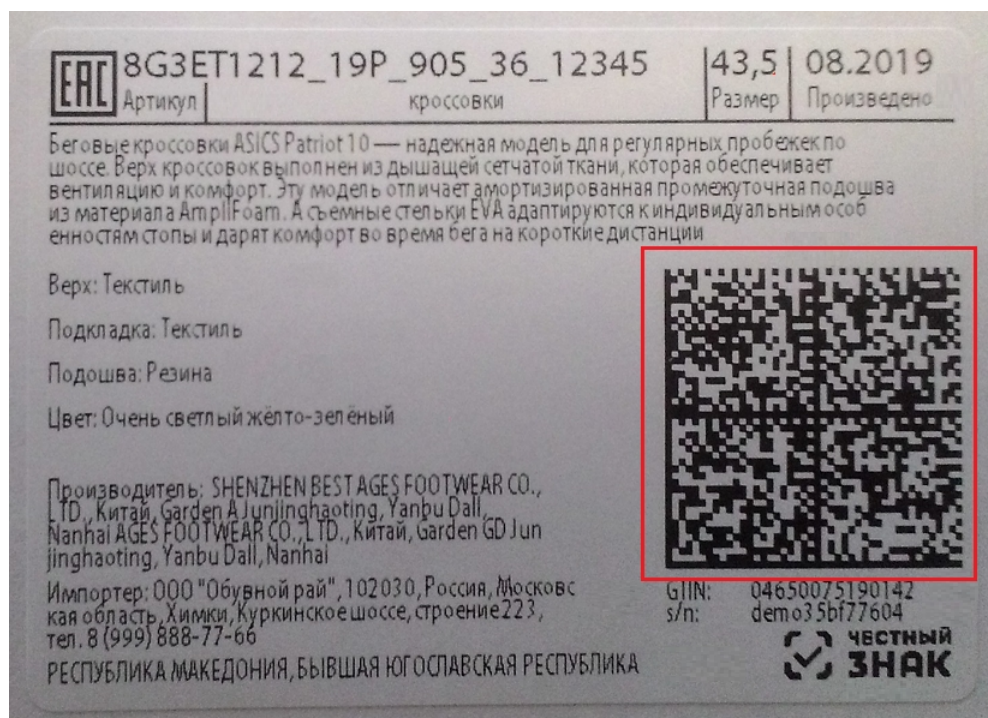
2. На экране может появиться уведомление о [настройке печати заказа на принтер](#), из которого можно сразу перейти в окно настроек печати или пропустить.



3. В появившемся окне можно выбрать склад, с которого будет отгружаться товар и контрагента. Также можно произвести [основные настройки операции «Подбор заказа»](#). Для перехода к сканированию товара нажмите кнопку «Скан».

← Подбор заказа Подбор заказа 10.11.23 06:21:24	← Подбор заказа Подбор заказа 10.11.23 06:21:24
Скан	Скан
Склад: не выбран	Склад: Общий склад
Контрагент: не выбран	Контрагент: Белявский-частное лицо
Инфо	Инфо
Выйти	Выйти
Настройки	Настройки
Настройки печати	Настройки печати
Печать информации о заказе Нет отсканированных товаров	Печать информации о заказе Нет отсканированных товаров

4. Начните сканирование кодов маркировки отгружаемых товаров. КМ находятся на этикетке товара и могут иметь вид:



Если вместо КМ товара вы отсканировали его ШК, на экране ТСД появится соответствующее сообщение.



Подбор заказа

Подбор заказа 02/05/23 05:25:24

"4683282736438" - ОБ-26483 Кроссовки

Клеверенс, 42

1 (пара), 1200,00 р.

Сканируйте **марку**

5. После сканирования кода маркировки, на экране появится информация о товаре. Если нажать на позицию товара в списке, откроется окно с подробным списком отсканированных КМ, где также можно [распечатать для ценник](#).



Подбор заказа

Подбор заказа 02/05/23 0...



Сканируйте товар

04600367237321 - ОБ-26483

Кроссовки Клеверенс, 36

Цена: 1200,00 р.

с S/N

1
пара

04683282736438 - ОБ-26483

Кроссовки Клеверенс, 42

Цена: 1200,00 р.

с S/N

1
пара

04683282732232 - ОБ-26483

Кроссовки Клеверенс, 39

Цена: 1200,00 р.

с S/N

3
пара

Подбор заказа

Подбор заказа 02/05/23 05:25:24

"04683282732232" - ОБ-26483 Кроссовки

Клеверенс, 39

(01)04683282732232(21)3711200910001

(01)04683282732232(21)3711200940001

(01)04683282732232(21)3711200930001

Сумма: **6000** р.[Распечатать ценник](#)

В правом нижнем углу экрана можно увидеть суммарную стоимость отобранного товара.

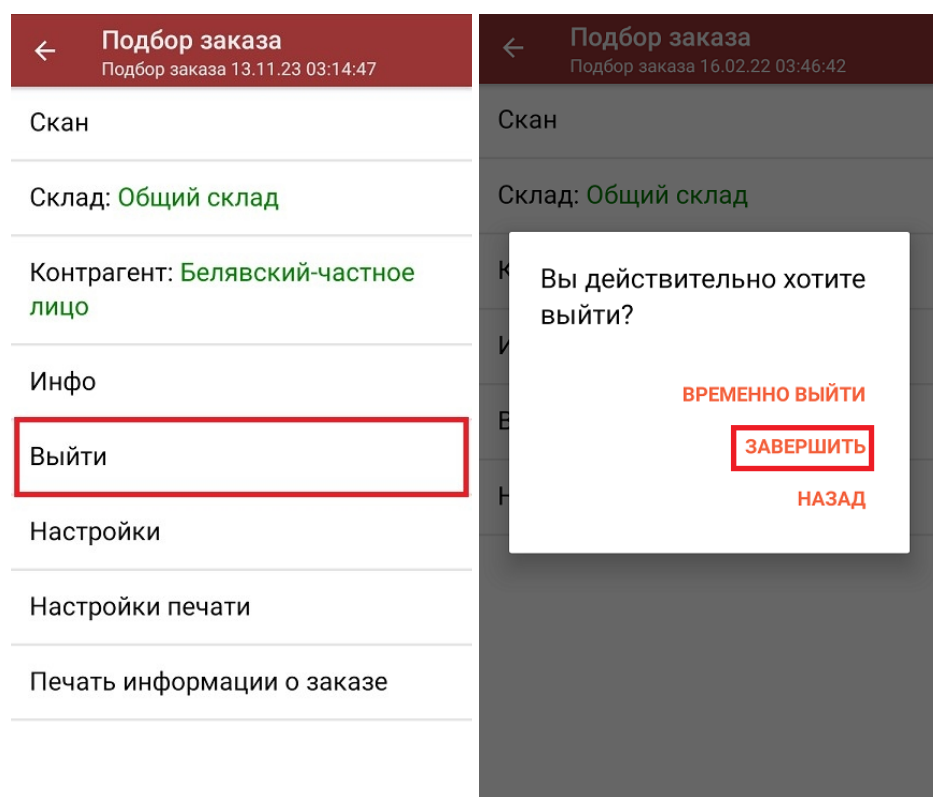
Все коды маркировки сохраняются в документ «Подбор заказа» в полном виде, в форматах HRI и Base64. Это сделано для того, чтобы те, кто работает с собственной интеграцией 1С и «Магазина 15», могли передавать КМ в чек ККМ для ФФД 1.2.

К выполнению		Поля	Выполненные	Таблицы				
?	Продукт	Упаковка	Количество по пл...	Количество факт.	Δ	Откуда	Куда	SSCC
	Табак для кальяна Dark Side Core	бокс	2	1	1			(00)170...
	Табак для кальяна Adalya	пач	24	1	1			(00)170...
	Сигареты с фильтром LD Autograph Club...	упак	3	1	1			(00)170...

?	Поле	Значение
	ИдХарактеристики	
	Маркировка	Табак
	Цена	1100
	ШК	04600439931119
	Марка	(01)04600439931119(21)7777000(8005)097000
	Марка/ИСМП	(01)04600439931119(21)7777000(8005)097000
	СН	7777000
	Сканировано	True
	ПолнаяМаркаBase64	MDEwNDYwMDQzOTkzMTEwOTIxNzc3NzAwMDA1MDkzMDAwHTkzYmxgMQ==
	ПолнаяМаркаHRI	(01)04600439931119(21)7777000(8005)097000(93)blc1
	GS1Марка	(01)04600439931119(21)7777000(8005)097000
	ИдКоробки	(00)044447565537522001(21)321box1
	Ссылка?	

6. После того как весь заказ собран, вы можете [распечатать его чек](#).

После окончания операции завершите документ. Это необходимо для того, чтобы можно было отправить его на [сервер Mobile SMARTS](#) (либо на ТСД в случае прямого обмена документами). Незавершенный документ отправить нельзя.



7. После отправки документа на сервер необходимо загрузить его в товароучетную программу для дальнейшей работы. Как это делается в 1С, вы можете прочитать [«Загрузка документов в 1С»](#), а как в Excel — в статье [«Интеграция «Магазина 15» через CSV и Excel»](#).

обувь, одежда, парфюм, шины, антисептики

Не нашли что искали?



Задать вопрос в техническую поддержку