

Помарочная отгрузка товаров по факту в «Склад 15 + ШИНЫ»

Последние изменения: 2024-03-26

Перед тем как начинать отгрузку, необходимо убедиться, что в меню операции «Подбор заказа» включена [соответствующая настройка](#) работы с маркированным товаром.

Также вы можете проверить и изменить параметры в настройках режимов. Ниже указаны параметры по умолчанию.

← Настройки режимов
Использовать ячейки без ячеек
Использовать упаковки без упаковок
Место поиска ТУ остатки
Только остатки Нет
Проверка резерва Нет
Сканирование открывает палету
Сканирование открывает коробку

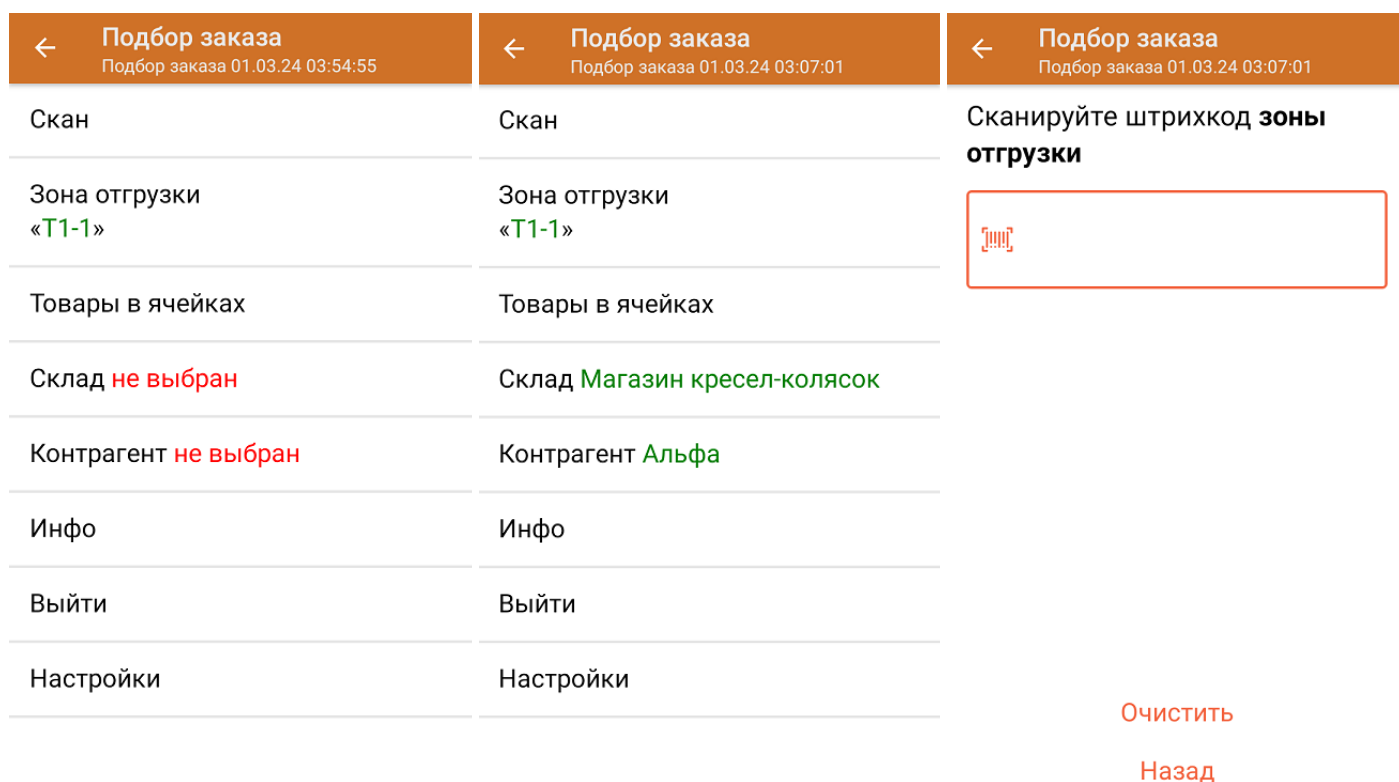
Если в настройке «Использовать упаковки» указать соответствующий режим, можно будет в процессе отгрузки товаров **агрегировать их в транспортную упаковку**.

1. В главном меню приложения выберите операцию «Подбор заказа» и создайте новый документ с помощью кнопки «Добавить».



2. В появившемся окне можно выбрать склад, с которого отгружается товар, и контрагента. Также можно произвести основные настройки операции «Подбор заказа» и очистить зону отгрузки, если она была указана ранее.

Для перехода в режим сканирования товара нажмите кнопку «Скан».



3. Начните сканирование кодов маркировки отгружаемых товаров, которые могут иметь следующий вид:



010465007519500021,8TdrEC71*&GM91TEST92dGVzdAET
c6JP4erTXzSwXDMImWF9CQwLLrOM/2qvQhU=

010465007519500021,8TdrEC71*&GM

После того, как КМ будет отсканирован, информация о товаре появится на экране. Коды маркировки сгруппированы по наименованию товара, полный список открывается по нажатию на позицию.

← Подбор заказа

Подбор заказа 23/05/23 0...

Сканируйте товар

Товар, всего: 1	Факт
ШН-12300321 Yokohama Geolandar A/T G015	3 шт

← Подбор заказа

Подбор заказа 23/05/23 09:32:05

04650075195000 - ШН-12300321
Yokohama Geolandar A/T G015
[S/N: ,8TdrEC71*&GM](#)

1 (шт)

04650075195000 - ШН-12300321
Yokohama Geolandar A/T G015
[S/N: c81L.lgo;\(txE](#)

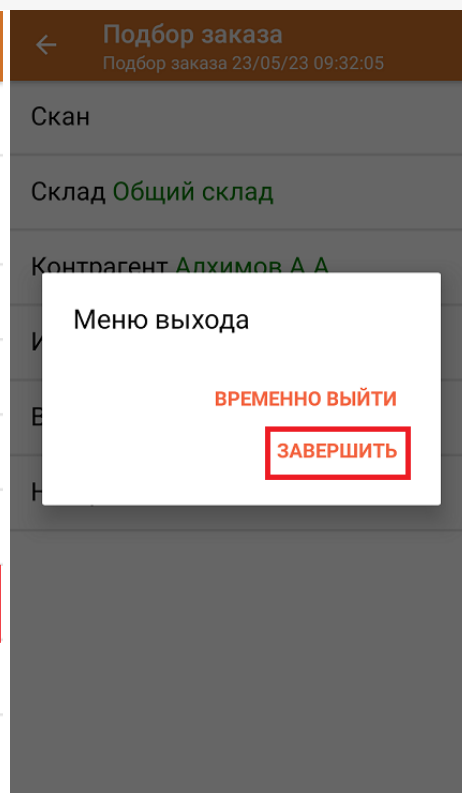
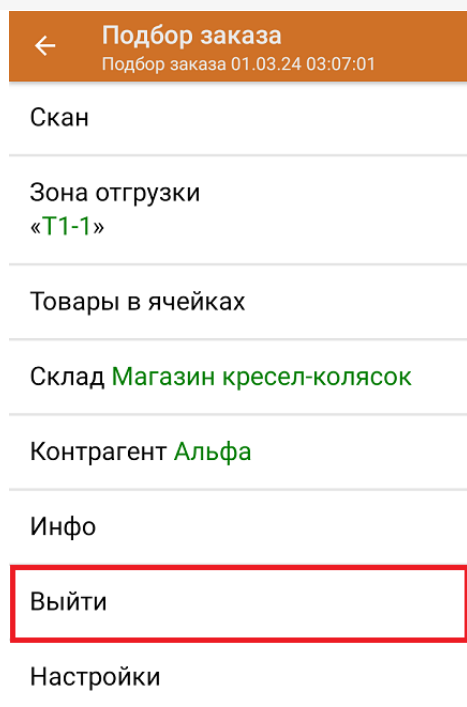
1 (шт)

04650075195000 - ШН-12300321
Yokohama Geolandar A/T G015
[S/N: 1&blRpV6eW5Jm](#)

1 (шт)

Удалить все строки факта

4. В случае если в процессе выполнения операции будет отсканирован КМ товара из остатков, то его поиск будет происходить по [алгоритму, описанному в инструкции](#).
5. После окончания операции завершите документ. Это необходимо для того, чтобы можно было отправить его на [сервер Mobile SMARTS](#) (либо на ТСД в случае прямого обмена документами). Незавершенный документ отправить нельзя.



После отправки документа на сервер необходимо загрузить его в товароучетную программу для дальнейшей работы. Как это делается в 1С, вы можете прочитать [«Загрузка документов в 1С»](#), а как в Excel — в статье [«Интеграция «Магазина 15» через CSV и Excel»](#).

 Склад 15 + ШИНЫ, обувь, одежда, парфюм, шины, антисептики, БАДы

Не нашли что искали?



Задать вопрос в техническую поддержку