

Помарочная отгрузка фототехники по факту в «Склад 15 + ФОТО»

Последние изменения: 2024-03-26

Перед тем как начинать отгрузку фототехники, необходимо убедиться, что в меню операции «Подбор заказа» включена **соответствующая настройка** работы с маркированным товаром.

Также вы можете проверить и изменить параметры в настройках режимов. Ниже указаны параметры по умолчанию.

← Настройки режимов
Использовать ячейки без ячеек
Использовать упаковки без упаковок
Место поиска ТУ остатки
Только остатки Нет
Проверка резерва Нет
Сканирование открывает палету
Сканирование открывает коробку

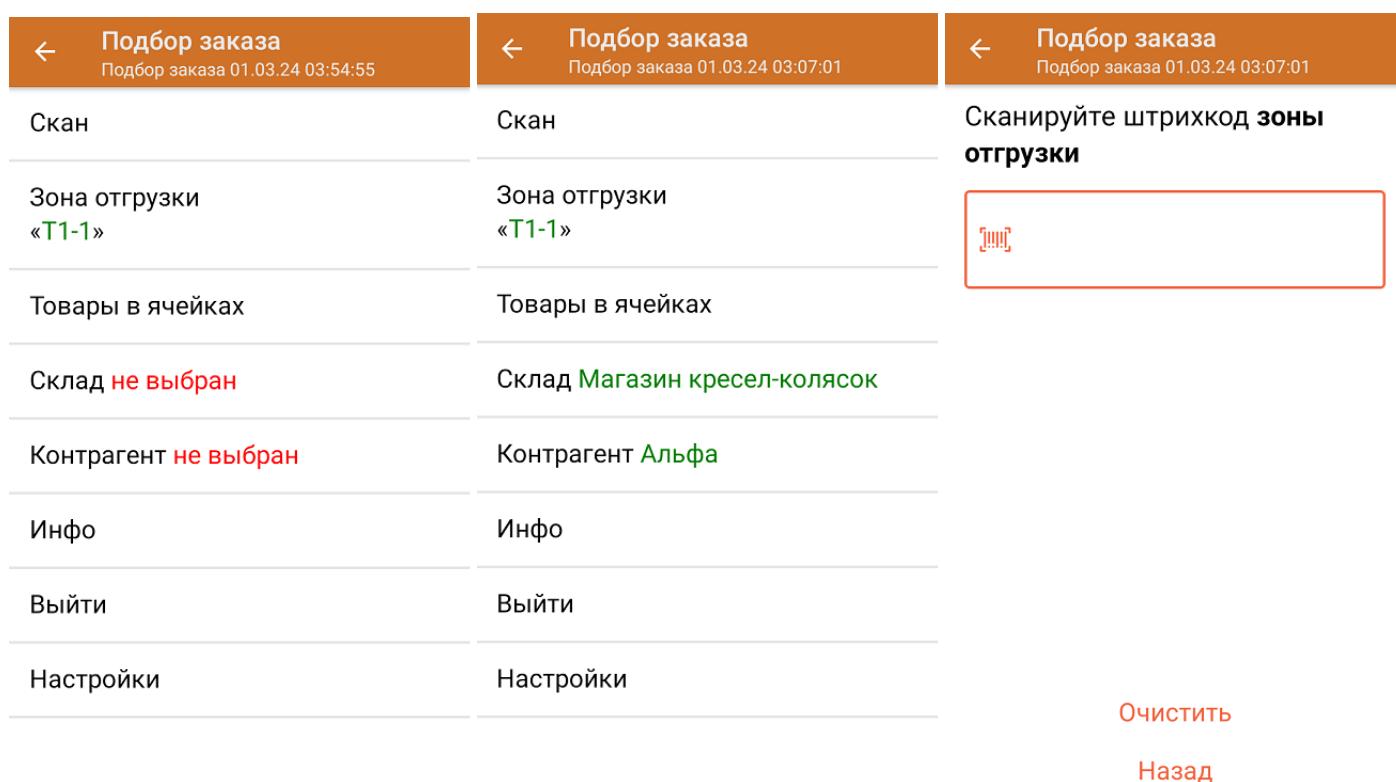
Если в настройке «Использовать упаковки» указать соответствующий режим, можно будет в процессе отгрузки товаров **агрегировать их в транспортную упаковку**.

1. В главном меню приложения выберите операцию «Подбор заказа» и создайте новый документ с помощью кнопки «Добавить».




2. В появившемся окне можно выбрать склад, с которого отгружается товар, и контрагента. Также можно произвести основные настройки операции «Подбор заказа» и очистить зону отгрузки, если она была указана.

Для перехода в режим сканирования товара нажмите кнопку «Скан».



3. Начните сканирование кодов маркировки отгружаемых товаров, которые могут иметь следующий вид:



010465007519509321pFKoIV<IRb6HELTU3NKL91TEST92dG
VzdH5k/UOlWzet511HAS6/kutlnF9TdEpA7G6nXU=

010465007519509321pFKoIV<IRb6HELTU3NKL

После того, как КМ будет отсканирован, информация о товаре появится на экране.

←

Подбор заказа

🔍

⋮

Подбор заказа 23/05/23 0...

📷

Сканируйте товар

Товар, всего: 2	Факт
ФТ-32165400 Canon EOS 80D Kit 18-135 IS USM	1 шт
ФТ-32165410 Nikon D850 Body	4 шт

←

Подбор заказа

🔍

Подбор заказа 23/05/23 03:31:40

(01)04650075195109(21).8ldq?r>JA2R'6;IR!k&(91)TEST(92)dGVzdH5k/UOlWzet511HAS6/kutlnF9TdEpA7Gggt== - ФТ-32165410 Nikon D850 Body
S/N: .8ldq?r>JA2R'6;IR!k&

1 (шт)

(01)04650075195109(21))%bc4V6Df>cz%>qFYn<q(91)TEST(92)dGVzdH5k/UOlWzet511HAS6/kutlnF9TdEpA7Gg432= - ФТ-32165410 Nikon D850 Body
S/N: j%bc4V6Df>cz%>qFYn<q

1 (шт)

(01)04650075195109(21)SF>4bdqwl bV8tfNq+_/_E(91)TEST(92)dGVzdH5k/UOlWzet511HAS6/kutlnF9TdEpA7Gg00u= - ФТ-32165410 Nikon D850 Body
S/N: SF>4bdqwl bV8tfNq+_/_E

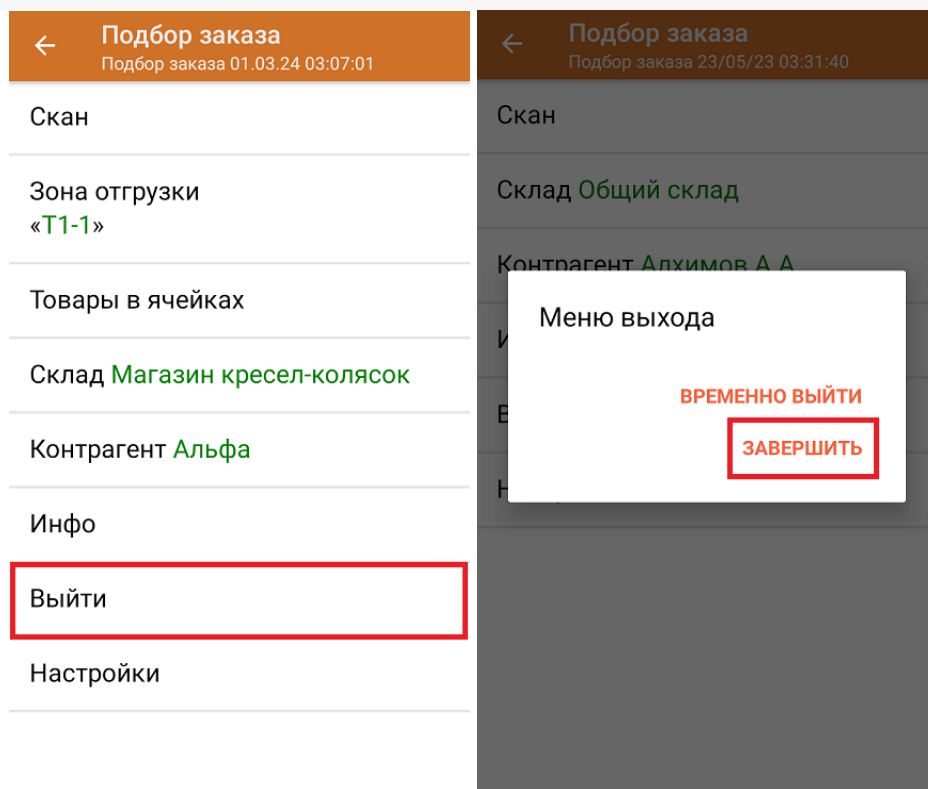
1 (шт)

(01)04650075195109(21)0H%RpKb mWL)O!JJdgo7(91)TEST(92)dGVzdH5k/UOlWzet511HAS6/kutlnF9TdEpA7Gg3a== - ФТ-32165410 Nikon

1 (шт)

Удалить все строки факта

- В случае если в процессе выполнения операции будет отсканирован КМ товара из остатков, то его поиск будет происходить по [алгоритму, описанному в инструкции](#).
- После окончания операции завершите документ. Это необходимо для того, чтобы можно было отправить его на [сервер Mobile SMARTS](#) (либо на ТСД в случае прямого обмена документами). Незавершенный документ отправить нельзя.



После отправки документа на сервер необходимо загрузить его в товароучетную программу для дальнейшей работы. Как это делается в 1С, вы можете прочитать [«Загрузка документов в 1С»](#), а как в Excel — в статье [«Интеграция «Магазина 15» через CSV и Excel»](#).

Не нашли что искали?



Задать вопрос в техническую поддержку