

Помарочная приемка фототехники по факту в «Склад 15 + ФОТО»

Последние изменения: 2024-03-26

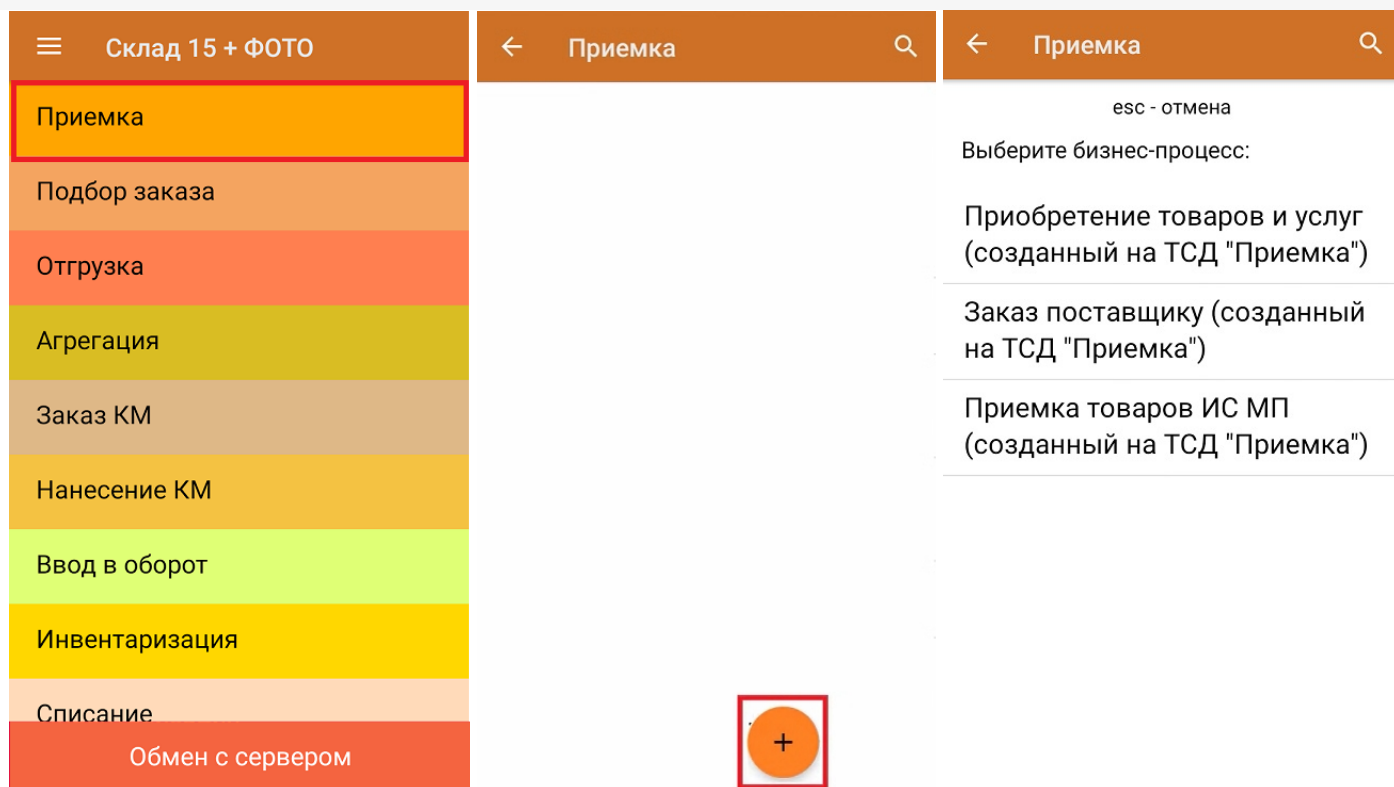
Перед тем как начинать приемку фототехники, необходимо убедиться, что в меню операции «Приемка» включена [соответствующая настройка](#) работы с маркированным товаром.

Также вы можете проверить и изменить параметры в настройках режимов. Ниже указаны параметры по умолчанию.

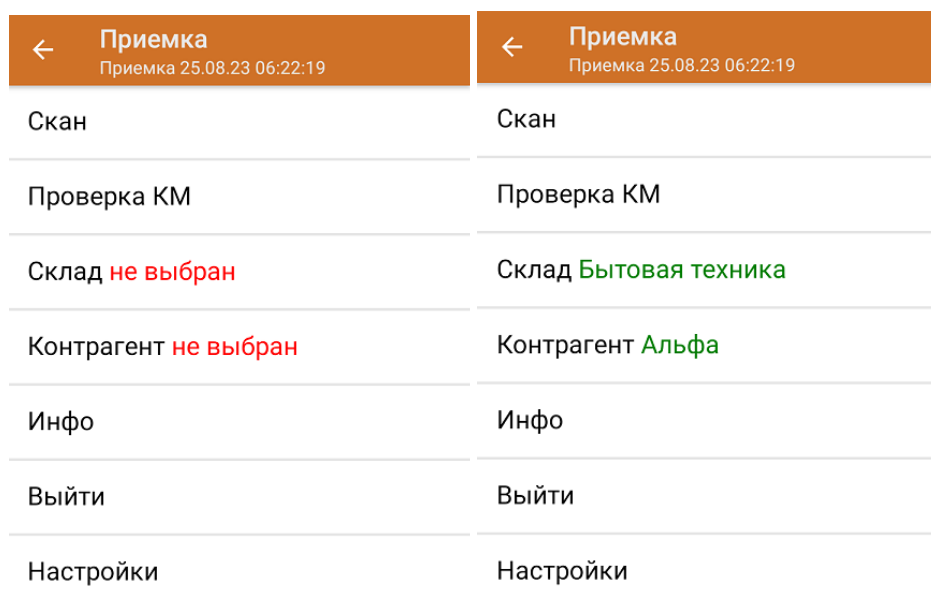
← Настройки режимов
Использовать ячейки без ячеек
Использовать упаковки без упаковок
Место поиска ТУ остатки
Сканирование открывает палету
Сканирование открывает коробку
Назад

Если в настройке «Использовать упаковки» указать соответствующий режим, можно будет в процессе приемки товаров [агрегировать их в транспортную упаковку](#).

1. В главном меню приложения выберите операцию «Приемка» и создайте новый документ с помощью кнопки «Добавить». Также может потребоваться выбрать нужный бизнес-процесс из списка.



2. В появившемся окне можно выбрать склад, на котором будет приниматься товар, и контрагента. Также можно произвести основные настройки операции «Приемка». Для перехода в режим сканирования товара нажмите кнопку «Скан».



С помощью функции «Проверка марки» можно **проверить корректность распечатанного КМ** и, при необходимости, перепечатать его.

3. Начните сканирование кодов маркировки товаров, принимаемых на склад, которые могут иметь следующий вид:



010465007519509321pFKoIV<IRb6HELTU3NKL91TEST92dG
VzdH5k/UOlBwZet511HAS6/kutInF9TdEpA7G6nXU=

010465007519509321pFKoIV<IRb6HELTU3NKL

После того, как КМ будет отсканирован, информация о товаре появится на экране. Чтобы развернуть подробный список отсканированных КМ, нажмите на наименование товара.

← Приемка
Приемка 25.08.23 06:22:19

Сканируйте товар

Товар, всего: 2	Факт
ФТ-32165410 Nikon D850 Body	1 шт
ФТ-32165400 Canon EOS 80D Kit 18-135 IS USM	4 шт

← Приемка
Приемка 25.08.23 06:22:19

(01)04650075195093(21)pFKoIV<IRb6HELTU3NKL(91)TEST(92)dGVzdH5k/UOlBwZet511HAS6/kutInF9TdEpA7G6nXU= - ФТ-32165400 Canon EOS 80D Kit 18-135 IS USM
S/N: pFKoIV<IRb6HELTU3NKL

1 (шт)

(01)04650075195093(21)9KwIHofTonwBB&riYBsj(91)TEST(92)dGVzdH5k/UOlBwZet511HAS6/kutInF9TdEpA7Gggtt= - ФТ-32165400 Canon EOS 80D Kit 18-135 IS USM
S/N: 9KwIHofTonwBB&riYBsj

1 (шт)

(01)04650075195093(21)mpcYwdKJk?QZJiVaejmK(91)TEST(92)dGVzdH5k/UOlBwZet511HAS6/kutInF9TdEpA7G6454= - ФТ-32165400 Canon EOS 80D Kit 18-135 IS USM
S/N: mpcYwdKJk?QZJiVaejmK

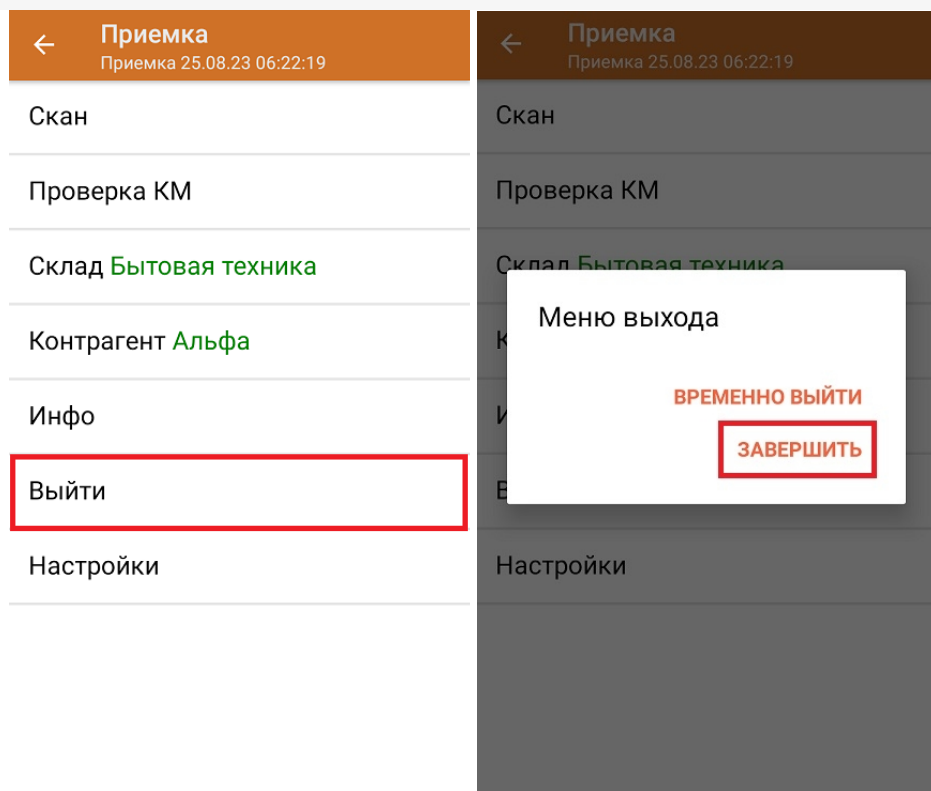
1 (шт)

(01)04650075195093(21)*fmq"dXSBHQpsrA"TXSO(91)TEST(92)dGVzdH5k/UOlBwZet511HAS6/kutInF9TdEpA7Gggtt= - ФТ-32165400 Canon

1 (шт)

Удалить все строки факта

- В случае если в процессе выполнения операции будет отсканирован КМ товара из остатков, то его поиск будет происходить по [алгоритму, описанному в инструкции](#).
- После окончания операции завершите документ. Это необходимо для того, чтобы можно было отправить его на [сервер Mobile SMARTS](#) (либо на ТСД в случае прямого обмена документами). Незавершенный документ отправить нельзя.



После отправки документа на сервер необходимо загрузить его в товароучетную программу для дальнейшей работы. Как это делается в 1С, вы можете прочитать [«Загрузка документов в 1С»](#), а как в Excel — в статье [«Интеграция «Магазина 15» через CSV и Excel»](#).

Не нашли что искали?



Задать вопрос в техническую поддержку