

Помарочная отгрузка товаров по выгруженному на ТСД заданию в «Склад 15 + ПАРФЮМ»

Последние изменения: 2024-03-26

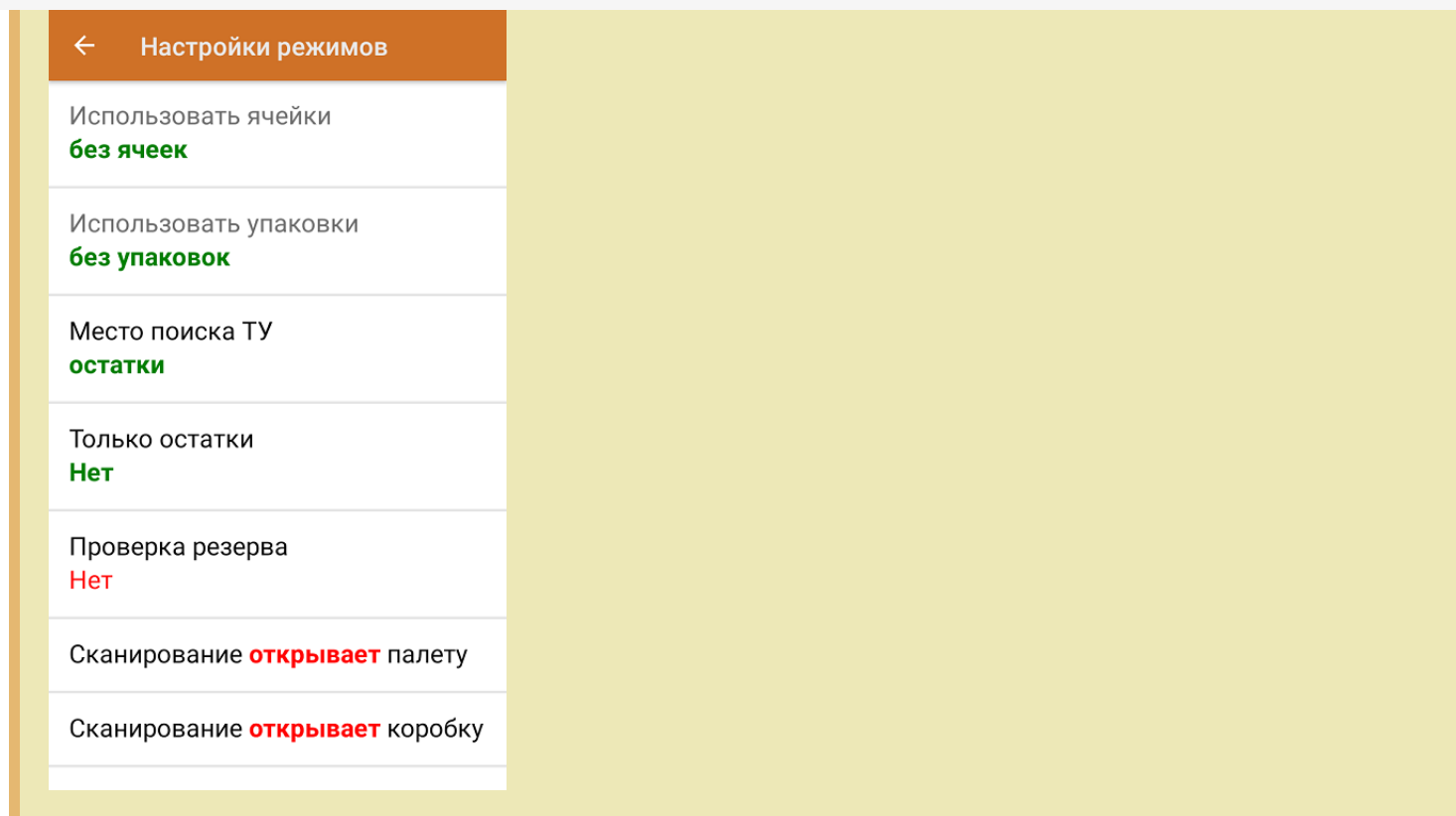
Демонстрация операции производится на маркированной парфюмерной продукции. Для других групп маркированного товара алгоритм выполнения операции аналогичен.

Документ-задание на отгрузку предварительно выгружается из товароучетной программы на ТСД. Как это сделать в случае, если вы используете 1С, читайте в следующей [статье](#), а если Excel — в статье [«Интеграция «Магазина 15» через CSV и Excel»](#).

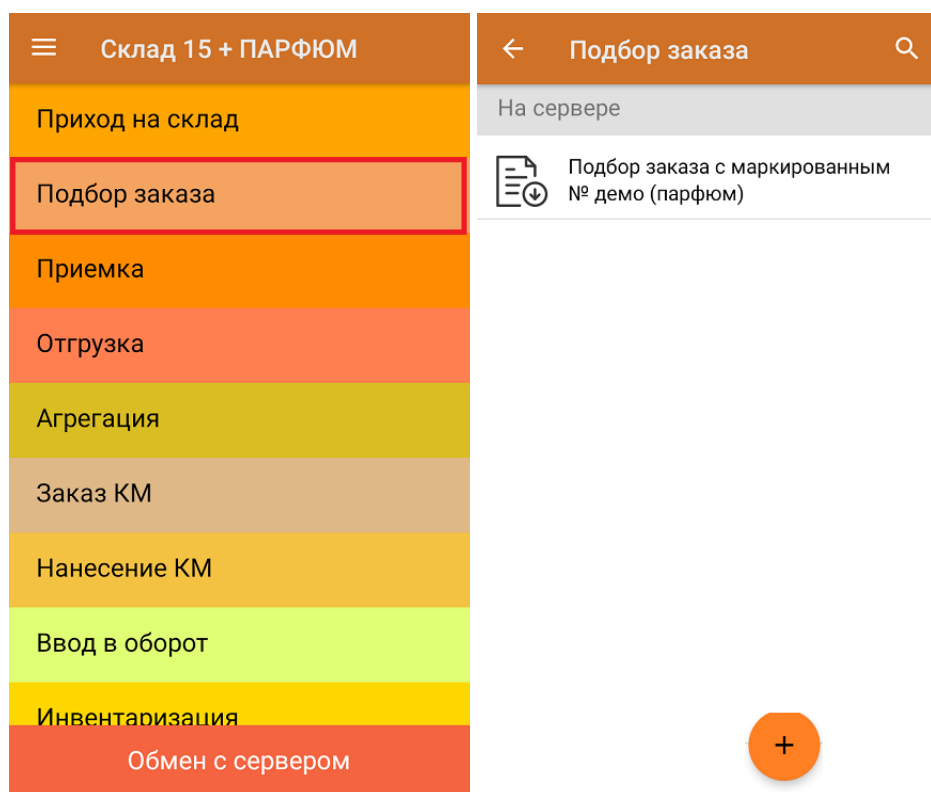
Перед тем как начать отгрузку, необходимо убедиться, что в меню операции «Подбор заказа» включена соответствующая настройка (по умолчанию включена).

← Общие настройки	← Настройки
Настройка режимов	Работа с маркировками Вкл
Настройка товаров	Настройка работы КМ с ошибками
Маркировка	Настройка работы КМ с критическими ошибками
Назад	Назад

Также по умолчанию установлены настройки использования транспортных упаковок (в выгруженном на ТСД документе режим работы с коробками задается в шапке документа в поле **РежимУпаковок** (подробнее см. в [настройках ТСД](#)).



1. В главном меню ТСД откройте операцию «Подбор заказа» и выберите нужный вам документ.



2. В открывшемся окне появится список товаров, которые необходимо отгрузить со склада. В колонке «Номенклатура» отображается название товара. В колонку «План» записаны данные по количеству товара. Колонка «Факт» отражает количество фактически отсканированного товара.

←

Подбор заказа

🔍

⋮

Подбор заказа с маркиро...

📷

Сканируйте товар

Товар, сошлось: 0 из 2	План	Факт
ПФ-7770077 Шанель №5	5	0 шт
ПФ-7770067 PACO RABANNE 1 Million	5	0 шт

3. Начните сканирование кодов маркировки товаров, указанных в данном документе, которые могут иметь следующий вид:



010465007519495921?CJj+zAqTAGIU91TEST92dGVzdC95G
dlQbO6/3ry4eN50tpif6zkGUAgtWltx/wwwg=
010465007519495921?CJj+zAqTAGIU

По результатам сканирования в колонке «Факт» будут отображаться его результаты. Зеленым цветом обозначается совпадение планового и фактического количества, красным — расхождения. Коды маркировки сгруппированы по наименованию товара, полный список открывается при нажатии на позицию.

← Подбор заказа
Подбор заказа с маркиро...

Сканируйте товар

Товар, сошлось: 1 из 2	План	Факт
ПФ-7770067 PACO RABANNE 1 Million	5	1 шт
ПФ-7770077 Шанель №5	5	OK шт

← Подбор заказа
Подбор заказа с маркированным...

(01)04650075194959(21)_UjJ8rbR1"
qd7(91)TEST(92)dGVzdC95GdlQbO
6/3ry4eN50tpif6zkGUAgWLtx/CUg=
- ПФ-7770077 Шанель №5
[S/N: _UjJ8rbR1"qd7](#)

(01)04650075194959(21)?CJj+zAqT
AGIU(91)TEST(92)dGVzdC95GdlQb
O6/3ry4eN50tpif6zkGUAgWLtx/wwwg
= - ПФ-7770077 Шанель №5
[S/N: ?CJj+zAqTAGIU](#)

(01)04650075194959(21)jhDsBfmcd
aXoW(91)TEST(92)dGVzdC95GdlQb
O6/3ry4eN50tpif6zkGUAgWLtx/wrr=
- ПФ-7770077 Шанель №5
[S/N: jhDsBfmcdXoW](#)

(01)04650075194959(21)w?oLLUFO
ebAf((91)TEST(92)dGVzdC95GdlQb
O6/3ry4eN50tpif6zkGUAgWLtx/w3g
= - ПФ-7770077 Шанель №5
[S/N: w?oLLUFOebAf\(](#)

(01)04650075194959(21)vmBfcsSj+

1 (шт)

1 (шт)

1 (шт)

1 (шт)

Удалить все строки факта

Повторное сканирование товарной позиции предоставляет возможность удалить ее из фактических строк документа.

4. В случае если в процессе выполнения операции будет отсканирован КМ товара из остатков, то его поиск будет происходить следующим образом:
- поиск КМ в плановых строках в выгруженном документе прихода;
 - поиск КМ по выгруженному справочнику «Остатки»;
 - уточнение номенклатуры товара для КМ остатка (потребуется отсканировать EAN-13, или выбрать из списка товаров документа или из справочника номенклатуры).

← Подбор заказа ✓
Подбор заказа с марки...

Марка остатка

S/N: "3711200910001"

Отсканируйте товар

Выбрать из списка

← Подбор заказа
Подбор заказа с маркированн...

Товары документа:

Кроссовки Клеверенс, 39 (пара)

Кроссовки Клеверенс, 42 (пара)

Кроссовки Клеверенс, 36 (пара)

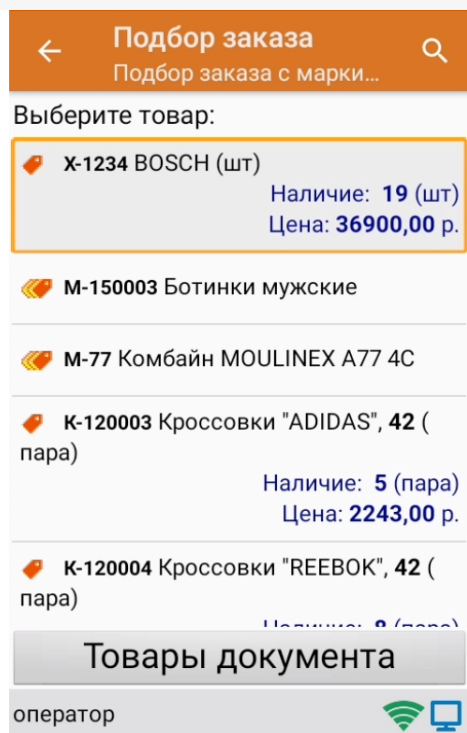
Кожаная куртка мужская 07 (Черный, 48), (шт)

Льняное платье (Бежевый, 42), (шт)

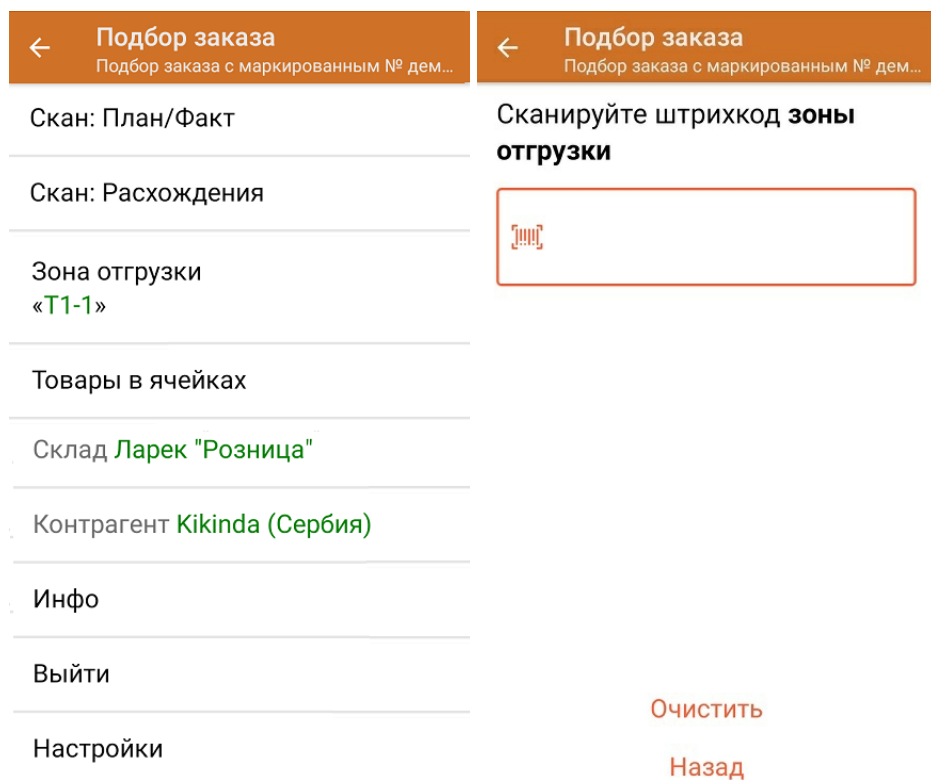
Все товары

оператор

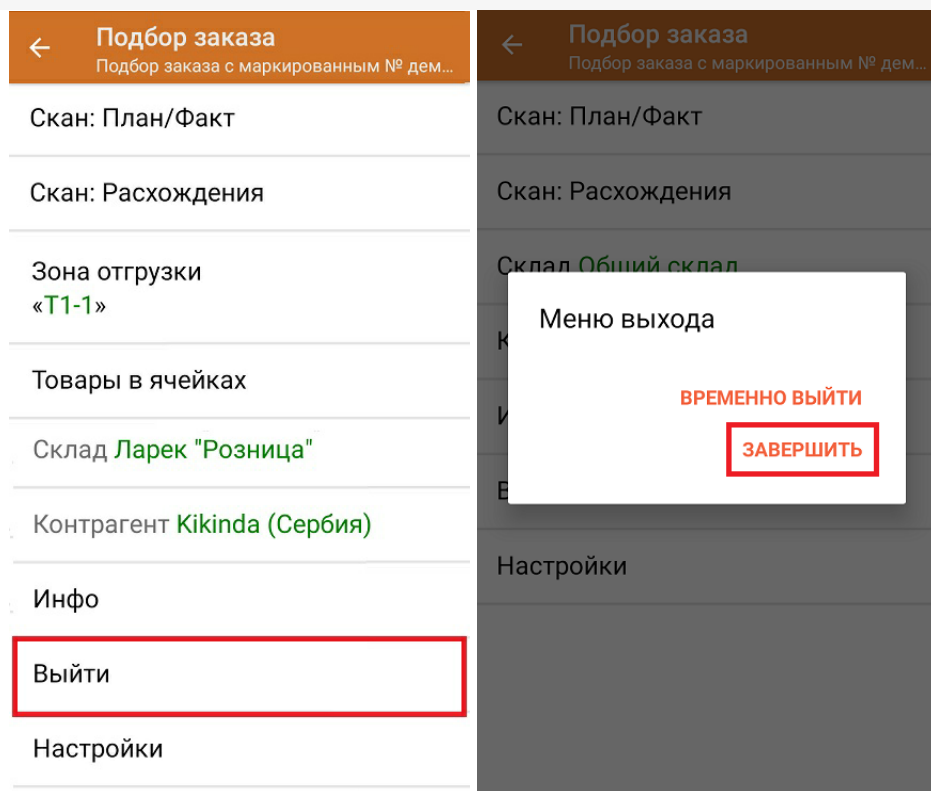
оператор



5. В главном меню операции «Подбор заказа» можно указать склад и контрагента, проверить расхождение фактического и планового количества товара. Если была указана зона отгрузки, можно очистить её с помощью одноименной кнопки.



6. После окончания операции завершите документ. Это необходимо для того, чтобы можно было отправить его на [сервер Mobile SMARTS](#) (либо на ТСД в случае прямого обмена документами). Незавершенный документ отправить нельзя.



После отправки на сервер документ необходимо загрузить в товароучетную программу для дальнейшей работы. Как это делается в 1С, Вы можете прочитать в статье [«Загрузка документов в 1С»](#), а как в Excel — в статье [«Интеграция «Магазина 15» через CSV и Excel»](#).

 Склад 15 + ПАРФЮМ, обувь, одежда, парфюм, шины, антисептики, БАДы

Не нашли что искали?



Задать вопрос в техническую поддержку