

# Помарочная приемка товаров по выгруженному на ТСД заданию в «Склад 15 + МОЛОКО»

Последние изменения: 2024-03-26

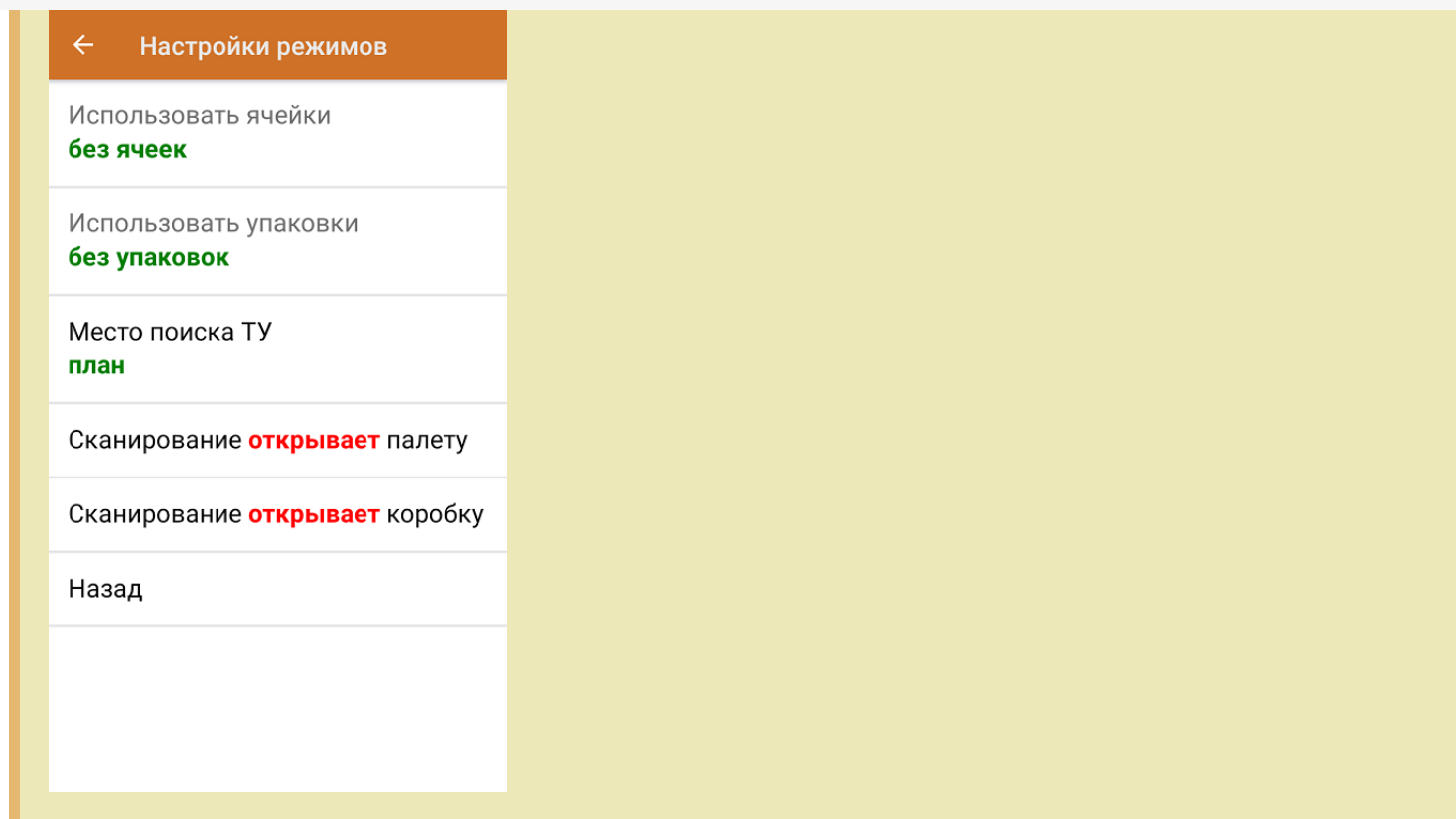
Демонстрация операции производится на маркированных шинах. Для других групп маркированного товара алгоритм выполнения операции аналогичен.

Документ-задание на приемку предварительно выгружается из товароучетной программы на ТСД. Как это сделать в случае, если вы используете 1С, читайте в следующей [статье](#), а если Exel — в статье [«Интеграция «Магазина 15» через CSV и Excel»](#).

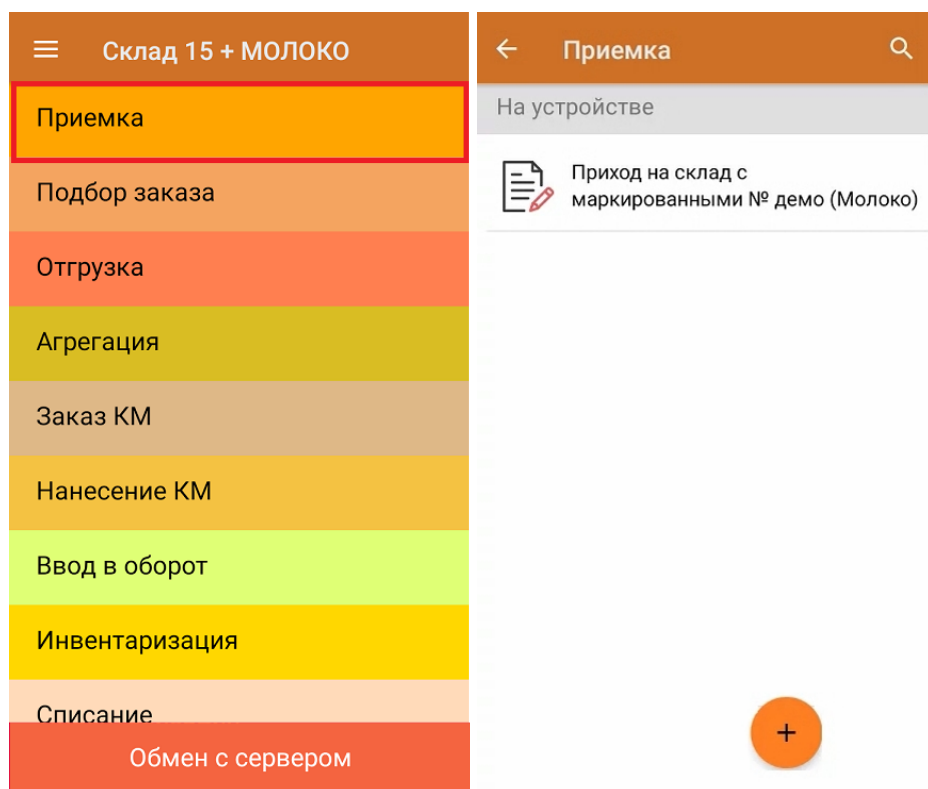
Перед тем как начать приемку, необходимо убедиться, что в меню операции «Приемка» включена настройка для работы с маркировками (по умолчанию включена).

← Общие настройки	← Настройки
Настройка режимов	Работа с маркировками <b>Вкл</b>
Настройка товаров	Настройка работы КМ с ошибками
Маркировка	Настройка работы КМ с критическими ошибками
Назад	Назад

Также по умолчанию включены настройки использования транспортных упаковок (в выгруженном на ТСД документе режим работы с коробками задается в шапке документа в поле **РежимУпаковок** (подробнее см. в [настройках ТСД](#)).



1. В главном меню приложения откройте операцию «Приемка» и выберите нужный вам документ.



2. В открывшемся окне появится список товаров, которые необходимо принять на склад. Коды маркировки сгруппированы по наименованиям товара, полный список открывается при нажатии на позицию. В колонке «Номенклатура» отображается название товара. В колонку «План» записаны данные по количеству товара от поставщика. Колонка «Факт» отражает количество фактически отсканированного (принятого) товара.

←

Приемка

Приобретение товаров и у...

🔍

⋮

Сканируйте товар

❗❗❗❗

Товар, сошлось: 0 из 4

План

Факт

МЛ-41200148 Молоко "Деревенский рай", 3.2%	5	0 шт
МЛ-41201140 Сливки "Деревенская гордость", 10%	5	0 шт
МЛ-41202145 Сыр «Российский» 45%	15	0 кг
МЛ-41202156 Сыр "Деревенский" 60%	18,5	0 кг

←

Приемка

Приобретение товаров и у...

🔍

⋮

МЛ-41200148 Молоко "Деревенский рай", 3.2%	0 (шт)
МЛ-41200148 Молоко "Деревенский рай", 3.2%	0 (шт)
МЛ-41200148 Молоко "Деревенский рай", 3.2%	0 (шт)
МЛ-41200148 Молоко "Деревенский рай", 3.2%	0 (шт)
МЛ-41200148 Молоко "Деревенский рай", 3.2%	0 (шт)

Удалить все строки факта

3. Начните сканирование кодов маркировки товаров, указанных в данном документе, которые имеют следующий вид:



010460794069302421DeSX5%vMPf>YP1720073193dGV4

010460794069302421DeSX5%vMPf>YP17200731

Если вместо КМ товара вы отсканировали его ШК, на экране ТСД появится соответствующее сообщение. Если код маркировки на товаре отсутствует или плохо читается, вы можете принять товар без сканирования его КМ, нажав на кнопку «Без марки».

←

Приемка

Приобретение товаров и у...

"4607940693277" - МЛ-41200148 Молоко

"Деревенский рай", 3.2%

1 (шт), 60,00 р.

Сканируйте **марку**

Молочная продукция

GTIN: 04607940693277

311000

Без марки

Другой товар

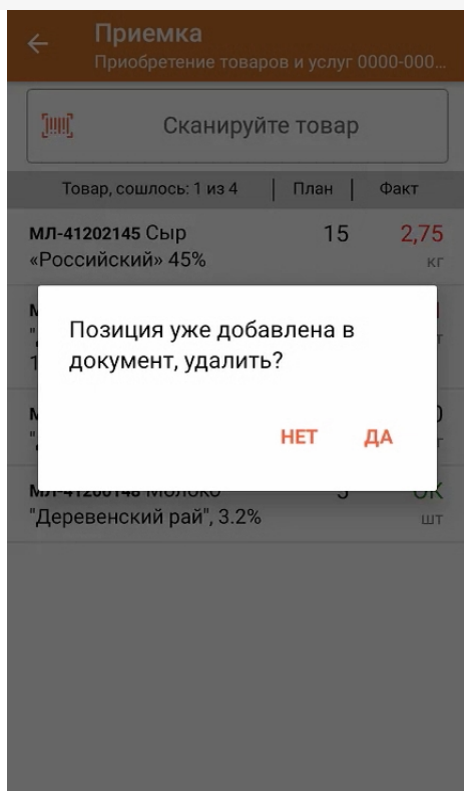
4. По результатам сканирования в колонке «Факт» будут отображаться его результаты. Зеленым цветом обозначается совпадение планового и фактического количества, красным — расхождения.

Чтобы развернуть подробный список отсканированных КМ, нажмите на наименование товара.

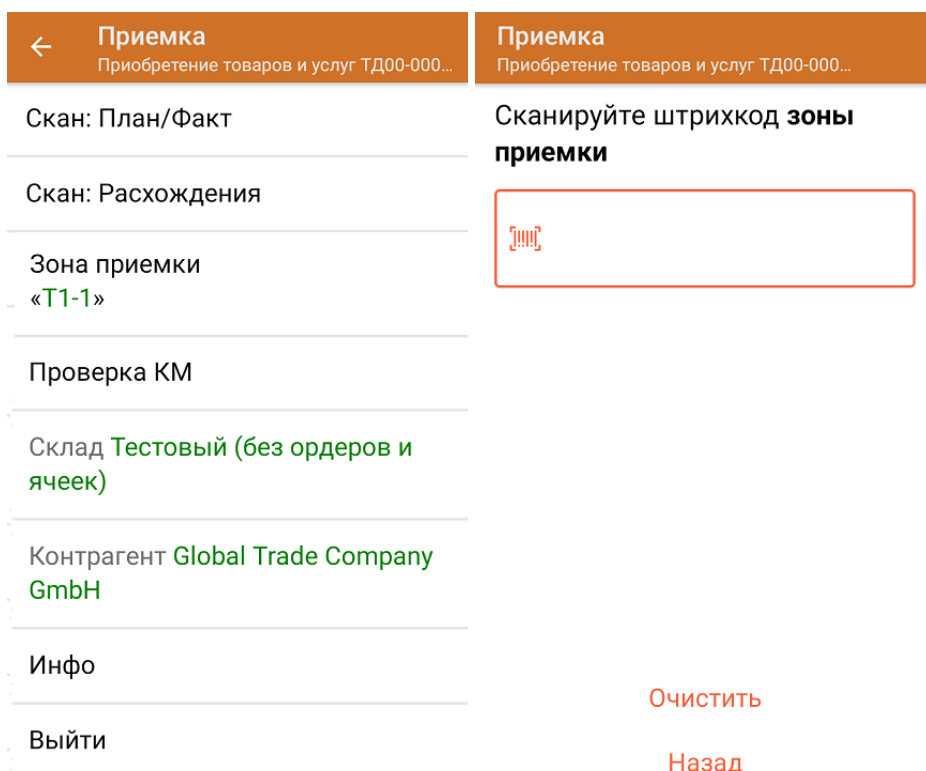
← Приемка Приобретение товаров и у...	← Приемка Приобретение товаров и у...
<div> <div>Сканируйте товар</div> </div>	<div> <div>МЛ-41200148 Молоко "Деревенский рай", 3.2%</div> <div>1 (шт) OK</div> </div>
<div> <div>Товар, сошлось: 1 из 4</div> <div>План</div> <div>Факт</div> </div>	<div> <div>МЛ-41200148 Молоко "Деревенский рай", 3.2%</div> <div>1 (шт) OK</div> </div>
<div> <div>МЛ-41201140 Сливки "Деревенская гордость", 10%</div> <div>5</div> <div>1 шт</div> </div>	<div> <div>МЛ-41200148 Молоко "Деревенский рай", 3.2%</div> <div>1 (шт) OK</div> </div>
<div> <div>МЛ-41202145 Сыр «Российский» 45%</div> <div>15</div> <div>0 кг</div> </div>	<div> <div>МЛ-41200148 Молоко "Деревенский рай", 3.2%</div> <div>1 (шт) OK</div> </div>
<div> <div>МЛ-41202156 Сыр "Деревенский" 60%</div> <div>18,5</div> <div>0 кг</div> </div>	<div> <div>МЛ-41200148 Молоко "Деревенский рай", 3.2%</div> <div>1 (шт) OK</div> </div>
<div> <div>МЛ-41200148 Молоко "Деревенский рай", 3.2%</div> <div>5</div> <div>OK шт</div> </div>	

Как работать с весовым маркированным молочным товаром, читайте в статье [«Работа с весовой маркированной молочной продукцией в «Складе 15»»](#).

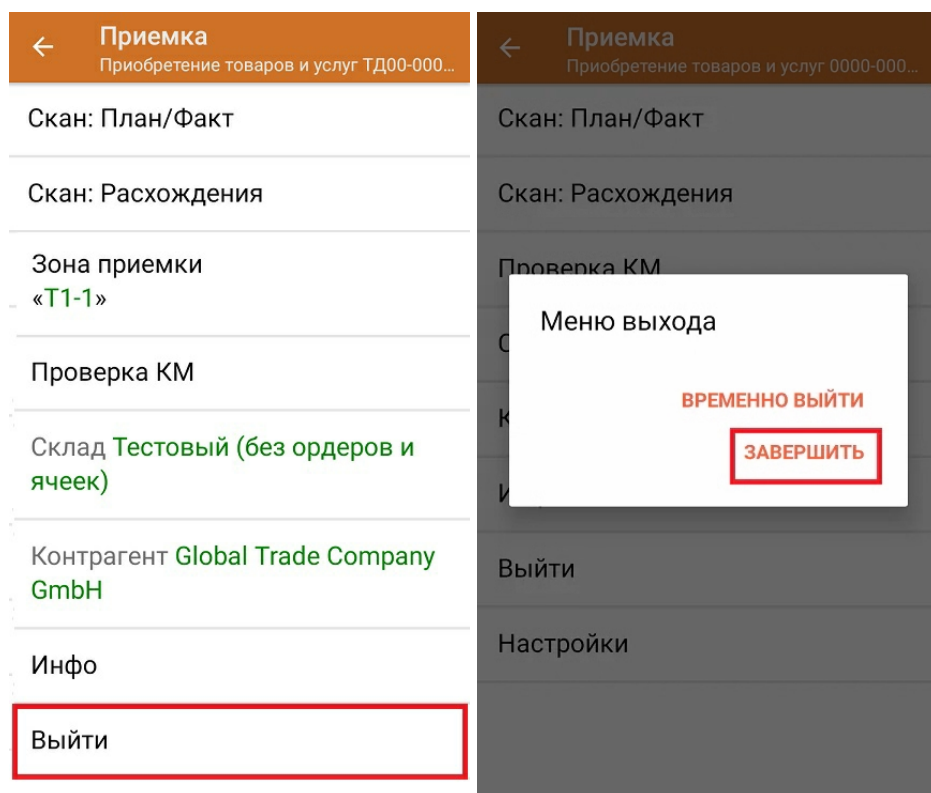
5. Повторное сканирование товарной позиции позволяет удалить ее из фактических строк документа.



6. В случае если в процессе выполнения операции будет отсканирован КМ товара из остатков, то его поиск будет происходить следующим образом:
- поиск КМ в плановых строках в выгруженном документе прихода;
  - поиск КМ по выгруженному справочнику «Остатки»;
  - уточнение номенклатуры товара для КМ остатка (потребуется отсканировать EAN-13, или выбрать из списка товаров документа или из справочника номенклатуры).
7. В главном меню операции «Приемка» можно указать склад и контрагента, проверить расхождение фактического и планового количества товара, а также [проверить корректность распечатанного кода маркировки](#). Если указана зона приемки, ее можно очистить с помощью одноименной кнопки.



8. После окончания операции завершите документ. Это необходимо для того, чтобы можно было отправить его на [сервер Mobile SMARTS](#) (либо на ТСД в случае прямого обмена документами). Незавершенный документ отправить нельзя.



После отправки на сервер документ необходимо загрузить в товароучетную программу для дальнейшей работы. Как это делается в 1С, Вы можете прочитать в статье [«Загрузка документов в 1С»](#), а как в Excel — в статье [«Интеграция «Магазина 15» через CSV и Excel»](#).



Склад 15 + МОЛОКО, Молоко, Вода

Не нашли что искали?



Задать вопрос в техническую поддержку