

Приемка товара по маркам и коробам по выгруженному на ТСД заданию в «Магазине 15 Вещевой»

Последние изменения: 2024-03-26

В статье процесс приемки по маркам и коробам рассмотрен на примере обуви и одежды, но для остальных групп маркированных товаров (обувь, одежда, парфюм, шины, антисептики, меховые изделия) все процессы аналогичны.

Данный вид приемки проводится по выгруженному на ТСД документу-заданию, в котором указана принадлежность товара коробам (коробка выгружена в поле ИдКоробки).

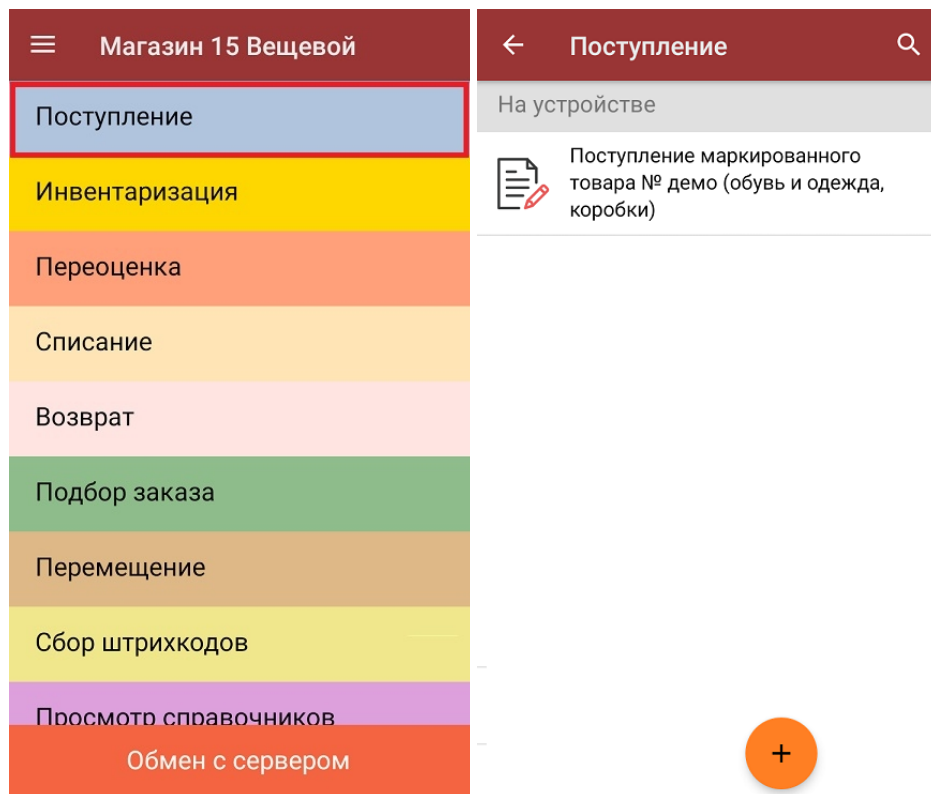
Задание на приемку предварительно выгружается из товароучетной программы на ТСД. Как это сделать в случае, если вы используете 1С, читайте в следующей [статье](#), а если Exel — в статье «[Интеграция «Магазина 15» через CSV и Excel](#)».

Перед тем как начинать приемку обуви, необходимо убедиться, что в меню операции «Поступление» включена настройка работы с маркированным товаром.

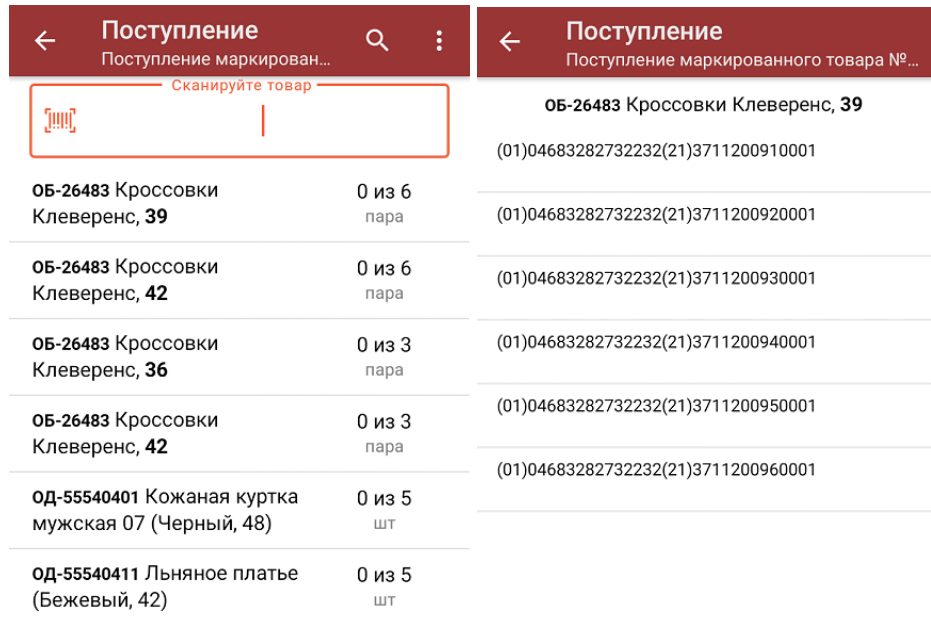
← Поступление Поступление маркированного товара №...	← Поступление Поступление маркированного товара №...
Настройка товаров	Обувь Вкл
Заносить содержимое коробок Да	Одежда Вкл
Маркировка	Меховой товар Вкл
Настройка работы КМ с ошибками	Шины Вкл
Настройка работы КМ с критическими ошибками	Парфюм Вкл
Назад	Антисептики Вкл
	МедИзделия Вкл

В пункте «Заносить содержимое коробок» должно быть установлено значение «Да».

1. В главном меню «Магазина 15 Вещевой» откройте операцию «Поступление» и выберите нужный документ.



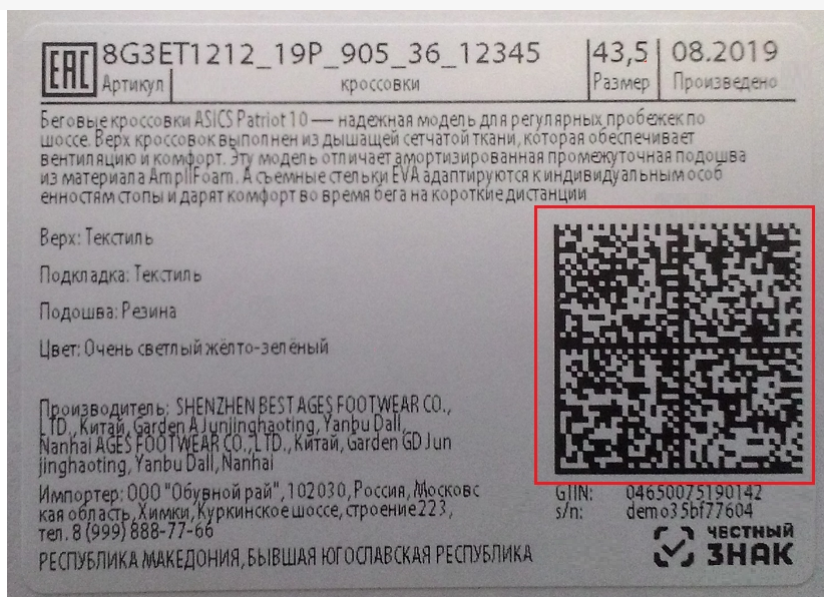
2. В открывшемся окне появится список товаров, которые необходимо принять. В левой части экрана указаны наименование товаров, в правой — количество и единица измерения. Коды маркировки сгруппированы по наименованиям товаров, полный список открывается при нажатии на позицию (также в этом окне можно [распечатать ценник](#) на товар).



[Распечатать ценник](#)


3. Далее возможно несколько вариантов работы:

- сканировать код маркировки каждого товара, который может иметь вид:



Каждый отсканированный КМ будет записываться в документ. Зеленым цветом обозначается совпадение планового и фактического количества, красным — расхождения.

Чтобы развернуть подробный список отсканированных КМ, нажмите на наименование товара.

← Поступление Поступление маркирован...	← Поступление Поступление маркированного товара №...
 Сканируйте товар	ОБ-26483 Кроссовки Клеверенс, 39
(K) - ...00shs1 ОБ-26483 Кроссовки Клеверенс, 39	(01)04683282732232(21)3711200910001 (01)04683282732232(21)3711200920001
(K) - ...00shs3 ОБ-26483 Кроссовки Клеверенс, 42	(01)04683282732232(21)3711200930001 (01)04683282732232(21)3711200940001
(K) - ...00shs2 ОБ-26483 Кроссовки Клеверенс, 36	(01)04683282732232(21)3711200950001 (01)04683282732232(21)3711200960001
(K) - ...00shs2 ОБ-26483 Кроссовки Клеверенс, 42	
(K) - ...00cl10 ОД-55540401 Кожаная куртка мужская 07 (Черный, 48)	
(K) - ...00cl20 ОД-55540411 Льняное платье (Бежевый, 42)	Распечатать ценник

- Отсканировать несколько КМ, а затем ШК коробки, в которой они находятся.

Пример ШК коробки:



(00)066688800022244466(21)000shs1

Для сканирования коробок должна быть включена настройка «Заносить содержимое коробок» --> «Да» (см.выше).

Вам будет предложено занести коробку в документ как полностью проверенную, имея только несколько реально отсканированных КМ.

Поступление
Поступление маркирован...

Сканируйте товар

(К) - ...00shs1
ОБ-26483 Кроссовки 2 из 6

Позиции из этой коробки уже заносились!

УДАЛИТЬ

ЗАНЕСТИ ЦЕЛИКОМ

ОТМЕНА

(К) - ...00cl10
ОД-55540401 Кожаная куртка мужская 07 (Черный, 48) 0 из 5 шт

(К) - ...00cl20
ОД-55540411 Льняное платье (Бежевый, 42) 0 из 5 шт

Поступление
Поступление маркирован...

Сканируйте товар

(К) - ...00shs3
ОБ-26483 Кроссовки Клеверенс, 42 0 из 6 пара

(К) - ...00shs2
ОБ-26483 Кроссовки Клеверенс, 36 0 из 3 пара

(К) - ...00shs2
ОБ-26483 Кроссовки Клеверенс, 42 0 из 3 пара

(К) - ...00cl10
ОД-55540401 Кожаная куртка мужская 07 (Черный, 48) 0 из 5 шт

(К) - ...00cl20
ОД-55540411 Льняное платье (Бежевый, 42) 0 из 5 шт

(К) - ...00shs1
ОБ-26483 Кроссовки Клеверенс, 39 ОК пара

- Сканировать только ШК коробки. Коробка будет сразу заносится в документ, как полностью проверенная (при условии, что была включена соответствующая настройка).

← Поступление

Поступление маркирован...

🔍 ⋮

📷

Сканируйте товар

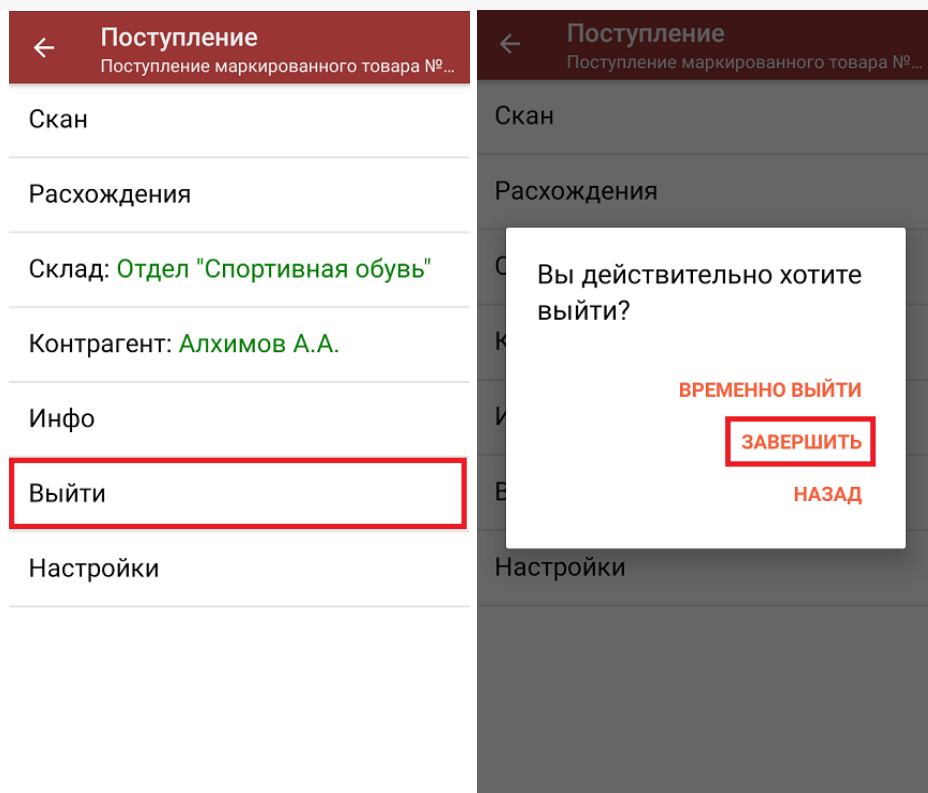
(К) - ...00cl10	0 из 5 шт
ОД-55540401 Кожаная куртка мужская 07 (Черный, 48)	
(К) - ...00cl20	0 из 5 шт
ОД-55540411 Льняное платье (Бежевый, 42)	
(К) - ...00shs1	ОК пара
ОБ-26483 Кроссовки Клеверенс, 39	
(К) - ...00shs3	ОК пара
ОБ-26483 Кроссовки Клеверенс, 42	
(К) - ...00shs2	ОК пара
ОБ-26483 Кроссовки Клеверенс, 36	
(К) - ...00shs2	ОК пара
ОБ-26483 Кроссовки Клеверенс, 42	

Если нажать на позицию товара в списке, откроется окно, в котором просмотреть список КМ или **распечатать ценники** для товара.

4. В главном меню операции можно выбрать склад, на который будет приниматься товар, и контрагента. Также можно произвести **основные настройки операции «Поступление»**.

← Поступление	← Поступление
Поступление маркированного товара №...	Поступление маркированного товара №...
Скан	Скан
Расхождения	Расхождения
Склад: не выбран	Склад: Отдел "Спортивная обувь"
Контрагент: не выбран	Контрагент: Алхимов А.А.
Инфо	Инфо
Выйти	Выйти
Настройки	Настройки

5. После окончания операции завершите документ. Это необходимо для того, чтобы можно было отправить его на **сервер Mobile SMARTS** (либо на ТСД в случае прямого обмена документами). Незавершенный документ отправить нельзя.



После отправки документа на сервер необходимо загрузить его в товароучетную программу для дальнейшей работы. Как это делается в 1С, вы можете прочитать [«Загрузка документов в 1С»](#), а как в Excel — в статье [«Интеграция «Магазина 15» через CSV и Excel»](#).



обувь, одежда, шины, парфюм, антисептики

Не нашли что искали?



Задать вопрос в техническую поддержку