

Помарочная отгрузка табака по выгруженному на ТСД заданию в «Складе 15 с МОТП»

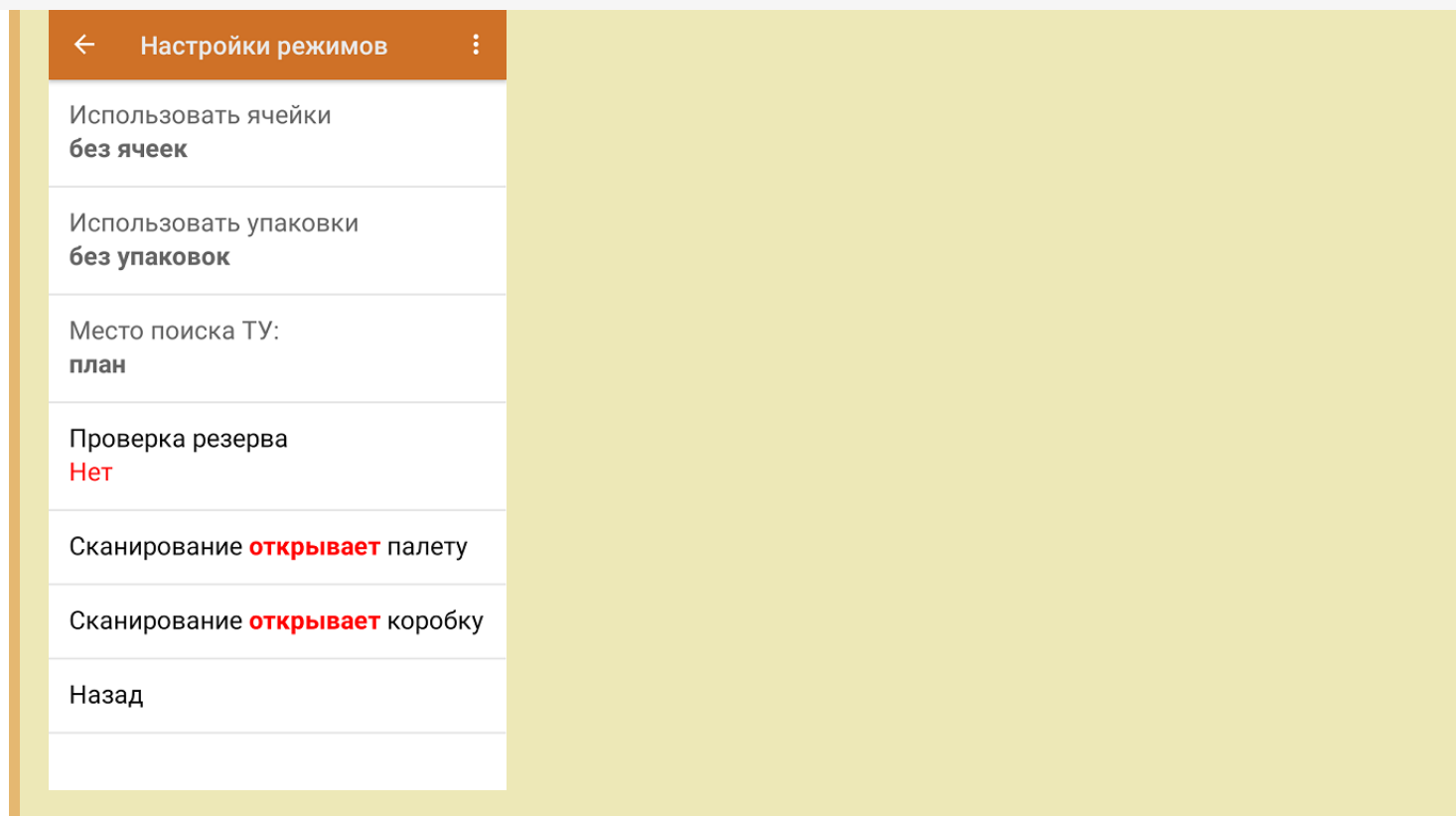
Последние изменения: 2024-03-26

Документ-задание на отгрузку предварительно выгружается из товароучетной программы на ТСД. Как это сделать в случае, если вы используете 1С, читайте в следующей [статье](#), а если Exel — в статье «[Интеграция «Магазина 15» через CSV и Excel](#)».

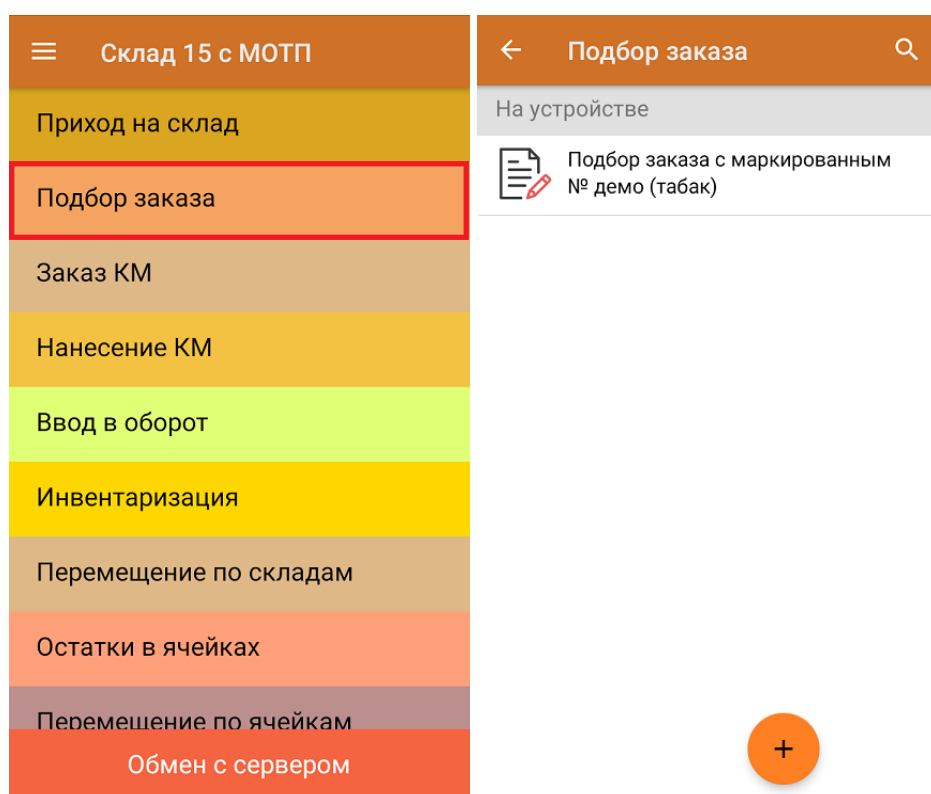
Перед тем как начать отгрузку обуви, необходимо убедиться, что в меню операции «Подбор заказа» включена настройка для работы с маркировками (по умолчанию включена).

← Общие настройки	← Настройки
Настройка режимов	Работа с маркировками Вкл
Настройка товаров	Настройка работы КМ с ошибками
Маркировка	Настройка работы КМ с критическими ошибками
Назад	Назад

Также по умолчанию включены настройки открытия короба/ палеты при сканировании.



1. В главном меню приложения откройте операцию «Подбор заказа» и выберите нужный вам документ.



2. В открывшемся окне появится список товаров, которые необходимо отгрузить со склада. В колонке «Номенклатура» отображается название товара. В колонку «План» записаны данные по количеству товара. Колонка «Факт» отражает количество фактически отсканированного товара.

←


Подбор заказа

Подбор заказа с маркиро...

🔍

⋮

Сканируйте упаковку



Товар, сошлось: 0 из 3	План	Факт
Т-3331 Сигареты с фильтром LD Autograph Club Compact Blue	30	0 пач
Т-5656 Табак для кальяна Dark Side Core	24	0 пач
Т-7539 Табак для кальяна Adalya	24	0 пач

3. Начните сканирование кодов маркировки товаров, указанных в данном документе, которые могут иметь следующий вид:



(01)00000046200068(21)5932000(8005)09

8100(93)ggWp

4. По результатам сканирования в колонке «Факт» будут отображаться его результаты. Зеленым цветом обозначается совпадение планового и фактического количества, красным — расхождения.

←

Подбор заказа

Подбор заказа с маркиро...

🔍

⋮

Сканируйте упаковку

Товар, сошлось: 0 из 3

План

Факт

Т-3331 Сигареты с фильтром LD Autograph Club Compact Blue	30	10 пач
Т-5656 Табак для кальяна Dark Side Core	24	0 пач
Т-7539 Табак для кальяна Adalya	24	OK пач

5. В случае если в процессе выполнения операции будет отсканирован КМ товара из остатков, то его поиск будет происходить следующим образом:

- поиск КМ в плановых строках в выгруженном документе прихода;
- поиск КМ по выгруженному справочнику «Остатки»;
- уточнение номенклатуры товара для КМ остатка (потребуется отсканировать EAN-13, или выбрать из справочника номенклатуры).

←

Приход на склад

Приход на склад 11.0...

✓

Марка упрощенного остатка!

Нужно уточнение товара!

'02983282732232'

Отсканируйте товар

Выбрать из списка

←

Выберите товар

🔍

🔥 X-1234 BOSCH (шт)

Наличие: 19 (шт)

Цена: 36900,00 р.

🔥 M-150003 Ботинки мужские

🔥 M-77 Комбайн MOULINEX A77 4C

🔥 K-120003 Кроссовки "ADIDAS", 42 (пара)

Наличие: 5 (пара)

Цена: 2243,00 р.

🔥 K-120004 Кроссовки "REEBOK", 42 (пара)

Наличие: 8 (пара)

Цена: 3500,00 р.

🔥 T-140004 Женские туфли, 37 (пара)

Наличие: 9 (пара)

Цена: 1750,00 р.

🔥 Э-999 Пылесос "Энергия-SANYO" (шт)


Наличие: 9 (шт)

Цена: 6850,00 р.

🔥 T-123456 Телевизор "SHARP" (шт)

Наличие: 105 (шт)

6. В главном меню операции «Подбор заказа» можно указать склад и контрагента, проверить расхождение фактического и планового количества товара. Если указана зона отгрузки, ее можно очистить с помощью одноименной кнопки.

← Подбор заказа Подбор заказа с маркированным № дем...	← Подбор заказа Подбор заказа с маркированным № дем...
Скан: План/Факт	Сканируйте штрихкод зоны отгрузки
Скан: Расхождения	
Зона отгрузки «Т1-1»	
Товары в ячейках	
Склад Ларек "Розница"	Очистить Назад
Контрагент Kikinda (Сербия)	
Инфо	
Выйти	
Настройки	

7. После окончания операции завершите документ. Это необходимо для того, чтобы можно было отправить его на [сервер Mobile SMARTS](#) (либо на ТСД в случае прямого обмена документами). Незавершенный документ отправить нельзя.

← Подбор заказа Подбор заказа с маркированным № дем...	← Подбор заказа Подбор заказа с маркированным № дем...
Скан: План/Факт	Скан: План/Факт
Скан: Расхождения	Скан: Расхождения
Зона отгрузки «Т1-1»	Склад Общий склад
Товары в ячейках	<div> <p>Меню выхода</p> <p>ВРЕМЕННО ВЫЙТИ</p> <p>ЗАВЕРШИТЬ</p> </div>
Склад Ларек "Розница"	
Контрагент Kikinda (Сербия)	
Инфо	
Выйти	Настройки
Настройки	

После отправки на сервер документ необходимо загрузить в товароучетную программу для дальнейшей работы. Как это делается в 1С, Вы можете прочитать в статье [«Загрузка документов в 1С»](#), а как в Excel — в статье [«Интеграция «Магазина 15» через CSV и Excel»](#).

Не нашли что искали?



Задать вопрос в техническую поддержку