
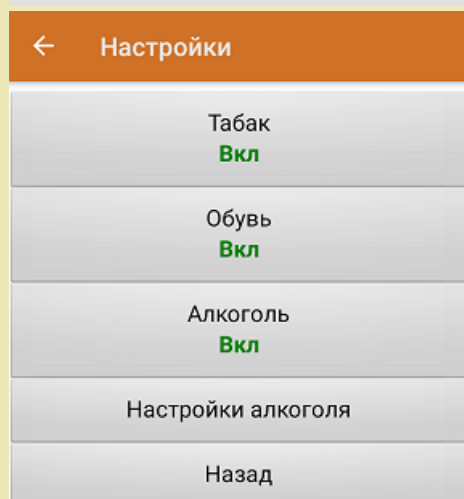

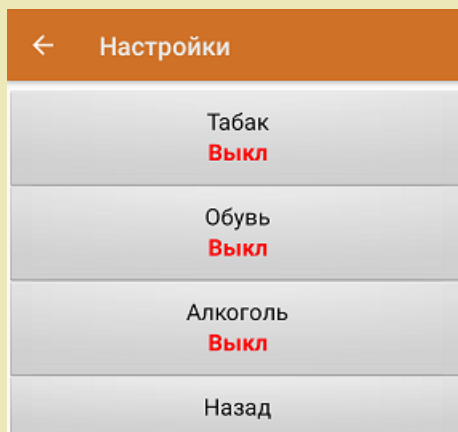
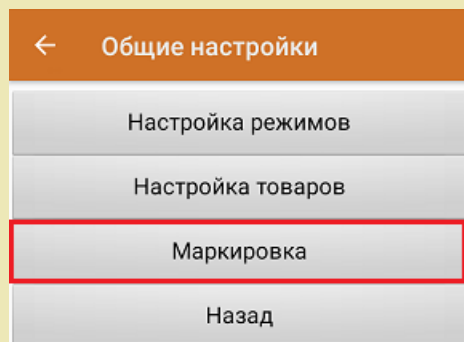


# Инвентаризация маркированного товара в коробках по факту

Последние изменения: 2024-03-26

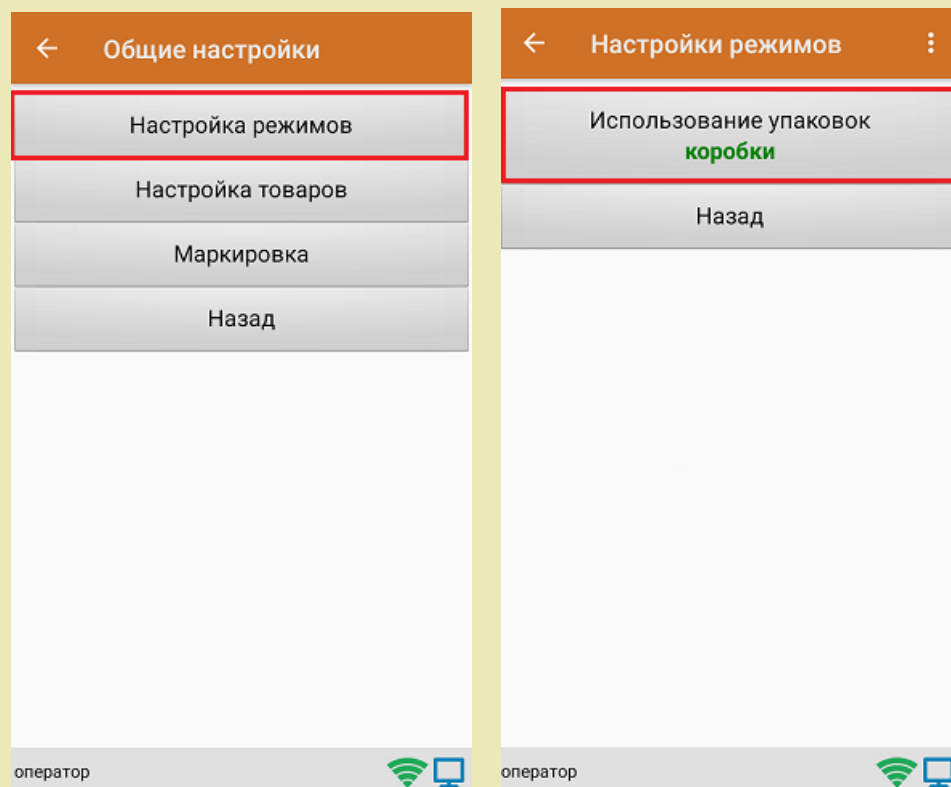
Перед тем как начать работу, необходимо выбрать, с какой группой (группами) маркированного товара вы собираетесь работать (алкоголь, табак, обувь). Для этого воспользуйтесь **настройками операции «Инвентаризация»**.



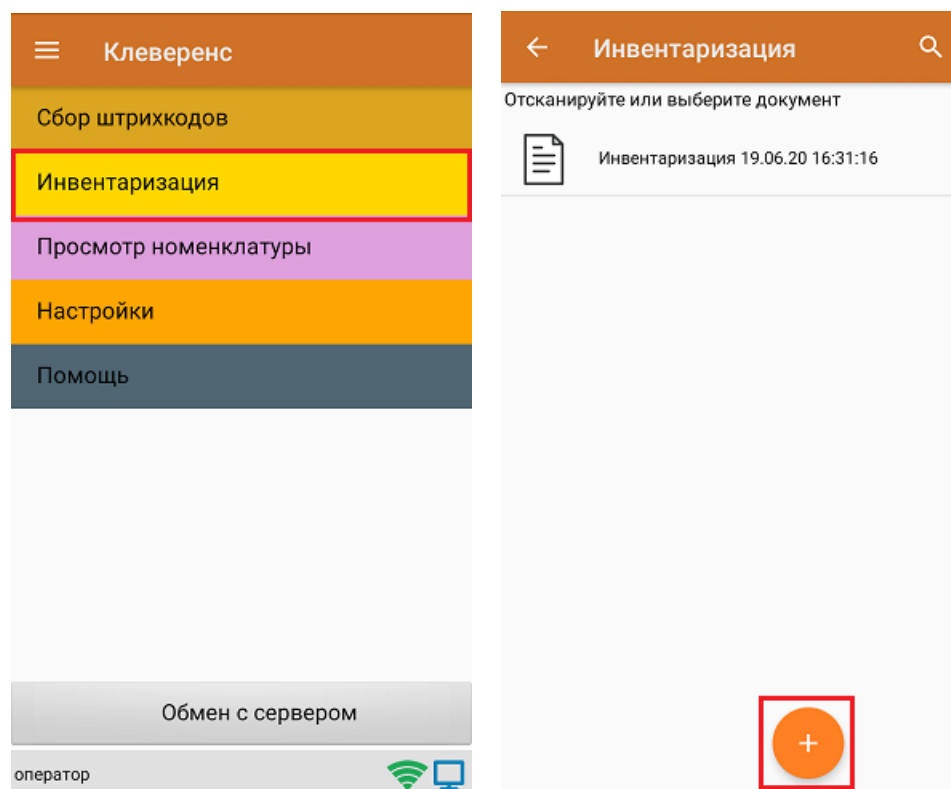
В один документ можно набирать маркированный товар разных групп!

Кроме того, для того чтобы сканировать ШК транспортной упаковки (коробки, палеты), необходимо


установить требуемый режим работы:



1. В главном меню «Скана 3» выберите операцию «Инвентаризация». Если ранее не было создано ни одного документа «Инвентаризация», новый документ будет создан автоматически. Если есть хотя бы один документ - создайте документ с помощью кнопки «Добавить» (или откройте документ из списка для продолжения работы с ним).



2. Сканируйте ШК коробки, который может иметь следующий вид:



(00)212345678912345678

<
Инвентаризация
Инвентаризация 19.06.20 16:...

Сканируйте **упаковку**

Всего строк: 0

Номенклатура	Факт
Пусто	

оператор

<
Инвентаризация
Инвентаризация 19.06.20 17:...

Сканируйте **товар**

Всего строк: 0

Номенклатура	Факт
Пусто	

оператор

3. Далее сканируйте код маркировки товара, который может иметь следующий вид:



На экране отобразится информация об отсканированном товаре. После этого вы можете сканировать следующий КМ товара в данной коробке, либо ШК новой коробки, чтобы продолжать набирать товар в нее.

← **Инвентаризация** ⋮  
Инвентаризация 19.06.20 17:...

(К) - ...345678

Сканируйте **товар**

Всего строк: 2

Номенклатура	Факт
04683282732232 - ОБ-26483 Кроссовки Клеверенс, 39 (пара)	1
04683282736438 - ОБ-26483 Кроссовки Клеверенс, 42 (пара)	1

оператор

4. Если вы хотите посмотреть весь список товара с привязкой к коробке, нажмите кнопку «Назад».

← **Инвентаризация** ⋮  
Инвентаризация 19.06.20 17:...

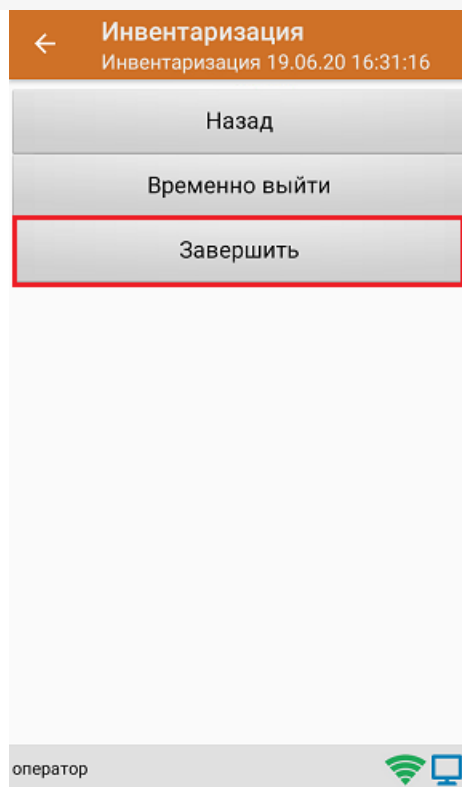
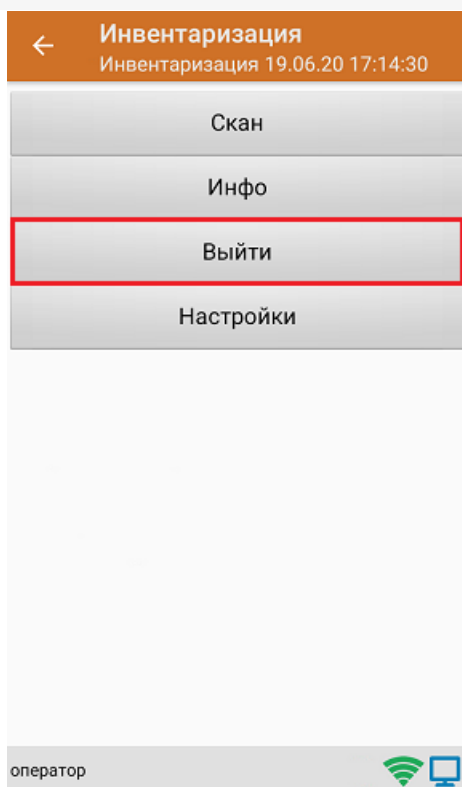
Сканируйте **упаковку**

Всего строк: 3

Номенклатура	Факт
(К) - ...345678	
04683282736438 - ОБ-26483 Кроссовки Клеверенс, 42 (пара)	1
(К) - ...345678	
04683282732232 - ОБ-26483 Кроссовки Клеверенс, 39 (пара)	1
(К) - ...654321	
04683282732232 - ОБ-26483 Кроссовки Клеверенс, 39 (пара)	1

оператор

5. После окончания операции завершите документ. Это необходимо для того, чтобы можно было отправить его на [сервер Mobile SMARTS](#) (либо на ТСД в случае прямого обмена документами). Незавершенный документ отправить нельзя.



- После отправки документа на сервер необходимо загрузить его в товароучетную программу для дальнейшей работы.

Не нашли что искали?



Задать вопрос в техническую поддержку