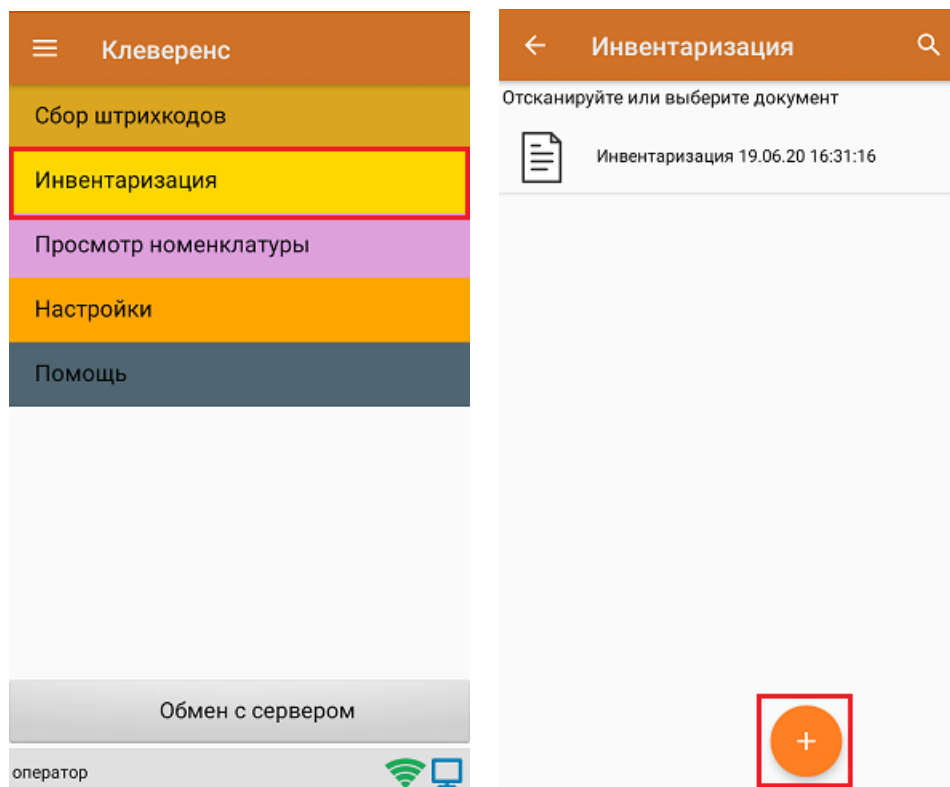


Инвентаризация товара в «Скан 3» по факту

Последние изменения: 2024-03-26

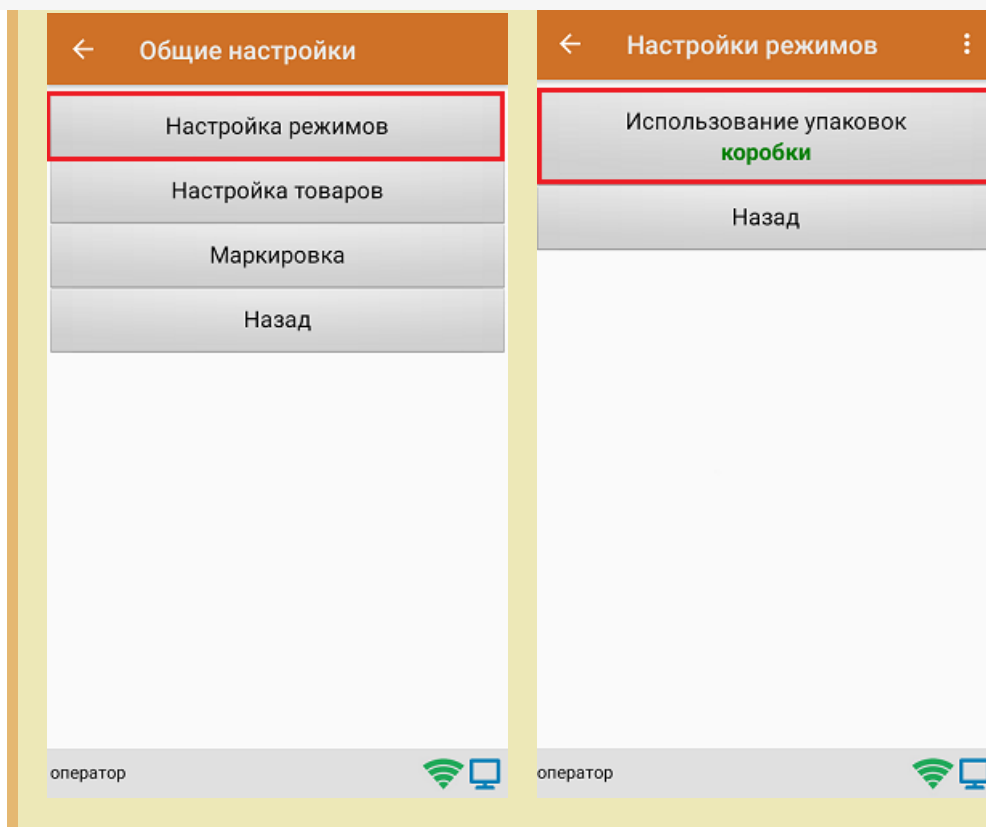
1. В главном меню «Скана 3» выберите операцию «Инвентаризация». Если ранее не было создано ни одного документа «Инвентаризация», новый документ будет создан автоматически. Если есть хотя бы один документ – создайте документ с помощью кнопки «Добавить» (или откройте документ из списка для продолжения работы с ним).



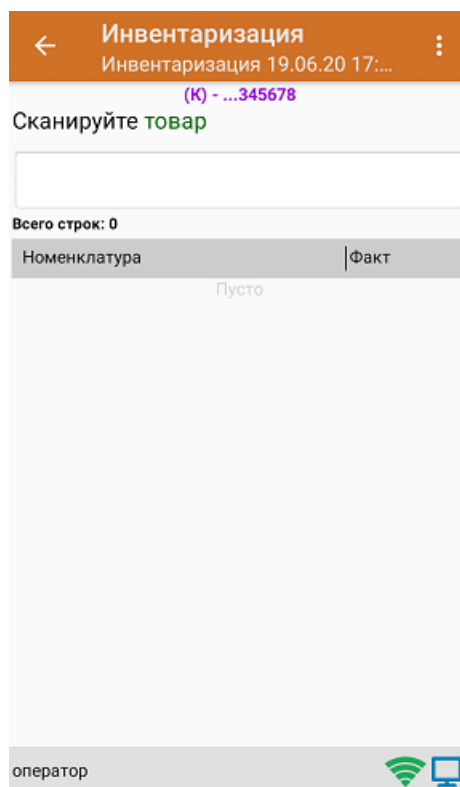
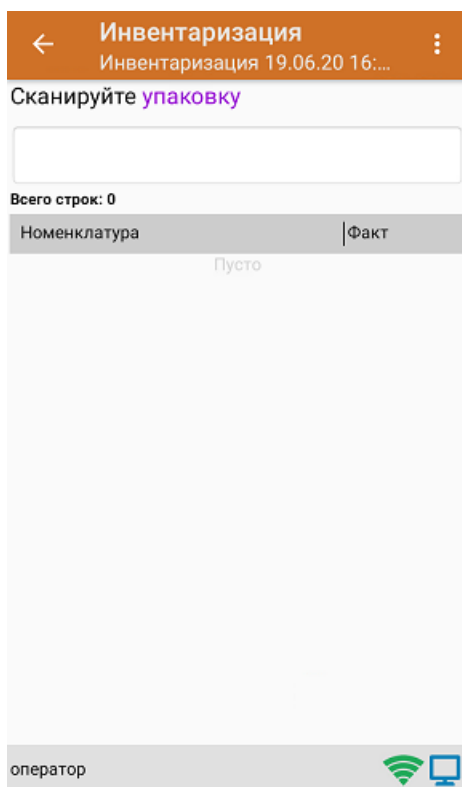
2. Далее возможно несколько вариантов работы:

- сканирование транспортной упаковки, а затем товара (коробки, палеты);
- сканирование только товара.

В случае использования транспортной упаковки необходимо в **настройках операции** установить требуемый режим работы.



3. После этого можно приступить к сканированию ШК упаковки, который может иметь следующий вид:



4. После того как упаковка отсканирована, или в случае ее отсутствия, приступайте к сканированию ШК товаров (EAN-13), который имеет следующий вид:



5. После того, как ШК будет отсканирован, информация о товаре появится на экране.

← Инвентаризация
⋮

Инвентаризация 19.06.20 16:...

(К) - ...345678

Сканируйте **товар**

Всего строк: 2

Номенклатура	Факт
4601712002755 - А-352997 Пряники с клюквенной начинкой (шт)	1
22000000000095 - К-8889 Кондиционер Sanyo (шт)	2

оператор

6. Если вы хотите просмотреть список товаров с привязкой к коробкам, в окне сканирования товара нажмите кнопку «Назад».

← Инвентаризация
⋮

Инвентаризация 19.06.20 16:...

(К) - ...345678

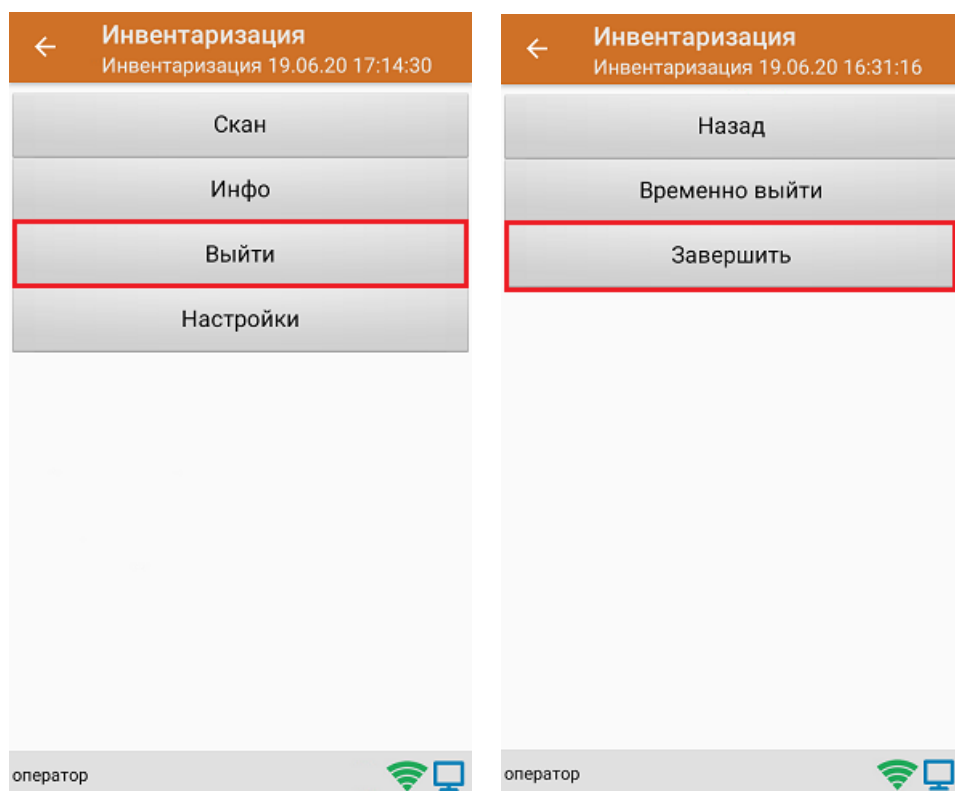
Сканируйте **упаковку**

Всего строк: 2

<div style="text-align: center; color: #800080; font-weight: bold; margin-bottom: 5px;">(К) - ...345678</div> 22000000000095 - К-8889 Кондиционер Sanyo (шт)	2
<div style="text-align: center; color: #800080; font-weight: bold; margin-bottom: 5px;">(К) - ...345678</div> 4601712002755 - А-352997 Пряники с клюквенной начинкой (шт)	1

оператор

7. После окончания операции завершите документ. Это необходимо для того, чтобы можно было отправить его на [сервер Mobile SMARTS](#) (либо на ТСД в случае прямого обмена документами). Незавершенный документ отправить нельзя.



8. После отправки документа на сервер необходимо загрузить его в товароучетную программу для дальнейшей работы.

Не нашли что искали?



Задать вопрос в техническую поддержку