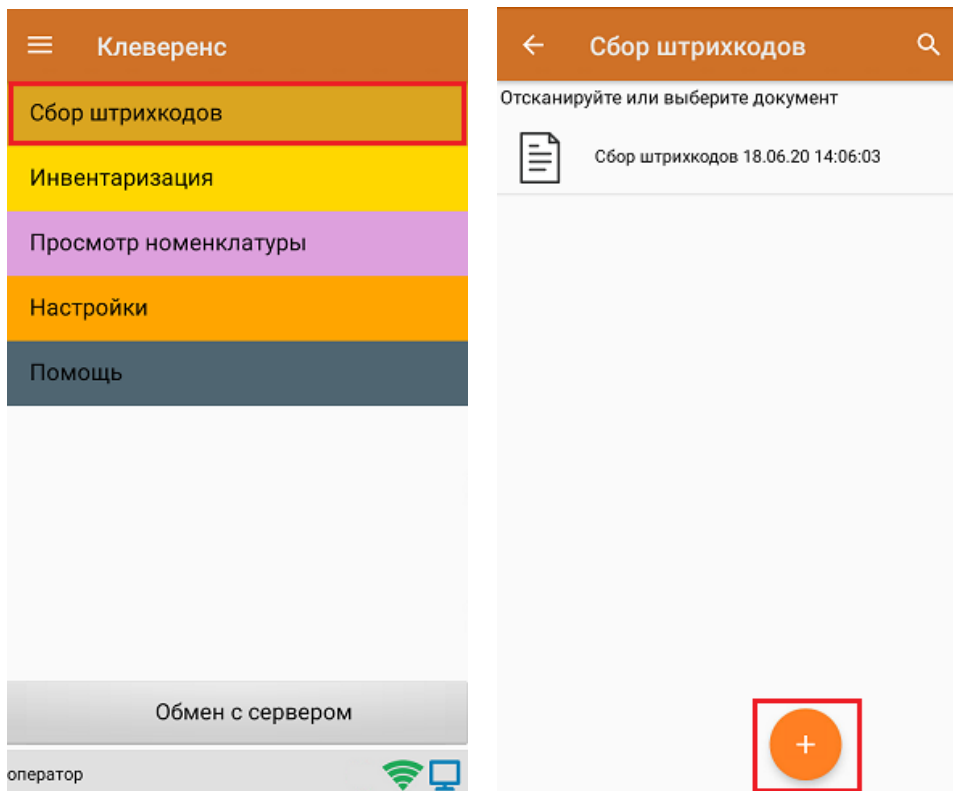


Операция «Сбор ШК» по факту

Последние изменения: 2024-03-26

Сбор штрихкодов товара по факту

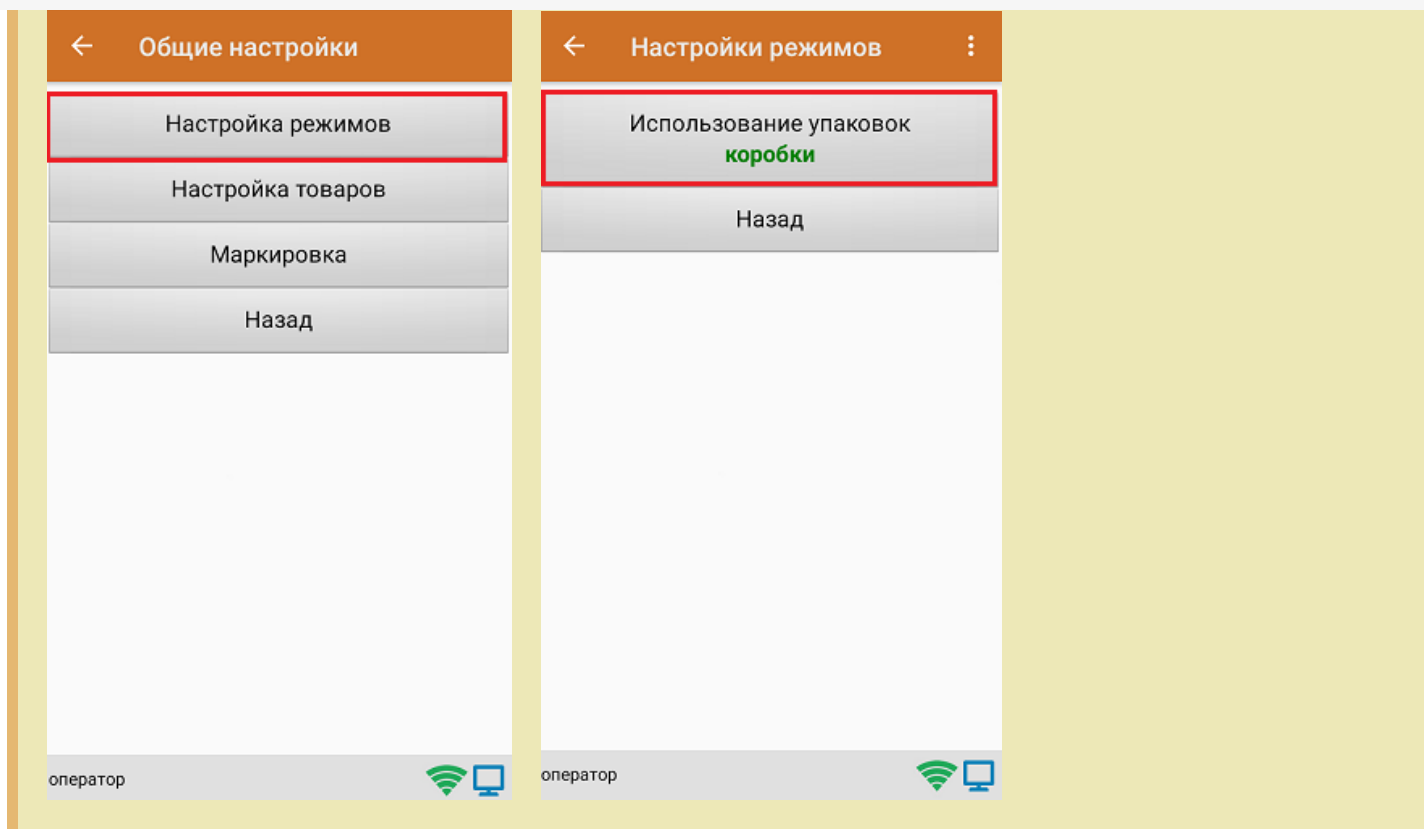
1. В главном меню «Скана 3» выберите операцию «Сбор штрихкодов». Если ранее не было создано ни одного документа «Сбор штрихкодов», новый документ будет создан автоматически. Если есть хотя бы один документ – создайте документ с помощью кнопки «Добавить» (или откройте документ из списка для продолжения работы с ним).



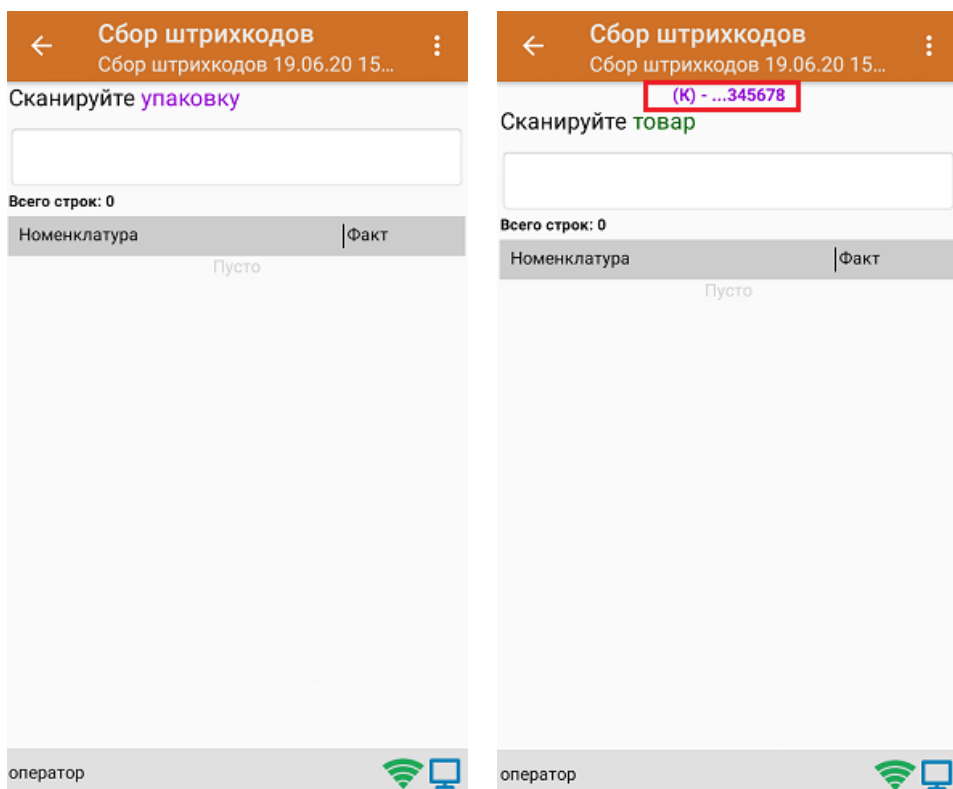
2. Далее возможно несколько вариантов работы:

- сканирование транспортной упаковки (коробки), а затем товара;
- сканирование только товара.

В случае использования транспортной упаковки необходимо в **настройках операции** установить требуемый режим работы.



3. После этого можно приступить к сканированию ШК упаковки, который может иметь следующий вид:



4. После того как упаковка отсканирована, или в случае ее отсутствия, приступайте к сканированию ШК товаров (EAN-13), который имеет следующий вид:





5. После того, как ШК будет отсканирован, информация о товаре появится на экране. В процессе работы можно вводить количество товара вручную, а можно сканировать поштучно.

← **Сбор штрихкодов** ⋮
Сбор штрихкодов 19.06.20 11...

Сканируйте **товар**

Всего строк: 0

Номенклатура	Факт
Пусто	

оператор  



← **Сбор штрихкодов** ✓
Сбор штрихкодов 19.06.20 11...

"2000001914014" - X-1234 BOSCH
19 (шт), 36900,00 р.

Было: 0 шт
Будет: 3 шт

3 шт

Нажмите ENTER для подтверждения



оператор  

← **Сбор штрихкодов** ⋮
Сбор штрихкодов 19.06.20 11...

Сканируйте **товар**

Всего строк: 1

Номенклатура	Факт
2000001914014 - X-1234 BOSCH (шт)	3



оператор  

← **Сбор штрихкодов** ⋮
Сбор штрихкодов 19.06.20 11...

Сканируйте **товар**

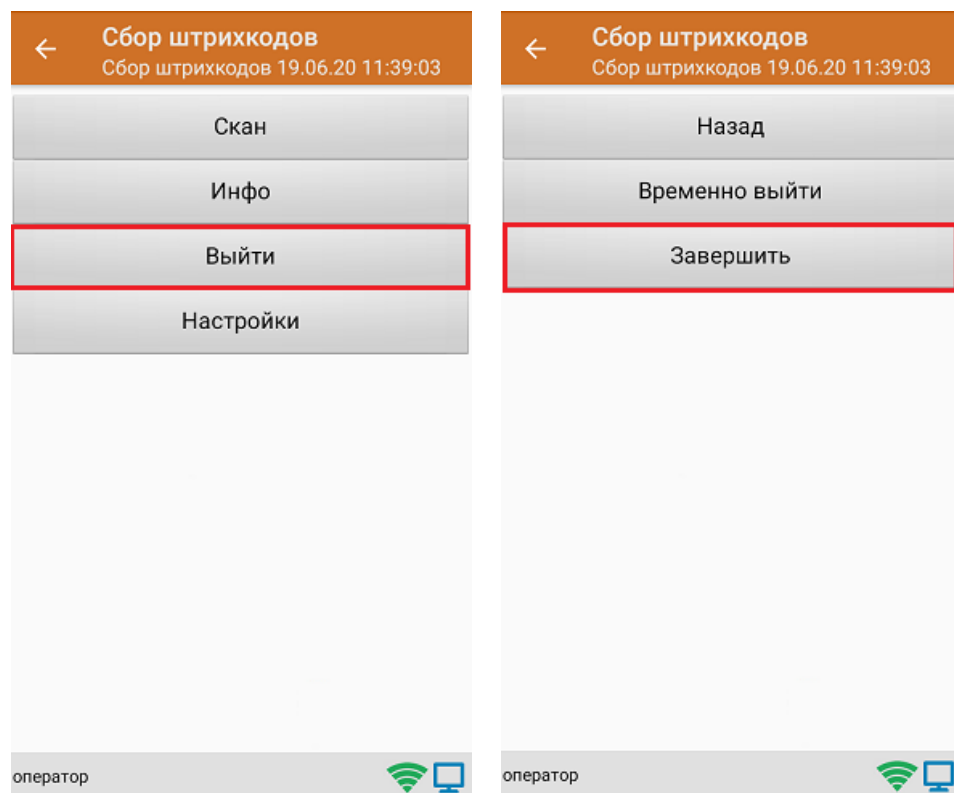
Всего строк: 3

Номенклатура	Факт
2000019577966 - Э-999 Пылесос "Энергия-SANYO" (шт)	15
2000020257963 - T-123456 Телевизор "SHARP" (шт)	1
2000001914014 - X-1234 BOSCH (шт)	3

оператор  

6. После окончания операции завершите документ. Это необходимо для того, чтобы можно было отправить его на [сервер Mobile SMARTS](#) (либо на ТСД в случае прямого обмена документами). Незавершенный документ

отправить нельзя.



7. После отправки документа на сервер необходимо загрузить его в товароучетную программу для дальнейшей работы.

Не нашли что искали?



Задать вопрос в техническую поддержку