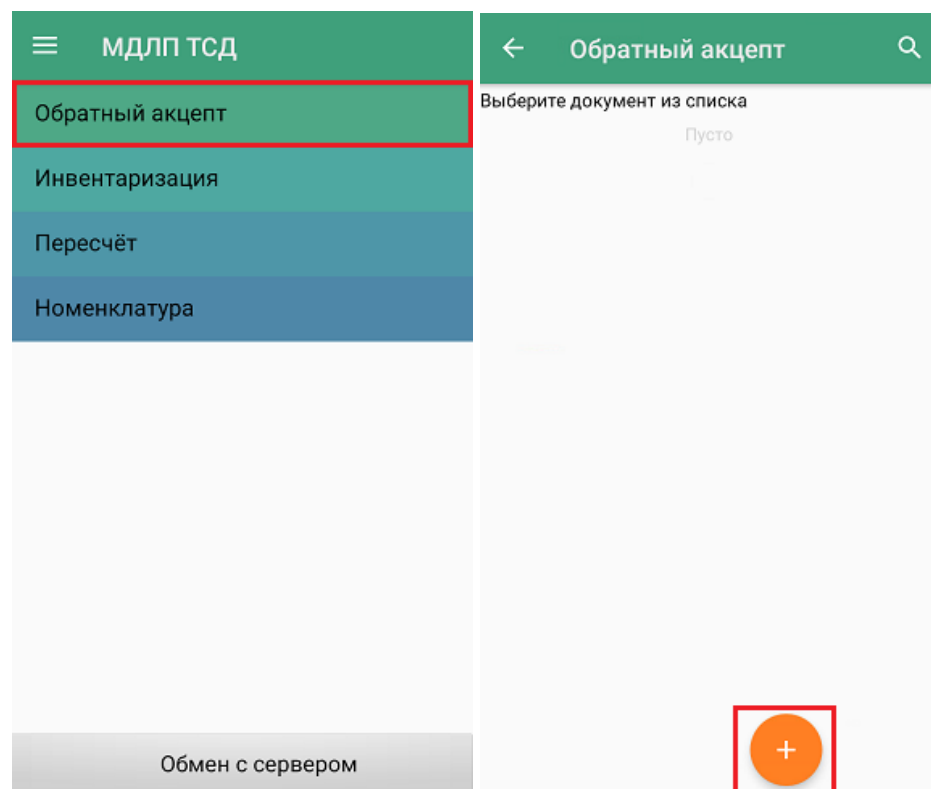


Операция «Обратный акцепт» по факту

Последние изменения: 2024-03-26

Перед началом работы необходимо выгрузить из учетной системы (например, 1С) на мобильное устройство справочник номенклатуры (его наличие можно проверить с помощью кнопки «Номенклатура» в главном меню приложения). В случае, если номенклатура не выгружена, или ЛП нет в справочнике, вместо названий препаратов отображается «Нет данных о ЛП».

1. В главном меню «МДЛП ТСД» выберите операцию «Обратный акцепт» и создайте новый документ с помощью кнопки «Добавить».

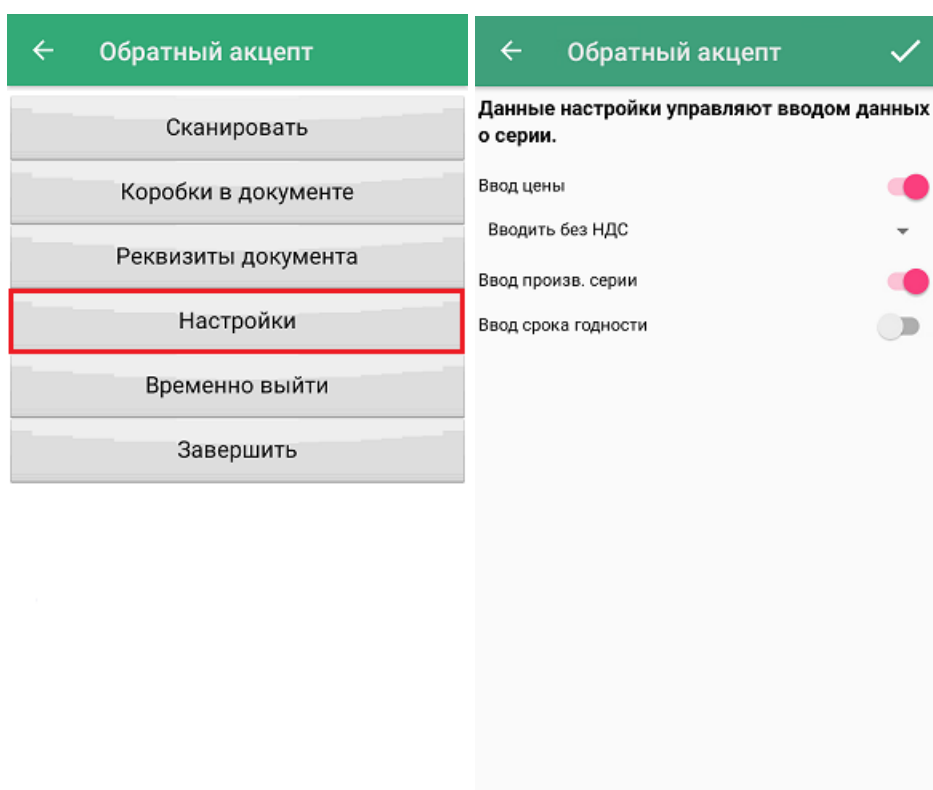


2. Введите номер документа отгрузки (можно пропустить).

Введите номер документа отгрузки

3. Для документа по умолчанию уже установлены определенные настройки операции, которые можно изменить в соответствии со своими требованиями.

Изменить настройки в текущем документе можно только до первого сканирования!



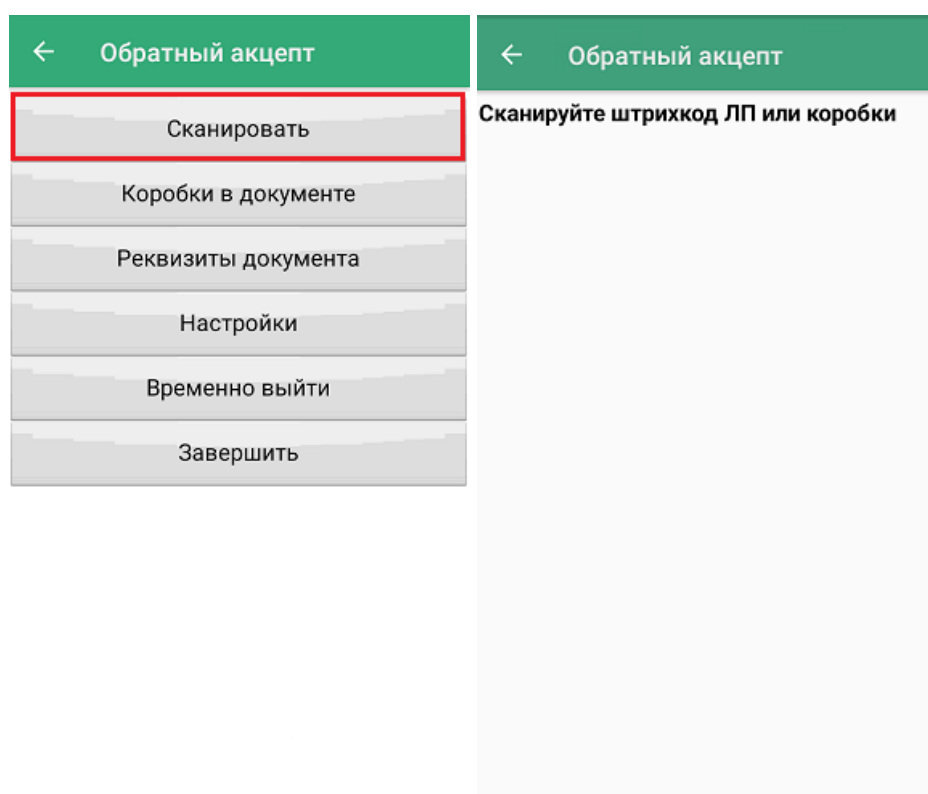
- **Ввод цены** — обязательный параметр, необходимый к передаче в систему «Честный ЗНАК». В рамках функционала «МДЛП ТСД» можно автоматически пересчитывать цену товара в зависимости от НДС:

- если вы хотите вводить цену с НДС (как указано в ТТН), установите настройку «Вводить с НДС», и после сканирования товара указывайте для него процентную ставку НДС;

- если вы хотите вводить цену без НДС (как указано в ТТН), установите настройку «Вводить без НДС», и после сканирования товара выбирайте параметр «Без НДС» вместо процентной ставки.

- **Ввод производственной серии** — обязательный параметр, необходимый к передаче в систему «Честный ЗНАК».
- **Ввод срока годности** — не требуется передавать в систему «Честный ЗНАК», используется для учета в 1С.

4. Для того чтобы перейти к сканированию товара, нажмите кнопку «Сканировать».



5. После сканирования КМ лекарственного препарата, потребуется указать данные, ввод которых вы настроили ранее.

←

Обратный акцепт

✓

GTIN 04602824001506

Анальгин (р-р для в/в и в/м введ.) [10 пач. картон., 10]

Производственная серия

12345

Цена без НДС (Р)

120

Ставка НДС

Без НДС

0%

10%

20%

Для каждого наименования ЛП в списке документа будет отображаться GTIN, количество и цена с учетом НДС (или без, в зависимости от настроек). Для просмотра более подробной информации о ЛП, нажмите на его позицию в документе, и откроется окно с дополнительными данными по товару (в коробке/ нет, серия, цена, НДС).

←

Обратный акцепт

Сканируйте дальше

Наименование	шт
Анальгин (р-р для в/в и в/м введ.) [10 пач. картон., 10] GTIN 04602824001506	1 132,00 Р НДС: 10%
Брустан (сусп. для приема внутрь) [1 пач. картон., 1] GTIN 04601764003748	2 300,00 Р НДС: 20%

←

Обратный акцепт

GTIN 04602824001506

Анальгин (р-р для в/в и в/м введ.) [10 пач. картон., 10]

Всего отсканировано: 1 шт

Лежит в коробках: 0 шт

Серия: 12345

Цена без НДС: 120,00 Р

НДС: 10%

Сумма без НДС: 120,00 Р

Сумма НДС: 12,00 Р

Сумма с НДС: 132,00 Р

ЛП: 3 шт Коробок: 0 кор.

- В процессе операции можно агрегировать лекарственные препараты в произвольные коробки. Для этого отсканируйте ШК коробки, а затем — КМ лекарств, которые хотите поместить в данную коробку.

← Обратный акцепт

Сканируйте штрихкод ЛП или коробки
Сканируйте ЛП в коробке
(00)091705252029613370

Наименование	шт
Пусто	

ЛП: 0 шт

7. Чтобы перестать набирать ЛП в коробку, нажмите кнопку «Назад». Надпись в верхней части экрана изменится на «Сканируйте дальше», и появится общий список товаров в коробках и без. После этого можно набирать ЛП в новую коробку или просто в список документа.

← Обратный акцепт

Сканируйте ЛП в коробке
(00)091705252029613370

Наименование	шт
Анальгин (р-р для в/в и в/м введ.) [10 пач. картон., 10] GTIN 04602824001506	1 120,00 Р Без НДС
Брустан (сусп. для приема внутрь) [1 пач. картон., 1] GTIN 04601764003748	1 250,00 Р Без НДС

ЛП: 2 шт

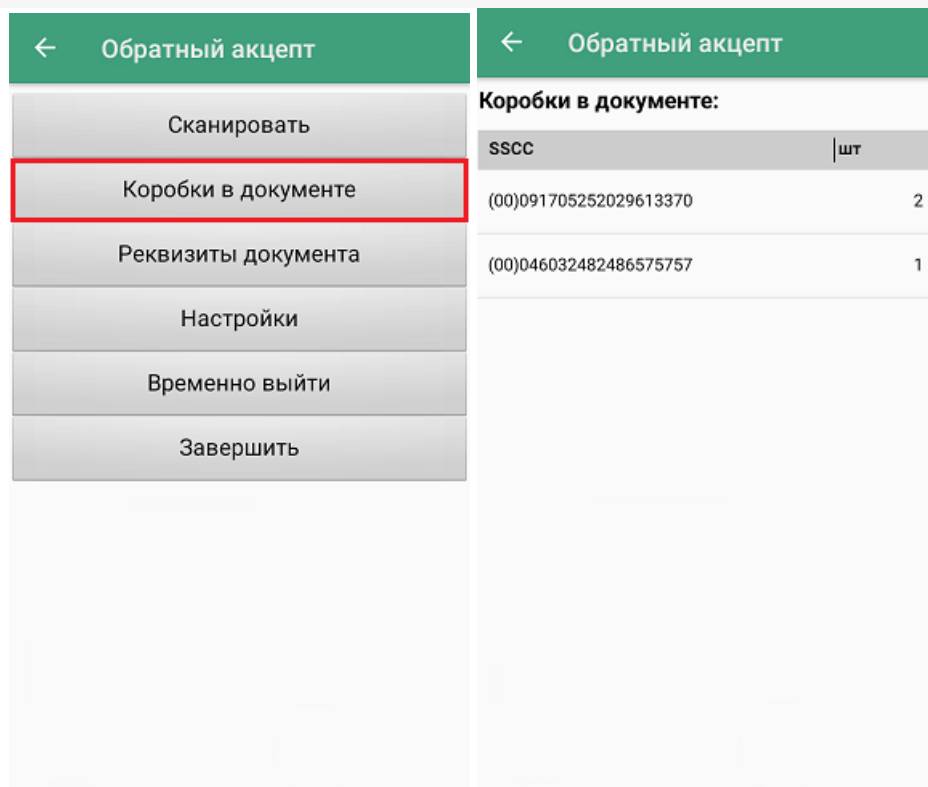
← Обратный акцепт

Сканируйте дальше

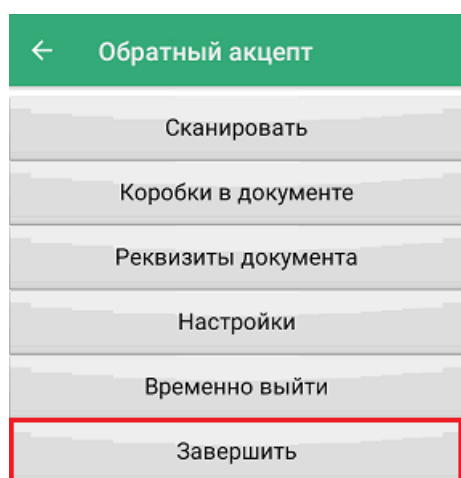
Наименование	шт
Парацетамол (табл.) GTIN 04602824000530	1 123,00 Р Без НДС
Миеластра (р-р для в/в и п/к введ.) [1 пач. картон. 1] GTIN 04605095009868	1 369,00 Р Без НДС
Анальгин (р-р для в/в и в/м введ.) [10 пач. картон., 10] GTIN 04602824001506	1 260,00 Р Без НДС

ЛП: 3 шт Коробок: 1 кор.

8. В меню операции «Обратный акцепт» можно просмотреть список коробок, их **SSCC**, а также количество препаратов в них.



9. После того, как документ собран, необходимо завершить его с помощью кнопки «Завершить». После этого будет произведена проверка на наличие в документе пустых коробок. В случае, если такая коробка найдена, будет выведено предупреждение об этом. Если же не найдено, документ будет завершен и готов к отправке на [сервер Mobile SMARTS](#). Незавершенный документ отправить нельзя.



10. Документ с сервера Mobile SMARTS можно загрузить в товароучетную систему для дальнейшей работы. Как это делается в «1С: Предприятие», рассмотрено в статье [«Загрузка результатов выполнения операции «Обратный акцепт» в «1С: Предприятие»](#)».

Не нашли что искали?



Задать вопрос в техническую поддержку