

# Операция «Приемка алкоголя» в «ЕГАИС 3» — режим «Бутылки»

Последние изменения: 2024-03-26

В операции «Приемка алкоголя» — режим «Бутылки», проверяются все бутылки.

Для работы с алкогольной акцизной маркой (сканирования штрихкодов PDF417 и Data Matrix) используйте ТСД, который **умеет сканировать 2D коды**.

Открываем выгруженный на ТСД документ и сканируем марку на бутылке.

3:43 PM

← Приемка алкоголя

Создайте или выберите документ

На устройстве

ПоступлениеЕГАИС3 Полное  
Полная проверка

ПоступлениеЕГАИС3 Коробки  
Коробки

ПоступлениеЕГАИС3 Коробки и бутылки  
Коробки и бутылки

ПоступлениеЕГАИС3 Бутылки  
Бутылки

3:48 PM

← Приемка алкоголя  
ПоступлениеЕГАИС3 Бутылки

ОШИБОК: НЕТ Проверено: 0/1200

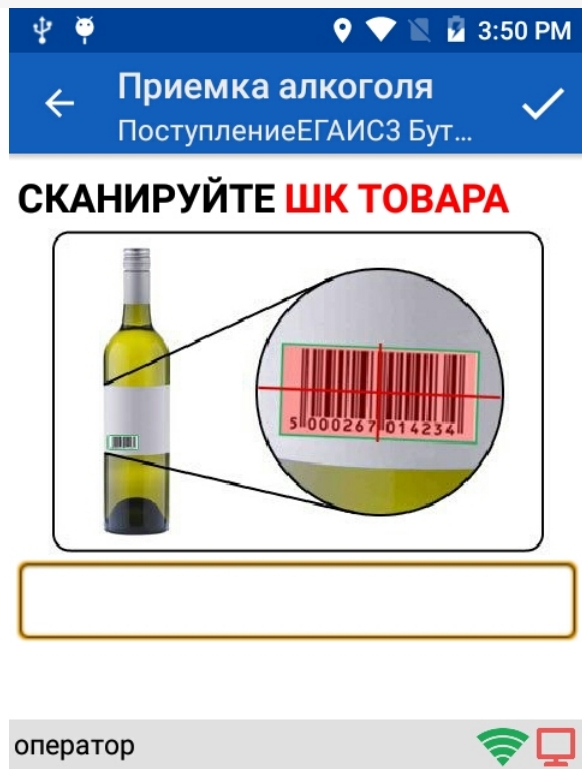
СКАНИРУЙТЕ МАРКУ С БУТЫЛКИ

Номенклатура	План	Факт
ЧИСТЫЙ СОСТАВ ВОДКАЯ 40% 0,25Л , (бут.)	400	0
ВИСКМИКС напиток винный вкус виски и меда 0,5л 14%	400	0

Меню

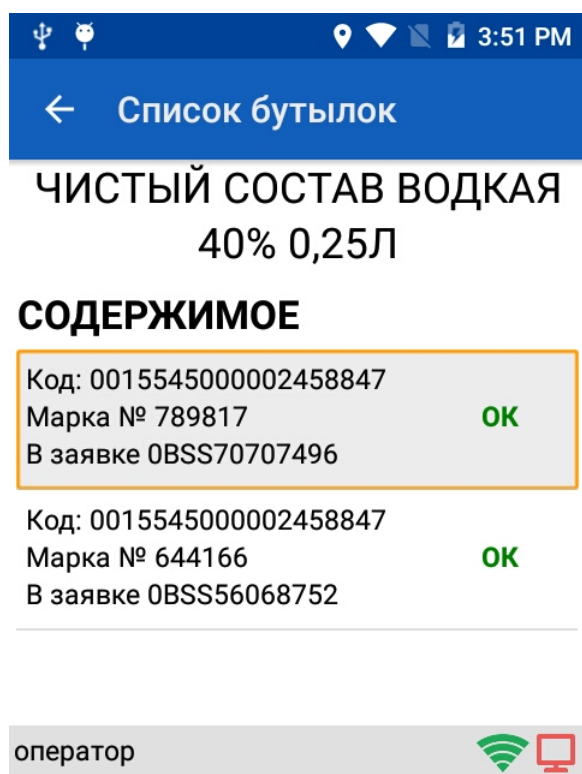
оператор

После этого будет предложено отсканировать штрихкод товара.



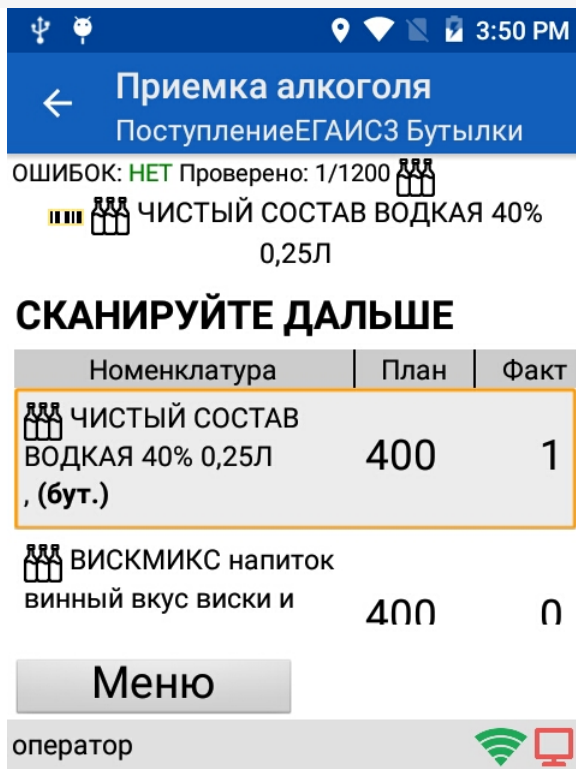
Сканируем все бутылки.

Можно посмотреть данные у сканированных бутылок.



Смотрите также:

- [Операция «Агрегация алкоголя» в «ЕГАИС 3»](#)
- [Операция «Инвентаризация алкоголя» в «ЕГАИС 3»](#)
- [Операция «Отгрузка алкоголя» в «ЕГАИС 3»](#)
- [Операция «Постановка на баланс» в «ЕГАИС 3»](#)
- [Операция «Приемка алкоголя» в «ЕГАИС 3» — режим «Коробки и бутылки»](#)
- [Операция «Приемка алкоголя» в «ЕГАИС 3» — режим «Коробки»](#)
- [Операция «Приемка алкоголя» в «ЕГАИС 3» — режим «Полная»](#)



проверка»

- Структура документов «ЕГАИС 3»



ЕГАИС3, Алкоголь, работа на ТСД

Не нашли что искали?



Задать вопрос в техническую поддержку

# Операция «Приемка алкоголя» в «ЕГАИС 3» — режим «Коробки»

Последние изменения: 2024-03-26

В операции «Приемка алкоголя» — режим «Коробки», проверяется что приехали нужные коробки с алкоголем.



Документы для работы в режиме «Коробки» выгружаются на сервер (ТСД).

← Приемка алкоголя

Создайте или выберите документ

На устройстве

ПоступлениеЕГАИС3 Полное  
Полная проверка

ПоступлениеЕГАИС3 Коробки  
Коробки

ПоступлениеЕГАИС3 Коробки и  
бутылки  
Коробки и бутылки

ПоступлениеЕГАИС3 Бутылки  
Бутылки

← Сканирование коробок

ОШИБОК: НЕТ Проверено: 0/120

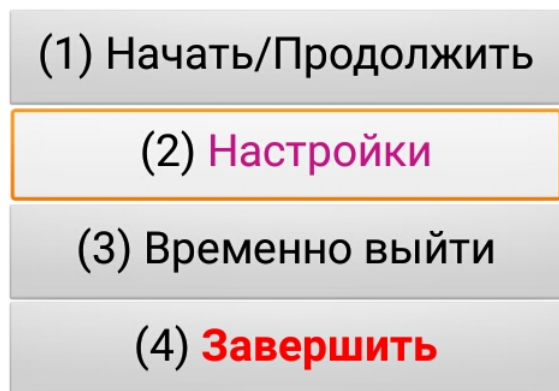
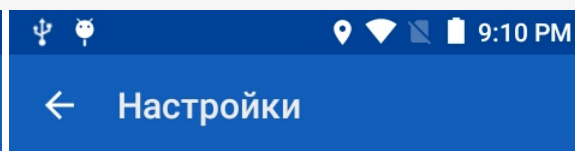
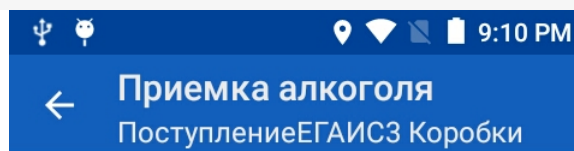
СКАНИРУЙТЕ КОРОБКУ

Номенклатура	План	Факт
ЧИСТЫЙ СОСТАВ ВОДКАЯ 40% 0,25Л, (кор.)	40	0
ВИСКМИКС напиток винный вкус виски и меда 0,5л 14%, (кор.)	40	0
ИЗАБЕЛЛА вино		

Меню

оператор

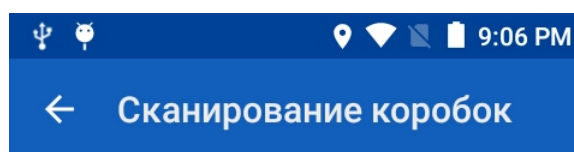
Настройки для работы на ТСД выгружаются вместе с документом, редактировать настройки нельзя.



Открывать коробки: **нет**  
 Глубина проверки  
 коробок: 5  
 Маленький ШК марки  
 (сер. номер): **Нет**  
 Сканировать ШК товара:  
 Нет



После сканирования коробки можно на ТСД посмотреть какие коробки уже отсканированы.

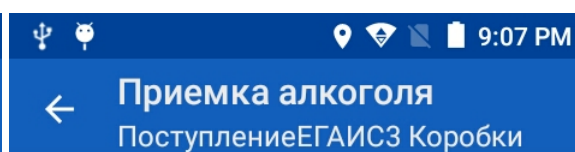


ОШИБОК: **НЕТ** Проверено: 1/120

## СКАНИРУЙТЕ КОРОБКУ

Номенклатура	План	Факт
ЧИСТЫЙ СОСТАВ ВОДКА 40% 0,25Л, (кор.)	40	1
ВИСКИМИКС напиток винный вкус виски и меда 0,5л 14%, (кор.)	40	0
ИЗАБЕЛЛА вино		

Меню



ОШИБОК: **НЕТ** Проверено: 1/40

## ВЫБЕРИТЕ КОРОБКУ

Коробка	Внутри	Место
077777779999990 001, (кор.)	OK	OK
077777779999990 014, (кор.)		
077777779999990 002, (кор.)		

Меню



Смотрите также:

- [Операция «Агрегация алкоголя» в «ЕГАИС 3»](#)
- [Операция «Инвентаризация алкоголя» в «ЕГАИС 3»](#)
- [Операция «Отгрузка алкоголя» в «ЕГАИС 3»](#)
- [Операция «Постановка на баланс» в «ЕГАИС 3»](#)
- [Операция «Приемка алкоголя» в «ЕГАИС 3» — режим «Бутылки»](#)
- [Операция «Приемка алкоголя» в «ЕГАИС 3» — режим «Коробки и бутылки»](#)
- [Операция «Приемка алкоголя» в «ЕГАИС 3» — режим «Полная проверка»](#)
- [Структура документов «ЕГАИС 3»](#)



ЕГАИСЗ, Алкоголь, работа на ТСД

Не нашли что искали?



Задать вопрос в техническую поддержку

# Операция «Приемка алкоголя» в «ЕГАИС 3» — режим «Коробки и бутылки»

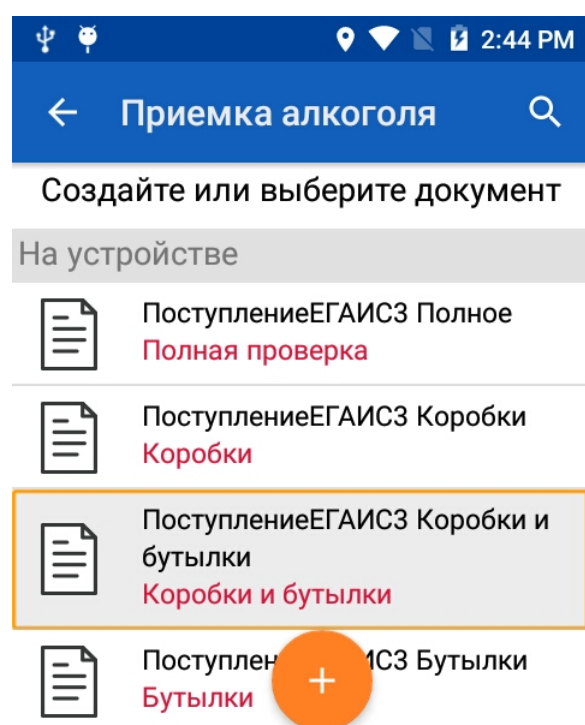
Последние изменения: 2024-03-26

При приемке, вместо того, чтобы сканировать каждую бутылку, можно сканировать только штрихкоды с коробок, проверяя их содержимое (бутылки) только выборочно.



А можно сканировать всё. Если нет доверия поставщику, то вскрываем коробки и всё сканируем.

Открываем выгруженный документ.



Приступаем к работе с документом, сканируем коробку.

← Сканирование коробок

ОШИБОК: **НЕТ** Проверено: 0/120

## СКАНИРУЙТЕ КОРОБКУ

Номенклатура	План	Факт
ЧИСТЫЙ СОСТАВ ВОДКА 40% 0,25л, (кор.)	40	0
ВИСКМИКС напиток винный вкус виски и меда 0,5л 14%, (кор.)	40	0
ИЗАБЕЛЛА вино		

Меню

оператор

Сканируем бутылки из этой коробки (можно выборочно или все).

← Приемка алкоголя  
ПоступлениеЕГАИС3 Кор...

## СКАНИРУЙТЕ ТОВАР КОРОБКИ

ЧИСТЫЙ СОСТАВ ВОДКА 40% 0,25Л
ВИСКМИКС напиток винный вкус виски и меда 0,5л 14%
ИЗАБЕЛЛА вино кр.п/сл. 10-12% 30- 400г/дм0,7Л В КЛУБ
МЯГКОВ ВОДКА 40% 0,5Л МАРИИНСК
ЗВЕЗДА ВОЛКА 40% 0,5л

оператор

← Приемка алкоголя  
ПоступлениеЕГАИС3 Коробки и...

077777779999990001

ОШИБОК: **НЕТ** Проверено: 1/10

ЧИСТЫЙ СОСТАВ ВОДКА 40%  
0,25л

## СКАНИРУЙТЕ ДАЛЬШЕ

Номенклатура	План	Факт
ЧИСТЫЙ СОСТАВ ВОДКА 40% 0,25л, (бут.)	10	1

Меню Действия

оператор

После того как бутылки отсканированы можно закрыть коробку перейдя в «Действия». Закрыть коробку без ошибок можно только если отсканированные бутылки лежащие в коробке верные и их отсканировано не меньше, чем указано в настройках. Закрыть коробку с ошибками можно в любой момент.



← Приемка алкоголя  
Поступление ЕГАИС Коробки и...

077777779999990001  
ОШИБОК: **НЕТ** Проверено: 10/10

ЧИСТЫЙ СОСТАВ ВОДКА 40% 0,25л

**СКАНИРУЙТЕ ДАЛЬШЕ**

Номенклатура	План	Факт
ЧИСТЫЙ СОСТАВ ВОДКА 40% 0,25л, (бут.)	10	10

Меню Действия

оператор

← Приемка алкоголя  
Поступление ЕГАИС Коробки и...

Набрано 10

Заккрыть с ошибками

Проверено

Очистить содержимое

Удалить с содержимым

оператор

После того как коробка закрыта сканируем следующую.

← Сканирование коробок

ОШИБОК: **НЕТ** Проверено: 1/120

**СКАНИРУЙТЕ КОРОБКУ**

Номенклатура	План	Факт
ЧИСТЫЙ СОСТАВ ВОДКА 40% 0,25л, (кор.)	40	1
ВИСКМИКС напиток винный вкус виски и меда 0,5л 14%, (кор.)	40	0

МЕНЮ

оператор

Смотрите также:

- [Операция «Агрегация алкоголя» в «ЕГАИС 3»](#)
- [Операция «Инвентаризация алкоголя» в «ЕГАИС 3»](#)
- [Операция «Отгрузка алкоголя» в «ЕГАИС 3»](#)
- [Операция «Постановка на баланс» в «ЕГАИС 3»](#)
- [Операция «Приемка алкоголя» в «ЕГАИС 3» — режим «Бутылки»](#)
- [Операция «Приемка алкоголя» в «ЕГАИС 3» — режим «Коробки»](#)
- [Операция «Приемка алкоголя» в «ЕГАИС 3» — режим «Полная проверка»](#)
- [Структура документов «ЕГАИС 3»](#)



Не нашли что искали?



Задать вопрос в техническую поддержку

# Операция «Приемка алкоголя» в «ЕГАИС 3» — режим «Полная проверка»

Последние изменения: 2024-03-26

Полная проверка — самый долгий процесс проверки, проверяется вся иерархия палета — коробка — ... — марка.

Для полной проверки документы выгружаются на сервер (ТСД) с готовыми настройками. По умолчанию настройки выполнены так, что если что-то нельзя отсканировать (например, поврежден штрихкод коробки), то этот процесс можно пропустить.

← Приемка алкоголя

Отсканируйте или выберите документ

На устройстве

ПоступлениеЕГАИС3 - 100к  
Полная проверка

На сервере

ПоступлениеЕГАИС3 - 40к  
Полная проверка

ПоступлениеЕГАИС3 - 20к  
Полная проверка

← Приемка алкоголя

Приемка алкоголя 04/04/18 14:48:09

(1) Скан

(2) Настройки

(3) Временно выйти

(4) Завершить

+

оператор

Для начала работы сканируем палету.

← Приемка алкоголя

ПоступлениеЕГАИС3 - Полная

ОШИБОК: **НЕТ** Сошло: 0/34

СКАНИРУЙТЕ ПАЛЕТУ

Номенклатура	План	Факт
Смешанная палета, (пал.)	34	0

Меню

Развернуть

оператор

Сканируем коробку и бутылки из этой коробки. Можно сканировать бутылки выборочно из коробки (минимальное количество бутылок для сканирования в каждой коробке указывается в настройках) или отсканировать все.

← Приемка алкоголя  
ПоступлениеЕГАИС3 - Полная

077777779999990001  
ОШИБОК: **НЕТ** Сошлось: 0/10

**СКАНИРУЙТЕ КОРОБКУ ИЛИ БУТЫЛКУ**

Номенклатура	План	Факт
ЧИСТЫЙ СОСТАВ ВОДКАЯ 40% 0,25Л, (бут.)	10	0



← Приемка алкоголя  
ПоступлениеЕГАИС3 - Полная

077777779999990001  
Отсканировано: ЧИСТЫЙ СОСТАВ ВОДКАЯ  
40% 0,25Л  
0015545000002458847  
ОШИБОК: **НЕТ** Сошлось: 10/10

**СКАНИРУЙТЕ ДАЛЬШЕ**

Номенклатура	План	Факт
ЧИСТЫЙ СОСТАВ ВОДКАЯ 40% 0,25Л, (бут.)	10	10



Меню	Действия	Меню	Действия
------	----------	------	----------

оператор  

После того как палета или коробка проверена можно перейти в действия:

<p>← Приемка алкоголя ПоступлениеЕГАИС3 - Полная</p> <p>077777779999990001 Отсканировано: ЧИСТЫЙ СОСТАВ ВОДКАЯ 40% 0,25Л 0015545000002458847 ОШИБОК: <b>НЕТ</b> Сошлось: 10/10</p> <p><b>СКАНИРУЙТЕ ДАЛЬШЕ</b></p> <table border="1"> <thead> <tr> <th>Номенклатура</th> <th>План</th> <th>Факт</th> </tr> </thead> <tbody> <tr> <td>ЧИСТЫЙ СОСТАВ ВОДКАЯ 40% 0,25Л, (бут.)</td> <td>10</td> <td>10</td> </tr> </tbody> </table>	Номенклатура	План	Факт	ЧИСТЫЙ СОСТАВ ВОДКАЯ 40% 0,25Л, (бут.)	10	10	<p>← Приемка алкоголя ПоступлениеЕГАИС3 - Полная</p> <p>Набрано 10</p> <p>Наверх</p> <p>Развернуть</p> <p>Заккрыть с ошибками</p> <p>Проверено</p> <p>Очистить содержимое</p> <p>Удалить с содержимым</p>
Номенклатура	План	Факт					
ЧИСТЫЙ СОСТАВ ВОДКАЯ 40% 0,25Л, (бут.)	10	10					

Меню	Действия
------	----------

оператор  

- **Наверх** — продолжить сканирование;
- **Развернуть** — просмотреть отсканированные позиции в палете или коробке;
- **Заккрыть с ошибками** — закрыть палету или коробку с ошибками, например, если в коробке была бутылка, которой нет в накладной или она находится не в той коробке;

← Приемка алкоголя  
ПоступлениеЕГАИС3 - Полная

17777777999990001

Отсканировано: ЧИСТЫЙ СОСТАВ ВОДКАЯ 40% 0,25Л

0015545000002458847

ОШИБОК: 1 Сошлось: 1/59

СКАНИРУЙТЕ ДАЛЬШЕ

Номенклатура	План	Факт
ЧИСТЫЙ СОСТАВ ВОДКАЯ 40% 0,25Л, (бут.)	0	1
ЧИСТЫЙ СОСТАВ ВОДКАЯ 40% 0,25Л, (кор.)	59	1

← Список бутылок

ЧИСТЫЙ СОСТАВ ВОДКАЯ 40% 0,25Л

СОДЕРЖИМОЕ

Код: 0015545000002458847

Марка: 25N000004928QEXGHCVO

BSS212241098264374FEN7YZZ06

8ZEBAGAYEKJU1S44VSNXQ

Не на месте

Меню

Действия

оператор

оператор

- Проверено — отметить, что позиции проверены без ошибок;
- Очистить содержимое — удаляет все фактическое содержимое в выбранной палете или коробке, плановые данные остаются;
- Удалить с содержимым — удаляет все фактическое содержимое в выбранной палете или коробке и саму палету или коробку, плановые данные остаются.

Смотрите также:

- [Операция «Агрегация алкоголя» в «ЕГАИС 3»](#)
- [Операция «Инвентаризация алкоголя» в «ЕГАИС 3»](#)
- [Операция «Отгрузка алкоголя» в «ЕГАИС 3»](#)
- [Операция «Постановка на баланс» в «ЕГАИС 3»](#)
- [Операция «Приемка алкоголя» в «ЕГАИС 3» — режим «Бутылки»](#)
- [Операция «Приемка алкоголя» в «ЕГАИС 3» — режим «Коробки и бутылки»](#)
- [Операция «Приемка алкоголя» в «ЕГАИС 3» — режим «Коробки»](#)
- [Структура документов «ЕГАИС 3»](#)

ЕГАИС3, Алкоголь, работа на ТСД

Не нашли что искали?

Задать вопрос в техническую поддержку