

Как установить «Фабрику 15» на ТСД с ОС Android

Последние изменения: 2024-03-26

Чтобы работать с «[Фабрикой 15](#)» на мобильном устройстве (ТСД, смартфон), необходимо установить на него специальное клиентское приложение. Для этого нужно:

- скачать установочный .apk-файл с сайта «Клеверенса»:
 - [на ПК и загрузить на ТСД по USB-проводу](#);
 - [сразу на устройство](#);
 - [на устройство по QR-коду](#).
- [установить приложение на ТСД](#).

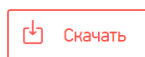
Для того чтобы просто протестировать «Фабрику 15», необязательно устанавливая его на устройство. Можно воспользоваться встроенным клиентом для ПК (менеджер баз → «Открыть» → Открыть клиент для «ПК»).

Как скачать .apk-файл с сайта «Клеверенса» на ПК

Если ваш ТСД не подключен к сети Интернет, можно воспользоваться этим способом.

1. Откройте [страницу продукта](#) в любом браузере на ПК и скачайте установочный файл по кнопке «Загрузить .APK» (также можно найти его в [разделе «Загрузки»](#)).

от 25 200 руб.




Версия
1.0.0.152

Размещено
13.02.2024

Размер
12.41 МБ

Скачано
27 раз



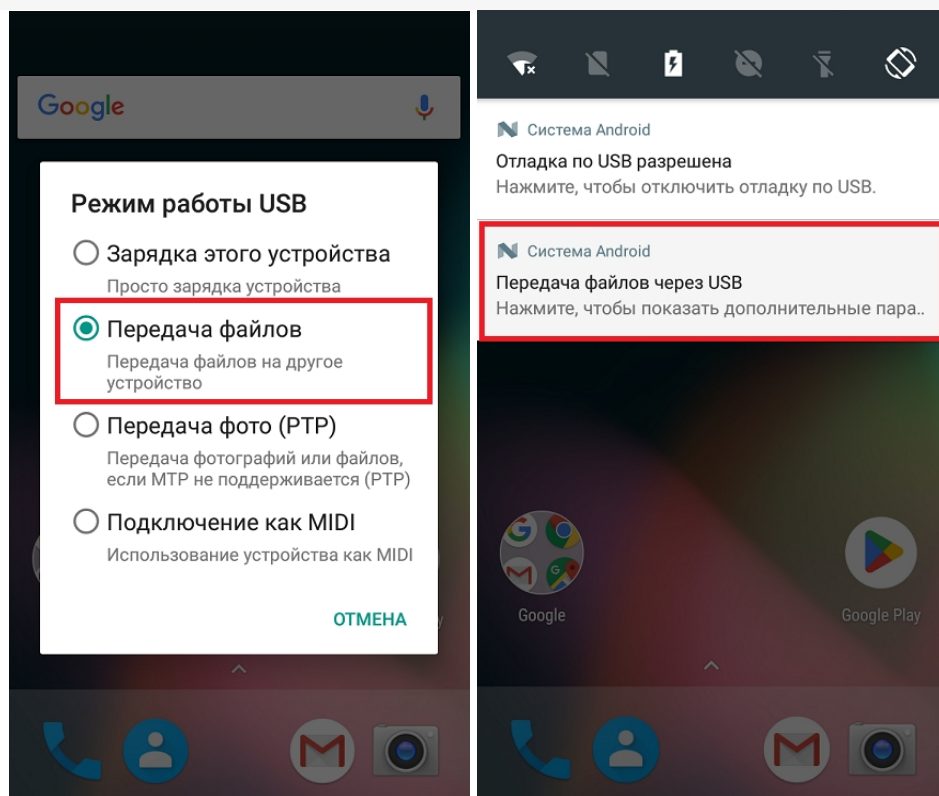
Условия оплаты: предоплата

Способы оплаты: безнал

В отсутствие лицензии работает в демо-режиме



2. Подключите устройство к вашему ПК [с помощью USB-кабеля](#) (в режиме «Передача файлов»).



3. Найдите скачанный файл в папке на ПК (по умолчанию это «Загрузки»), вызовите контекстное меню и нажмите «Отправить» → «Имя вашего устройства».

Загрузки >			
Имя	Дата изменения	Тип	Размер
На прошлой неделе (2)			
Factory15.apk	14.02.2024 16:57	Файл "APK"	47 829 КБ

Как скачать .apk-файл с сайта «Клеверенса» на устройство

Если ваш терминал сбора данных подключен к сети Интернет, можно скачать установочный файл «Фабрики 15» прямо на него.

Откройте любой браузер на вашем ТСД, и введите в поисковую строку «клеверенс» или «фабрика 15». Откройте [страницу продукта «Фабрика 15»](#) и скачайте установочный файл на ваш ТСД с помощью кнопки «Загрузить .APK».

Скриншот страницы поиска в Google. В строке поиска введено «фабрика 15 клеверенс». В результатах поиска выделены два блока: первый — «Фабрика 15 — программное обеспечение для мобильных устройств...» с ссылкой на результат, второй — «Фабрика 15 - База знаний» с датой публикации. Справа от результатов поиска видна часть карточки товара с заголовком «от 25 200 руб.», условиями оплаты, способами оплаты, кнопкой «Скачать», таблицей характеристик (Версия 1.0.0.152, Размещено 13.02.2024, Размер 12.41 МБ, Скачано 27 раз) и информацией о демо-режиме. Также видны логотипы карт VISA и Mastercard, а также кнопка «Загрузить .APK».

Как скачать .apk-файл на устройство по QR-коду

Если ваш терминал сбора данных подключен к сети Интернет и умеет считывать 2D-штрихкоды, можно скачать установочный файл «Фабрики 15» прямо на него.

1. Откройте [страницу «Фабрики 15»](#) в любом браузере на ПК и наведите курсор мыши на кнопку «Загрузить .APK». Появится всплывающее окно с QR-кодом.

Скриншот карточки товара «Фабрика 15». Вверху указан диапазон цен «от 25 200 руб.». Справа — кнопка «Скачать». Ниже — таблица характеристик:

Версия	Размещено	Размер	Скачано
1.0.0.152	13.02.2024	12.41 МБ	27 раз

 Также указаны условия оплаты (предоплата), способы оплаты (безнал) и информация о демо-режиме. Внизу — логотипы карт VISA и Mastercard.



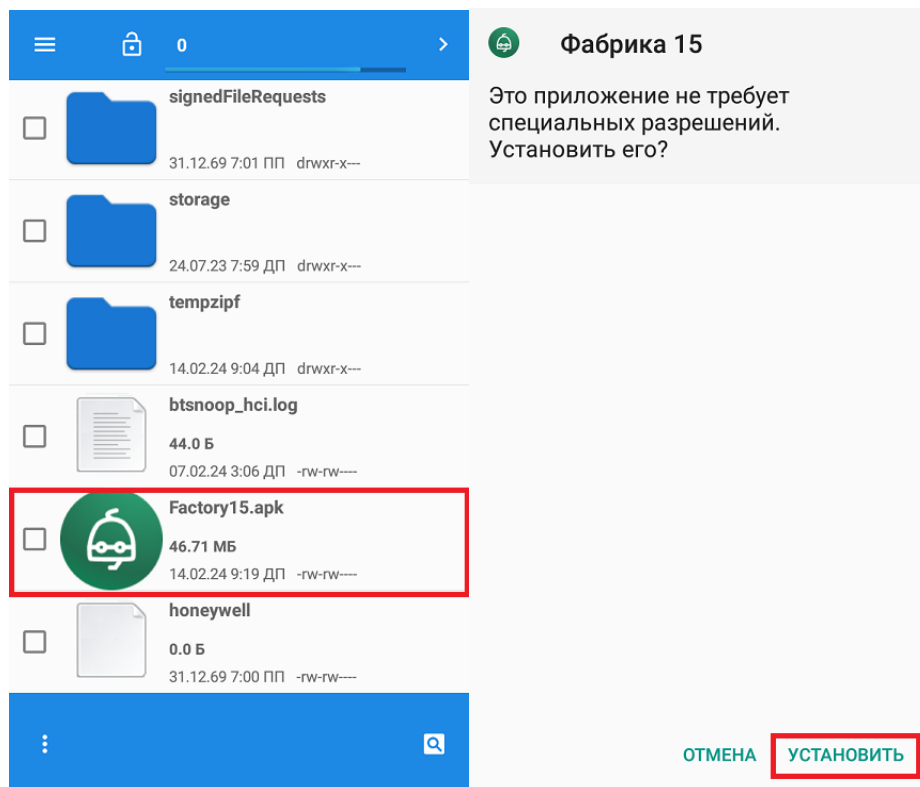
2. Далее можно воспользоваться одним из способов:

- если на ТСД установлено любое приложение для считывания QR-кодов, откройте его и отсканируйте предложенный код (с помощью фотокамеры);
- если такого приложения нет, можно запустить любой браузер на устройстве, поставить курсор в поисковую строку и отсканировать предложенный QR-код с помощью встроенного сканера.

3. После сканирования QR-кода появится ссылка на скачивание установочного файла «Учёта 15» (в приложении), либо же скачивание начнется автоматически (если вы воспользовались браузером).

Как установить приложение на ТСД

1. После того как файл загружен одним из перечисленных способов, найдите его на вашем устройстве (это может быть папка «Мои файлы» / «Проводник» / «Download» / «Загрузки») и запустите установку «Фабрики 15». Выполняйте последовательные шаги, указанные на экране устройства.



2. Для корректной работы необходимо принять политику конфиденциальности и предоставить приложению все требуемые разрешения.

Конфиденциальность

Настоящая политика распространяется на все мобильные приложения (далее «Приложение») для операционных систем Android и Windows, которые разрабатывает и выпускает наша компания.

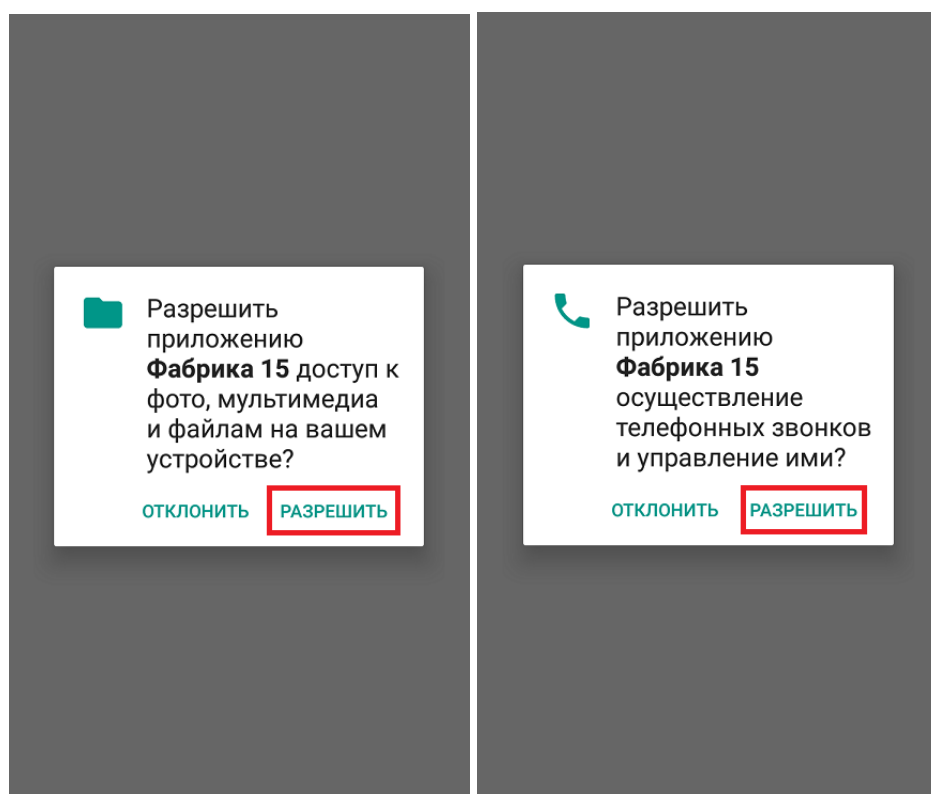
Наша компания с уважением относится к правам наших пользователей, уважает и оберегает неприкосновенность Ваших персональных данных и прилагает все усилия, чтобы Ваша личная информация сохранялась в строжайшей тайне.

Мы безоговорочно признаем важность конфиденциальности личной информации пользователей данного Приложения. Данная страница содержит сведения о том, какую информацию мы получаем и собираем, когда вы пользуетесь нашим Приложением.

Мы надеемся, что эти сведения помогут вам принимать осознанные решения в отношении предоставляемой вами личной информации. В настоящей Политике конфиденциальности (далее — «Политика») устанавливается порядок обработки нами информации, которую вы предоставляете

ОТМЕНА

ПРИНЯТЬ



После того как приложение установлено на устройство, подключите его к базе «Фабрики 15».

Не нашли что искали?



Задать вопрос в техническую поддержку