

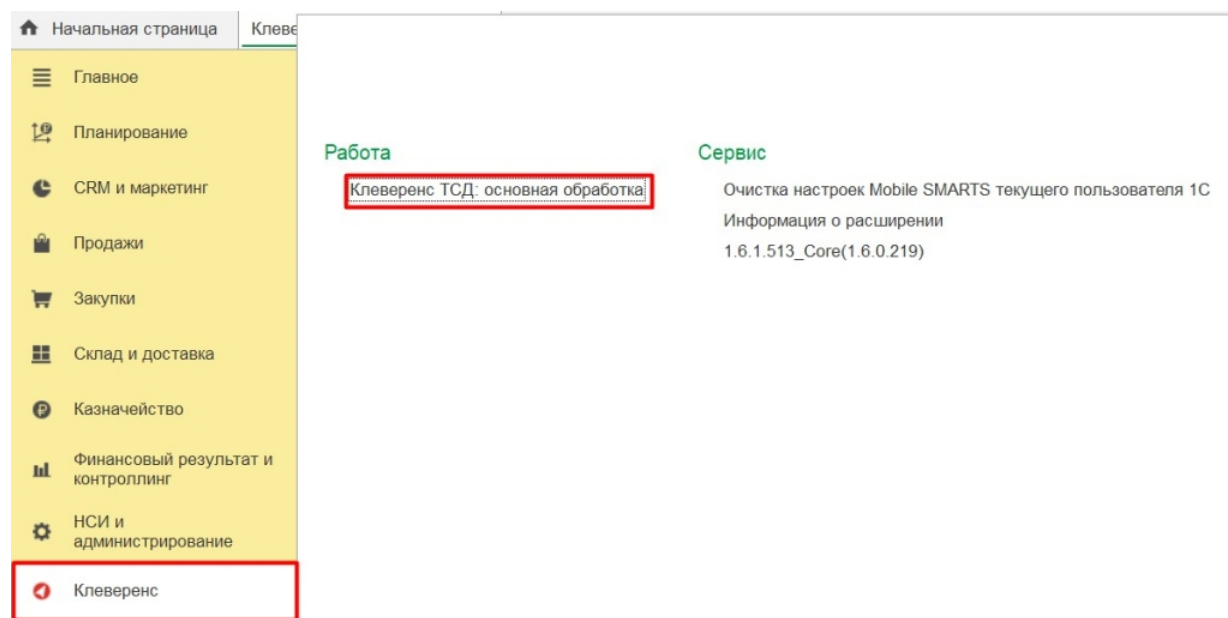
Запуск основной обработки «1С: Предприятия»

Последние изменения: 2024-03-26


Начиная с версии 1.2.5.x «Склада 15» запуск основной обработки возможен только от имени пользователя с правами добавления и удаления обработок в справочник дополнительных отчетов и обработок (дать необходимые права пользователю можно в конфигураторе 1С: «Администрирование» --> «Пользователи» --> выбор нужного пользователя --> вкладка «Прочие» --> поставить флаг в пункте «Добавление и изменение дополнительных отчетов и обработок»).

Основная обработка «Клеверенс» находится в папке по пути «C:\ProgramData\Cleverence\Databases\Имя вашей базы\Обработки 1С» (путь указан по умолчанию), и открыть ее можно одним из указанных способов:

- использовать кнопку запуска, которая находится в главном окне «1С: Предприятия».



- использовать ярлык продукта, созданный на рабочем столе во время его установки.



- использовать менеджер баз, где необходимо выбрать в списке нужную базу и нажать кнопку «Открыть».

Базы данных Mobile SMARTS

Локальный сервер

- Склад 15, Омни
- Магазин 15, Расширенный

Открыть

Добавить

Обратиться в техническую поддержку

Код базы:

a6ef7236-3e7e-4126-8207-e31ac110b752

Строка подключения:

<https://vm-win10-usr-3:13502/a6ef7236-3e7e-4126-8207-e31ac110b752>

Рабочий каталог:

C:\ProgramData\Cleverence\Базы Mobile SMARTS\Склад 15,...



О системе...

Настройки локального сервера...

Выход

По кнопке «Открыть базу 1С» откроется подключенная база 1С.

Начало работы

Запустить мастер настройки...

- Начало
- Мониторинг
- Лицензии
- Настройки
 - Мастер настройки
 - Подключение 1С
 - Редактор параметров
 - Сброс настроек
- Помощь
 - О Программе
 - Страница продукта
 - Техническая поддержка

База данных

Конфигурация: TotalLog v0.8.5.0
 Версия 1С: 8.3.11.2899
 Папка/Адрес базы: File="C:\1CBase\WMS TotalLog";

Онлайн:

Открыть базу 1С...

Настройки подключения...

Папка с обработками 1С:
[C:\ProgramData\Cleverence\Базы Mobile SMARTS\Склад 15, Пол](#)

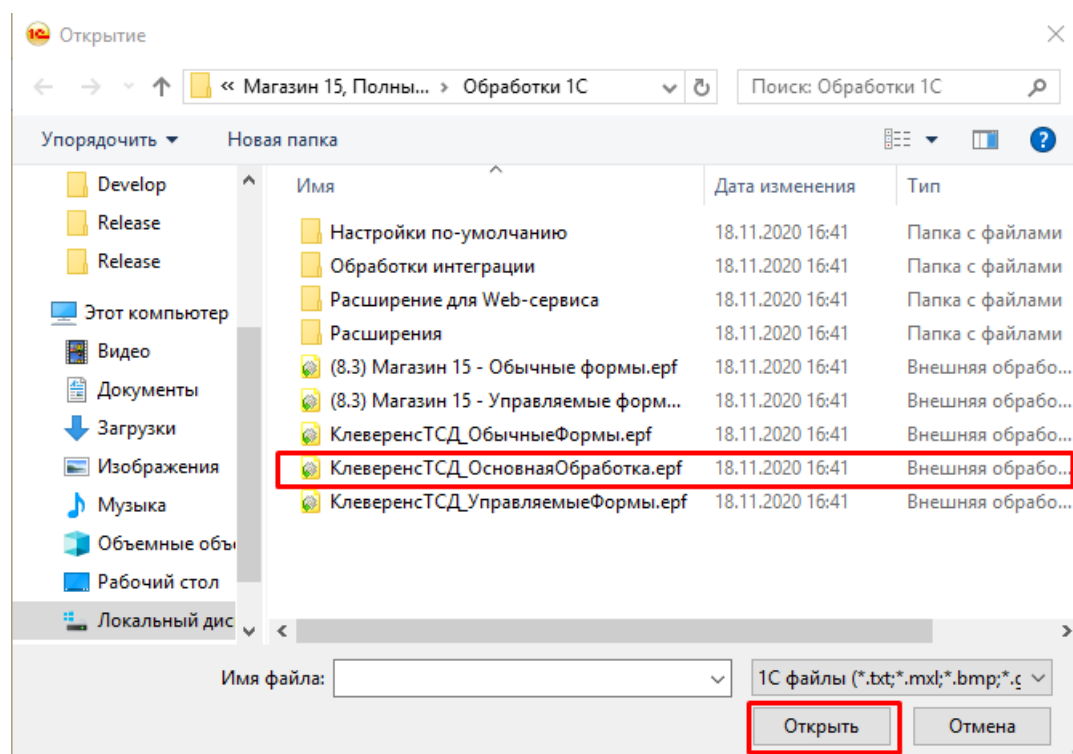
- запустить из программы «1С: Предприятие»

Для этого необходимо запустить программу, выбрать «Файл → Открыть».

Демонстрационная база / Магазин "Продукты" / Борисов Федор Михайлович / (1С:Предпри

- Файл
 - Новый...
 - Открыть...
 - Сохранить
 - Сохранить как...
 - Сравнить файлы...
 - Печать...
 - Печать с текущими настройками
- Правка
- Вид
- Сервис
- Окна
- Справка
- Все функции...

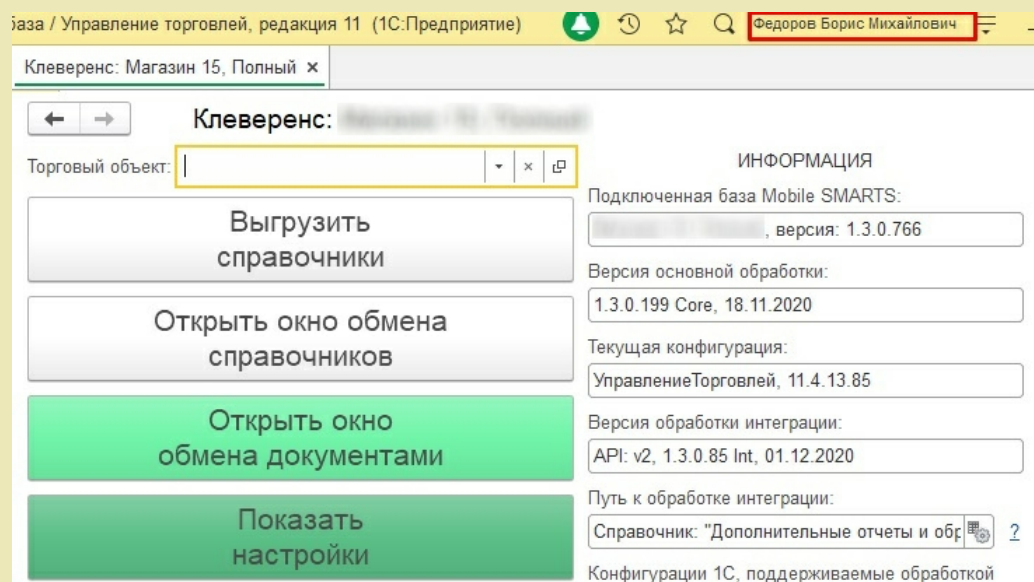
Затем в открывшемся окне нужно выбрать обработку, соответствующую вашей конфигурации. Для работы используется «КлеверенсТСД_Основная обработка.erf», все остальные обработки из списка предназначены для совместимости со старыми версиями продуктов.

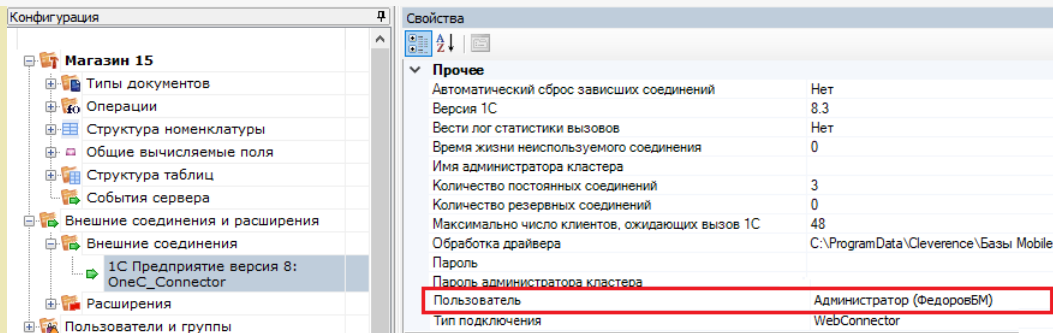


Список конфигураций, работающих на обычных формах, смотрите в статье [«Обработка обычных форм»](#), а список конфигураций на управляемых формах — в статье [«Обработка управляемых форм»](#).

Для корректной работы в онлайн-режиме необходимо:

- запускать обработку 1С от имени того же пользователя, который указан в настройках коннектора к «1С: Предприятию». Также для данного пользователя должна быть выбрана база Mobile SMARTS и подключена интеграционная обработка.





- база Mobile SMARTS должна быть доступна с сервера 1С, так как выполнение кода всегда происходит на сервере 1С (подробнее в статье «Подключение к базе Mobile SMARTS с сервера 1С»).



Склад 15, Магазин 15

Не нашли что искали?



Задать вопрос в техническую поддержку

Описание функционала основной обработки «1С:Предприятия»

Применимо к продуктам: **Магазин 15** **Склад 15**

Последние изменения: 2024-03-26

О том, как открыть обработку 1С, вы можете прочитать в статье [«Запуск основной обработки «1С:Предприятия»»](#) на сайте.

После того, как обработка откроется, она будет иметь вид:

← →

Клеверенс: 1С:Предприятие 11.4.14.181

Торговый объект: 1

2

Выгрузить справочники

3

Открыть окно обмена справочников и печати

4


Открыть окно обмена документами

5

Показать настройки

Информация по работе с обработкой 6

7



Для подключения мобильного устройства к базе Клеверенс сканируйте штрихкод

ИНФОРМАЦИЯ

Подключенная база Клеверенс:

1С:Предприятие 11.4.14.181, Расширенный, версия: 1.6.1.4943 8

Версия основной обработки:

1.6.2.351 Core, 20.02.2024 9

Текущая конфигурация:

Управление Торговлей, 11.4.14.181 10

Версия обработки интеграции:

API: v4, 1.6.0.350 Int, 08.02.2024 11

Путь к обработке интеграции:

Встроенная обработка: "ИнтеграционнаяОбработка_УТ_11_4" 12

Конфигурации 1С, поддерживаемые обработкой интеграции:

КА2, ERP2, УТБЕЛЗ, УТКЗЗ, УТ11 13

Версии конфигураций 1С, поддерживаемые обработкой интеграции:

11.4.1.241-11.4.14.181 14

Подключенные расширения:

Клеверенс: Основное расширение, 1.6.1.806_Core(1.6.1.348); Клеверенс: Расширение БСП, 1.6.1.702; Клеверенс: Интеграционное расширение, 1.6.1.837 15

Состояние:

Можно работать! Всё загружено без ошибок! 16

Сообщить о проблеме в техподдержку 17

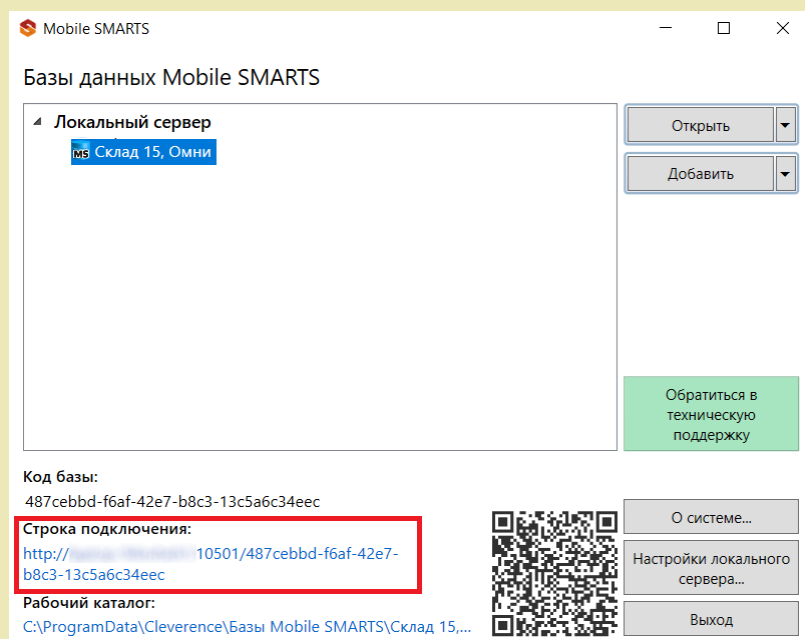
С ее помощью вам доступны следующие действия:

- В данной строке отображается **торговый объект**, с которым в текущий момент происходит работа. Каждый торговый объект имеет свои справочники, документы, настройки, которые могут сильно отличаться между собой. С помощью кнопок в этой строке можно выбрать или удалить торговый объект, а также просмотреть его параметры.
- Выгрузить справочники**. Если вы работаете в режиме офлайн, необходимо регулярно **выгружать справочники** из базы 1С на ТСД с помощью данной кнопки (в **онлайн-режиме** — не требуется). Перед выгрузкой справочников можно предварительно настроить параметры их выгрузки.
- Открыть окно обмена справочников и печати**. Окно для **настройки выгрузки справочников**, а также **настройка печати ценников и этикеток**.
- Открыть окно обмена документами**. При работе в офлайн-режиме выгрузка документов из 1С на устройство и загрузка обратно происходит вручную с помощью этого окна.
- Показать настройки**. По этой кнопке доступны **все настройки**, которые есть в этой обработке (подробное описание см. ниже).
- Информация по работе с обработкой** — ссылка на статью, в которой описывается функционал данной обработки.
- QR-код для подключения мобильного устройства к обработке 1С.

Вкладка «Информация» отображает системные параметры обработки.

8. Подключенная база Клеверенс — отображается **база**, к которой в данный момент подключена обработка.

Если при запуске обработки данное поле останется пустым, то необходимо проверить, что в **настройках подключения к базе** указан верный адрес строки подключения, который можно узнать в **менеджере баз**.



9. **Версия основной обработки** — отображаются системные данные обработки ядра, версия ядра, дата выпуска, форма, на которой работает обработка.
10. **Текущая конфигурация** — конфигурация 1С, с которой в данный момент происходит работа.
11. **Версия обработки интеграции** — отображается версия подключенной **интеграционной обработки**.
12. **Путь к обработке интеграции** — местонахождение файла с подключенной интеграционной обработкой (можно **сменить** с помощью кнопки справа).
13. **Конфигурации 1С, поддерживаемые обработкой интеграции** — конфигурации 1С, с которыми возможна работа обработки, обновляются с каждым новым релизом продукта.
14. **Версии конфигураций 1С, поддерживаемые обработкой интеграции** — диапазон версий конфигураций, поддерживаемых интеграционной обработкой, которые обновляются с каждым новым релизом продукта.
15. **Подключенные расширения** — список расширений (и их версии), которые используются для подключения к обработке некоторых дополнительных функций (кнопки в документах, работа с табаком).
16. **Состояние**. В строке отображается информация о текущем состоянии обработки: пригодна ли она к работе, нет ли ошибок, и в каком режиме сейчас находится. Если это демо-режим, **обработку необходимо лицензировать**.
17. **Сообщить о проблеме в техподдержку** — можно создать и отправить обращение в техподдержку Клеверенс прямо из обработки.

При нажатии на кнопку «Показать настройки» открывается следующая вкладка:

НАСТРОЙКИ

Подключенная база Клеверенс:

Склад 15, Омни 6, версия: 1.6.0.1274

1

Настроить или изменить подключение к базе Клеверенс можно в настройках подключения к базе Клеверенс. Подключенная база Клеверенс обязательный элемент для работы текущей обработки.

 Настроить подключение к базе 2

 Скопировать пользователям 1С 3

Путь к обработке интеграции:

Встроенная обработка: "ИнтеграционнаяОбработка_УТ_11_4"

4

Выбрать интеграционную обработку для её использования в данной конфигурации 1С с выбранной базой Клеверенс.


[Ссылка на базу знаний](#)


 Настроить интеграционную обработку 5

Используйте бизнес процессы для настройки обмена документами в которых описаны правила загрузки и загрузки документов. Список бизнес процессов общий для всех торговых объектов.

 Настройка бизнес-процессов 6


Настройте список отбираемых типов документов из 1С, с которыми требуется дальнейшая работа на ТСД. Отборы могут быть настроены только по имеющимся настроенным бизнес-процессам с заполненным "Исходным документом".

 Настройка ручного обмена 7


 Настройка онлайн-обмена 8

 Настройки регламентного обмена 9


Используйте торговые объекты для разделения настроек справочников и отборов документов между разными складами, помещениями, магазинами и другими структурными единицами. Торговые объекты могут быть использованы как частные базы.

 Настройка торговых объектов 10

Настройте произвольные переменные для дальнейшего использования их в настройках справочников, в отборах документов и в бизнес-процессах. Данные настройки могут быть как глобальными, так и изменными частными для торговых объектов.

 Настройка глобальных параметров 11

Настройте пользователей Клеверенс, для работы с ними на мобильных устройствах, редактируйте, создавайте, импортируйте пользователей из 1С в Клеверенс.

 Настройка пользователей ТСД 12

Используйте расширенные настройки для глубокой настройки работы обработки с базой Клеверенс. Включить отладку внешних вызовов или запретить работу в онлайн только для некоторых элементов.

 Расширенные настройки 13

Используйте отображение всех настроек для просмотра всех заложенных или сделанных в обработке настроек для быстрого получения и сравнения их значений.

 Отобразить все настройки 14

1. Имя и версия подключенной базы Mobile SMARTS к текущей конфигурации «1С: Предприятия».
2. Настройка или изменение параметров подключения к базе Mobile SMARTS. Подробнее читайте статью

- «[Настройка параметров подключения к базе Mobile SMARTS](#)».
3. Кнопка доступна только администраторам. Можно скопировать настройки подключения к текущей базе Mobile SMARTS и передать их другим пользователям.
 4. Путь к подключенной интеграционной обработке.
 5. Настройка подключенной интеграционной обработки. Подробнее читайте статью «[Интеграционная обработка](#)»
 6. Настройка бизнес-процессов. Подробнее читайте статью «[Настройки бизнес-процессов](#)».
 7. Настройка ручного обмена. Подробнее читайте статью «[Настройка ручного обмена документами](#)».
 8. Настройка онлайн-обмена. Подробнее читайте статью «[Настройка онлайн-обмена документами](#)».
 9. Настройки регламентного обмена. Подробнее читайте статью «[Регламентная выгрузка документов из «1С: Предприятия» на ТСД](#)».
 10. Настройка торговых объектов. Выполнить [конфигурацию торговых объектов](#).
 11. Настройка глобальных параметров — индивидуальная настройка одних переменных для различных торговых объектов или складов. Подробнее в статье «[Создание и настройка глобальных параметров с возможностью масштабирования в рамках торговых объектов](#)».
 12. Настройка пользователей Mobile SMARTS для работы с ними на ТСД. Подробнее читайте статью «[Импорт пользователей из 1С и управление пользователями Mobile SMARTS в основной обработке](#)».
 13. [Расширенные настройки](#) — дополнительные настройки работы обработки с базой Mobile SMARTS.
 14. Отобразить все настройки — все настройки обработки отображаются в виде одной таблицы для удобного просмотра и сравнения их значений.



Склад 15, Магазин 15

Не нашли что искали?



Задать вопрос в техническую поддержку

Онлайн-работа с «1С: Предприятием»

Последние изменения: 2024-03-26

Онлайн-режим доступен только в уровнях лицензии **«Расширенный»**, **«Омни»** и **«Мегамаркет»**.

Что такое онлайн-режим

Онлайн-режим работы между учетной системой («1С: Предприятие») и мобильным устройством (ТСД, смартфон, планшет) означает, что пользователь ТСД всегда имеет доступ к актуальным справочникам и документам в учетной системе по беспроводной связи. В таком случае пропадает необходимость регулярно выгружать актуальные данные на устройство, что намного ускоряет процесс работы и исключает возможность использования неактуальных данных.

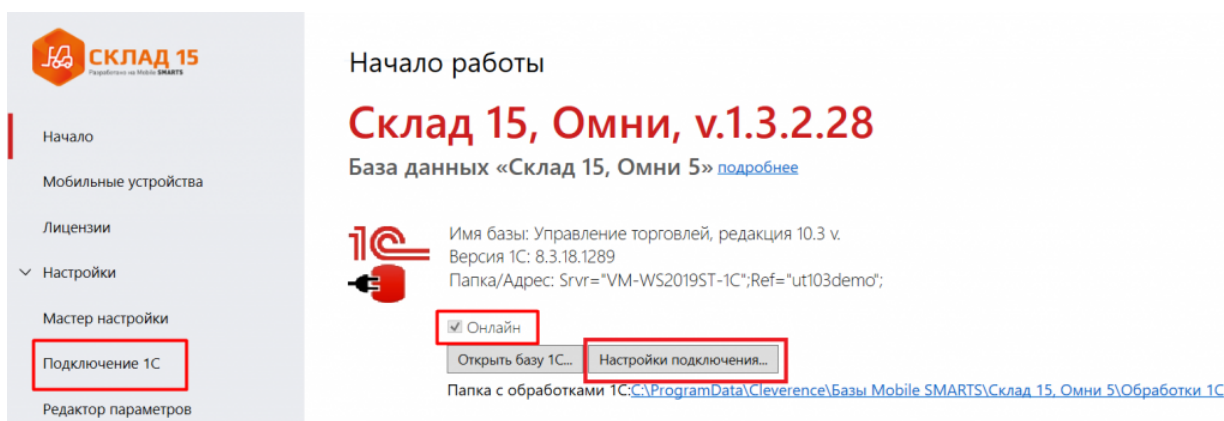
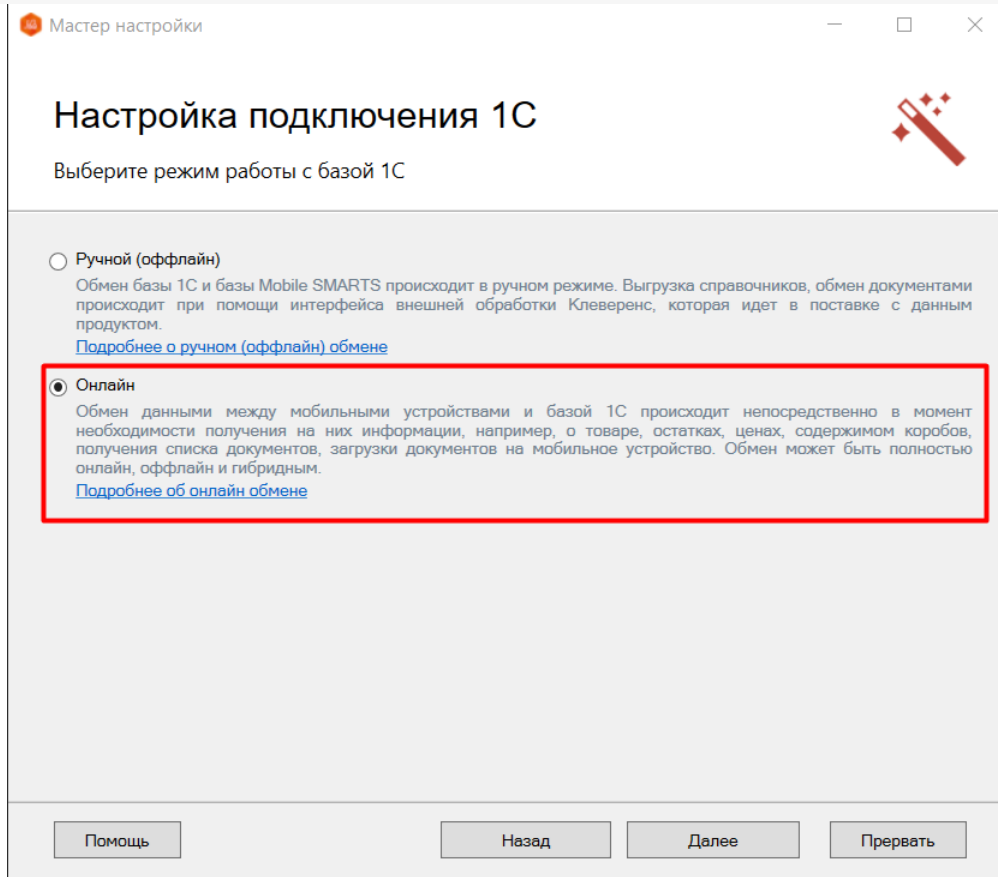
Для работы в онлайн-режиме необходима постоянная Wi-Fi-связь между мобильным устройством и сервером 1С!

Онлайн-режим работает через **серверные события**, которые позволяют добавить обработку различных действий, происходящих на сервере Mobile SMARTS, во внешней учетной системе. База Mobile SMARTS должна быть доступна с сервера 1С, так как выполнение кода всегда происходит на сервере 1С (подробнее в статье **«Подключение к базе Mobile SMARTS с сервера 1С»**).

Для пользователя вся работа происходит в **специальной обработке 1С**. С её помощью можно настраивать параметры онлайн-обмена **справочниками** и **документами** (как общие, так и для отдельных **торговых объектов**), менять **настройки бизнес-процессов**, а также конфигурировать торговые объекты.

Как включить онлайн-режим

Для того, чтобы включить онлайн-режим, необходимо установить опцию «Онлайн» во время первичной настройки базы Mobile SMARTS, или после ее установки (подробнее читайте в статье **«Включение и настройка онлайн-режима для базы данных Mobile SMARTS»**).



После того как вы выбрали онлайн-режим работы, потребуется указать способ обмена с вашей учетной системой:

- **Через COM-соединение** — механизма для программного доступа к данным 1С из внешнего приложения (подробнее о COM-соединении в [статье](#)). Устаревший метод, но удобен в настройке и не требует дополнительных установленных и настроенных программ. Подходит только для работы с ОС Windows.
- **Через Web-сервис** — систему обмена данными, которая использует Интернет для прямого взаимодействия между приложениями (подробнее в [разделе](#)). Подходит для работы с ОС Windows и Linux.

Дальнейшая настройка будет различаться в зависимости от выбранного способа обмена (подробнее в статьях «[Установка «Склада 15»](#)», «[Установка «Магазина 15»](#)»).

Для корректной работы в онлайн-режиме необходимо запускать обработку 1С от имени того же пользователя, который указан в настройках коннектора к «1С: Предприятию». Также для данного пользователя должна быть выбрана база Mobile SMARTS и подключена интеграционная обработка ([подробнее](#)).

Как работать на ТСД в онлайн-режиме

В онлайн-режиме все справочники и документы в 1С доступны для ТСД по беспроводной связи. Поэтому выгружать на мобильное устройство ничего не требуется, так же как и загружать обратно в учетную систему.

Не нашли что искали?



Задать вопрос в техническую поддержку

Кнопки обмена Mobile SMARTS в справочниках и документах «1С: Предприятия»

Последние изменения: 2024-03-26

Начиная с версии 1.2.1.0 «Склада 15» и 1.3.0.0 «Магазина 15», появилась возможность выгружать/загружать документы и справочники 1С в/из Mobile SMARTS не используя обработку 1С от «Клеверенс», а с помощью специальных кнопок.

Кнопки нужны для того, чтобы облегчить работу оператору в «1С: Предприятие» и не тратить много времени на обучение персонала работе с обработкой 1С от «Клеверенс». Также использование кнопок ускоряет все процессы работы с документами совместно с мобильными устройствами. Вся работа по кнопкам выполняется так же, как и в самой обработке обмена: по всем настроенным правилам, со всеми диалоговыми окнами, системными сообщениями, но гораздо удобнее.

Кнопки автоматически добавляются из расширения CleverenceMainExtension.cfe в процессе развертывания базы Mobile SMARTS в следующих типовых конфигурациях:

- «1С: Управление торговлей 11.4».
- «1С ERP: Управление предприятием 2.4».
- «1С: Комплексная автоматизация 2.4».
- «1С: Управление нашей фирмой 1.6».
- «1С: Бухгалтерия предприятия 3.0».
- И любые другие конфигурации на базе платформы «1С: Предприятие» с режимом совместимости не ниже 8.3.9 и использующие библиотеку стандартных подсистем 1С.

Какие кнопки добавляются и куда:

- Кнопка выгрузки номенклатуры в список номенклатуры и в карточки номенклатуры.
- В списки документов для выгрузки и загрузки документов.
- В форму документа для выгрузки и загрузки открытого документа.

Для того чтобы кнопки отображались на формах, интеграционная обработка должна быть запущена из справочника дополнительных отчетов и обработок.

Кнопки добавляются только в те типы документов и списки, которые заложены в интеграционной обработке «Клеверенс», и как правило, они соответствуют настроенным в ней бизнес-процессам. Поэтому, если вы добавляете свой бизнес-процесс для нового типа документа, для которого не были заложены типовые бизнес-процессы, нужно будет скорректировать интеграционную обработку и добавить в неё информацию о работе кнопок в новом типе документа.

Круг пользователей 1С, которые могут пользоваться кнопками обмена Клеверенс, можно ограничить ([подробнее](#)).

Как это работает

При нажатии на кнопку расширения CleverenceMainExtension.cfe мы передаем информацию о том, откуда была вызвана кнопка и GUID документа 1С, который выделен в списке или открыт (в случае работы с документами) в добавленную в справочник дополнительных отчетов и обработок основную обработку КлеверенсТСД_ОсновнаяОбработка.epf. Далее основная обработка отрабатывает без визуального

отображения, также, как это бы происходило при работе в самой обработке. Подгрузятся настройки отборов и бизнес-процессов, и подключится интеграционная обработка.

Выгрузка справочников на устройство

С помощью кнопки «Выгрузить в Клеверенс» можно выгрузить на сервер Mobile SMARTS справочник номенклатуры и другие доступные для выгрузки справочники, список которых прописывается в интеграционной обработке от «Клеверенс» и может варьироваться в зависимости от учетной системы.

← → ★ Номенклатура

Выгрузить в Клеверенс

Создать + 🔍 📄 Изменить выделенные 📄 🖨️ Печать 📄 Отчеты ▾

Наименование	↓	Артикул
▾ Сабо женские "Аннет"		10325597
▾ [M] Обувь домашняя женская (пантолеты))(36-40)(36-41) цвет в ассортименте 2222W-CH-C		51937130
▾ [M] Обувь дорожная женская Home Story 11413 BWL ЭВА		50990975
▾ [M] Обувь дорожная женская Home Story 41500 BWL ЭВА		50990986
▾ [M] Обувь женская домашняя Ж-2		50996747
▾ [M] Обувь женская домашняя СК-4		50996468
▾ [M] Обувь мужская домашняя НМ-В1-27043		50996943

Также осталась доступна **выгрузка справочников старым способом с помощью обработки 1С**.

Загрузка документов в «1С: Предприятие»

← → ★ Отборы (размещения) товаров

Загрузить из Клеверенс Выгрузить в Клеверенс ▾

Статус: Все ▾ Вид операции: Все ▾ Склад: Оптовый ... 📄

+ Создать ▾ 📄 + 📄 📄 🖨️ Печать ▾ Установить статус ▾ 📄

Номер	Дата	↓	Вид операции	Статус	Исполнитель
📄 00-00000001	25.05.2021		Размещение	Выполнено без ошибок	
📄 00-00000002	25.05.2021		Размещение	Выполнено без ошибок	
📄 00-00000003	26.05.2021		Размещение	Выполнено без ошибок	

При загрузке отображается список завершенных документов, которые подходят для загрузки в открытый список документов (по настройкам бизнес-процессов в обработке). Этот список откроется после нажатия на кнопку «Загрузить из Клеверенс», после чего выделите нужный документ и нажмите кнопку «Выбрать».

Клеверенс: Выбор завержденного документа для загрузки

⋮ □ ×

📄 Выбрать

Дата завершения	Имя	Пользователь тсд	Операция на тсд	ИмяБП
2020-10-12T16:03...	Пересчет товаров 00-00000014 от ...	оператор	Инвентаризация	Пересчет товаро...
2020-10-12T16:04...	Пересчет товаров 00-00000039 от ...	оператор	Инвентаризация	Пересчет товаро...

Также осталась доступна загрузка и выгрузка документов старым способом с помощью обработки 1С.

Не нашли что искали?



Задать вопрос в техническую поддержку

Альфа-Авто 5.1 (6.0)

Последние изменения: 2024-03-26

Схожим функционалом и назначением в «Складе 15» обладает следующая конфигурация 1С:

- «Альфа-Авто 5.1»

Конфигурация «Альфа-Авто 6.0» предназначена для решения следующих задач:

- Поддержка и контроль взаимодействий с клиентами.
- Оформление заказов на продажу автомобилей.
- Оказание услуг по ремонту и обслуживанию.
- Оптовая и розничная торговля запчастями.
- Работы складского хозяйства.
- Учет оплат и этапов взаиморасчетов с покупателями и поставщиками.

Поддерживаемые бизнес-процессы в «Складе 15»:

			Название	Исходный документ 1С	Документ Mobile S...	За...	Документ-приемник 1С
1		✓	Поступление товаров (созданный на ТСД "Сбо...		Сбор штрихкодов		Поступление товаров
2		✓	Реализация товаров (созданный на ТСД "Сбор ...		Сбор штрихкодов		Реализация товаров
3		✓	Заказ покупателя (созданный на ТСД "Сбор шт...		Сбор штрихкодов		Заказ покупателя
4		✓	Возврат товаров поставщику (созданный на Т...		Сбор штрихкодов		Возврат товаров поставщику
5		✓	Инвентаризация товаров (созданный на ТСД "...		Сбор штрихкодов		Инвентаризация товаров
6		✓	Поступление товаров (проверка документа на ...	Поступление товаров	Приход на склад	✓	Поступление товаров
7		✓	Поступление товаров (на основании "Заказа п...	Заказ поставщику	Приход на склад		Поступление товаров
8		✓	Приходный складской ордер (проверка докум...	Приходный складской ордер	Приход на склад	✓	Приходный складской ордер
9		✓	Приходный складской ордер (на основании "П...	Поступление товаров	Приход на склад		Приходный складской ордер
10		✓	Приходный складской ордер (адресный склад)...	Поступление товаров	Приход на склад		Приходный складской ордер
11		✓	Приходный складской ордер (адресный склад)...	Приходный складской ордер	Приход на склад	✓	Приходный складской ордер
12		✓	Поступление товаров (созданный на ТСД "При...		Приход на склад		Поступление товаров
13		✓	Заказ поставщику (созданный на ТСД "Приход...		Приход на склад		Заказ поставщику
14		✓	Реализация товаров (проверка документа на Т...	Реализация товаров	Подбор заказа	✓	Реализация товаров

Бизнес-процесс

Поддержка работы с маркированным товаром

Поступление товаров (созданный на ТСД «Сбор штрихкодов»)

Реализация товаров (созданный на ТСД «Сбор штрихкодов»)

Заказ покупателя (созданный на ТСД «Сбор штрихкодов»)

Возврат товаров поставщику (созданный на ТСД «Сбор штрихкодов»)

Инвентаризация товаров (созданный на ТСД «Сбор штрихкодов»)

Поступление товаров (проверка документа на ТСД)



Поступление товаров (на основании «Заказа поставщику»)



Приходный складской ордер (проверка документа на ТСД)

Приходный складской ордер (на основании «Поступления товаров»)

Приходный складской ордер (адресный склад) (на основании «Поступления товаров»)

Приходный складской ордер (адресный склад) (проверка документа на ТСД)

Поступление товаров (созданный на ТСД «Приход на склад»)



Заказ поставщику (созданный на ТСД «Приход на склад»)

Реализация товаров (проверка документа на ТСД)



Реализация товаров и услуг (на основании «Заказа покупателя»)



Расходный складской ордер (проверка документа на ТСД)

Расходный складской ордер (на основании «Реализации товаров»)

Расходный складской ордер (адресный склад) (проверка документа на ТСД)

Расходный складской ордер (адресный склад) (на основании «Реализации товаров»)

Реализация товаров (созданный на ТСД «Подбор заказа»)



Возврат товаров поставщику (проверка документа на ТСД)

Возврат товаров поставщику (созданный на ТСД «Возврат»)

Инвентаризация товаров (проверка документа на ТСД)

Инвентаризация товаров с ячейками (проверка документа на ТСД)

Инвентаризация товаров (созданный на ТСД «Инвентаризация»)

Инвентаризация товаров с ячейками (созданный на ТСД «Инвентаризация»)

Перерасмещение товаров (проверка документа на ТСД)

Перерасмещение товаров (созданный на ТСД «Перемещение по ячейкам»)

Заказ кодов маркировки (созданный на ТСД «Заказ КМ»)



Ввод в оборот кодов маркировки (созданный на ТСД «Ввод в оборот»)



Вывод из оборота кодов маркировки (созданный на ТСД «Подбор заказа»)



Списание кодов маркировки (созданный на ТСД «Списание»)



Перемещение товаров (созданный на ТСД «Сбор штрихкодов»)

Перемещение товаров (созданный на ТСД «Перемещение по складам»)

Перемещение товаров (проверка документа на ТСД)

Перемещение в производство (созданный на ТСД «Сбор штрихкодов»)

Перемещение в производство (созданный на ТСД «Перемещение по складам»)



Перемещение в производство (на основании «Заказа-наряда»)



Перемещение в производство (проверка документа на ТСД)



Извлечение из производства (созданный на ТСД «Сбор штрихкодов»)

Извлечение из производства (созданный на ТСД «Перемещение по складам»)



Извлечение из производства (на основании «Заказа-наряда»)



Извлечение из производства (проверка документа на ТСД)



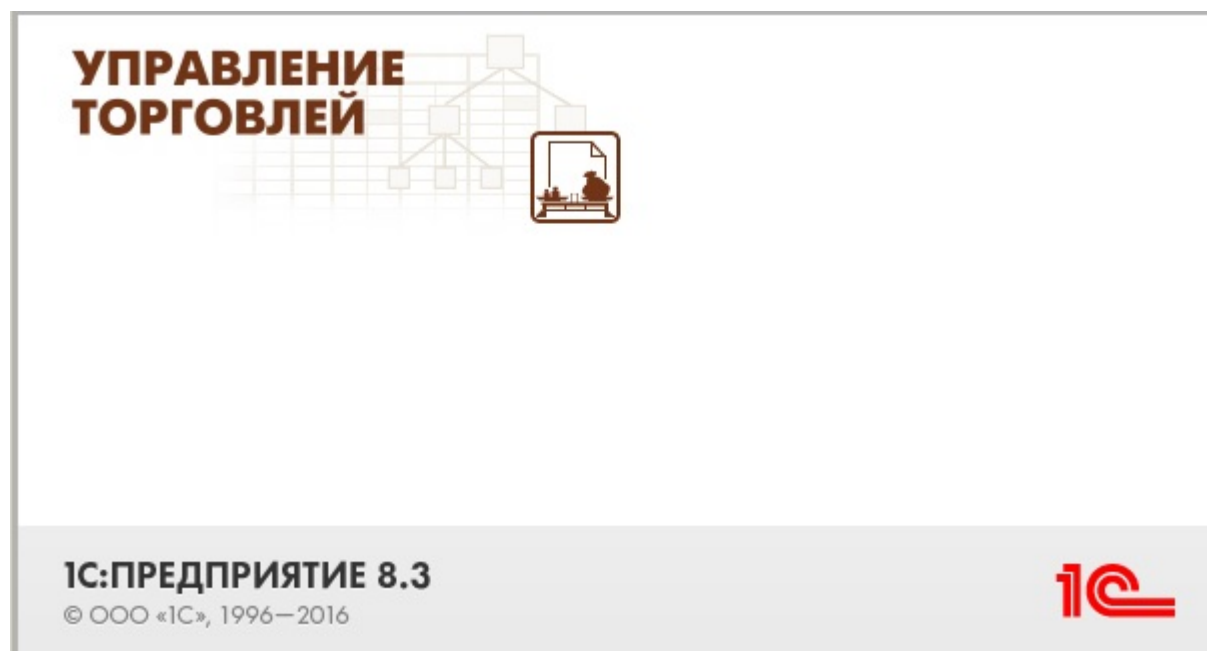
Не нашли что искали?



Задать вопрос в техническую поддержку

Управление торговлей 10.3

Последние изменения: 2024-03-26



Также схожим функционалом и назначением в «Складе 15» обладают следующие конфигурации 1С:

- Управление производственным предприятием 1.3
- Комплексная автоматизация 1.1 (без маркированной продукции)
- Управление торговым предприятием для Казахстана 2.0 (без маркированной продукции)
- Управление торговым предприятием для Казахстана 2.2 (без маркированной продукции)
- Управление торговлей для Казахстана 2.0 (без маркированной продукции)
- Управление торговым предприятием для Украины 1.2 (без маркированной продукции)

Управление торговлей 10.3 — комплексное решение, которое позволяет консолидировать, обрабатывать и управлять информацией обо всех бизнес-процессах торговой компании в одной информационной системе, начиная с закупки сырья или материалов, заканчивая отгрузкой и доставкой готовой продукции конечным покупателям (контрагентам).

Основные возможности:

- Управление процессами продаж и закупок;
- Управление системой ценообразования (установка цен, скидок и наценок);
- Управление складскими операциями и запасами;
- Поддержка CRM (Client Relationship Management — управление отношениями с клиентами и контрагентами);
- Управление денежными средствами и учет затрат;
- Аналитическое сопровождение (система отчетности) и планирование;
- Интеграция с дополнительными модулями, индивидуальный интерфейс и др.

Поддерживаемые бизнес-процессы в «Складе 15»:

			Название	Исходный документ ТС	Документ Mobile SMAR	Загружать в т.	Документ-приемник ТС
1		<input checked="" type="checkbox"/>	Поступление товаров и услуг (проверка документа на ТСД)	Поступление товаров и услуг	Приход на склад	<input checked="" type="checkbox"/>	Поступление товаров и услуг
2		<input checked="" type="checkbox"/>	Поступление товаров и услуг (на основании "Заказа поставщику")	Заказ поставщику	Приход на склад		Поступление товаров и услуг
3		<input checked="" type="checkbox"/>	Поступление товаров и услуг (созданный на ТСД "Приход на склад")		Приход на склад		Поступление товаров и услуг
4		<input checked="" type="checkbox"/>	Инвентаризация товаров на складе (проверка документа на ТСД)	Инвентаризация товаров на с.	Инвентаризация	<input checked="" type="checkbox"/>	Инвентаризация товаров на складе
5		<input checked="" type="checkbox"/>	Инвентаризация товаров на складе (созданный на ТСД)		Инвентаризация		Инвентаризация товаров на складе
6		<input checked="" type="checkbox"/>	Возврат товаров поставщику (проверка документа на ТСД)	Возврат товаров поставщику	Возврат	<input checked="" type="checkbox"/>	Возврат товаров поставщику
7		<input checked="" type="checkbox"/>	Возврат товаров поставщику (созданный на ТСД "Возврат")		Возврат		Возврат товаров поставщику
8		<input checked="" type="checkbox"/>	Перемещение товаров (проверка документа на ТСД)	Перемещение товаров	Перемещение по скла.	<input checked="" type="checkbox"/>	Перемещение товаров
9		<input checked="" type="checkbox"/>	Перемещение товаров (созданный на ТСД)		Перемещение по скла.		Перемещение товаров
10		<input checked="" type="checkbox"/>	Реализация товаров и услуг (проверка документа на ТСД)	Реализация товаров и услуг	Подбор заказа	<input checked="" type="checkbox"/>	Реализация товаров и услуг
11		<input checked="" type="checkbox"/>	Реализация товаров и услуг (на основании "Заказа покупателя")	Заказ покупателя	Подбор заказа		Реализация товаров и услуг
12		<input checked="" type="checkbox"/>	Реализация товаров и услуг (созданный на ТСД "Подбор заказа")		Подбор заказа		Реализация товаров и услуг
13		<input checked="" type="checkbox"/>	Поступление товаров и услуг (созданный на ТСД "Сбор штрихкодов")		Сбор штрихкодов		Поступление товаров и услуг
14		<input checked="" type="checkbox"/>	Инвентаризация товаров на складе (созданный на ТСД "Сбор штрихкодов")		Сбор штрихкодов		Инвентаризация товаров на складе
15		<input checked="" type="checkbox"/>	Возврат товаров поставщику (созданный на ТСД "Сбор штрихкодов")		Сбор штрихкодов		Возврат товаров поставщику
16		<input checked="" type="checkbox"/>	Перемещение товаров (созданный на ТСД "Сбор штрихкодов")		Сбор штрихкодов		Перемещение товаров
17		<input checked="" type="checkbox"/>	Заказ покупателя (созданный на ТСД "Подбор заказа")		Подбор заказа		Заказ покупателя
18		<input checked="" type="checkbox"/>	Заказ поставщику (созданный на ТСД "Приход на склад")		Приход на склад		Поступление товаров и услуг
19		<input checked="" type="checkbox"/>	Реализация товаров и услуг (созданный на ТСД "Сбор штрихкодов")		Сбор штрихкодов		Реализация товаров и услуг
20		<input checked="" type="checkbox"/>	Расходный ордер на товары (на основании "Реализация товаров и услуг")	Реализация товаров и услуг	Подбор заказа		Расходный ордер на товары
21		<input checked="" type="checkbox"/>	Поступление товаров и услуг (на основании "Приходного ордера на товары")	Приходный ордер на товары	Приход на склад		Поступление товаров и услуг
22		<input checked="" type="checkbox"/>	Заказ на эмиссию КМ (созданный на ТСД "Заказ КМ")		Заказ КМ		Заказ на эмиссию кодов маркировки СУЗ ИС.
23		<input checked="" type="checkbox"/>	Маркировка товаров ИС МП (созданный на ТСД "Ввод в оборот")		Ввод в оборот		Маркировка товаров ИС МП
24		<input checked="" type="checkbox"/>	Маркировка товаров ИС МП (на основании "Заказа на эмиссию кодов маркировки.	Заказ на эмиссию кодов марк.	Нанесение КМ		Маркировка товаров ИС МП
25		<input checked="" type="checkbox"/>	Агрегация товаров (созданный на ТСД документ "Агрегация")		Агрегация		Маркировка товаров ИС МП
26		<input checked="" type="checkbox"/>	Отгрузка товаров ИС МП (созданный на ТСД "Подбор заказа")		Подбор заказа		Отгрузка товаров ИС МП
27		<input checked="" type="checkbox"/>	Приемка товаров ИС МП (созданный на ТСД "Приход на склад")		Приход на склад		Приемка товаров ИС МП

Бизнес-процесс

Поддержка работы с маркированным товаром

Поступление товаров и услуг (проверка документа на ТСД)



Поступление товаров и услуг (на основании «Заказа поставщику»)



Поступление товаров и услуг (созданный на ТСД «Приход на склад»)



Инвентаризация товаров на складе (проверка документа на ТСД)

Инвентаризация товаров на складе (созданный на ТСД «Инвентаризация»)

Возврат товаров поставщику (проверка документа на ТСД)

Возврат товаров поставщику (созданный на ТСД «Возврат»)

Перемещение товаров (проверка документа на ТСД)

Перемещение товаров (созданный на ТСД)

Реализация товаров и услуг (проверка документа на ТСД)



Реализация товаров и услуг (на основании «Заказа покупателя»)



Реализация товаров и услуг (созданный на ТСД «Подбор заказа»)



Поступление товаров и услуг (созданный на ТСД «Сбор штрихкодов»)

Инвентаризация товаров на складе (созданный на ТСД «Сбор штрихкодов»)

Возврат товаров поставщику (созданный на ТСД «Сбор штрихкодов»)

Перемещение товаров (созданный на ТСД «Сбор штрихкодов»)

Заказ покупателя (созданный на ТСД «Подбор заказа»)

Заказ поставщику (созданный на ТСД «Приход на склад»)

Реализация товаров и услуг (созданный на ТСД «Сбор штрихкодов»)

Расходный ордер на товары (на основании «Реализации товаров и услуг»)



Поступление товаров и услуг (на основании «Приходного ордера на товары»)

Заказ на эмиссию КМ (созданный на ТСД «Заказ КМ»)



Маркировка товаров ИС МП (созданный на ТСД «Ввод в оборот»)



Маркировка товаров ИС МП (на основании «Заказа на эмиссию кодов маркировки СУЗ ИСМП»)



Агрегация товаров (созданный на ТСД документ «Агрегация»)



Отгрузка товаров ИС МП (созданный на ТСД «Подбор заказа»)



Приемка товаров ИС МП (созданный на ТСД «Приход на склад»)



Приемка товаров ИС МП (проверка документа на ТСД)



Возврат в оборот ИС МП (созданный на ТСД «Возврат»)

Возврат в оборот ИС МП (проверка документа на ТСД)

Вывод из оборота ИС МП (созданный на ТСД «Списание»)



Вывод из оборота ИС МП (проверка документа на ТСД)



Списание кодов маркировки (созданный на ТСД «Списание»)



Списание кодов маркировки ИС МП (проверка документа на ТСД)



Приемка алкоголя (проверка документа «ТТН (входящая)»)



Возврат алкоголя поставщику (проверка документа «ТТН (исходящая)»)



Списание алкоголя (созданный на ТСД «Списание»)



Списание алкоголя (проверка документа «Акт списания ЕГАИС»)



Отгрузка алкоголя (проверка документа «ТТН (исходящая)»)



Отгрузка алкоголя (созданный на ТСД «Подбор заказа»)



Возврат алкоголя поставщику (созданный на ТСД «Возврат»)



Отгрузка алкоголя (на основании «Реализации товаров и услуг»)



Реализация маркированных товаров (проверка документа на ТСД)



Перемаркировка товаров ИС МП (на основании «Возврата товаров от клиента»)



Возврат товаров от покупателя (созданный на ТСД Возврат)

Возврат товаров от покупателя (созданный на ТСД «Сбор штрихкодов»)

Возврат товаров от покупателя (проверка документа на ТСД)

Приобретение маркированных товаров (проверка документа на ТСД)



Чек ККМ (созданный на ТСД «Подбор заказа»)

Чек ККМ (на основании «Заказа покупателя»)

Не нашли что искали?



Задать вопрос в техническую поддержку

Управление торговлей 11.3

Последние изменения: 2024-03-26



Также схожим функционалом и назначением в «Складе 15» обладают следующие конфигурации 1С:

- Управление торговлей 11.0.
- Управление торговлей 11.1.
- Управление торговлей 11.2.
- Управление торговлей для Казахстана 3.2.
- Управление торговлей для Казахстана 3.4.
- Управление торговлей для Беларуси 3.3.
- Управление торговлей для Украины 3.2.

Данные конфигурации позволяют автоматизировать следующие направления деятельности:

- управление продажами, заказами, поставками, а так же их планирование;
- управление складскими запасами;
- управление товарооборотом предприятия;
- анализ цен и управление ценовой политикой;

Поддерживаемые бизнес-процессы в «Складе 15»:

			Название	Исходный документ 1С	Документ Mobi...	Загр...	Документ-приемник 1С
1			Приобретение товаров и услуг (созданный на ТСД "Сбо...		Сбор штрихко...		Приобретение товаров и услуг
2			Заказ поставщику (созданный на ТСД "Сбор штрихкод...		Сбор штрихко...		Заказ поставщику
3			Пересчет товаров (созданный на ТСД "Сбор штрихкодо...		Сбор штрихко...		Пересчет товаров
4			Перемещение товаров (созданный на ТСД "Сбор штри...		Сбор штрихко...		Перемещение товаров
5			Реализация товаров и услуг (созданный на ТСД "Сбор ...		Сбор штрихко...		Реализация товаров и услуг
6			Заказ клиента (созданный на ТСД "Сбор штрихкодов")		Сбор штрихко...		Заказ клиента
7			Приобретение товаров и услуг (проверка документа на ...	Приобретение товаров и ус...	Поступление		Приобретение товаров и услуг
8			Приобретение товаров и услуг (на основании "Заказа п...	Заказ поставщику	Поступление		Приобретение товаров и услуг
9			Приобретение товаров и услуг (созданный на ТСД "При...		Поступление		Приобретение товаров и услуг
10			Заказ поставщику (созданный на ТСД "Приход на скла...		Поступление		Заказ поставщику
11			Приходный ордер на товары (на основании "Заказа пос...	Заказ поставщику	Поступление		Приходный ордер на товары
12			Приходный ордер на товары (на основании "Поступлен...	Приобретение товаров и ус...	Поступление		Приходный ордер на товары
13			Пересчет товаров (проверка документа на ТСД)	Пересчет товаров	Инвентаризация		Пересчет товаров
14			Пересчет товаров (созданный на ТСД "Инвентаризация")		Инвентаризация		Пересчет товаров

Бизнес-процесс

Поддержка работы с маркированным товаром

Поступление табака (проверка документа на ТСД)



Поступление товаров и услуг (созданный на ТСД «Сбор штрихкодов»)

Заказ поставщику (созданный на ТСД «Сбор штрихкодов»)

Пересчет товаров (созданный на ТСД «Сбор штрихкодов»)

Перемещение товаров (созданный на ТСД «Сбор штрихкодов»)

Реализация товаров и услуг (созданный на ТСД «Сбор штрихкодов»)

Заказ клиента (созданный на ТСД «Сбор штрихкодов»)

Поступление товаров и услуг (проверка документа на ТСД)



Поступление товаров и услуг (на основании «Заказа поставщику»)



Поступление товаров и услуг (созданный на ТСД «Приход на склад»)



Заказ поставщику (созданный на ТСД «Приход на склад»)

Приходный ордер на товары (на основании «Заказа поставщику»)

Приходный ордер на товары (на основании «Поступления товаров»)

Пересчет товаров (проверка документа на ТСД)

Пересчет товаров адресного склада (проверка на ТСД)

Пересчет товаров (созданный на ТСД «Инвентаризация»)

Пересчет товаров адресного склада (созданный на ТСД)

Перемещение товаров (Заказ на перемещение)

Перемещение товаров (созданный на ТСД «Перемещение по складам»)

Перемещение товаров (проверка документа на ТСД)

Реализация товаров и услуг (проверка документа на ТСД)



Реализация товаров и услуг (на основании «Заказа клиента»)



Реализация товаров и услуг (созданный на ТСД «Подбор заказа»)



Заказ клиента (созданный на ТСД «Подбор заказа»)

Расходный ордер на товары (на основании «Заказа клиента»)

Расходный ордер на товары (на основании «Реализации товаров и услуг»)

Отбор товаров (на основании «Реализации товаров и услуг»)

Расходный ордер на товары (проверка документа на ТСД)

Отбор товаров (на основании «Расходного ордера на товары»)

Отбор товаров (на основании «Отбор (размещение) товаров»)

Размещение товаров (созданный на ТСД «Приход на склад»)

Размещение товаров (на основании «Поступление товаров и услуг»)

Размещение товаров (на основании «Отбор (размещение) товаров»)

Приходный ордер на товары (проверка документа на ТСД)

Размещение товаров (на основании «Приходного ордера на товары»)

Перемещение товаров (проверка документа на ТСД)

Перемещение товаров (созданный на ТСД «Перемещение по ячейкам»)

Упаковочный лист (созданный на ТСД)

Упаковочный лист (проверка на ТСД)

Заказ на сборку (разборку)

Сборка (разборка)



Склад 15

Не нашли что искали?



Задать вопрос в техническую поддержку

Управление торговлей 11.4 (11.5)

Последние изменения: 2024-03-26



Также схожим функционалом и назначением в «Складе 15» обладают следующие конфигурации 1С:

- Управление торговлей 11.5
- Управление торговлей для Беларуси 3.3 (поддержка с версии 3.3.4.101)
- Управление торговлей для Беларуси 3.4 (поддержка с версии 3.4.13.148)

Данная конфигурация позволяет автоматизировать следующие направления деятельности:

- управление продажами, заказами, поставками, а так же их планирование;
- управление товарооборотом предприятия;
- анализ цен и управление ценовой политикой;

Поддерживаемые бизнес-процессы:

		Название	Исходный докумен...	Документ Mobile SM...	Загружат...	Документ-приемник 1С
1		✓ Приобретение товаров и услуг (созданный на ТСД "Сбор штрихкодов")		Сбор штрихкодов		Приобретение товаров
2		✓ Заказ поставщику (созданный на ТСД "Сбор штрихкодов")		Сбор штрихкодов		Заказ поставщику
3		✓ Пересчет товаров (созданный на ТСД "Сбор штрихкодов")		Сбор штрихкодов		Пересчет товаров
4		✓ Перемещение товаров (созданный на ТСД "Сбор штрихкодов")		Сбор штрихкодов		Перемещение товаров
5		✓ Реализация товаров и услуг (созданный на ТСД "Сбор штрихкодов")		Сбор штрихкодов		Реализация товаров и у
6		✓ Заказ клиента (созданный на ТСД "Сбор штрихкодов")		Сбор штрихкодов		Заказ клиента
7		✓ Приобретение товаров и услуг (проверка документа на ТСД)	Приобретение тов...	Приемка	✓	Приобретение товаров
8		✓ Приобретение товаров и услуг (на основании "Заказа поставщику")	Заказ поставщику	Приемка		Приобретение товаров
9		✓ Приобретение товаров и услуг (созданный на ТСД "Приемка")		Приемка		Приобретение товаров
10		✓ Заказ поставщику (созданный на ТСД "Приход на склад")		Приход на склад		Заказ поставщику
11		✓ Приходный ордер на товары (на основании "Заказа поставщику")	Заказ поставщику	Приход на склад		Приходный ордер на то
12		✓ Приходный ордер на товары (на основании "Поступления товаров")	Приобретение тов...	Приход на склад		Приходный ордер на то
13		✓ Пересчет товаров (проверка документа на ТСД)	Пересчет товаров	Инвентаризация	✓	Пересчет товаров
14		✓ Пересчет товаров адресного склада (проверка на ТСД)	Пересчет товаров	Инвентаризация	✓	Пересчет товаров
15		✓ Пересчет товаров (созданный на ТСД "Инвентаризация")		Инвентаризация		Пересчет товаров
16		✓ Пересчет товаров адресного склада (созданный на ТСД)		Инвентаризация		Пересчет товаров

Бизнес-процесс

Работа с маркированным товаром

Приобретение товаров и услуг (созданный на ТСД «Сбор штрихкодов»)

Заказ поставщику (созданный на ТСД «Сбор штрихкодов»)

Пересчет товаров (созданный на ТСД «Сбор штрихкодов»)

Перемещение товаров (созданный на ТСД «Сбор штрихкодов»)

Реализация товаров и услуг (созданный на ТСД «Сбор штрихкодов»)

Заказ клиента (созданный на ТСД «Сбор штрихкодов»)

Приобретение товаров и услуг (проверка документа на ТСД)



Приобретение товаров и услуг (на основании «Заказа поставщику»)



Приобретение товаров и услуг (созданный на ТСД «Приемка»)



Заказ поставщику (созданный на ТСД «Приход на склад»)

Приходный ордер на товары (на основании «Заказа поставщику»)



Приходный ордер на товары (на основании «Поступления товаров»)



Пересчет товаров (проверка документа на ТСД)

Пересчет товаров адресного склада (проверка на ТСД)

Пересчет товаров (созданный на ТСД «Инвентаризация»)

Пересчет товаров адресного склада (созданный на ТСД)

Перемещение товаров (Заказ на перемещение)

Перемещение товаров (созданный на ТСД «Перемещение по складам»)

Перемещение товаров (проверка документа на ТСД)

Реализация товаров и услуг (проверка документа на ТСД)



Реализация товаров и услуг (на основании «Заказа клиента»)



Реализация товаров и услуг (созданный на ТСД «Отгрузка»)



Заказ клиента (созданный на ТСД «Подбор заказа»)

Расходный ордер на товары (на основании «Заказа клиента»)



Расходный ордер на товары (на основании «Реализации товаров и услуг»)



Отбор товаров (на основании «Реализации товаров и услуг»)



Расходный ордер на товары (проверка документа на ТСД)



Отбор товаров (на основании «Расходного ордера на товары»)



Отбор товаров (на основании «Отбор (размещение) товаров»)



Размещение товаров (созданный на ТСД «Размещение в ячейки»)

Размещение товаров (на основании «Приобретение товаров и услуг»)

Размещение товаров (на основании «Отбор (размещение) товаров»)

Приходный ордер на товары (проверка документа на ТСД)



Размещение товаров (на основании «Приходного ордера на товары»)

Перемещение товаров между ячейками (проверка документа на ТСД)

Перемещение товаров (созданный на ТСД «Перемещение по ячейкам»)

Упаковочный лист (созданный на ТСД)

Упаковочный лист (проверка на ТСД)

Заказ на сборку (разборку)

Сборка (разборка)

Заказ на эмиссию КМ (созданный на ТСД «Заказ КМ»)



Маркировка товаров ИС МП (созданный на ТСД «Ввод в оборот»)



Маркировка товаров ИС МП (на основании «Заказа на эмиссию кодов маркировки СУЗ ИСМП»)



Возврат товаров поставщику (проверка документа на ТСД)

Возврат товаров поставщику (по факту)

Возврат товаров поставщику (созданный на ТСД «Сбор ШК»)

Списание недостач товаров (проверка документа на ТСД)

Списание недостач товаров (по факту)

Списание недостач товаров (созданный на ТСД «Сбор ШК»)

Отгрузка товаров ИС МП (созданный на ТСД «Отгрузка»)



Агрегация товаров (созданный на ТСД документ «Агрегация»)

Приемка товаров ИС МП (созданный на ТСД «Приемка»)



Приемка товаров ИС МП (проверка документа на ТСД)



Приобретение маркированных товаров (проверка документа на ТСД)



Вывод из оборота ИС МП (созданный на ТСД «Списание»)



Вывод из оборота ИС МП (проверка документа на ТСД)



Списание кодов маркировки (созданный на ТСД «Списание»)



Списание кодов маркировки ИС МП (проверка документа на ТСД)



Приемка алкоголя (проверка документа «ТТН (входящая)»)



Возврат алкоголя поставщику (проверка документа «ТТН (исходящая)»)



Списание алкоголя (созданный на ТСД «Списание»)



Списание алкоголя (проверка документа «Акт списания ЕГАИС»)



Отгрузка алкоголя (проверка документа «ТТН (исходящая)»)



Отгрузка алкоголя (созданный на ТСД «Отгрузка»)



Возврат алкоголя поставщику (созданный на ТСД «Возврат»)



Отгрузка алкоголя (на основании «Реализации товаров и услуг»)



Перемаркировка товаров ИС МП (на основании «Возврата товаров от клиента»)



Возврат товаров от клиента (по факту)

Возврат товаров от клиента (созданный на ТСД «Сбор штрихкодов»)

Возврат товаров от клиента (проверка документа на ТСД)

Реализация маркированных товаров (проверка документа на ТСД)



Чек ККМ (созданный на ТСД «Подбор заказа»)

Чек ККМ (на основании «Заказа клиента»)

Перемещение товаров между ячейками (проверка документа на ТСД)

Ввод в оборот наборов маркированной продукции (созданный на ТСД документ «Агрегация»)



Не нашли что искали?



Задать вопрос в техническую поддержку

ERP: Управление предприятием 2.2

Последние изменения: 2024-03-26



Данная конфигурация представляют собой инновационное решение для управления производственной деятельностью многопрофильных предприятий, в том числе с технически сложным производством. С её помощью осуществляется планирование и бюджетирование производства, контроль продаж и закупок, финансовый учет и многое другое.

Поддерживаемые бизнес-процессы в «Склад 15»:

		Название	Исходный документ 1С	Документ Mobile SMARTS	Загруз...	Документ-приемник 1С
1	☐	✓ Поступление Табака (проверка документа ...	Поступление товаров и ус...	Приход на склад	✓	Поступление товаров и услуг
2	☐	✓ Поступление товаров и услуг (созданный н...		Сбор штрихкодов	☐	Поступление товаров и услуг
3	☐	✓ Заказ поставщику (созданный на ТСД "Сб...		Сбор штрихкодов	☐	Заказ поставщику
4	☐	✓ Пересчет товаров (созданный на ТСД "Сбо...		Сбор штрихкодов	☐	Пересчет товаров
5	☐	✓ Перемещение товаров (созданный на ТСД ...		Сбор штрихкодов	☐	Перемещение товаров
6	☐	✓ Реализация товаров и услуг (созданный на...		Сбор штрихкодов	☐	Реализация товаров и услуг
7	☐	✓ Заказ клиента (созданный на ТСД "Сбор ш...		Сбор штрихкодов	☐	Заказ клиента
8	☐	✓ Поступление товаров и услуг (проверка до...	Поступление товаров и ус...	Приход на склад	✓	Поступление товаров и услуг
9	☐	✓ Поступление товаров и услуг (на основани...	Заказ поставщику	Приход на склад	☐	Поступление товаров и услуг
10	☐	✓ Поступление товаров и услуг (созданный н...		Приход на склад	☐	Поступление товаров и услуг
11	☐	✓ Заказ поставщику (созданный на ТСД "Пр...		Приход на склад	☐	Заказ поставщику
12	☐	✓ Приходный ордер на товары (на основании...	Заказ поставщику	Приход на склад	☐	Приходный ордер на товары
13	☐	✓ Приходный ордер на товары (на основании...	Поступление товаров и ус...	Приход на склад	☐	Приходный ордер на товары
14	☐	✓ Пересчет товаров (проверка документа на ...	Пересчет товаров	Инвентаризация	✓	Пересчет товаров

Бизнес-процесс

Поддержка работы с маркированным товаром

Поступление табака (проверка документа на ТСД)

✓

Поступление товаров и услуг (созданный на ТСД «Сбор штрихкодов»)

Заказ поставщику (созданный на ТСД «Сбор штрихкодов»)

Пересчет товаров (созданный на ТСД «Сбор штрихкодов»)

Перемещение товаров (созданный на ТСД «Сбор штрихкодов»)

Реализация товаров и услуг (созданный на ТСД «Сбор штрихкодов»)

Заказ клиента (созданный на ТСД «Сбор штрихкодов»)

Поступление товаров и услуг (проверка документа на ТСД)



Поступление товаров и услуг (на основании «Заказа поставщику»)



Поступление товаров и услуг (созданный на ТСД «Приход на склад»)



Заказ поставщику (созданный на ТСД «Приход на склад»)

Приходный ордер на товары (на основании «Заказа поставщику»)

Приходный ордер на товары (на основании «Поступления товаров»)

Пересчет товаров (проверка документа на ТСД)

Пересчет товаров адресного склада (проверка на ТСД)

Пересчет товаров (созданный на ТСД «Инвентаризация»)

Пересчет товаров адресного склада (созданный на ТСД)

Перемещение товаров (Заказ на перемещение)

Перемещение товаров (созданный на ТСД «Перемещение по складам»)

Перемещение товаров (проверка документа на ТСД)

Реализация товаров и услуг (проверка документа на ТСД)



Реализация товаров и услуг (на основании «Заказа клиента»)



Реализация товаров и услуг (созданный на ТСД «Подбор заказа»)



Заказ клиента (созданный на ТСД «Подбор заказа»)

Расходный ордер на товары (на основании «Заказа клиента»)

Расходный ордер на товары (на основании «Реализации товаров и услуг»)

Отбор товаров (на основании «Реализации товаров и услуг»)

Расходный ордер на товары (проверка документа на ТСД)

Отбор товаров (на основании «Расходного ордера на товары»)

Отбор товаров (на основании «Отбор (размещение) товаров»)

Размещение товаров (созданный на ТСД «Приход на склад»)

Размещение товаров (на основании «Поступление товаров и услуг»)

Размещение товаров (на основании «Отбор (размещение) товаров»)

Приходный ордер на товары (проверка документа на ТСД)

Размещение товаров (на основании «Приходного ордера на товары»)

Перемещение товаров (созданный на ТСД «Перемещение по ячейкам»)

Упаковочный лист (созданный на ТСД)

Упаковочный лист (проверка на ТСД)

Заказ на сборку (разборку)

Сборка (разборка)



Склад 15

Не нашли что искали?



Задать вопрос в техническую поддержку

ERP: Управление предприятием 2.4 (2.5)

Последние изменения: 2024-03-26



Данная конфигурация представляют собой инновационное решение для управления производственной деятельностью многопрофильных предприятий, в том числе с технически сложным производством. С её помощью осуществляется планирование и бюджетирование производства, контроль продаж и закупки, финансовый учет и многое другое.

Поддерживаемые бизнес-процессы в «Складе 15»:

		Название	Исходный докумен...	Документ Mobile SM...	Загружат...	Документ-приемник 1С
1		✓ Приобретение товаров и услуг (созданный на ТСД "Сбор штрихкодов")		Сбор штрихкодов		Приобретение товаров
2		✓ Заказ поставщику (созданный на ТСД "Сбор штрихкодов")		Сбор штрихкодов		Заказ поставщику
3		✓ Пересчет товаров (созданный на ТСД "Сбор штрихкодов")		Сбор штрихкодов		Пересчет товаров
4		✓ Перемещение товаров (созданный на ТСД "Сбор штрихкодов")		Сбор штрихкодов		Перемещение товаров
5		✓ Реализация товаров и услуг (созданный на ТСД "Сбор штрихкодов")		Сбор штрихкодов		Реализация товаров и у
6		✓ Заказ клиента (созданный на ТСД "Сбор штрихкодов")		Сбор штрихкодов		Заказ клиента
7		✓ Приобретение товаров и услуг (проверка документа на ТСД)	Приобретение тов...	Приемка	✓	Приобретение товаров
8		✓ Приобретение товаров и услуг (на основании "Заказа поставщику")	Заказ поставщику	Приемка		Приобретение товаров
9		✓ Приобретение товаров и услуг (созданный на ТСД "Приемка")		Приемка		Приобретение товаров
10		✓ Заказ поставщику (созданный на ТСД "Приход на склад")		Приход на склад		Заказ поставщику
11		✓ Приходный ордер на товары (на основании "Заказа поставщику")	Заказ поставщику	Приход на склад		Приходный ордер на то
12		✓ Приходный ордер на товары (на основании "Поступления товаров")	Приобретение тов...	Приход на склад		Приходный ордер на то
13		✓ Пересчет товаров (проверка документа на ТСД)	Пересчет товаров	Инвентаризация	✓	Пересчет товаров
14		✓ Пересчет товаров адресного склада (проверка на ТСД)	Пересчет товаров	Инвентаризация	✓	Пересчет товаров
15		✓ Пересчет товаров (созданный на ТСД "Инвентаризация")		Инвентаризация		Пересчет товаров
16		✓ Пересчет товаров адресного склада (созданный на ТСД)		Инвентаризация		Пересчет товаров

Бизнес-процесс

Работа с маркированным товаром

Приобретение товаров и услуг (созданный на ТСД «Сбор штрихкодов»)

Заказ поставщику (созданный на ТСД «Сбор штрихкодов»)

Пересчет товаров (созданный на ТСД «Сбор штрихкодов»)

Перемещение товаров (созданный на ТСД «Сбор штрихкодов»)

Реализация товаров и услуг (созданный на ТСД «Сбор штрихкодов»)

Заказ клиента (созданный на ТСД «Сбор штрихкодов»)

Приобретение товаров и услуг (проверка документа на ТСД)



Приобретение товаров и услуг (на основании «Заказа поставщику»)



Приобретение товаров и услуг (созданный на ТСД «Приемка»)



Заказ поставщику (созданный на ТСД «Приход на склад»)

Приходный ордер на товары (на основании «Заказа поставщику»)



Приходный ордер на товары (на основании «Поступления товаров»)



Пересчет товаров (проверка документа на ТСД)

Пересчет товаров адресного склада (проверка на ТСД)

Пересчет товаров (созданный на ТСД «Инвентаризация»)

Пересчет товаров адресного склада (созданный на ТСД)

Перемещение товаров (Заказ на перемещение)

Перемещение товаров (созданный на ТСД «Перемещение по складам»)

Перемещение товаров (проверка документа на ТСД)

Реализация товаров и услуг (проверка документа на ТСД)



Реализация товаров и услуг (на основании «Заказа клиента»)



Реализация товаров и услуг (созданный на ТСД «Отгрузка»)



Заказ клиента (созданный на ТСД «Подбор заказа»)

Расходный ордер на товары (на основании «Заказа клиента»)



Расходный ордер на товары (на основании «Реализации товаров и услуг»)



Отбор товаров (на основании «Реализации товаров и услуг»)



Расходный ордер на товары (проверка документа на ТСД)



Отбор товаров (на основании «Расходного ордера на товары»)



Отбор товаров (на основании «Отбор (размещение) товаров»)



Размещение товаров (созданный на ТСД «Размещение в ячейки»)

Размещение товаров (на основании «Приобретение товаров и услуг»)

Размещение товаров (на основании «Отбор (размещение) товаров»)

Приходный ордер на товары (проверка документа на ТСД)



Размещение товаров (на основании «Приходного ордера на товары»)

Перемещение товаров между ячейками (проверка документа на ТСД)

Перемещение товаров (созданный на ТСД «Перемещение по ячейкам»)

Упаковочный лист (созданный на ТСД)

Упаковочный лист (проверка на ТСД)

Заказ на сборку (разборку)

Сборка (разборка)

Заказ на эмиссию КМ (созданный на ТСД «Заказ КМ»)



Маркировка товаров ИС МП (созданный на ТСД «Ввод в оборот»)



Маркировка товаров ИС МП (на основании «Заказа на эмиссию кодов маркировки СУЗ ИСМП»)



Возврат товаров поставщику (проверка документа на ТСД)

Возврат товаров поставщику (по факту)

Возврат товаров поставщику (созданный на ТСД «Сбор ШК»)

Списание недостач товаров (проверка документа на ТСД)

Списание недостач товаров (по факту)

Списание недостач товаров (созданный на ТСД «Сбор ШК»)

Отгрузка товаров ИС МП (созданный на ТСД «Отгрузка»)



Агрегация товаров (созданный на ТСД документ «Агрегация»)

Приемка товаров ИС МП (созданный на ТСД «Приемка»)



Приемка товаров ИС МП (проверка документа на ТСД)



Приобретение маркированных товаров (проверка документа на ТСД)



Вывод из оборота ИС МП (созданный на ТСД «Списание»)



Вывод из оборота ИС МП (проверка документа на ТСД)



Списание кодов маркировки (созданный на ТСД «Списание»)



Списание кодов маркировки ИС МП (проверка документа на ТСД)



Приемка алкоголя (проверка документа «ТТН (входящая)»)



Возврат алкоголя поставщику (проверка документа «ТТН (исходящая)»)



Списание алкоголя (созданный на ТСД «Списание»)



Списание алкоголя (проверка документа «Акт списания ЕГАИС»)



Отгрузка алкоголя (проверка документа «ТТН (исходящая)»)



Отгрузка алкоголя (созданный на ТСД «Отгрузка»)



Возврат алкоголя поставщику (созданный на ТСД «Возврат»)



Отгрузка алкоголя (на основании «Реализации товаров и услуг»)



Перемаркировка товаров ИС МП (на основании «Возврата товаров от клиента»)



Возврат товаров от клиента (по факту)

Возврат товаров от клиента (созданный на ТСД «Сбор штрихкодов»)

Возврат товаров от клиента (проверка документа на ТСД)

Реализация маркированных товаров (проверка документа на ТСД)



Чек ККМ (созданный на ТСД «Подбор заказа»)

Чек ККМ (на основании «Заказа клиента»)

Перемещение товаров между ячейками (проверка документа на ТСД)

Не нашли что искали?



Задать вопрос в техническую поддержку

Комплексная автоматизация 2.2

Последние изменения: 2024-03-26



Также схожим функционалом и назначением в «Складе 15» обладают следующие конфигурации 1С:

- Комплексная автоматизация 2.0

Все они предназначены для автоматизации управления и учета для широкого круга коммерческих предприятий и помогают решать следующие задачи:

- планирование продаж и объемов производства, управление потребностями в материальных ресурсах.
- поддержка взаимоотношений с клиентами (CRM): ведение базы клиентов, планирование встреч и переговоров, регистрация сделок с клиентами.
- учет торговых операций
- контроль цен поставщиков и выбор лучших условий закупки.
- управление складскими операциями, поддержка адресного хранения товаров.
- и др.

Поддерживаемые бизнес-процессы «Складе 15»:

			Название	Исходный документ 1С	Документ Mobile SMARTS	Загруж...	Документ-приемник 1С
1			Поступление Табака (проверка документа ...	Поступление товаров и ус...	Приход на склад		Поступление товаров и услуг
2			Поступление товаров и услуг (созданный н...		Сбор штрихкодов	<input type="checkbox"/>	Поступление товаров и услуг
3			Заказ поставщику (созданный на ТСД "Сб...		Сбор штрихкодов	<input type="checkbox"/>	Заказ поставщику
4			Пересчет товаров (созданный на ТСД "Сбо...		Сбор штрихкодов	<input type="checkbox"/>	Пересчет товаров
5			Перемещение товаров (созданный на ТСД ...		Сбор штрихкодов	<input type="checkbox"/>	Перемещение товаров
6			Реализация товаров и услуг (созданный на...		Сбор штрихкодов	<input type="checkbox"/>	Реализация товаров и услуг
7			Заказ клиента (созданный на ТСД "Сбор ш...		Сбор штрихкодов	<input type="checkbox"/>	Заказ клиента
8			Поступление товаров и услуг (проверка до...	Поступление товаров и ус...	Приход на склад		Поступление товаров и услуг
9			Поступление товаров и услуг (на основани...	Заказ поставщику	Приход на склад	<input type="checkbox"/>	Поступление товаров и услуг
10			Поступление товаров и услуг (созданный н...		Приход на склад	<input type="checkbox"/>	Поступление товаров и услуг
11			Заказ поставщику (созданный на ТСД "Пр...		Приход на склад	<input type="checkbox"/>	Заказ поставщику
12			Приходный ордер на товары (на основании...	Заказ поставщику	Приход на склад	<input type="checkbox"/>	Приходный ордер на товары
13			Приходный ордер на товары (на основании...	Поступление товаров и ус...	Приход на склад	<input type="checkbox"/>	Приходный ордер на товары
14			Пересчет товаров (проверка документа на ...	Пересчет товаров	Инвентаризация		Пересчет товаров

Бизнес-процесс

Поддержка работы с маркированным товаром

Поступление табака (проверка документа на ТСД)



Поступление товаров и услуг (созданный на ТСД «Сбор штрихкодов»)

Заказ поставщику (созданный на ТСД «Сбор штрихкодов»)

Пересчет товаров (созданный на ТСД «Сбор штрихкодов»)

Перемещение товаров (созданный на ТСД «Сбор штрихкодов»)

Реализация товаров и услуг (созданный на ТСД «Сбор штрихкодов»)

Заказ клиента (созданный на ТСД «Сбор штрихкодов»)

Поступление товаров и услуг (проверка документа на ТСД)



Поступление товаров и услуг (на основании «Заказа поставщику»)



Поступление товаров и услуг (созданный на ТСД «Приход на склад»)



Заказ поставщику (созданный на ТСД «Приход на склад»)

Приходный ордер на товары (на основании «Заказа поставщику»)

Приходный ордер на товары (на основании «Поступления товаров»)

Пересчет товаров (проверка документа на ТСД)

Пересчет товаров адресного склада (проверка на ТСД)

Пересчет товаров (созданный на ТСД «Инвентаризация»)

Пересчет товаров адресного склада (созданный на ТСД)

Перемещение товаров (Заказ на перемещение)

Перемещение товаров (созданный на ТСД «Перемещение по складам»)

Перемещение товаров (проверка документа на ТСД)

Реализация товаров и услуг (проверка документа на ТСД)



Реализация товаров и услуг (на основании «Заказа клиента»)



Реализация товаров и услуг (созданный на ТСД «Подбор заказа»)



Заказ клиента (созданный на ТСД «Подбор заказа»)

Расходный ордер на товары (на основании «Заказа клиента»)

Расходный ордер на товары (на основании «Реализации товаров и услуг»)

Отбор товаров (на основании «Реализации товаров и услуг»)

Расходный ордер на товары (проверка документа на ТСД)

Отбор товаров (на основании «Расходного ордера на товары»)

Отбор товаров (на основании «Отбор (размещение) товаров»)

Размещение товаров (созданный на ТСД «Приход на склад»)

Размещение товаров (на основании «Поступление товаров и услуг»)

Размещение товаров (на основании «Отбор (размещение) товаров»)

Приходный ордер на товары (проверка документа на ТСД)

Размещение товаров (на основании «Приходного ордера на товары»)

Перемещение товаров (проверка документа на ТСД)

Перемещение товаров (созданный на ТСД «Перемещение по ячейкам»)

Упаковочный лист (созданный на ТСД)

Упаковочный лист (проверка на ТСД)

Заказ на сборку (разборку)

Сборка (разборка)



Склад 15

Не нашли что искали?



Задать вопрос в техническую поддержку

Комплексная автоматизация 2.4 (2.5)

Последние изменения: 2024-03-26



Данная конфигурация предназначена для автоматизации управления и учета для широкого круга коммерческих предприятий и помогает решать следующие задачи:

- планирование продаж и объемов производства, управление потребностями в материальных ресурсах.
- поддержка взаимоотношений с клиентами (CRM): ведение базы клиентов, планирование встреч и переговоров, регистрация сделок с клиентами.
- учет торговых операций
- контроль цен поставщиков и выбор лучших условий закупки.
- управление складскими операциями, поддержка адресного хранения товаров.
- и др.

Поддерживаемые бизнес-процессы «Складе 15»:

			Название	Исходный докумен...	Документ Mobile SM...	Загружат...	Документ-приемник 1С
1			Приобретение товаров и услуг (созданный на ТСД "Сбор штрихкодов")		Сбор штрихкодов		Приобретение товаров
2			Заказ поставщику (созданный на ТСД "Сбор штрихкодов")		Сбор штрихкодов		Заказ поставщику
3			Пересчет товаров (созданный на ТСД "Сбор штрихкодов")		Сбор штрихкодов		Пересчет товаров
4			Перемещение товаров (созданный на ТСД "Сбор штрихкодов")		Сбор штрихкодов		Перемещение товаров
5			Реализация товаров и услуг (созданный на ТСД "Сбор штрихкодов")		Сбор штрихкодов		Реализация товаров и у
6			Заказ клиента (созданный на ТСД "Сбор штрихкодов")		Сбор штрихкодов		Заказ клиента
7			Приобретение товаров и услуг (проверка документа на ТСД)	Приобретение тов...	Приемка		Приобретение товаров
8			Приобретение товаров и услуг (на основании "Заказа поставщику")	Заказ поставщику	Приемка		Приобретение товаров
9			Приобретение товаров и услуг (созданный на ТСД "Приемка")		Приемка		Приобретение товаров
10			Заказ поставщику (созданный на ТСД "Приход на склад")		Приход на склад		Заказ поставщику
11			Приходный ордер на товары (на основании "Заказа поставщику")	Заказ поставщику	Приход на склад		Приходный ордер на то
12			Приходный ордер на товары (на основании "Поступления товаров")	Приобретение тов...	Приход на склад		Приходный ордер на то
13			Пересчет товаров (проверка документа на ТСД)	Пересчет товаров	Инвентаризация		Пересчет товаров
14			Пересчет товаров адресного склада (проверка на ТСД)	Пересчет товаров	Инвентаризация		Пересчет товаров
15			Пересчет товаров (созданный на ТСД "Инвентаризация")		Инвентаризация		Пересчет товаров
16			Пересчет товаров адресного склада (созданный на ТСД)		Инвентаризация		Пересчет товаров

Бизнес-процесс

Работа с маркированным товаром

Приобретение товаров и услуг (созданный на ТСД «Сбор штрихкодов»)

Заказ поставщику (созданный на ТСД «Сбор штрихкодов»)

Пересчет товаров (созданный на ТСД «Сбор штрихкодов»)

Перемещение товаров (созданный на ТСД «Сбор штрихкодов»)

Реализация товаров и услуг (созданный на ТСД «Сбор штрихкодов»)

Заказ клиента (созданный на ТСД «Сбор штрихкодов»)

Приобретение товаров и услуг (проверка документа на ТСД)



Приобретение товаров и услуг (на основании «Заказа поставщику»)



Приобретение товаров и услуг (созданный на ТСД «Приемка»)



Заказ поставщику (созданный на ТСД «Приход на склад»)

Приходный ордер на товары (на основании «Заказа поставщику»)



Приходный ордер на товары (на основании «Поступления товаров»)



Пересчет товаров (проверка документа на ТСД)

Пересчет товаров адресного склада (проверка на ТСД)

Пересчет товаров (созданный на ТСД «Инвентаризация»)

Пересчет товаров адресного склада (созданный на ТСД)

Перемещение товаров (Заказ на перемещение)

Перемещение товаров (созданный на ТСД «Перемещение по складам»)

Перемещение товаров (проверка документа на ТСД)

Реализация товаров и услуг (проверка документа на ТСД)



Реализация товаров и услуг (на основании «Заказа клиента»)



Реализация товаров и услуг (созданный на ТСД «Отгрузка»)



Заказ клиента (созданный на ТСД «Подбор заказа»)

Расходный ордер на товары (на основании «Заказа клиента»)



Расходный ордер на товары (на основании «Реализации товаров и услуг»)



Отбор товаров (на основании «Реализации товаров и услуг»)



Расходный ордер на товары (проверка документа на ТСД)



Отбор товаров (на основании «Расходного ордера на товары»)



Отбор товаров (на основании «Отбор (размещение) товаров»)



Размещение товаров (созданный на ТСД «Размещение в ячейки»)

Размещение товаров (на основании «Приобретение товаров и услуг»)

Размещение товаров (на основании «Отбор (размещение) товаров»)

Приходный ордер на товары (проверка документа на ТСД)



Размещение товаров (на основании «Приходного ордера на товары»)

Перемещение товаров между ячейками (проверка документа на ТСД)

Перемещение товаров (созданный на ТСД «Перемещение по ячейкам»)

Упаковочный лист (созданный на ТСД)

Упаковочный лист (проверка на ТСД)

Заказ на сборку (разборку)

Сборка (разборка)

Заказ на эмиссию КМ (созданный на ТСД «Заказ КМ»)



Маркировка товаров ИС МП (созданный на ТСД «Ввод в оборот»)



Маркировка товаров ИС МП (на основании «Заказа на эмиссию кодов маркировки СУЗ ИСМП»)



Возврат товаров поставщику (проверка документа на ТСД)

Возврат товаров поставщику (по факту)

Возврат товаров поставщику (созданный на ТСД «Сбор ШК»)

Списание недостач товаров (проверка документа на ТСД)

Списание недостач товаров (по факту)

Списание недостач товаров (созданный на ТСД «Сбор ШК»)

Отгрузка товаров ИС МП (созданный на ТСД «Отгрузка»)



Агрегация товаров (созданный на ТСД документ «Агрегация»)

Приемка товаров ИС МП (созданный на ТСД «Приемка»)



Приемка товаров ИС МП (проверка документа на ТСД)



Приобретение маркированных товаров (проверка документа на ТСД)



Вывод из оборота ИС МП (созданный на ТСД «Списание»)



Вывод из оборота ИС МП (проверка документа на ТСД)



Списание кодов маркировки (созданный на ТСД «Списание»)



Списание кодов маркировки ИС МП (проверка документа на ТСД)



Приемка алкоголя (проверка документа «ТТН (входящая)»)



Возврат алкоголя поставщику (проверка документа «ТТН (исходящая)»)



Списание алкоголя (созданный на ТСД «Списание»)



Списание алкоголя (проверка документа «Акт списания ЕГАИС»)



Отгрузка алкоголя (проверка документа «ТТН (исходящая)»)



Отгрузка алкоголя (созданный на ТСД «Отгрузка»)



Возврат алкоголя поставщику (созданный на ТСД «Возврат»)



Отгрузка алкоголя (на основании «Реализации товаров и услуг»)



Перемаркировка товаров ИС МП (на основании «Возврата товаров от клиента»)



Возврат товаров от клиента (по факту)

Возврат товаров от клиента (созданный на ТСД «Сбор штрихкодов»)

Возврат товаров от клиента (проверка документа на ТСД)

Реализация маркированных товаров (проверка документа на ТСД)



Чек ККМ (созданный на ТСД «Подбор заказа»)

Чек ККМ (на основании «Заказа клиента»)

Перемещение товаров между ячейками (проверка документа на ТСД)

Ввод в оборот наборов маркированной продукции (созданный на ТСД документ «Агрегация»)



Не нашли что искали?



Задать вопрос в техническую поддержку

Штрих-М: Торговое предприятие 7

Применимо к продуктам: **Склад 15**

Последние изменения: 2024-04-12

Поддерживается с версии 1.3.4.x «Склада 15».

Конфигурация «Штрих-М: Торговое предприятие 7» предназначена для решения следующих задач:

- ведение учёта товаров на складах предприятия (в том числе и с адресным хранением);
- по каждому складу ведётся учёт остатков и стоимости товаров в закупочных ценах, а на розничных складах учёт стоимости товаров ведётся также и в розничных ценах;
- учёт товаров в разрезе произвольного количества дополнительных характеристик.

Поддерживаемые бизнес-процессы в «Складе 15»:

Бизнес-процесс

Поддержка работы с маркированным товаром

Приходная накладная (созданный на ТСД «Сбор штрихкодов»)

Инвентаризация (созданный на ТСД «Сбор штрихкодов»)

Перемещение (созданный на ТСД «Сбор штрихкодов»)

ЕГАИС: Поступление алкогольной продукции (проверка документа на ТСД)



ЕГАИС: Инвентаризация (созданный на ТСД «Инвентаризация»)



ЕГАИС: Перемещение между регистрами (созданный на ТСД «Инвентаризация»)



ЕГАИС: Акт фиксации акцизных марок (созданный на ТСД «Инвентаризация»)



Приходная накладная (проверка документа на ТСД)



Приходная накладная (на основании «Заказа поставщику»)



Приходная накладная (созданный на ТСД «Приход на склад»)



Перемещение (проверка документа на ТСД)



Перемещение (созданный на ТСД «Перемещение по складам»)



Инвентаризация (проверка документа на ТСД)



Инвентаризация (созданный на ТСД «Инвентаризация»)



ЕГАИС: Выгрузка из ТСД (созданный на ТСД «Инвентаризация»)



ЭДО: Сверка поступления (проверка документа на ТСД)



Выгрузка из ТСД (созданный на ТСД «Подбор заказа»)



Выгрузка из ТСД (созданный на ТСД «Приход на склад»)



Расходная накладная (проверка документа на ТСД)



Расходная накладная (созданный на ТСД «Подбор заказа»)



Возврат поставщику (созданный на ТСД «Возврат»)



Списание (созданный на ТСД «Списание»)



Выгрузка из ТСД (созданный на ТСД «Списание»)



Выгрузка из ТСД (созданный на ТСД «Возврат»)



Выгрузка из ТСД (созданный на ТСД «Сбор штрихкодов»)

Ордер на поступление (на основании «Приходной накладной»)



Задание на размещение (на основании «Ордера на поступление»)

Ордер на отгрузку (на основании «Расходной накладной»)



Задание на отбор (на основании «Ордера на отгрузку»)



Ордер на поступление (проверка документа на ТСД)



Задание на размещение (проверка документа на ТСД)

Задание на перемещение (созданный на ТСД «Перемещение по ячейкам»)

Не нашли что искали?



Задать вопрос в техническую поддержку

Управление нашей (небольшой) фирмой 1.6 (3.0)

Последние изменения: 2024-03-26



Также схожим функционалом и назначением в «Складе 15» обладают следующие конфигурации 1С:

- Управление небольшой фирмой для Украины 1.6 (без работы с маркированным товаром).
- Управление небольшой фирмой для Казахстана 1.6 (без работы с маркированным товаром).
- Автосервис 1.6.
- Автосервис 3.

«Управление небольшой фирмой» — решение для оперативного учета, планирования, управления предприятием — для ИП и организаций малого бизнеса. Конфигурация предоставляет следующие возможности:

- Ведение в одной базе учета нескольких организаций.
- Планирование, оперативный учет и эффективное управление различными участками учета на предприятии.
- Управление взаимоотношениями с клиентами (осуществляется с помощью CRM-технологии).
- Планирование текущей деятельности.
- Использование электронного документооборота с клиентами и поставщиками.

Поддерживаемые бизнес-процессы в «Складе 15»:

			Название	Исходный документ 1С	Документ Mobile ...	Загружа...	Документ-приемник 1С
1		✓	Заказ покупателя (по факту)		Подбор заказа		Заказ покупателя
2		✓	Заказ поставщику (по факту)		Приход на склад		Заказ поставщику
3		✓	Приходная накладная (проверка документа на ТСД)	Приходная накладная	Приход на склад	✓	Приходная накладная
4		✓	Приходная накладная (на основании "Заказа поставщику")	Заказ поставщику	Приход на склад		Приходная накладная
5		✓	Приходная накладная (по факту)		Приход на склад		Приходная накладная
6		✓	Инвентаризация запасов (проверка документа на ТСД)	Инвентаризация запасов	Инвентаризация	✓	Инвентаризация запасов
7		✓	Инвентаризация запасов (по факту)		Инвентаризация		Инвентаризация запасов
8		✓	Перемещение запасов (проверка документа на ТСД)	Перемещение запасов	Перемещение по ...	✓	Перемещение запасов
9		✓	Перемещение запасов (по факту)		Перемещение по ...		Перемещение запасов
10		✓	Расходная накладная (на основании "Заказа покупателя")	Заказ покупателя	Подбор заказа		Расходная накладная
11		✓	Расходная накладная (проверка документа на ТСД)	Расходная накладная	Подбор заказа	✓	Расходная накладная
12		✓	Расходная накладная (по факту)		Подбор заказа		Расходная накладная
13		□	(В разработке)Возврат товаров поставщику (на основании "...	Расходная накладная	Возврат	✓	Расходная накладная
14		□	(В разработке)Возврат товаров поставщику (по факту)		Возврат		Расходная накладная
15		✓	Заказ покупателя (по факту СборШК)		Сбор штрихкодов		Заказ покупателя
16		✓	Заказ поставщику (по факту СборШК)		Сбор штрихкодов		Заказ поставщику

Бизнес-процесс

Поддержка работы с маркированным товаром

Заказ покупателя (по факту)

Заказ поставщику (по факту)

Приходная накладная (проверка документа на ТСД)



Приходная накладная (на основании «Заказа поставщику»)



Приходная накладная (по факту)



Инвентаризация запасов (проверка документа на ТСД)

Инвентаризация запасов (по факту)

Перемещение запасов (проверка документа на ТСД)

Перемещение запасов (по факту)

Расходная накладная (на основании «Заказа покупателя»)

Расходная накладная (проверка документа на ТСД)

Расходная накладная (по факту)

Заказ покупателя (по факту СборШК)

Заказ поставщику (по факту СборШК)

Приходная накладная (по факту СборШК)

Инвентаризация запасов (по факту СборШК)

Перемещение запасов (по факту СборШК)

Расходная накладная (по факту СборШК)

Возврат товаров поставщику (по факту СборШК)

Приходный ордер (на основании «Приходной накладной»)



Размещение в ячейки (на основании «Приходного ордера»)



Размещение в ячейки (на основании «Перемещения по ячейкам»)

Размещение в ячейки (по факту)

Размещение в ячейки (на основании «Приходной накладной»)

Расходный ордер (на основании «Расходная накладная»)



Отбор из ячеек (на основании «Расходного ордера»)



Отбор из ячеек (на основании «Расходной накладной»)

Отбор из ячеек (на основании «Перемещения по ячейкам»)

Производство (Проверка продукции)

Производство (Проверка материалов)

Заказ на эмиссию КМ (созданный на ТСД «Заказ КМ»)



Маркировка товаров ИС МП (созданный на ТСД «Ввод в оборот»)



Маркировка товаров ИС МП (на основании «Заказа на эмиссию кодов маркировки СУЗ ИСМП»)



Агрегация товаров (созданный на ТСД документ «Агрегация»)

Приемка товаров ИС МП (созданный на ТСД «Приемка»)



Приемка товаров ИС МП (проверка документа на ТСД)



Отгрузка товаров ИС МП (созданный на ТСД «Подбор заказа»)



Вывод из оборота ИС МП (созданный на ТСД «Списание»)



Вывод из оборота ИС МП (проверка документа на ТСД)



Списание кодов маркировки ИС МП (созданный на ТСД «Списание»)



Списание кодов маркировки ИС МП (проверка документа на ТСД)



Приемка алкоголя (проверка документа «ТТН (входящая)»)



Возврат алкоголя поставщику (проверка документа «ТТН (исходящая)»)



Списание алкоголя (созданный на ТСД «Списание»)



Списание алкоголя (проверка документа «Акт списания ЕГАИС»)



Отгрузка алкоголя (проверка документа «ТТН (исходящая)»)



Отгрузка алкоголя (созданный на ТСД «Подбор заказа»)



Возврат алкоголя поставщику (созданный на ТСД «Возврат»)



Отгрузка алкоголя (на основании «Расходной накладной»)



Реализация маркированных товаров (проверка документа на ТСД)



Перемаркировка товаров ИС МП (на основании «Возврата товаров от клиента»)



Приобретение маркированных товаров (проверка документа на ТСД)



Чек ККМ (созданный на ТСД «Подбор заказа»)

Чек ККМ (на основании «Заказа покупателя»)

Ввод в оборот наборов маркированной продукции (созданный на ТСД документ «Агрегация»)



Списание запасов (проверка документа на ТСД) (только для УНФ 1.6)

Списание запасов (созданный на ТСД «Списание») (только для УНФ 1.6)

Списание запасов (созданный на ТСД «Сбор штрихкодов») (только для УНФ 1.6)

Не нашли что искали?



Задать вопрос в техническую поддержку

Бухгалтерия предприятия 3.0

Последние изменения: 2024-03-26



Конфигурация «1С: Бухгалтерия предприятия 3.0» предназначена для автоматизации бухгалтерского и налогового учета, а также для подготовки регламентированной отчетности в организации.

В рамках «Склада 15» у данной конфигурации предусмотрены бизнес-процессы только для работы с маркированной продукцией.

Поддерживаемые бизнес-процессы в «Складе 15» («Складе 15 с Кировкой»):

		Название	Исходный документ 1С	Документ Mobile SMARTS	Зарп...	Документ-приемник 1С
1	☑	Поступление товаров (проверка документа на ТСД)	Поступление (акты, накладные)	Приход на склад	☑	Поступление (акты, накладные, УПД)
2	☑	Поступление товаров (созданный на ТСД "Приход ...)		Приход на склад		Поступление (акты, накладные, УПД)
3	☑	Заказ на эмиссию КМ (созданный на ТСД "Заказ ...)		Заказ КМ		Заказ на эмиссию кодов маркировки СУЗ ИСМП
4	☑	Маркировка товаров ИС МП (созданный на ТСД "В...		Ввод в оборот		Маркировка товаров ИС МП
5	☑	Маркировка товаров ИС МП (на основании "Заказ...	Заказ на эмиссию код...	Нанесение КМ		Маркировка товаров ИС МП
6	☑	Реализация товаров и услуг (проверка документа ...)	Реализация (акты, накладные)	Подбор заказа	☑	Реализация (акты, накладные, УПД)
7	☑	Реализация товаров и услуг (созданный на ТСД "П...		Подбор заказа		Реализация (акты, накладные, УПД)
8	☑	Приемка товаров ИС МП (созданный на ТСД "При...		Приход на склад		Приемка товаров ИС МП
9	☑	Отгрузка товаров ИС МП (созданный на ТСД "Под...		Подбор заказа		Отгрузка товаров ИС МП
10	☑	Агрегация товаров (созданный на ТСД документ "...		Агрегация		Маркировка товаров ИС МП

Бизнес-процесс

Поддержка работы с маркированным товаром

Поступление товаров (проверка документа на ТСД)

☑

Поступление товаров (созданный на ТСД «Приход на склад»)



Заказ на эмиссию КМ (созданный на ТСД «Заказ КМ»)



Маркировка товаров ИС МП (созданный на ТСД «Ввод в оборот»)



Маркировка товаров ИС МП (на основании «Заказа на эмиссию кодов маркировки СУЗ ИСМП»)



Реализация товаров и услуг (проверка документа на ТСД)



Реализация товаров и услуг (созданный на ТСД «Подбор заказа»)



Приемка товаров ИС МП (созданный на ТСД «Приход на склад»)



Отгрузка товаров ИС МП (созданный на ТСД «Подбор заказа»)



Агрегация товаров (созданный на ТСД документ «Агрегация»)



Приемка товаров ИС МП (проверка документа на ТСД)



Вывод из оборота ИС МП (созданный на ТСД «Списание»)



Вывод из оборота ИС МП (проверка документа на ТСД)



Списание кодов маркировки (созданный на ТСД «Списание»)

Списание кодов маркировки ИС МП (проверка документа на ТСД)



Поступление товаров (на основании «Счета от поставщика»)

Поступление товаров (созданный на ТСД «Сбор штрихкодов»)

Реализация товаров и услуг (на основании «Счета покупателю»)

Реализация товаров и услуг (созданный на ТСД «Сбор штрихкодов»)

Инвентаризация товаров (проверка документа на ТСД)

Инвентаризация товаров (созданный на ТСД «Инвентаризация»)

Инвентаризация товаров (созданный на ТСД «Сбор штрихкодов»)

Перемещение товаров (проверка документа на ТСД)

Перемещение товаров (созданный на ТСД «Перемещение по складам»)

Перемещение товаров (созданный на ТСД «Сбор штрихкодов»)

Возврат товаров поставщику (проверка документа на ТСД)

Возврат товаров поставщику (созданный на ТСД «Возврат»)

Возврат товаров поставщику (созданный на ТСД «Сбор штрихкодов»)

Списание товаров (проверка документа на ТСД)

Списание товаров (созданный на ТСД «Списание»)

Списание товаров (созданный на ТСД «Сбор ШК»)

Комплектация номенклатуры (проверка документа на ТСД)

Приобретение маркированных товаров (проверка документа на ТСД)



Приемка алкоголя (проверка документа «ТТН (входящая)»)



Возврат алкоголя поставщику (проверка документа «ТТН (исходящая)»)



Списание алкоголя (созданный на ТСД «Списание»)



Списание алкоголя (проверка документа «Акт списания ЕГАИС»)



Отгрузка алкоголя (проверка документа «ТТН (исходящая)»)



Отгрузка алкоголя (созданный на ТСД «Подбор заказа»)



Возврат алкоголя поставщику (созданный на ТСД «Возврат»)



Отгрузка алкоголя (на основании «Реализации товаров и услуг»)



Перемаркировка товаров ИС МП (на основании «Возврата товаров от покупателя»)



Возврат товаров от покупателя (по факту)

Возврат товаров от покупателя (созданный на ТСД «Сбор штрихкодов»)

Возврат товаров от покупателя (проверка документа на ТСД)

Не нашли что искали?



Задать вопрос в техническую поддержку

Перенос настроек основной обработки 1С для «Управление нашей (небольшой) фирмой 1.6.25»

Последние изменения: 2024-03-26

В случае работы [продуктов на платформе Mobile SMARTS](#) с конфигурацией 1С «Управление нашей (небольшой) фирмой 1.6», после её обновления до версии 1.6.25 и выше для корректной работы потребуется вручную осуществить перенос настроек из старой базы «Управление нашей (небольшой) фирмой 1.6» в новую (версии 1.6.25 и выше). Для этого необходимо:

1. Сделать резервную копию базы Mobile SMARTS, которая была подключена к старой версии конфигурации «Управление нашей (небольшой) фирмой 1.6» (заархивировать папку базы Mobile SMARTS).
2. Сохранить настройки бизнес-процессов, торговых объектов, отборов документов из [основной обработки 1С](#) в отдельный файл. Как это сделать, описано в статье «[Экспорт и импорт настроек обработки 1С](#)».

← → Клеверенс: Бизнес-процессы

Сохранить в файл Загрузить из файла Восстановить настройки Выгрузить бизнес процессы

Выбрать все Снять все Добавить Скопировать Изменить Удалить

		Название	Исходный документ 1С	Документ Mobile SMARTS	Загружат...	Документ-приемник 1С
1	☑	Приобретение товаров и услуг (созданный на ТС...		Сбор штрихкодов		Приобретение товаров и услуг
2	☑	Заказ поставщику (созданный на ТСД "Сбор штр...		Сбор штрихкодов		Заказ поставщику
3	☑	Пересчет товаров (созданный на ТСД "Сбор шт...		Сбор штрихкодов		Пересчет товаров
4	☑	Перемещение товаров (созданный на ТСД "Сбо...		Сбор штрихкодов		Перемещение товаров
5	☑	Реализация товаров и услуг (созданный на ТСД ...		Сбор штрихкодов		Реализация товаров и услуг
6	☑	Заказ клиента (созданный на ТСД "Сбор штрихк...		Сбор штрихкодов		Заказ клиента
7	☑	Приобретение товаров и услуг (проверка докуме...	Приобретение товаров...	Приход на склад	☑	Приобретение товаров и услуг
8	☑	Приобретение товаров и услуг (на основании "З...	Заказ поставщику	Приход на склад		Приобретение товаров и услуг
9	☑	Приобретение товаров и услуг (созданный на ТС...		Приход на склад		Приобретение товаров и услуг
10	☑	Заказ поставщику (созданный на ТСД "Приход н...		Приход на склад		Заказ поставщику
11	☑	Приходный ордер на товары (на основании "Зак...	Заказ поставщику	Приход на склад		Приходный ордер на товары
12	☑	Приходный ордер на товары (на основании "Пос...	Приобретение товаров...	Приход на склад		Приходный ордер на товары
13	☑	Пересчет товаров (проверка документа на ТСД)	Пересчет товаров	Инвентаризация	☑	Пересчет товаров
14	☑	Пересчет товаров адресного склада (проверка ...	Пересчет товаров	Инвентаризация	☑	Пересчет товаров
15	☑	Пересчет товаров (созданный на ТСД "Инвента...		Инвентаризация		Пересчет товаров
16	☑	Пересчет товаров адресного склада (созданный...		Инвентаризация		Пересчет товаров

3. [Установить](#) НОВУЮ базу Mobile SMARTS из [дистрибутива на сайте](#) (версия должна быть не ниже 1.3.0.734) и подключить к ней конфигурацию «Управление нашей (небольшой) фирмой 1.6» версии 1.6.25 и выше.
4. После запуска базы и обработки 1С загрузить ранее сохраненные настройки из файла. Как это сделать, описано в статье «[Экспорт и импорт настроек обработки 1С](#)».

← →

Клеверенс: Бизнес-процессы

⋮

Сохранить в файл

Загрузить из файла

Восстановить настройки

Выгрузить бизнес процессы

Выбрать все

Снять все

Добавить

Скопировать

Изменить

Удалить

Еще

		Название	Исходный документ 1С	Документ Mobile SMARTS	Загру...	Документ-приемник 1С
28	☰	✓ Возврат товаров поставщику (созданный на ТС...		Сбор штрихкодов		Возврат товаров поставщику
29	☰	✓ Списание товаров (проверка документа на ТСД)	Списание товаров	Списание	✓	Списание товаров
30	☰	✓ Списание товаров (созданный на ТСД "Списание")		Списание		Списание товаров
31	☰	✓ Списание товаров (созданный на ТСД "Сбор шт...		Сбор штрихкодов		Списание товаров
32	☰	✓ Комплектация номенклатуры (проверка докумен...	Комплектация номенклатуры	Комплектация	✓	Комплектация номенклатуры
33	☰	✓ Приобретение маркированных товаров (провер...	Поступление (акты, накладные, ...	Приход на склад	✓	Поступление (акты, накладные, УПД)
34	☰	✓ Приемка алкоголя (проверка документа "ТТН (вх...	Товарно-транспортная накладн...	Приход на склад	✓	Товарно-транспортная накладная ЕГАИС (входящая)
35	☰	✓ Возврат алкоголя поставщику (проверка докуме...	Товарно-транспортная накладн...	Возврат	✓	Товарно-транспортная накладная ЕГАИС (исходящая)
36	☰	✓ Списание алкоголя (созданный на ТСД "Списани...		Списание		Акт списания ЕГАИС
37	☰	✓ Списание алкоголя (проверка документа "Акт сп...	Акт списания ЕГАИС	Списание	✓	Акт списания ЕГАИС
38	☰	✓ Отгрузка алкоголя (проверка документа "ТТН (ис...	Товарно-транспортная накладн...	Подбор заказа	✓	Товарно-транспортная накладная ЕГАИС (исходящая)
39	☰	✓ Отгрузка алкоголя (созданный на ТСД "Подбор з...		Подбор заказа		Товарно-транспортная накладная ЕГАИС (исходящая)
40	☰	✓ Возврат алкоголя поставщику (созданный на ТС...		Возврат		Товарно-транспортная накладная ЕГАИС (исходящая)
41	☰	✓ Отгрузка алкоголя (на основании "Реализации то...	Реализация (акты, накладные, ...	Подбор заказа		Товарно-транспортная накладная ЕГАИС (исходящая)

Не нашли что искали?

?

Задать вопрос в техническую поддержку

Настройка выгрузки справочника номенклатуры на мобильное устройство из «1С: Предприятия»

Последние изменения: 2024-03-26

Типовые продукты «Клеверенса» имеют разные **схемы работы со справочником номенклатуры**. Номенклатура может быть выгружена на сервер или напрямую на **ТСД**. Для этого нужно **выполнить настройки** и указать, где будет находиться справочник номенклатуры (на сервере или устройстве), откуда будут браться данные при сканировании и выводе списка товара. При работе с сервером возможна **частичная выгрузка справочника**, когда выгружается не весь справочник, а только измененные данные. Работая напрямую с **ТСД** или через папку (RDP подключение) справочник номенклатуры выгружается полностью.

Существует возможность управлять отображаемыми ценами и остатками на ТСД. Для разных торговых объектов можно выполнить разные настройки отображения цен и остатков на ТСД. Для выгрузки номенклатуры флаг проставлен по умолчанию. Для того чтобы произвести настройку выгрузки справочника, воспользуйтесь кнопкой «Настроить».

← → Клеверенс: Настройка обмена справочников

☐ Выгружать номенклатуру документа при выгрузке документа

Разбить номенклатуру для выгрузки по: позиций (0 - не разбивать)

☐ Установить поиск по наименованию и артикулу

☐ Использовать шаблоны весового товара

Выгружать	Наименование	Выгрузка	Предпросмотр и ...	Очистка справоч...	Способ выгрузки	Имя макета ...	Произвольн...	Настройка	Очищать
<input checked="" type="checkbox"/>	Номенклатура	Выгрузка...	Предпросмотр и ...	Очистка справоч...	По умолчанию	Номенклатура		Настроить	<input type="checkbox"/>
<input checked="" type="checkbox"/>	Характеристики но...	Выгрузка...	Предпросмотр и ...	Очистка справоч...	По умолчанию	Характеристики		Настроить	<input type="checkbox"/>
<input checked="" type="checkbox"/>	Контрагенты	Выгрузка...	Предпросмотр и ...	Очистка справоч...	По умолчанию	Контрагенты		Настроить	<input type="checkbox"/>
<input checked="" type="checkbox"/>	Склады (места хра...	Выгрузка...	Предпросмотр и ...	Очистка справоч...	По умолчанию	Склады		Настроить	<input type="checkbox"/>
<input checked="" type="checkbox"/>	Остатки номенклату...	Выгрузка...	Предпросмотр и ...	Очистка справоч...	По умолчанию	Остатки		Настроить	<input type="checkbox"/>
<input type="checkbox"/>	Цены номенклатуры	Выгрузка...	Предпросмотр и ...	Очистка справоч...	По умолчанию	Цены		Настроить	<input type="checkbox"/>
<input checked="" type="checkbox"/>	Серии номенклатуры	Выгрузка...	Предпросмотр и ...	Очистка справоч...	По умолчанию	Серии		Настроить	<input type="checkbox"/>
<input checked="" type="checkbox"/>	Ячейки	Выгрузка...	Предпросмотр и ...	Очистка справоч...	По умолчанию	Ячейки		Настроить	<input type="checkbox"/>
<input type="checkbox"/>	Дополнительные ре...	Выгрузка...	Предпросмотр и ...	Очистка справоч...	По умолчанию	ДопРеквизиты		Настроить	<input type="checkbox"/>
<input checked="" type="checkbox"/>	Транспортные упак...	Выгрузка...	Предпросмотр и ...	Очистка справоч...	По умолчанию	Транспортные...		Настроить	<input type="checkbox"/>

Более подробно про настройки можно прочитать в статье [«Настройки обмена номенклатуры»](#).

Можно выгрузить номенклатуру, не отбирая и не заполняя список, путем нажатия на кнопку «Выгрузить справочник на ТСД».

← → Клеверенс: Настройка и выгрузка справочника Номенклатура на ТСД

Параметры

Параметр	Значение
<input checked="" type="checkbox"/> Склад	
<input checked="" type="checkbox"/> Вид цены	Закупочная

Отбор справочника (позволяет орг

Добавить новый элемент

Представление
⊖ Отбор

Также можно настроить отбор справочников номенклатуры по заданным параметрам. По кнопке «Заполнить

таблицу» происходит заполнение таблицы с выборочной выгрузкой в соответствии с установленным отбором. Выгружаем выбранную номенклатуру, нажав кнопку «Выгрузить отмеченные строки на ТСД».

← →

Клеверенс: Настройка и выгрузка справочника Номенклатура на ТСД

Сохранить и закрыть

Выгрузить справочник на ТСД

Очистить справочник Номенклатура

Сбросить настройки

Параметры

Параметр	Значение
<input type="checkbox"/> Склад	
<input type="checkbox"/> Вид цены	
<input type="checkbox"/> Дата цен	Произвольная дата
Выгружать артикул	Да
Выгружать код	Да
Выгружать цены	Да
Выгружать остатки	Да

Отбор справочника (позволяет ограничить список выгрузки)

Добавить новый элемент

Сгруппировать условия

Представление		
⊖ Отбор		
<input type="checkbox"/>	Номенклатура	Равно
<input type="checkbox"/>	Упаковка	Равно
<input type="checkbox"/>	Характеристика	Равно
<input type="checkbox"/>	Серия	Содержит
<input type="checkbox"/>	Штрихкод	Содержит
<input type="checkbox"/>	Цена	Равно
<input type="checkbox"/>	Остаток	Равно

Просмотр позиций и выборочная выгрузка

Всего строк: 6 275

✓

📄

Выгрузить отмеченные строки на ТСД

Заполнить таблицу

🖨 Печать этикетки

⚙ Настройка печати

Выгружать	Packing_Barcode	Packing_Name	Рас...	Packing_qty	Packi...	Packing_АлкоКод	Packing...	Pa...	Packing_Алк...	Packing...	Packing_...
<input type="checkbox"/>	0018217000001...	шт		1	1	0018217000001...	40	0,25	7705260674	770500...	Альтаир
<input checked="" type="checkbox"/>	4630017430048	шт		1	1						
<input checked="" type="checkbox"/>	00000000000037...	шт			1	00000000000037...	13,5	0,7	7705260667	770526...	Альфа
<input checked="" type="checkbox"/>	4650134100433	шт			1						
<input type="checkbox"/>	2000019578031	шт		2	1						

Кроме того, в данном окне можно распечатать этикетки для всех выбранных товарных позиций .

Магазин 15, Склад 15

Не нашли что искали?

Задать вопрос в техническую поддержку

Выгрузка таблицы характеристик на устройство в Mobile SMARTS

Последние изменения: 2024-03-26

Для выгрузки характеристик флаг проставлен по умолчанию. По необходимости выполняется отбор по нужным параметрам с помощью кнопки «Настроить».

← →

Клеверенс: Настройка обмена справочников

Сохранить и закрыть

Сохранить

Сохранить в файл...

Восстановить из файла...

☐ Выгружать номенклатуру документа при выгрузке документа

Разбить номенклатуру для выгрузки по: позиций (0 - не разбивать) ?

☐ Установить поиск по наименованию и артикулу ?

☐ Использовать шаблоны весового товара

Выбрать все

Снять все

Добавить

Удалить

Выгрузить выбранные

Очистить выбранные

Выгружать	Наименование	Выгрузка	Предпросмотр и ...	Очистка справоч...	Способ выгрузки	Имя макета ...	Произвольн...	Настройка	Очищать
<input checked="" type="checkbox"/>	Номенклатура	Выгрузка...	Предпросмотр и ...	Очистка справоч...	По умолчанию	Номенклатура		Настроить	<input type="checkbox"/>
<input checked="" type="checkbox"/>	Характеристики но...	Выгрузка...	Предпросмотр и ...	Очистка справоч...	По умолчанию	Характеристики		Настроить	<input type="checkbox"/>
<input checked="" type="checkbox"/>	Контрагенты	Выгрузка...	Предпросмотр и ...	Очистка справоч...	По умолчанию	Контрагенты		Настроить	<input type="checkbox"/>
<input checked="" type="checkbox"/>	Склады (места хра...	Выгрузка...	Предпросмотр и ...	Очистка справоч...	По умолчанию	Склады		Настроить	<input type="checkbox"/>
<input checked="" type="checkbox"/>	Остатки номенклату...	Выгрузка...	Предпросмотр и ...	Очистка справоч...	По умолчанию	Остатки		Настроить	<input type="checkbox"/>
<input type="checkbox"/>	Цены номенклатуры	Выгрузка...	Предпросмотр и ...	Очистка справоч...	По умолчанию	Цены		Настроить	<input type="checkbox"/>
<input checked="" type="checkbox"/>	Серии номенклатуры	Выгрузка...	Предпросмотр и ...	Очистка справоч...	По умолчанию	Серии		Настроить	<input type="checkbox"/>
<input checked="" type="checkbox"/>	Ячейки	Выгрузка...	Предпросмотр и ...	Очистка справоч...	По умолчанию	Ячейки		Настроить	<input type="checkbox"/>
<input type="checkbox"/>	Дополнительные ре...	Выгрузка...	Предпросмотр и ...	Очистка справоч...	По умолчанию	ДопРеквизиты		Настроить	<input type="checkbox"/>
<input checked="" type="checkbox"/>	Транспортные упак...	Выгрузка...	Предпросмотр и ...	Очистка справоч...	По умолчанию	Транспортные...		Настроить	<input type="checkbox"/>

Можно выгружать все характеристики, не отбирая и не заполняя список (1), а можно настроить отбор для выгрузки по заданным параметрам (2).

По кнопке «Заполнить» (3) происходит заполнение таблицы с выборочной выгрузкой в соответствии с установленным отбором. В таблице проставляем флаги у позиции для выгрузки (4) и выгружаем, нажав кнопку «Выгрузить отмеченные строки на ТСД» (5).

← →

Клеверенс: Настройка и выгрузка справочника Характеристики на ТСД

Сохранить и закрыть

Выгрузить справочник на ТСД1

Очистить справочник Характеристики

Сбросить настройки

Параметры 2

Параметр	Значение
----------	----------

Отбор справочника (позволяет ограничить список выгрузки)

Добавить новый элемент

Сгруппировать условия

Удалить

Представление

Отбор

☐ Ссылка - Номенклатура

Равно

Просмотр позиций и выборочная выгрузка

Всего строк: 90

Выгрузить отмеченные строки на ТСД5

Заполнить таблицу3

Печать этикетки

Настройка печати

Выгружать	4	Наименование характеристики	Код	Остаток	Цена	Штрихкод
<input checked="" type="checkbox"/>		С ручным управлением				
<input checked="" type="checkbox"/>		С дистанционным управлением				
<input checked="" type="checkbox"/>		40, Коричневый, 6, натуральная кожа				
<input checked="" type="checkbox"/>		Без управления				
<input type="checkbox"/>		Стандартный комплект				

Кроме того, в данном окне можно [распечатать этикетки для всех выбранных товарных позиций](#).



Магазин 15, Склад 15

Не нашли что искали?



Задать вопрос в техническую поддержку

Выгрузка справочника серий на устройство в Mobile SMARTS

Последние изменения: 2024-03-26

Для выгрузки серий флаг проставлен по умолчанию. По необходимости выполняется отбор по нужным параметрам с помощью кнопки «Настроить».

← →

Клеверенс: Настройка обмена справочников

Сохранить и закрыть

Сохранить

Сохранить в файл...

Восстановить из файла...

☐ Выгружать номенклатуру документа при выгрузке документа

Разбить номенклатуру для выгрузки по: позиций (0 - не разбивать) ?

☐ Установить поиск по наименованию и артикулу ?

☐ Использовать шаблоны весового товара

☒ Выбрать все

☐ Снять все

Выгружать	Наименование	Выгрузка	Предпросмотр ...	Очистка справо...	Способ выгрузки	Имя макет...	Произвольн...	Настройка	Очищать
<input checked="" type="checkbox"/>	Номенклатура	Выгрузка...	Предпросмотр ...	Очистка справо...	По умолчанию	Номенклатура		Настроить	<input type="checkbox"/>
<input checked="" type="checkbox"/>	Характеристики номенклат...	Выгрузка...	Предпросмотр ...	Очистка справо...	По умолчанию	Характеристи...		Настроить	<input type="checkbox"/>
<input checked="" type="checkbox"/>	Контрагенты	Выгрузка...	Предпросмотр ...	Очистка справо...	По умолчанию	Контрагенты		Настроить	<input type="checkbox"/>
<input checked="" type="checkbox"/>	Склады (места хранения)	Выгрузка...	Предпросмотр ...	Очистка справо...	По умолчанию	Склады		Настроить	<input type="checkbox"/>
<input checked="" type="checkbox"/>	Остатки номенклатуры на ...	Выгрузка...	Предпросмотр ...	Очистка справо...	По умолчанию	Остатки		Настроить	<input type="checkbox"/>
<input type="checkbox"/>	Цены номенклатуры	Выгрузка...	Предпросмотр ...	Очистка справо...	По умолчанию	Цены		Настроить	<input type="checkbox"/>
<input checked="" type="checkbox"/>	Серии номенклатуры	Выгрузка...	Предпросмотр ...	Очистка справо...	По умолчанию	Серии		Настроить	<input type="checkbox"/>
<input checked="" type="checkbox"/>	Ячейки	Выгрузка...	Предпросмотр ...	Очистка справо...	По умолчанию	Ячейки		Настроить	<input type="checkbox"/>
<input type="checkbox"/>	Дополнительные реквизиты	Выгрузка...	Предпросмотр ...	Очистка справо...	По умолчанию	ДопРеквизиты		Настроить	<input type="checkbox"/>
<input checked="" type="checkbox"/>	Транспортные упаковки	Выгрузка...	Предпросмотр ...	Очистка справо...	По умолчанию	Транспортн...		Настроить	<input type="checkbox"/>

Можно выгружать все серии не отбирая и не заполняя список (1), а можно настроить отбор серий для выгрузки (2) по заданным параметрам. По кнопке «Заполнить таблицу» (3) происходит заполнение таблицы с выборочной выгрузкой в соответствии с установленным отбором. Выбор серий происходит путем проставления флагов на нужных позициях (4). Выгружаем выбранные серии, нажав кнопку «Выгрузить отмеченные строки на ТСД» (5).

← →

Клеверенс: Настройка и выгрузка справочника Серии на ТСД

Сохранить и закрыть

Выгрузить справочник на ТСД1

Очистить справочник Серии

Сбросить настройки

Параметры 2

Параметр	Значение
Серии с остатками	Нет

Отбор справочника (позволяет ограничить список выгрузки)

Добавить новый элемент

Сгруппировать условия

Удалить

↑ ↓

Представление	
<input type="checkbox"/>	Срок годности серии
<input type="checkbox"/>	Наименование серии
<input type="checkbox"/>	Ссылка - Номенклатура
<input type="checkbox"/>	Серийный номер

Просмотр позиций и выборочная выгрузка

Всего строк: 334

Выгрузить отмеченные строки на ТСД5

Заполнить таблицу3

Печать этикетки

Настройка печати

Выгружать 4

Дата	Дополнительно	Наименование серии	Код	Номер	ШтрихКод
<input checked="" type="checkbox"/>		214235-34134124		214235-34134124	
<input type="checkbox"/>		0010		0010	
<input checked="" type="checkbox"/>		193409790556		193409790556	
<input checked="" type="checkbox"/>	20.12.2016 0:0...	до 20.12.16			

Кроме того, в данном окне можно [распечатать этикетки для всех выбранных товарных позиций](#).



Магазин 15, Склад 15

Не нашли что искали?



Задать вопрос в техническую поддержку

Выгрузка справочника складов на устройство в Mobile SMARTS

Последние изменения: 2024-03-26

Для выгрузки складов флаг проставлен по умолчанию. По необходимости выполняется отбор по нужным параметрам с помощью кнопки «Настроить».

←

→

Клеверенс: Настройка обмена справочников

Сохранить и закрыть

Сохранить

Сохранить в файл...

Восстановить из файла...

☐

Выгружать номенклатуру документа при выгрузке документа

Разбить номенклатуру для выгрузки по: позиций (0 - не разбивать)

?

☐

Установить поиск по наименованию и артикулу

?

☐

Использовать шаблоны весового товара

Выбрать все

Снять все

Добавить

Удалить

Выгрузить выбранные

Очистить выбранные

Выгружать	Наименование	Выгрузка	Предпросмотр ...	Очистка справо...	Способ выгрузки	Имя макет...	Произвольн...	Настройка	Очищать
<input checked="" type="checkbox"/>	Номенклатура	Выгрузка...	Предпросмотр ...	Очистка справо...	По умолчанию	Номенклатура		Настроить	<input type="checkbox"/>
<input checked="" type="checkbox"/>	Характеристики номенклат...	Выгрузка...	Предпросмотр ...	Очистка справо...	По умолчанию	Характеристи...		Настроить	<input type="checkbox"/>
<input checked="" type="checkbox"/>	Контрагенты	Выгрузка...	Предпросмотр ...	Очистка справо...	По умолчанию	Контрагенты		Настроить	<input type="checkbox"/>
<input checked="" type="checkbox"/>	Склады (места хранения)	Выгрузка...	Предпросмотр ...	Очистка справо...	По умолчанию	Склады		Настроить	<input type="checkbox"/>
<input checked="" type="checkbox"/>	Остатки номенклатуры на ...	Выгрузка...	Предпросмотр ...	Очистка справо...	По умолчанию	Остатки		Настроить	<input type="checkbox"/>
<input type="checkbox"/>	Цены номенклатуры	Выгрузка...	Предпросмотр ...	Очистка справо...	По умолчанию	Цены		Настроить	<input type="checkbox"/>
<input checked="" type="checkbox"/>	Серии номенклатуры	Выгрузка...	Предпросмотр ...	Очистка справо...	По умолчанию	Серии		Настроить	<input type="checkbox"/>
<input checked="" type="checkbox"/>	Ячейки	Выгрузка...	Предпросмотр ...	Очистка справо...	По умолчанию	Ячейки		Настроить	<input type="checkbox"/>
<input type="checkbox"/>	Дополнительные реквизиты	Выгрузка...	Предпросмотр ...	Очистка справо...	По умолчанию	ДопРеквизиты		Настроить	<input type="checkbox"/>
<input checked="" type="checkbox"/>	Транспортные упаковки	Выгрузка...	Предпросмотр ...	Очистка справо...	По умолчанию	Транспортны...		Настроить	<input type="checkbox"/>

При выборе склада остатков, когда в запросе выгрузки номенклатуры есть условие «ГДЕ Склад = &СкладОстатков», то выгружаются остатки и цены по этому складу.

Можно выгружать все склады не отбирая и не заполняя список (1), а можно настроить отбор складов для выгрузки (2) по заданным параметрам. По кнопке «Заполнить таблицу» (3) происходит заполнение таблицы с выборочной выгрузкой в соответствии с установленным отбором. После проставления флагов на нужных позициях (4), выгружаем выбранные склады, нажав кнопку «Выгрузить отмеченные строки на ТСД» (5).

← →

Клеверенс: Настройка и выгрузка справочника Склады на ТСД

Сохранить и закрыть

Выгрузить справочник на ТСД1

Очистить справочник Склады

Сбросить настройки

Параметры2

Параметр	Значение
----------	----------

Отбор справочника (позволяет ограничить список выгрузки)

Добавить новый элемент

Сгруппировать условия

Удалить

↑ ↓

Представление		
⊖ Отбор		
<input type="checkbox"/>	Ссылка - Склад	Равно
<input type="checkbox"/>	Ссылка - Группа склада	Равно
<input type="checkbox"/>	Код склада	Содержит
<input type="checkbox"/>	Наименование	Содержит
<input type="checkbox"/>	Это группа	Равно
		Нет

Просмотр позиций и выборочная выгрузка

Всего строк: 29

✓

📄

Выгрузить отмеченные строки на ТСД5

Заполнить таблицу3

Печать этикетки

Настройка печати

Выгрузить

4

Выгрузить	Адресный	Код	Наименование	Отображение...	Отображени...	ПолноеОтображе...	РодительскаяПапка	ШК
<input checked="" type="checkbox"/>	Нет		Таможенные терминалы					
<input type="checkbox"/>	Нет		Домодедовская таможня					
<input checked="" type="checkbox"/>	Нет		Внуковская таможня					
<input checked="" type="checkbox"/>	Нет		Магазин кресел-колясок					

Кроме того, в данном окне можно распечатать этикетки для всех выбранных товарных позиций.

Магазин 15, Склад 15

Не нашли что искали?

?

Задать вопрос в техническую поддержку

Выгрузка справочника контрагентов на устройство в Mobile SMARTS

Последние изменения: 2024-03-26

Выгрузка контрагентов обычно используется при работе с алкогольной продукцией.

Для выгрузки контрагентов флаг проставлен по умолчанию. По необходимости выполняется отбор по нужным параметрам с помощью кнопки «Настроить».

← →

Клеверенс: Настройка обмена справочников

Сохранить и закрыть

Сохранить

Сохранить в файл...

Восстановить из файла...

☐ Выгружать номенклатуру документа при выгрузке документа

Разбить номенклатуру для выгрузки по: позиций (0 - не разбивать) ?

☐ Установить поиск по наименованию и артикулу ?

☐ Использовать шаблоны весового товара

Выбрать все

Снять все

Добавить

Удалить

Выгрузить выбранные

Очистить выбранные

	Выгружать	Наименование	Выгрузка	Предпросмотр ...	Очистка справо...	Способ выгрузки	Имя макет...	Произвольн...	Настройка	Очищать
	<input checked="" type="checkbox"/>	Номенклатура	Выгрузка...	Предпросмотр...	Очистка справо...	По умолчанию	Номенклатура		Настроить	<input type="checkbox"/>
	<input checked="" type="checkbox"/>	Характеристики номенклат...	Выгрузка...	Предпросмотр...	Очистка справо...	По умолчанию	Характеристи...		Настроить	<input type="checkbox"/>
	<input checked="" type="checkbox"/>	Контрагенты	Выгрузка...	Предпросмотр...	Очистка справо...	По умолчанию	Контрагенты		Настроить	<input type="checkbox"/>
	<input checked="" type="checkbox"/>	Склады (места хранения)	Выгрузка...	Предпросмотр...	Очистка справо...	По умолчанию	Склады		Настроить	<input type="checkbox"/>
	<input checked="" type="checkbox"/>	Остатки номенклатуры на ...	Выгрузка...	Предпросмотр...	Очистка справо...	По умолчанию	Остатки		Настроить	<input type="checkbox"/>
	<input type="checkbox"/>	Цены номенклатуры	Выгрузка...	Предпросмотр...	Очистка справо...	По умолчанию	Цены		Настроить	<input type="checkbox"/>
	<input checked="" type="checkbox"/>	Серии номенклатуры	Выгрузка...	Предпросмотр...	Очистка справо...	По умолчанию	Серии		Настроить	<input type="checkbox"/>
	<input checked="" type="checkbox"/>	Ячейки	Выгрузка...	Предпросмотр...	Очистка справо...	По умолчанию	Ячейки		Настроить	<input type="checkbox"/>
	<input type="checkbox"/>	Дополнительные реквизиты	Выгрузка...	Предпросмотр...	Очистка справо...	По умолчанию	ДопРеквизиты		Настроить	<input type="checkbox"/>
	<input checked="" type="checkbox"/>	Транспортные упаковки	Выгрузка...	Предпросмотр...	Очистка справо...	По умолчанию	Транспортны...		Настроить	<input type="checkbox"/>

Можно выгружать всех контрагентов, не отбирая и не заполняя список (1), а можно настроить отбор складов для выгрузки (2) по заданным параметрам. По кнопке «Заполнить таблицу» (3) происходит заполнение таблицы с выборочной выгрузкой в соответствии с установленным отбором. После проставления флагов на нужных позициях (4), выгружаем выбранных контрагентов, нажав кнопку «Выгрузить отмеченные строки на ТСД» (5).

← →

Клеверенс: Настройка и выгрузка справочника Контрагенты на ТСД

Сохранить и закрыть

Выгрузить справочник на ТСД1

Очистить справочник Контрагенты

Сбросить настройки

Параметры2

Параметр	Значение
----------	----------

Отбор справочника (позволяет ограничить список выгрузки)

Добавить новый элемент

Сгруппировать условия

Удалить

↑ ↓

Представление		
⊖ Отбор		
<input type="checkbox"/>	Ссылка - Контрагент	Равно
<input type="checkbox"/>	Ид родителя GUID	Равно
<input type="checkbox"/>	ИНН контрагента	Содержит
<input type="checkbox"/>	Наименование контрагента	Содержит

Просмотр позиций и выборочная выгрузка

Всего строк: 380

✓

📄

Выгрузить отмеченные строки на ТСД5

Заполнить таблицу3

Печать этикетки

Настройка печати

Выгрузить4	ИНН	Код	Наименование	Отображение...	Отображени...	ПолноеОтображ...	Родительс...	ШЖ
<input checked="" type="checkbox"/>	7707083893		Электробыт					
<input checked="" type="checkbox"/>	6732005618		Икар					
<input type="checkbox"/>	550108153953		Севастьянов Олег Петрович					
<input checked="" type="checkbox"/>	6319134320		Омега -Центр					

Кроме того, в данном окне можно распечатать этикетки для всех выбранных товарных позиций.

Магазин 15, Склад 15

Не нашли что искали?

Задать вопрос в техническую поддержку

Выгрузка справочников цен и остатков на устройство в Mobile SMARTS

Последние изменения: 2024-03-26

Для выгрузки остатков флаг проставлен по умолчанию, а для цен необходимо проставить самостоятельно. Отбор по нужным параметрам выполняется с помощью кнопки «Настроить».

←

→

Клеверенс: Настройка обмена справочников

Сохранить и закрыть

Сохранить

Сохранить в файл...

Восстановить из файла...

☐ Выгружать номенклатуру документа при выгрузке документа

Разбить номенклатуру для выгрузки по: позиций (0 - не разбивать)

?

☐ Установить поиск по наименованию и артикулу

?

☐ Использовать шаблоны весового товара

☒ Выбрать все

☐ Снять все

+

Добавить

−

Удалить

↻

Выгрузить выбранные

✖

Очистить выбранные

	Выгружать	Наименование	Выгрузка	Предпросмотр ...	Очистка справо...	Способ выгрузки	Имя макет...	Произвольн...	Настройка	Очищать
<div><div></div><div></div></div>	<input checked="" type="checkbox"/>	Номенклатура	Выгрузка...	Предпросмотр ...	Очистка справо...	По умолчанию	Номенклатура		Настроить	<input type="checkbox"/>
<div><div></div><div></div></div>	<input checked="" type="checkbox"/>	Характеристики номенклат...	Выгрузка...	Предпросмотр ...	Очистка справо...	По умолчанию	Характеристи...		Настроить	<input type="checkbox"/>
<div><div></div><div></div></div>	<input checked="" type="checkbox"/>	Контрагенты	Выгрузка...	Предпросмотр ...	Очистка справо...	По умолчанию	Контрагенты		Настроить	<input type="checkbox"/>
<div><div></div><div></div></div>	<input checked="" type="checkbox"/>	Склады (места хранения)	Выгрузка...	Предпросмотр ...	Очистка справо...	По умолчанию	Склады		Настроить	<input type="checkbox"/>
<div><div></div><div></div></div>	<input checked="" type="checkbox"/>	Остатки номенклатуры на ...	Выгрузка...	Предпросмотр ...	Очистка справо...	По умолчанию	Остатки		Настроить	<input type="checkbox"/>
<div><div></div><div></div></div>	<input type="checkbox"/>	Цены номенклатуры	Выгрузка...	Предпросмотр ...	Очистка справо...	По умолчанию	Цены		Настроить	<input type="checkbox"/>
<div><div></div><div></div></div>	<input checked="" type="checkbox"/>	Серии номенклатуры	Выгрузка...	Предпросмотр ...	Очистка справо...	По умолчанию	Серии		Настроить	<input type="checkbox"/>
<div><div></div><div></div></div>	<input checked="" type="checkbox"/>	Ячейки	Выгрузка...	Предпросмотр ...	Очистка справо...	По умолчанию	Ячейки		Настроить	<input type="checkbox"/>
<div><div></div><div></div></div>	<input type="checkbox"/>	Дополнительные реквизиты	Выгрузка...	Предпросмотр ...	Очистка справо...	По умолчанию	ДопРеквизиты		Настроить	<input type="checkbox"/>
<div><div></div><div></div></div>	<input checked="" type="checkbox"/>	Транспортные упаковки	Выгрузка...	Предпросмотр ...	Очистка справо...	По умолчанию	Транспортны...		Настроить	<input type="checkbox"/>

Можно выгружать все цены и остатки, не отбирая и не заполняя список (1), а можно настроить отбор для выгрузки (2) по заданным параметрам. По кнопке «Заполнить таблицу» (3) происходит заполнение таблицы с выборочной выгрузкой в соответствии с установленным отбором. После проставления флагов на нужных позициях (4), выгружаем выбранные данные, нажав кнопку «Выгрузить отмеченные строки на ТСД» (5).

← →

Клеверенс: Настройка и выгрузка справочника Цены на ТСД

Сохранить и закрыть

Выгрузить справочник на ТСД 1

Очистить справочник Цены

Сбросить настройки

Параметры 2

Параметр	Значение
<input checked="" type="checkbox"/> Основная цена	

Отбор справочника (позволяет ограничить список выгрузки)

Добавить новый элемент

Сгруппировать условия

Удалить

↑ ↓

Представление
<div>Отбор</div> <div> <input type="checkbox"/> Ид товара GUID Равно <input type="checkbox"/> Ссылка - упаковка Равно <input type="checkbox"/> Ид характеристики GUID Равно <input type="checkbox"/> Тип цен Равно </div>

Просмотр позиций и выборочная выгрузка

Всего строк: 5 896

Выгрузить отмеченные строки на ТСД 5

Заполнить таблицу 3

Печать этикетки

Настройка печати

Выгрузить 4	Валюта	Вид цены	Осн. цена	Цена	ИдТовара	Упаковка	ИдХарактеристики
<input checked="" type="checkbox"/>	RUB	Оптовая (для магазинов)		2,38	f93e112a-c83a-11e2-8...	bd72d926-55bc-11...	
<input type="checkbox"/>	RUB	Розничная		3	f93e112a-c83a-11e2-8...	bd72d926-55bc-11...	
<input checked="" type="checkbox"/>	RUB	Оптовая		2,5	f93e112a-c83a-11e2-8...	bd72d926-55bc-11...	
<input checked="" type="checkbox"/>	RUB	Дилерская		2,3	f93e112a-c83a-11e2-8...	bd72d926-55bc-11...	
<input type="checkbox"/>	RUB	Дистрибьюторская		2,2	f93e112a-c83a-11e2-8...	bd72d926-55bc-11...	

Выгруженные позиции остатков и цен загружаются в соответствующие таблицы на ТСД.

Остатки

На **ТСД** все остатки позиции номенклатуры отображаются по складам. На экране отображается на каком складе, какое количество товара осталось и сколько позиций находится в резерве.

Инфо о товаре

Водка "Талка"

Арт.: EAN13: 4620006994781

Весовой: Нет

Цена: 0.00 руб.

Наличие: 0 бут

Алкоголь

Остатки

Цены

Назад

esc - назад

Остатки

Водка "Талка"

	Кол-во	Резерв
Главный склад	216	73
---0,375 л	144	72
---Подарочная упаковка	72	1
Торговый зал	48	0
---0,375 л	32	0
---Подарочная упаковка	16	0

оператор

Цены

На **ТСД** все цены позиции номенклатуры отображаются по характеристикам номенклатуры. На экране отображаются виды цен для каждой характеристики номенклатуры отдельно.

Инфо о товаре
Водка "Талка"

Арт.:
EAN13: 4620006994781
Весовой: Нет


Цена: 0.00 руб.
Наличие: 0 бут

Алкоголь

Остатки

Цены

Назад



esc - назад

Цены
Водка "Талка"

0,375 л	
---Розничная	112 руб
---Оптовая	105 руб
Подарочная упаковка	
---Розничная	136 руб
---Оптовая	122 руб

оператор

Кроме того, в данном окне можно **распечатать этикетки для всех выбранных товарных позиций**.

 Магазин 15, Склад 15

Не нашли что искали?



Задать вопрос в техническую поддержку

Добавление новых справочников для выгрузки на ТСД

Последние изменения: 2024-03-26

К стандартному списку справочников, выгружаемых на ТСД, можно добавлять **дополнительные таблицы Mobile SMARTS**. Для этого необходимо:

1. С помощью кнопки «Добавить» добавить новую строку в таблице справочников.

← → Клеверенс: Настройка обмена справочников

☒ Сохранить и закрыть
 ☐ Сохранить
 ☐ Сохранить в файл...
 ☐ Восстановить из файла...

☐ Выгружать номенклатуру документа при выгрузке документа

Разбить номенклатуру для выгрузки по: позиций (0 - не разбивать) ?

☐ Установить поиск по наименованию и артикулу ?

☐ Использовать шаблоны весового товара

☒ Выбрать все
 ☐ Снять все

2. Выбрать из списка таблицу, которую вы хотите выгружать на ТСД (например, «МаркиСОшибками»). Данный список формируется из тех таблиц, которые есть в Mobile SMARTS (в т.ч. те, которые были добавлены пользователем), за исключением некоторых (например, «Узлы» и «БизнесПроцессы»).

Выгружать	Наименование	Выгрузка	Предпросмотр и ...	Очистка справоч...	Способ выгру...	Имя макета ИО	Пр...	Настройка	Очищать
<input checked="" type="checkbox"/>	Номенклатура	Выгрузка...	Предпросмотр и ...	Очистка справоч...	По умолчанию	Номенклатура		Настроить	<input type="checkbox"/>
<input checked="" type="checkbox"/>	Характеристики но...	Выгрузка...	Предпросмотр и ...	Очистка справоч...	По умолчанию	Характеристики		Настроить	<input type="checkbox"/>
<input checked="" type="checkbox"/>	Контрагенты	Выгрузка...	Предпросмотр и ...	Очистка справоч...	По умолчанию	Контрагенты		Настроить	<input type="checkbox"/>
<input checked="" type="checkbox"/>	Склады (места хра...	Выгрузка...	Предпросмотр и ...	Очистка справоч...	По умолчанию	Склады		Настроить	<input type="checkbox"/>
<input checked="" type="checkbox"/>	Остатки номенклату...	Выгрузка...	Предпросмотр и ...	Очистка справоч...	По умолчанию	Остатки		Настроить	<input type="checkbox"/>
<input type="checkbox"/>	Цены номенклатуры	Выгрузка...	Предпросмотр и ...	Очистка справоч...	По умолчанию	Цены		Настроить	<input type="checkbox"/>
<input checked="" type="checkbox"/>	Серии номенклатуры	Выгрузка...	Предпросмотр и ...	Очистка справоч...	По умолчанию	Серии		Настроить	<input type="checkbox"/>
<input checked="" type="checkbox"/>	Ячейки	Выгрузка...	Предпросмотр и ...	Очистка справоч...	По умолчанию	Ячейки		Настроить	<input type="checkbox"/>
<input type="checkbox"/>	Дополнительные ре...	Выгрузка...	Предпросмотр и ...	Очистка справоч...	По умолчанию	ДопРеквизиты		Настроить	<input type="checkbox"/>
<input checked="" type="checkbox"/>	Транспортные упак...	Выгрузка...	Предпросмотр и ...	Очистка справоч...	По умолчанию	ТранспортныеУп.		Настроить	<input type="checkbox"/>
<input type="checkbox"/>	<input type="text" value=""/>	Выгрузка...	Предпросмотр и ...	Очистка справоч...	Свой макет С...			Настроить	<input type="checkbox"/>
	ФормыА								
	МаркиСОшибками								
	Резерв								

3. Настроить способ выгрузки данной таблицы. Для пользовательских таблиц на выбор доступны два способа (для типовых используется еще один способ «По умолчанию»):

- использование своего макета СКД интеграционной обработки.

При выборе данного варианта потребуется указать в соответствующем поле имя макета **интеграционной обработки**, который вы создали ранее и добавили в обработку.

Выгружать	Наименование	Выгрузка	Предпросмотр и ...	Очистка справоч...	Способ выгрузки	Имя макета ИО	Прои...	Настро...	Очищать
<input checked="" type="checkbox"/>	Номенклатура	Выгрузка...	Предпросмотр и ...	Очистка справоч...	По умолчанию	Номенклатура		Настро...	<input type="checkbox"/>
<input checked="" type="checkbox"/>	Характеристики но...	Выгрузка...	Предпросмотр и ...	Очистка справоч...	По умолчанию	Характеристики		Настро...	<input type="checkbox"/>
<input checked="" type="checkbox"/>	Контрагенты	Выгрузка...	Предпросмотр и ...	Очистка справоч...	По умолчанию	Контрагенты		Настро...	<input type="checkbox"/>
<input checked="" type="checkbox"/>	Склады (места хра...	Выгрузка...	Предпросмотр и ...	Очистка справоч...	По умолчанию	Склады		Настро...	<input type="checkbox"/>
<input checked="" type="checkbox"/>	Остатки номенклату...	Выгрузка...	Предпросмотр и ...	Очистка справоч...	По умолчанию	Остатки		Настро...	<input type="checkbox"/>
<input type="checkbox"/>	Цены номенклатуры	Выгрузка...	Предпросмотр и ...	Очистка справоч...	По умолчанию	Цены		Настро...	<input type="checkbox"/>
<input checked="" type="checkbox"/>	Серии номенклатуры	Выгрузка...	Предпросмотр и ...	Очистка справоч...	По умолчанию	Серии		Настро...	<input type="checkbox"/>
<input checked="" type="checkbox"/>	Ячейки	Выгрузка...	Предпросмотр и ...	Очистка справоч...	По умолчанию	Ячейки		Настро...	<input type="checkbox"/>
<input type="checkbox"/>	Дополнительные ре...	Выгрузка...	Предпросмотр и ...	Очистка справоч...	По умолчанию	ДопРеквизиты		Настро...	<input type="checkbox"/>
<input checked="" type="checkbox"/>	Транспортные упак...	Выгрузка...	Предпросмотр и ...	Очистка справоч...	По умолчанию	ТранспортныеУпак...		Настро...	<input type="checkbox"/>
<input type="checkbox"/>	МаркиСОшибками	Выгрузка...	Предпросмотр и ...	Очистка справоч...	Свой макет СКД из ИО	Номенклатура		Настро...	<input type="checkbox"/>

о произвольный запрос.

В таком случае требуется создать произвольный запрос на выгрузку данных указанной таблицы. Для этого нажмите на кнопку «Запрос» в колонке «Произвольный запрос», после чего откроется окно с полями данной таблицы Mobile SMARTS.

Клеверенс: Настройка выгрузки полей справочника

Сохранить и закрыть
Закрыть

Источник (документ/справочник 1С): **Запрос**
 Текст запроса: [Редактировать текст запроса](#) [Параметры запроса](#)

Приемник (документ/справочник Mobile SMARTS): **МаркиСОшибками**

Добавить
Изменить
Удалить
Настройки по умолчанию
Удалить все настройки

Тип приемника	Имя приёмника	Тип источника	Имя/Значение ист...	Выгружать как
<input checked="" type="checkbox"/>	Фиксированный реквизит Mobile SMARTS	Отсканированн...	Реквизит 1С	Как есть (простой тип)
<input checked="" type="checkbox"/>	Фиксированный реквизит Mobile SMARTS	Восстановленн...	Реквизит 1С	Как есть (простой тип)
<input checked="" type="checkbox"/>	Фиксированный реквизит Mobile SMARTS	ДатаСкана	Реквизит 1С	Как есть (простой тип)
<input checked="" type="checkbox"/>	Фиксированный реквизит Mobile SMARTS	КодОшибки	Реквизит 1С	Как есть (простой тип)
<input checked="" type="checkbox"/>	Фиксированный реквизит Mobile SMARTS	ТекстОшибки	Реквизит 1С	Как есть (простой тип)

Значения для заполнения указанных полей необходимо получить с помощью запроса, для ввода которого нажмите кнопку «Редактировать текст запроса». Далее в открывшемся окне введите текст запроса или воспользуйтесь конструктором запроса, затем нажмите кнопку «Сохранить и закрыть».

Клеверенс: Редактирование текста запроса

Сохранить и закрыть
Конструктор запроса...
Закрыть

ВЫБРАТЬ ПЕРВЫЕ 10
 ШтрихкодыУпаковокТоваров.ЗначениеШтрихкода КАК ОтсканированныйКМ,
 "" КАК ВосстановленныйКМ,
 "123" КАК КодОшибки,
 ШтрихкодыУпаковокТоваров.ДатаУпаковки КАК ДатаСкана,
 "Ошибка" КАК ТекстОшибки
 ИЗ
 Справочник.ШтрихкодыУпаковокТоваров КАК ШтрихкодыУпаковокТоваров

«Конструктор запроса...» можно использовать также для проверки корректности написанного запроса, если вы редактировали его текст вручную. Если запрос написан корректно, конструктор запроса откроется без ошибок, в противном случае будет выдано сообщение об ошибке, например:

Клеверенс: Редактирование текста запроса

Сохранить и закрыть

Конструктор запроса...

Закрыть

ВЫБРАТЬ

1 КАК Поле1

2 КАК Поле2



{{3, 2}}: Синтаксическая ошибка "2"
 <<?>>2 КАК Поле2

OK

Подробнее...

Дополнительно в тексте запроса можно использовать параметры:

Клеверенс: Редактирование текста запроса

Сохранить и закрыть

Конструктор запроса...

Закрыть

ВЫБРАТЬ ПЕРВЫЕ 10

ШтрихкодыУпаковокТоваров.ЗначениеШтрихкода КАК ОтсканированныйКМ,
 "" КАК ВосстановленныйКМ,
 "123" КАК КодОшибки,
 ШтрихкодыУпаковокТоваров.ДатаУпаковки КАК ДатаСкана,
 "Ошибка" КАК ТекстОшибки

ИЗ

Справочник.ШтрихкодыУпаковокТоваров КАК ШтрихкодыУпаковокТоваров

ГДЕ

ШтрихкодыУпаковокТоваров.ДатаУпаковки >= &ДатаУпаковки

Значения параметров должны быть заданы в структуре параметров запроса:

Текст запроса: [Редактировать текст запроса](#)[Параметры запроса](#)

Введите код для получения параметров запроса

//Все параметры запроса, кроме ссылки на выгружаемый документ,
 //должны быть включены в структуру ПараметрыЗапроса.
 //Ключ элемента структуры должен соответствовать имени параметра запроса.
 //Доступна ссылка на выгружаемый документ: ДокументДляВыгрузки.

ПараметрыЗапроса = Новый Структура;
 ПараметрыЗапроса.Вставить("ДатаУпаковки", Дата(2020,8,1));

OK

Отмена

Если запрос написан корректно, после нажатия на кнопку «Сохранить и закрыть» все поля из списка полей выборки станут доступны для выбора в качестве источника:

Клеверенс: Настройка выгрузки полей справочника

Сохранить и закрыть **Закрыть**

Источник (документ/справочник 1С): **Запрос** Текст запроса: [Редактировать текст запроса](#) [Параметры запроса](#)

Приёмник (документ/справочник Mobile SMARTS): **МаркиСОшибками**

Добавить **Изменить** **Удалить** **Настройки по умолчанию** **Удалить все настройки**

Тип приемника	Имя приёмника	Тип источника	Имя/Значение источника	Выгружать как	Ком
<input checked="" type="checkbox"/> Фиксированный реквизит Mobile SMARTS	ОтсканированныйКМ	Реквизит 1С	ОтсканированныйКМ	Как есть (простой тип)	
<input checked="" type="checkbox"/> Фиксированный реквизит Mobile SMARTS	ВосстановленныйКМ	Реквизит 1С	ОтсканированныйКМ	ой тип)	
<input checked="" type="checkbox"/> Фиксированный реквизит Mobile SMARTS	ДатаСкана	Реквизит 1С	ВосстановленныйКМ	ой тип)	
<input checked="" type="checkbox"/> Фиксированный реквизит Mobile SMARTS	КодОшибки	Реквизит 1С	КодОшибки	ой тип)	
<input checked="" type="checkbox"/> Фиксированный реквизит Mobile SMARTS	ТекстОшибки	Реквизит 1С	ДатаСкана	ой тип)	
			ТекстОшибки		

4. Далее нажмите кнопку «Сохранить и закрыть».

Клеверенс: Настройка обмена справочников

Сохранить и закрыть Сохранить Сохранить в файл... Восстановить из файла...

☐ Выгружать номенклатуру документа при выгрузке документа

Разбить номенклатуру для выгрузки по: позиций (0 - не разбивать) ?

☐ Установить поиск по наименованию и артикулу ?

☐ Использовать шаблоны весового товара

☒ Выбрать все ☐ Снять все

Выгружать	Наименование	Выгрузка	Предпросмотр и ...	Очистка справоч...	Способ выгрузки	Имя маке...	Произвольный запрос
<input checked="" type="checkbox"/>	Номенклатура	Выгрузка...	Предпросмотр и ...	Очистка справоч...	По умолчанию	Номенклату...	
<input checked="" type="checkbox"/>	Характеристики но...	Выгрузка...	Предпросмотр и ...	Очистка справоч...	По умолчанию	Характерис...	
<input checked="" type="checkbox"/>	Контрагенты	Выгрузка...	Предпросмотр и ...	Очистка справоч...	По умолчанию	Контрагенты	
<input checked="" type="checkbox"/>	Склады (места хра...	Выгрузка...	Предпросмотр и ...	Очистка справоч...	По умолчанию	Склады	
<input checked="" type="checkbox"/>	Остатки номенклату...	Выгрузка...	Предпросмотр и ...	Очистка справоч...	По умолчанию	Остатки	
<input type="checkbox"/>	Цены номенклатуры	Выгрузка...	Предпросмотр и ...	Очистка справоч...	По умолчанию	Цены	
<input checked="" type="checkbox"/>	Серии номенклатуры	Выгрузка...	Предпросмотр и ...	Очистка справоч...	По умолчанию	Серии	
<input checked="" type="checkbox"/>	Ячейки	Выгрузка...	Предпросмотр и ...	Очистка справоч...	По умолчанию	Ячейки	
<input type="checkbox"/>	Дополнительные ре...	Выгрузка...	Предпросмотр и ...	Очистка справоч...	По умолчанию	ДопРеквизи...	
<input checked="" type="checkbox"/>	Транспортные упак...	Выгрузка...	Предпросмотр и ...	Очистка справоч...	По умолчанию	Транспортн...	
<input type="checkbox"/>	МаркиСОшибками	Выгрузка...	Предпросмотр и ...	Очистка справоч...	Произвольный запрос		Запрос

Теперь добавленная таблица наряду с типовыми доступна для выгрузки на ТСД. При работе в **офлайн-режиме** вы можете проставить флаг для данной таблицы и выгружать ее по кнопке «Выгрузить справочники», при работе в **режиме онлайн** — получать ее на ТСД с помощью **онлайн-запросов**.

Клеверенс: Склад 15, Омни

Торговый объект:

Выгрузить справочники

Открыть окно обмена справочников и печати

Открыть окно обмена документами

Показать настройки

[Информация по работе с обработкой](#)

Не нашли что искали?



Задать вопрос в техническую поддержку

Умная частичная «довыгрузка» номенклатуры

Последние изменения: 2024-03-26

База товаров, скачанная на мобильное устройство, со временем теряет свою актуальность. Это происходит из-за изменения цен, остатков, добавления новой номенклатуры и т.п. Чтобы поддерживать базу товаров в актуальном состоянии, нужно периодически скачивать её повторно.

Умная выгрузка позволяет ускорить процесс обновления справочника номенклатуры на **ТСД** в несколько раз!

Как это работает:

1. Оператор указывает базу товаров для обработки.
2. Программа автоматически находит все изменения, произошедшие со времени последней выгрузки.
3. На **мобильное устройство** отправляется не вся база товаров, а только найденные изменения.

В отличие от обычной, умная выгрузка работает существенно быстрее (смотрите [тестирование умной выгрузки](#)). Это позволяет чаще обновлять базу товаров на **мобильном устройстве**, следовательно, повысить оперативность работы.

Когда можно частично выгружать справочник и как выполнить настройки [смотрите здесь](#).

Статьи по теме:

- [Настройка параметров частичной выгрузки справочника номенклатуры на ТСД;](#)
- [Тестирование умной выгрузки.](#)



Магазин 15, Склад 15

Не нашли что искали?



Задать вопрос в техническую поддержку

Выгрузка документов из 1С на ТСД с помощью обработки

Применимо к продуктам: **Магазин 15** **Склад 15**

Последние изменения: 2022-02-03

Выбираем типы документов, которые будем выгружать на ТСД.

← → Клеверенс: Обмен документами

Документы 1С

Обновить **Отбор документов** Выгрузить из 1С

	Ссылка	Склад
<input checked="" type="checkbox"/>	Заказ поставщику SLUT-000...	Основной склад
<input type="checkbox"/>	Перемещение товаров SLU...	Основной склад
<input type="checkbox"/>	Заказ клиента SLUT-000001 ...	Основной склад

Для отображения списка нужных нам документов делаем отбор по бизнес-процессам.

← → Клеверенс: Настройки отборов бизнес-процессов (глобальные)

Сохранить и закрыть Сохранить Сохранить в файл... Загрузить из файла... Восстановить настройки...

Интерактивный

+ Добавить × Удалить

	Название БП	Настройка	Исходный документ 1С (источник)
✓	Приобретение товаров и услуг (проверка документа на ТСД)	Настроено	Приобретение товаров и услуг
✓	Приобретение товаров и услуг (на основании "Заказа поставщику")	Настроено	Заказ поставщику
✓	Приходный ордер на товары (на основании "Заказа поставщику")	Настроено	Заказ поставщику
✓	Приходный ордер на товары (на основании "Поступления товаров")	Настроено	Приобретение товаров и услуг
✓	Пересчет товаров (проверка документа на ТСД)	Настроено	Пересчет товаров
✓	Пересчет товаров адресного склада (проверка на ТСД)	Настроено	Пересчет товаров
✓	Перемещение товаров (Заказ на перемещение)	Настроено	Заказ на перемещение

После применения отбора документы отобразятся в левой колонке «Документы 1С». После этого можно выбрать из списка один или несколько документов (галочками) и выгрузить их на ТСД (сервер) с помощью:

- кнопки «Выгрузить из 1С».

← → Клеверенс: Обмен документами

Документы 1С

Обновить Отбор документов Еще ▾

	Ссылка	Склад	Помещение	СуммаДоку
<input checked="" type="checkbox"/>	Приобретение то...	Продуктовая ...		24 000
<input type="checkbox"/>	Приобретение то...	Продуктовая ...		11 600
<input type="checkbox"/>	Приобретение то...	Продуктовая ...		37 764 720
<input type="checkbox"/>	Приобретение то...	Склад бытово...		9 140 400
<input type="checkbox"/>	Приобретение то...	Склад бытово...		1 200 000 0
<input type="checkbox"/>	Приобретение то...	Центральный...		24 000
<input type="checkbox"/>	Приобретение то...	Ларек "Розни...		24 000

Обновить
 Выделить все
 Снять все
 Сортировать по возрастанию
 Сортировать по убыванию
 Отбор документов
Выгрузить из 1С
 Колонки для показа

- кнопки и (с помощью последней несколько выбранных документов 1С выгружаются в один документ Mobile SMARTS. Нужные документы отмечаются галочками).

Документы 1С

Обновить Отбор документов Еще ▾

	Ссылка	Склад	Помещение	СуммаДокумента
<input checked="" type="checkbox"/>	Приобретение то...	Продуктовая ...		24 000
<input type="checkbox"/>	Приобретение то...	Продуктовая ...		11 600
<input type="checkbox"/>	Приобретение то...	Продуктовая ...		37 764 720
<input checked="" type="checkbox"/>	Приобретение то...	Склад бытово...		9 140 400
<input type="checkbox"/>	Приобретение то...	Склад бытово...		1 200 000 002,4
<input checked="" type="checkbox"/>	Приобретение то...	Центральный...		24 000
<input type="checkbox"/>	Приобретение то...	Ларек "Розни...		24 000
<input type="checkbox"/>	Приобретение то...	Центральный...		120
<input type="checkbox"/>	Приобретение то...	Центральный...		0
<input type="checkbox"/>	Приобретение то...	Продуктовая ...		3 600
<input type="checkbox"/>	Заказ поставщи...	Склад бытово...		9 500 400
<input type="checkbox"/>	Заказ поставщи...	Склад бытово...		32 942 962,8



Магазин 15, Склад 15

Не нашли что искали?



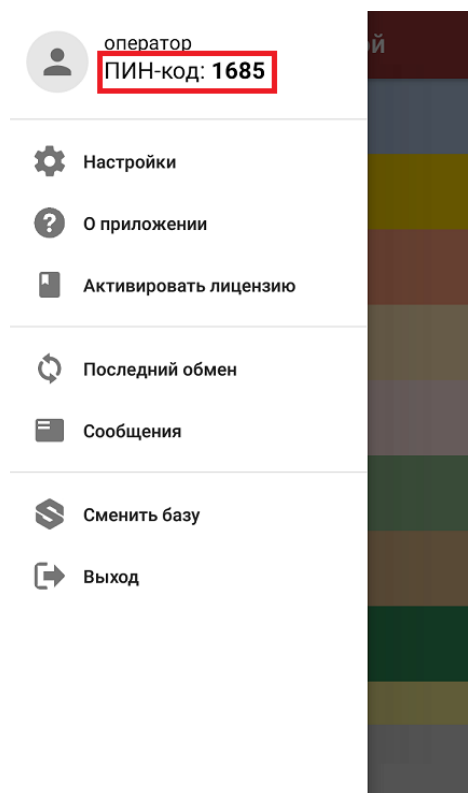
Задать вопрос в техническую поддержку

Выгрузка документов на ТСД при обмене через Интернет

Последние изменения: 2024-03-26

Обмен документами между «1С: Предприятием» и мобильным устройством [через сеть Интернет](#) происходит с помощью [стандартной формы обмена](#), с отличием в том что для выгрузки и загрузки документов необходимо использовать специальный пин-код.

Данный пин-код присваивается каждому мобильному устройству, и его можно узнать в [клиентском приложении Mobile SMARTS](#), которое [подключено к базе с обменом через Интернет](#).



Пин-код для каждого нового устройства запрашивается только один раз при первом обмене документами, а после хранится в памяти устройства.

Обратите внимание, что при обмене через Интернет необходимо вручную выгружать документы на устройство при работе и в [офлайн](#), и в [онлайн-режимах](#). Отличие онлайн и офлайн только в том, что в первом случае завершённые на ТСД документы отправятся в учетную систему автоматически, а во втором потребуются вручную загрузить их.

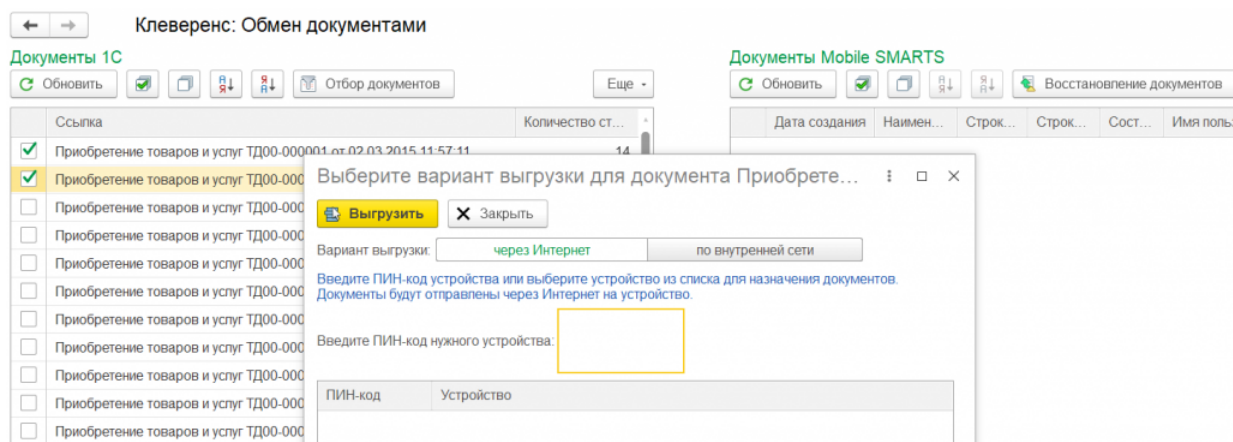
Выгрузка документов из 1С на устройство

Для обмена документами через Интернет необходимо открыть форму обмена документами из главного окна [основной обработки 1С](#).

← → Клеверенс: Магазин 15, Расширенный

Торговый объект: Выгрузить
справочникиОткрыть окно обмена
справочников и печатиОткрыть окно
обмена документамиПоказать
настройки[Информация по работе с обработкой](#)

При попытке отправить документ из «1С: Предприятия» на мобильное устройство на экране появится окно с выбором варианта выгрузки документа на устройство:



- «через Интернет» (установлено по умолчанию) — выгрузка документов происходит через промежуточный сервер.

В таком случае необходимо ввести пин-код (из бокового меню приложения) того устройства, на которое вы хотите выгрузить документы и нажать кнопку «Выгрузить».

Выберите вариант выгрузки для документа Приобрете... Вариант выгрузки: ☐ через Интернет ☐ по внутренней сетиВведите ПИН-код устройства или выберите устройство из списка для назначения документов.
Документы будут отправлены через Интернет на устройство.Введите ПИН-код нужного устройства:

ПИН-код

Устройство

После этого произойдет выгрузка документа на промежуточный сервер, а затем — на мобильное устройство.

В случае ввода неверного пин-кода на экране появится соответствующее сообщение.

Сообщения:

— Устройство по пин-коду не найдено! Документы не выгружены в ТСД.

При последующей выгрузке документа на устройство, для которого уже был введен пин-код, можно просто выбрать его из списка.

Выберите вариант выгрузки для документа Приобрете...



Выгрузить



Закрыть

Вариант выгрузки: через Интернет

по внутренней сети

Введите ПИН-код устройства или выберите устройство из списка для назначения документа. Документ будет отправлен через Интернет на устройство.

Введите ПИН-код нужного устройства:

ПИН-код	Устройство
5546	EDA50, (@HONEYWELL-EDA50-V-16204B17A7)

- «по внутренней сети» — выгрузка документов происходит напрямую в базу Mobile SMARTS. Данный способ используется в случае если какое-либо устройство работает в локальной сети с сервером Mobile SMARTS.

Выберите вариант выгрузки для документа Приобрете...



Выгрузить



Закрыть

Вариант выгрузки: через Интернет

по внутренней сети

Выберите пользователя или группу пользователей, кому будут выгружены документы. Документы будут выгружены в базу Mobile SMARTS.

Внимание: настройки выбора пользователей и групп пользователей заданы бизнес-процессом, для изменения - зайдите в настройки бизнес процесса: "Приобретение товаров и услуг (проверка документа на ТСД)".



Выгружать	Группа/пользователь
<input checked="" type="checkbox"/>	Выгружать всем
<input type="checkbox"/>	Общая
<input type="checkbox"/>	оператор

В таком случае для выгрузки необходимо указать пользователя или группу пользователей (заводятся в [панели управления Mobile SMARTS](#) или в [основной обработке 1С](#)), которым выгружаются документы и нажать кнопку «Выгрузить».

Настройки выбора пользователя или групп пользователя заданы настройками используемого [бизнес-процесса](#), и могут меняться в зависимости от значения, указанного в графе «Кому назначать».

Клеверенс: Настройка бизнес-процесса



Сохранить и закрыть
 Сохранить
 Скопировать
 Закрыть

Статусы

Использование бизнес-процесса ☒ Включено

Типовой

Название:

Приобретение товаров и услуг (на основании "Заказа поставщику")

Движение документов

Тип исходного документа 1С:

Заказ поставщику

Тип документа MS:

Поступление

Загружать в тот же документ 1С:

☐

Тип результирующего документа:

Приобретение товаров и услуг

Выполнить следующий бизнес-процесс:

Укажите способ назначения

Пользователям, группе пользо...

OK

Конкретному устройству

Отмена

Настройки выгрузки документа

Выполнить только описанный код выгрузки документа:

Реквизиты шапки:

Реквизиты табличной части:

Настройки загрузки документа

Выполнить только описанный код загрузки документа:

Реквизиты шапки:

Реквизиты табличной части:

Прочие настройки

Записывать документ после загрузки:

Создавать новый документ при загрузке:

Проводить документ после загрузки:

Коллективная работа:

Не разбивать объединенный документ при загрузке:

Контроль количества:

Кому назначать:

Для каждого пользователя свой экземпляр документа: ☐

Если установить параметр «Конкретному устройству», то при выгрузке документа потребуется указать, на какое именно устройство отправляется документ.

Клеверенс: Настройка бизнес-процесса

Сохранить и закрыть
 Сохранить
 Скопировать
 Восстановить
 Закрыть

Тип результирующего документа 1С:

Приобретение товаров и услуг

Настройки выгрузки документа из 1С в Mobile SMARTS

Выполнить только описанный код выгрузки документа: ☐

Реквизиты шапки:

[Настроить правила выгрузки шапки документа...](#)

Реквизиты табличной части:

[Настроить правила выгрузки табличной частей...](#)

Настройки загрузки документа из Mobile SMARTS в 1С

Выполнить только описанный код загрузки документа: ☐

Реквизиты шапки:

[Настроить правила загрузки шапки документа...](#)

Реквизиты табличной части:

[Настроить правила загрузки табличной частей...](#)

Прочие настройки

Записывать документ после загрузки:

Только при онлайн обмене

Создавать новый документ при загрузке:

Проводить документ после загрузки:

☐

Коллективная работа:

Не разбивать объединенный документ при загрузке:

☐

Контроль количества:

Кому назначать:

Конкретному устройству

Для каждого пользователя свой экземпляр документа: ☐

Представление шапки:

[Настроить реквизиты представления шапки...](#)

Комментарий:

После этого при выгрузке документа будет анализироваться список доступных устройств, и если мобильное устройство одно, то адресат будет определяться автоматически.

Если в свойстве «Кому назначено» определен конкретный пользователь или группа, то документ можно будет отправить только пользователю, прописанному в бизнес-процессе, либо на произвольное устройство.

В случае если в настройках бизнес-процесса не задан конкретный пользователь для выгрузки документа, то можно выгружать документ как на устройство, так и пользователю (либо всем, либо конкретной группе/пользователю).

Не нашли что искали?



[Задать вопрос в техническую поддержку](#)

Восстановление документов в обработке 1С при обмене через Интернет

Применимо к продуктам: **Магазин 15**

Последние изменения: 2024-03-26

При стандартном обмене между мобильным устройством и «1С: Предприятием» восстановление утерянного или удаленного документа возможно либо с ТСД, либо из [резервной копии на сервере Mobile SMARTS](#). При [обмене через Интернет](#) появилась еще одна возможность восстановления документа — с помощью [основной обработки 1С](#). В таком случае документы хранятся на [промежуточном сервере](#) и при необходимости их можно достать оттуда. Для этого:

1. [Запустите основную обработку 1С](#) и откройте [форму обмена документами](#).

← → Клеверенс: Магазин 15, Расширенный

Торговый объект: ▾ ×

Выгрузить справочники

Открыть окно обмена справочников и печати

Открыть окно обмена документами

Показать настройки

[Информация по работе с обработкой](#)

2. В открывшемся окне обмена нажмите на кнопку «Восстановление документов».

← → Клеверенс: Обмен документами

Документы 1С

Обновить ☒ ☐ ☐ ☐ ☐ Отбор документов

Ссылка	Копия...
<input checked="" type="checkbox"/> Приобретение товаров и услуг ТД00-000001 от 02.03.2015 11:57:11	14
<input checked="" type="checkbox"/> Приобретение товаров и услуг ТД00-000003 от 04.03.2015 13:07:42	26
<input type="checkbox"/> Приобретение товаров и услуг ТД00-000004 от 05.03.2015 13:55:47	11
<input type="checkbox"/> Приобретение товаров и услуг ТД00-000005 от 06.03.2015 14:43:05	13
<input type="checkbox"/> Приобретение товаров и услуг ТД00-000002 от 08.03.2015 12:27:26	3

Документы Mobile SMARTS

Обновить ☒ ☐ ☐ ☐ ☐

Дата создания	Наимен...	Строк...	Строк...	Сост...	Имя польз...

3. Далее становятся доступны различные фильтры отбора документов, с помощью которых можно отобрать только нужные вам документы (заполнять все поля необязательно).

Восстановление документов Mobile SMARTS

Фильтры отбора документов

Период отбора с: по:

Имя файла:

Тип 1С:

УИД:

Тип MS:

ID устройства:

☒ ☐

Время бэкапа	Имя документа	ID устройства	Тип 1С	Тип MS	Имя файла	УИД

- «Период отбора» — можно указать календарный период, за который вы хотите восстановить документы. Укажите дату начала и дату окончания данного периода вручную или с помощью формы.

Восстановление документов Mobile SMARTS

Фильтры отбора документов

Период отбора с: 18.10.2021 по: 19.10.2021

Тип 1С:

Тип MS:

Время бэка

2021		Октябрь						
Янв	Июл	Пн	Вт	Ср	Чт	Пт	Сб	Вс
Фев	Авг	27	28	29	30	1	2	3
Мар	Сен	4	5	6	7	8	9	10
Апр	Окт	11	12	13	14	15	16	17
Май	Ноя	18	19	20	21	22	23	24
Июн	Дек	25	26	27	28	29	30	31
Сегодня		1	2	3	4	5	6	7

- «Тип 1С» — тип документа «1С: Предприятия», на основании которого был сформирован результирующий документ для выгрузки в Mobile SMARTS.
- «Тип MS» — тип документа Mobile SMARTS, который был выгружен на мобильное устройство.
- «Имя файла» — имя документа, который вы хотите восстановить.
- «УИД» — уникальный идентификатор документа, формируемый либо при создании документа на устройстве, либо при его выгрузке из 1С.
- «ID устройства» — можно указать уникальный код устройства, на который выгружался восстанавливаемый документ (как его узнать, описано в статье «[Как получить код мобильного устройства](#)»).

- После того как нужные фильтры настроены, нажмите на кнопку «Получить документы». Далее выполнится запрос к промежуточному серверу Mobile SMARTS и в таблицу формы восстановления подгрузятся данные по документам, удаленным или утерянным за указанный ранее период, и которые подходят под все настроенные критерии.

Восстановление документов Mobile SMARTS

Фильтры отбора документов

Период отбора с: 27.07.2021 по: 19.10.2021

Имя файла: Поступление

Тип 1С: Поступление товаров на склад

УИД:

Тип MS: Поступление

ID устройства: @HONEYWELL-EDA50-V-16204B17A7

☐ ☐ **Получить документы** ☐ Восстановить документы

Время бэка	Имя документа	ID устройства	Тип 1С	Тип MS	Имя файла	УИД






- Далее потребуется отметить флажками те документы, которые вы хотите восстановить, и нажать на кнопку «Восстановить документы». После этого отправится запрос на промежуточный сервер по отмеченным документам (в качестве параметра передается ID документов) и в случае успешной отправки данных появится соответствующее сообщение.

	Время бэкапа	Имя докум...	ID устройства	Тип 1C	Тип MS	Имя файла	УИД
<input type="checkbox"/>	27.10.2021 11:26:33		@NEWLAND-MT65W-L-MT65512W8...			Поступление_527f4dac-1cf4-11eb-a4...	32f1fa6c-ccbe-4c4...
<input type="checkbox"/>	27.10.2021 11:26:33		@NEWLAND-MT65W-L-MT65512W8...			Поступление_new_d8d40606-4599-4...	515d75d6-1d48-4d...

Клеверенс: Обмен документами	
Документы 1С	
<input type="button" value="Обновить"/> <input type="button" value="Выбор документов"/> <input type="button" value="Выгрузить из 1С"/> <input type="button" value="Колонки для показа"/>	
Ссылка	Количество строк
<input type="checkbox"/> Приобретение товаров и услуг ЧП00-000015 от 09.10.2020 15:40:52	1
<input type="checkbox"/> Приобретение товаров и услуг ТД00-000070 от 09.10.2020 17:15:34	1
<input type="checkbox"/> Приобретение товаров и услуг ТД00-000071 от 16.10.2020 19:02:36	2
<input type="checkbox"/> Приобретения товаров и услуг ЧП00-000016 от 27.10.2020 13:05:22	1
<input checked="" type="checkbox"/> Приобретение товаров и услуг ЧП00-000017 от 02.11.2020 13:16:57	1
<input type="checkbox"/> Приобретение товаров и услуг ТД00-000073 от 02.11.2020 15:00:53	1
<input type="checkbox"/> Приобретение товаров и услуг ЧП00-000001 от 14.10.2021 10:37:51	1

← → Клеверенс: Обмен документами

Документы 1С

Обновить      Отбор документов Еще ▾

	Ссылка	Коллич...
<input type="checkbox"/>	Приобретение товаров и услуг ТД00-000001 от 02.03.2015 11:57:11	14
<input type="checkbox"/>	Приобретение товаров и услуг ТД00-000003 от 04.03.2015 13:07:42	26
<input type="checkbox"/>	Приобретение товаров и услуг ТД00-000004 от 05.03.2015 13:55:47	11
<input type="checkbox"/>	Приобретение товаров и услуг ТД00-000005 от 06.03.2015 14:43:05	13

Документы Mobile SMARTS

Обновить [иконка галочки] [иконка папки] [иконка папки] [иконка папки] Восстановление документов **Еще...**

Дата создания	Наимен...	Строк...	Строк...

Обновить

Восстановление документов

Загрузить в 1С

Удалить документ(ы)

Колонки для показа

[Задать вопрос в техническую поддержку](#)

Загрузка документов в «1С: Предприятие» с мобильного устройства

Последние изменения: 2024-03-26







После запуска обработки она автоматически проверит подключение сервера (в батч режиме ТСД должен быть подключен проводом) и покажет список документов на нем. Также этот список можно получить вручную, по нажатию кнопки «Обновить».

Завершенные на ТСД документы попадают на сервер Mobile SMARTS, загрузка документов в 1С выполняется с сервера.

При использовании варианта связи «Прямая связь с ТСД» загрузка выполняется напрямую с ТСД, подключаемого через ActiveSync или Центр мобильных устройств.







Перед загрузкой документ можно просмотреть.

Документы Mobile SMARTS

 Обновить
 



 Загрузить в 1С

Еще ▾

	Дата созда...	Наименование
<input type="checkbox"/>	21.01.2021 ...	Заказ поставщику ТД00-000
<input type="checkbox"/>	21.01.2021 ...	Пересчет товаров 00-000000
<input type="checkbox"/>	21.01.2021 ...	Пересчет товаров 00-000000

 Обновить
  Загрузить в 1С
  Удалить документ(ы)
  Колонки для показа
  **Просмотреть документ**
 Изменить форму...

Если в процессе работы на ТСД были сканированы неизвестные штрихкоды, то их необходимо привязать к номенклатуре 1С.



Клеверенс: Просмотр документа Mobile SMARTS

Просмотреть шапку

Дата: 04.02.2019 10:56:42 Ид:
 Склад (ИД): e94889b3-a39a-11e7-80f8-0050569f16cd Кому назначено:
 Время начала работы: Время завершения работы:
 Код терминала: Контрагент:

Содержимое документа



Просмотреть новые товары и штрихкоды

Печать ценников

Если неизвестные штрихкоды были привязаны к номенклатуре прямо на ТСД, то подтвердить привязку. Подробнее можно почитать в статье [Заведение новых штрихкодов](#).

Клеверенс: Привязка новых штрихкодов

Записать штрихкоды

X Закрыть

Сопоставьте каждому новому (неизвестному) штрихкоду соответствующую номенклатуру и, если требуется, характеристику, единицу измерения и другие реквизиты



N	Записывать	Штрихкод	Номенклатура
	<input checked="" type="checkbox"/>	4635824556548	Крупа "Гер...

Имеется возможность распечатать ценники для товаров с новыми штрихкодами.



Клеверенс: Просмотр документа Mobile SMARTS

Просмотреть шапку

Дата: 04.02.2019 10:56:42 Ид:
 Склад (ИД): e94889b3-a39a-11e7-80f8-0050569f16cd Кому назначено:
 Время начала работы: Время завершения работы:
 Код терминала: Контрагент:

Содержимое документа




Просмотреть новые товары и штрихкоды

Печать ценников

При автообмене или онлайн обмене загрузка документов происходит автоматически, по заранее настроенным правилам обмена документами.

Рассмотрим, как происходит обмен в ручном режиме.

Выбираем документы и загружаем в 1С (с помощью кнопок  или «Загрузить в 1С»). Также можно загрузить

несколько выбранных из списка документов Mobile SMARTS в один документ 1С с помощью кнопки  (нужные документы отмечаются галочками). Данные загружаются в документы 1С согласно **выполненным настройкам**.

Документы Mobile SMARTS

Обновить



Загрузить в 1С

Еще ▾

	Дата созда...	Наименование
<input checked="" type="checkbox"/>	21.01.2021 ...	Заказ поставщику ТД00-000024 от 30.12.2020 18:53:25
<input type="checkbox"/>	21.01.2021 ...	Пересчет товаров 00-00000001 от 21.01.2021 15:54:08
<input checked="" type="checkbox"/>	21.01.2021 ...	Пересчет товаров 00-00000002 от 21.01.2021 15:54:30



Выбираем в какой тип документа 1С будем загружать.

Выберите настройки бизнес процесса (1С:Предприятие)

Выберите настройки бизнес процесса

Открыть настройки

Еще ▾ ?

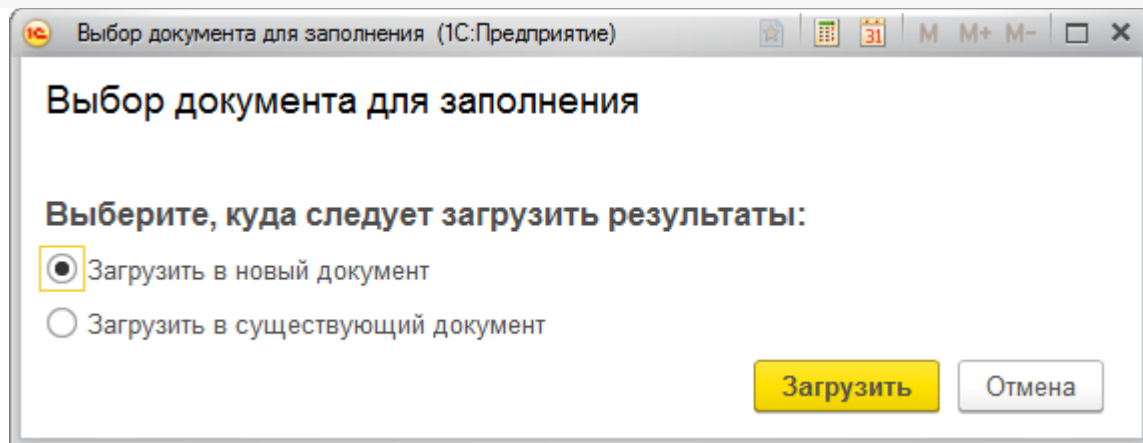
Типы документов для стандартной настройки

1С: Поступление товаров

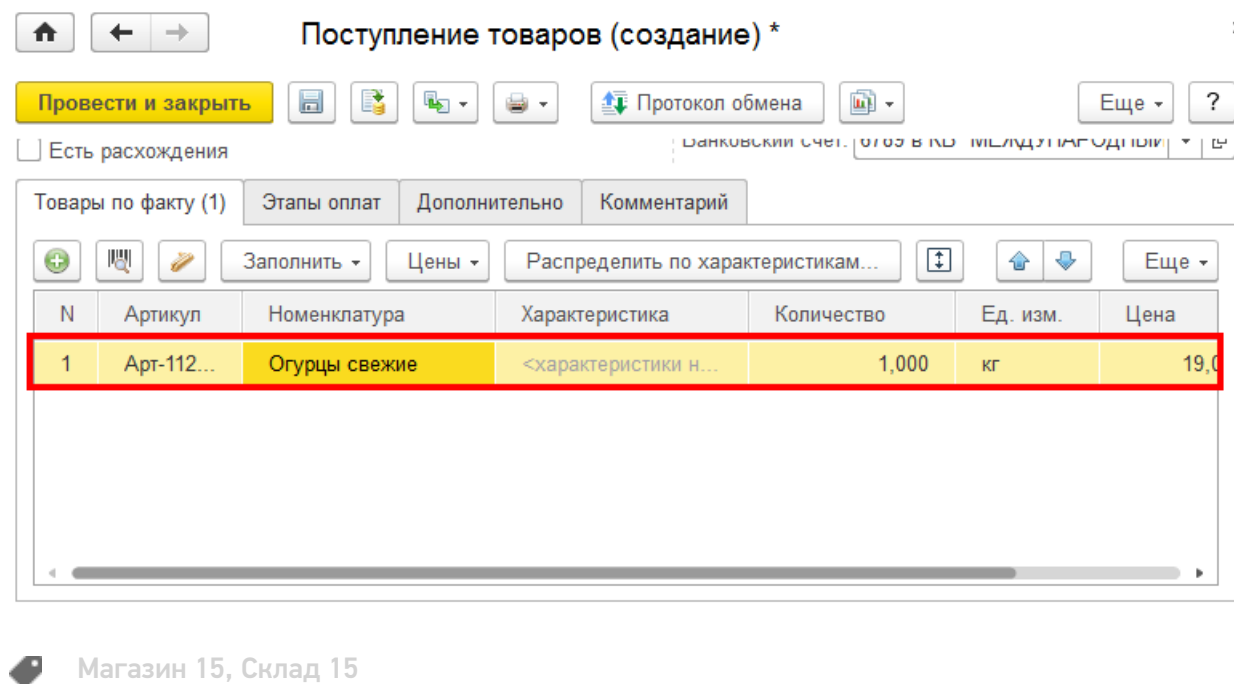
Название бизнес про...	Тип документа Mobile SM...	Комментарий
Стандартная настройка	ЛюбойДокумент	

OK Отмена

Выбираем документ для загрузки. Можно загружать в существующий документ или в новый (создастся автоматически).



После создания документа в 1С можно посмотреть его содержимое и при необходимости внести правки.



Не нашли что искали?



Задать вопрос в техническую поддержку

Просмотр документов в основной обработке 1С

Последние изменения: 2024-03-26

Просматривать можно документы, которые находятся на мобильном устройстве или были выгружены на сервер.

Документы Mobile SMARTS

Обновить

Загрузить в 1С

Удалить документ(ы)

Просмотреть документ

Загружать	Дата создания	Наименование	План	Факт	Состояние	
<input checked="" type="checkbox"/>	22.05.2018	Заказ поставщ...	2		Выгружен	
<input type="checkbox"/>	04.06.2018	Заказ клиента ...	2		Выгружен	
<input type="checkbox"/>	04.02.2019 12:5...	Упаковочный л...	2		Выгружен	

В открывшемся окне отображается все содержимое документа.

← →

Клеверенс: Просмотр документа Mobile SMARTS

>

Просмотреть шапку

Дата:04.02.2019 10:5

Ид:7a938668-5dbe

Название:Заказ поставщику

Склад (ИД):1

Кому назначено:

Исполнитель:

Время начала работы:

Время завершения работы:

Склад:Основной склад

Код терминала:

Контрагент:80ce9b56-282a

Состояние:Выгружен

Содержимое документа

☒

☐

Просмотреть новые товары и штрихкоды

Печать ценников

ПланФактСовмещенные

Флаг	Имя характери...	ID Номенклатуры	Упаковка	Коли
<input checked="" type="checkbox"/>		ЦУ000000443	шт	
<input checked="" type="checkbox"/>		ЦУ000001043	шт_2	

В отдельном окне можно просматривать:

- Шапку документа, включая настройки работы с документом.

Клеверенс: Шапка документа Mobile SMARTS - [КОПИЯ] Управление то... (1С:Предприятие) X

Клеверенс: Шапка документа Mobile SMARTS

Скрыть пустые: ☐

Имя реквизита	Значение рекви...
Изменен	Нет
Имя	Заказ поставщи...
ИмяБП	
ИмяКонтрагента	Балтшина ТД
ИмяСклада	Основной склад
ИмяТипаДокумента	ПриходНаСклад
ИсполняемыйНаСервере	Нет
КонтрагентВведенНаТСД	Нет
КонтрольКолва	Нет
КонтрольТовара	
КонтрольЯчеек	Нет
Назначение	
НастройкаБизнесПроцесса	BP47b63f6c-4f98...
Описание	
ПоказыватьБП	
ПоЯчейкам	Нет

- Новые товары и штрихкоды.

Клеверенс: Привязка новых штрихкодов - [КОПИЯ] ... (1С:Предприятие) X

Клеверенс: Привязка новых штрихкодов

Сопоставьте каждому новому (неизвестному) штрихкоду соответствующую номенклатуру и, если требуется, характеристику, единицу измерения и другие реквизиты

☒ ☐

N	Записывать	Штрихкод	Номенклату
	<input type="checkbox"/>	4007249498779	Кофеварка

- Серии и серийные номера.

Кроме этого можно распечатать ценники.



Магазин 15, Склад 15

Не нашли что искали?



Задать вопрос в техническую поддержку

Выбор пользователя, которому выгружается документ из 1С

Последние изменения: 2024-03-26

Документы могут быть персонализированными (предназначены конкретному пользователю) и неперсонализированными (общие). Функция «Выбор пользователя» позволит вам выгрузить документ из 1С на ТСД конкретному пользователю, используя для этого конкретный бизнес-процесс.

Данная статья актуальна при выгрузке документов на ТСД в офлайн-режиме и для того чтобы отфильтровать доступные бизнес-процессы на ТСД. Как фильтровать доступные документы по пользователю в режиме онлайн, читайте в статье [«Фильтрация документов на ТСД по пользователю 1С при работе в онлайн-режиме»](#).

Назначать пользователя можно только выгружаемому из 1С документу, создаваемому на ТСД — нет.

Для того, чтобы настроить эту функцию, необходимо:

1. В основной обработке 1С нажать кнопку «Показать настройки», а затем «[Настройка бизнес-процессов](#)».

НАСТРОЙКИ

Подключенная база Mobile SMARTS:

Склад 15, Полный 6, версия: 1.3.1.421

Настроить или изменить подключение к базе Mobile SMARTS можно в настройках подключения к базе Mobile SMARTS. Подключенная база Mobile SMARTS обязательный элемент для работы текущей обработки.

 Настроить подключение к базе Mobile SMARTS

Путь к обработке интеграции:

Справочник: "Дополнительные отчеты и обработки", Обработка: "ИнтеграционнаяОбработка_БП_3_0"

Выбрать интеграционную обработку для её использования в данной конфигурации 1С с выбранной базой Mobile SMARTS.

[Ссылка на базу знаний](#)

 Настроить интеграционную обработку

Используйте бизнес процессы для настройки обмена документами в которых описаны правила выгрузки и загрузки документов. Список бизнес процессов общий для всех торговых объектов.

 Настройка бизнес-процессов

2. Выбрать необходимый бизнес-процесс. Настройки для всех идентичны, поэтому рассмотрим процесс добавления пользователей на примере бизнес-процесса «Поступление товаров (проверка документов на ТСД)». Напоминаем, что назначить пользователя можно только в тех бизнес-процессах, в которых есть исходные документы 1С.

← →

Клеверенс: Бизнес-процессы

Сохранить в файл

Загрузить из файла

Восстановить настройки

Выгрузить бизнес процессы

Выбрать все

Снять все

Добавить

Скопировать

Изменить

Удалить

		Название	Исходный документ 1С	Документ Mobile SMARTS	Загрузка...	Документ-приемник 1С
1		✓ Поступление товаров (проверка документа на ТСД)	Поступление (акты, наклад...	Приход на склад	✓	Поступление (акты, накладные, УПД)
2		✓ Поступление товаров (созданный на ТСД "Приход...		Приход на склад		Поступление (акты, накладные, УПД)
3		✓ Заказ на эмиссию КМ (созданный на ТСД "Заказ К...				Заказ на эмиссию кодов маркировки СУЗ ИСМ
4		✓ Маркировка товаров ИС МП (созданный на ТСД "...				Маркировка товаров ИС МП
5		✓ Маркировка товаров ИС МП (на основании "Зака...	Заказ на эмиссию кодов м...			Маркировка товаров ИС МП
6		✓ Реализация товаров и услуг (проверка документа ...	Реализация (акты, накладн...	Подбор заказа	✓	Реализация (акты, накладные, УПД)
7		✓ Реализация товаров и услуг (созданный на ТСД "...		Подбор заказа		Реализация (акты, накладные, УПД)
8		✓ Приемка товаров ИС МП (созданный на ТСД "Пр...		Приход на склад		Приемка товаров ИС МП
9		✓ Отгрузка товаров ИС МП (созданный на ТСД "По...		Подбор заказа		Отгрузка товаров ИС МП
10		✓ Агрегация товаров (созданный на ТСД документ "...				Маркировка товаров ИС МП
11		✓ Приемка товаров ИС МП (проверка документа на ...	Приемка товаров ИС МП	Приход на склад	✓	Приемка товаров ИС МП
12		✓ Вывод из оборота ИС МП (созданный на ТСД "Сп...		Списание		Вывод из оборота ИС МП
13		✓ Вывод из оборота ИС МП (проверка документа н...	Вывод из оборота ИС МП	Списание	✓	Вывод из оборота ИС МП
14		✓ Списание кодов маркировки ИС МП (созданный н...		Списание		Списание кодов маркировки ИС МП

3. Появится окно настройки бизнес-процесса. Откройте выпадающий список пункта «Кому назначать».

Клеверенс: Настройка бизнес-процесса

Сохранить и закрыть

Сохранить

Скопировать

Закрыть

ВНИМАНИЕ! Это типовый бизнес процесс, и его редактирование ограничено. Вы можете создать полную копию этого бизнес процесса.

Статусы

Использование бизнес-процесса ☒ **Включено** Типовой

Название:

Движение документов

Тип исходного документа 1С:

Тип документа MS:

Загружать в тот же документ 1С: ☒

Тип результирующего документа 1С:

Выполнить следующий бизнес-процесс: [Настроить последовательность бизнес процессов](#)

Настройки выгрузки документа из 1С в Mobile SMARTS

Выполнить только описанный код выгрузки документа: ☐

Реквизиты шапки: [Настроить правила выгрузки шапки документа...](#)

Реквизиты табличной части: [Настроить правила выгрузки табличной частей...](#)

Настройки загрузки документа из Mobile SMARTS в 1С

Выполнить только описанный код загрузки документа: ☐

Реквизиты шапки: [Настроить правила загрузки шапки документа...](#)

Реквизиты табличной части: [Настроить правила загрузки табличной частей...](#)

Прочие настройки

Записывать документ после загрузки: Создавать новый документ при загрузке: ☐

Проводить документ после загрузки: ☐ Коллективная работа: ☐

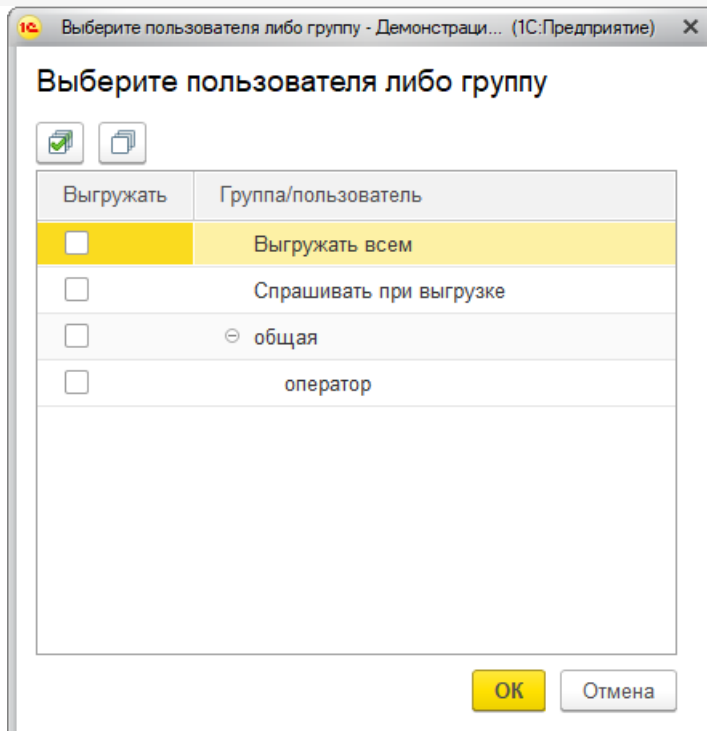
Не разбивать объединенный документ при загрузке: ☐ Контроль количества: ☒

Кому назначать:

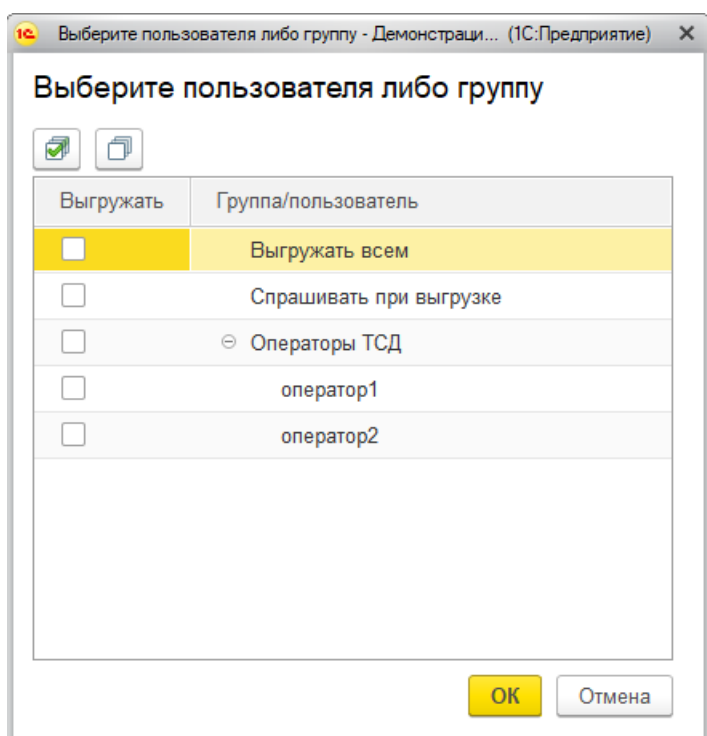
Для каждого пользователя свой экземпляр документа: ☐

Представление шапки: [Настроить реквизиты представления шапки...](#)

4. После этого можно выбрать, кому выгружать документ. Доступны несколько вариантов этого действия:



Так это окно выглядит по умолчанию, если вы не заводили отдельных пользователей или их группы. Мы же продемонстрируем выгрузку документов на примере, когда они уже заведены. Процесс создания пользователя подробно описан в инструкции [«Заведение новых пользователей и групп пользователей»](#).

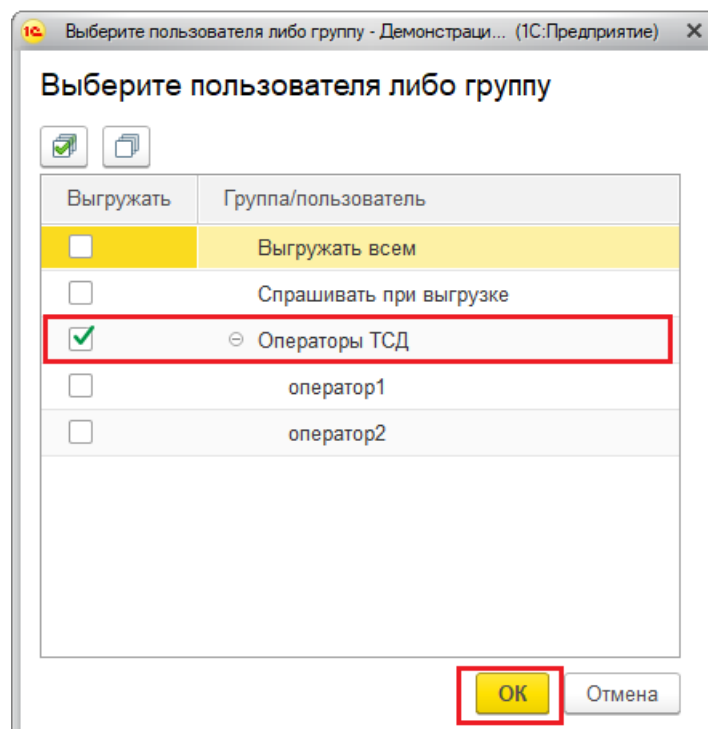


Итак, в нашем частном случае окно выбора пользователя выглядит следующим образом:

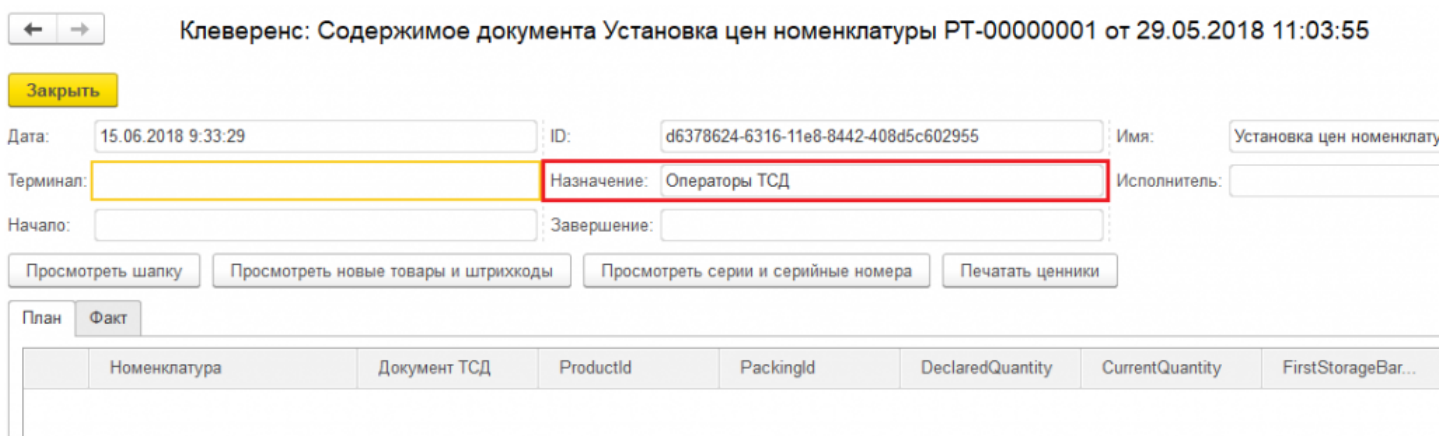
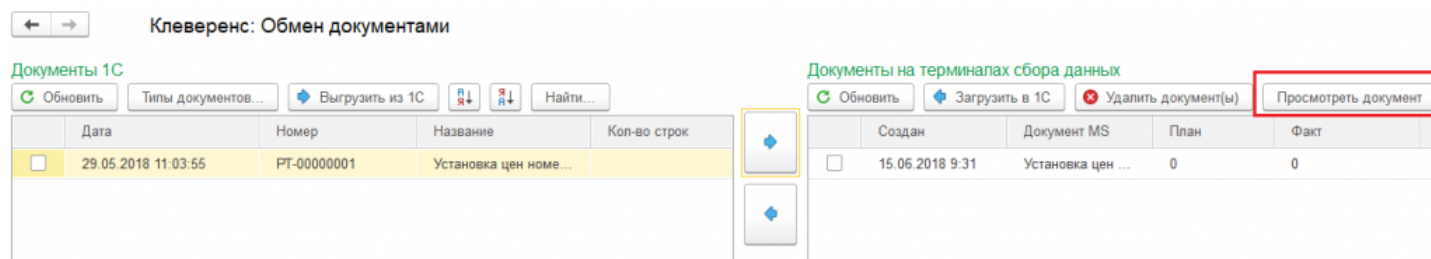
- «Выгружать всем» — по умолчанию выгружать документ всем пользователям.
- «Спрашивать при выгрузке» — если вы поставите флаг в этом пункте, то окно выбора пользователя будет появляться при каждой выгрузке документа на ТСД, и в этом окне будет предложено произвести выбор пользователя или группы пользователей.
- «Операторы ТСД» — созданная нами группа пользователей, которая состоит из оператора1 и оператора2. Здесь можно выбрать, кому производить выгрузку документа, всей группе или кому-то одному.

Для примера, выбираем группу «Операторы ТСД».

Для этого ставим флаг напротив группы, нажимаем кнопку «ОК», а затем «Сохранить» в настройках данного бизнес-процесса.



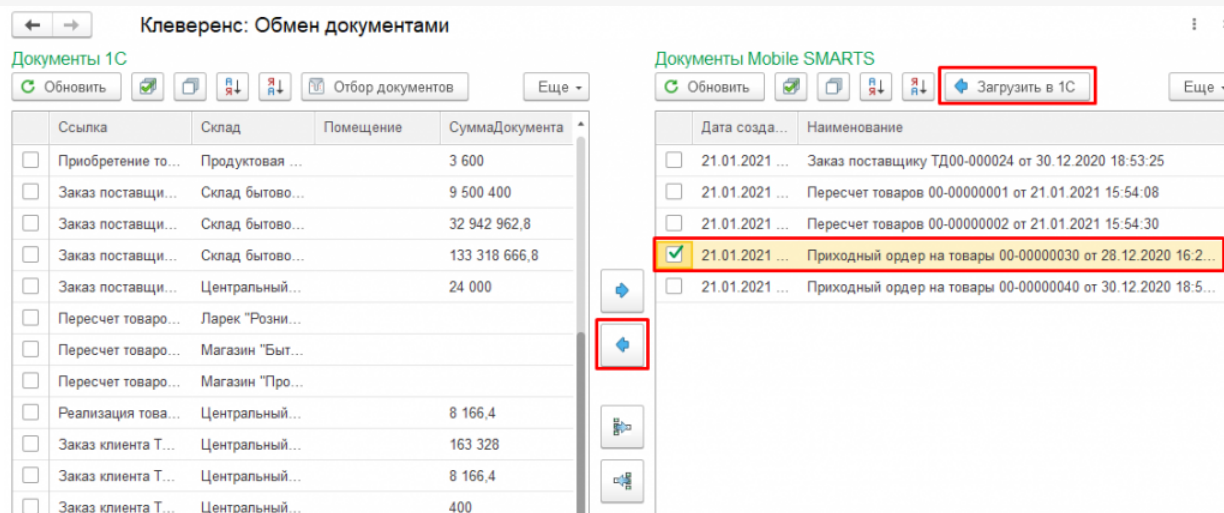
Теперь документ можно выгружать группе пользователей. Для того, чтобы проверить адресата после обмена документами, необходимо нажать кнопку «Просмотреть документ» в окне «Обмен документами» обработки «Клеверенса», и в графе «Назначение» будет указан пользователь или группа пользователей, которым был выгружен данный документ.



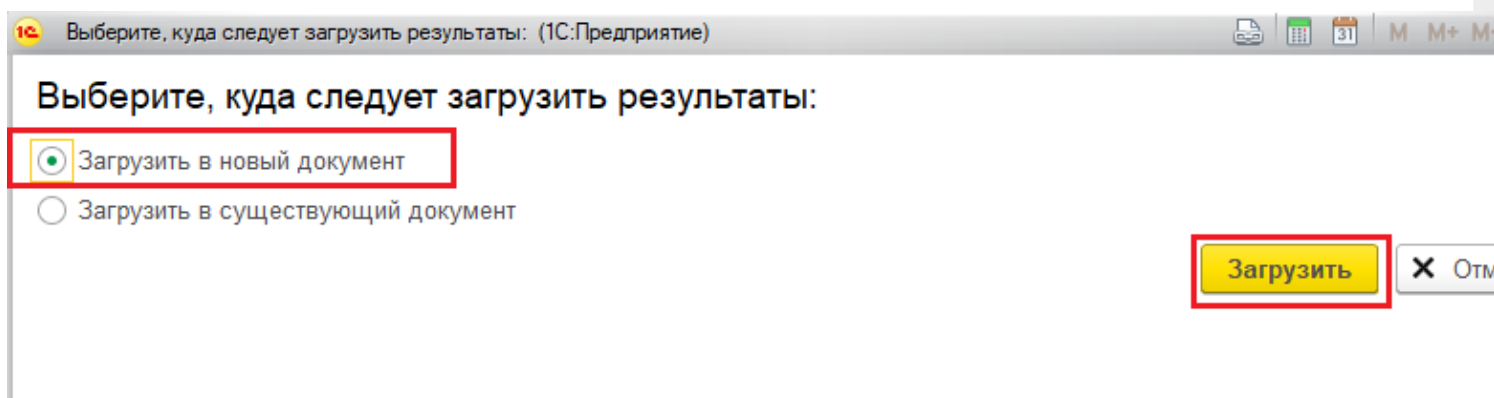
Не нашли что искали?



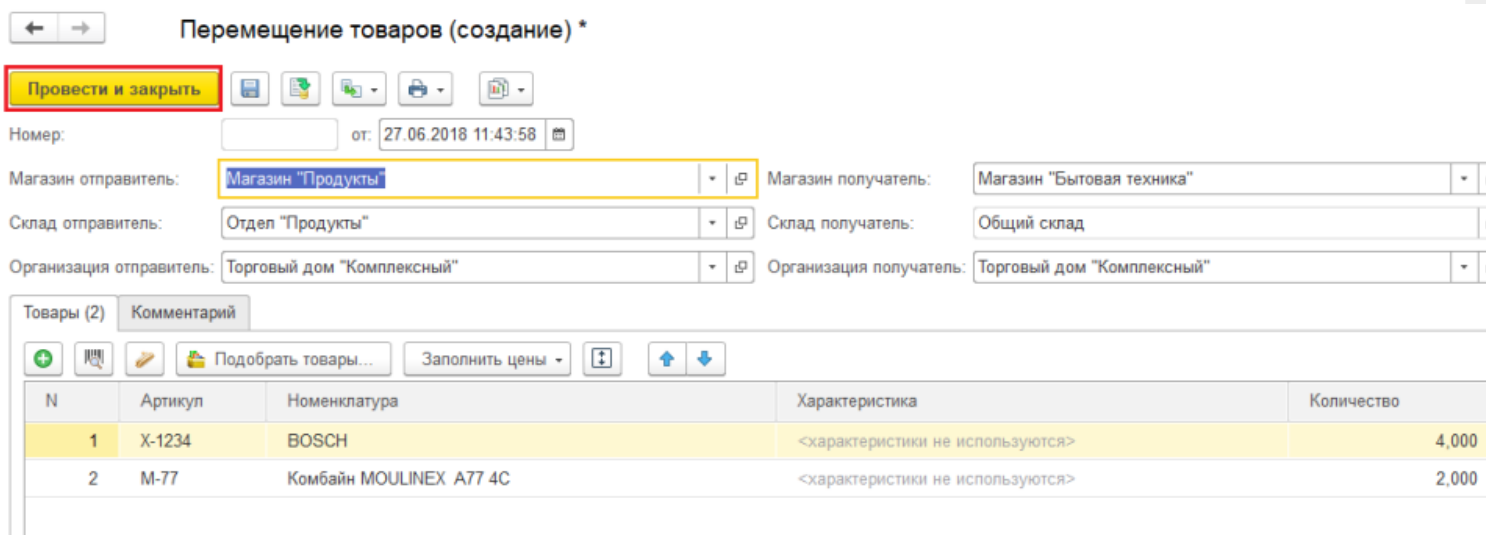
Задать вопрос в техническую поддержку



4. Появится окно, в котором будет предложено, в какой документ 1С загрузить документ с ТСД. Выберем вариант «Загрузить в новый документ».



5. После нажатия на кнопку «Загрузить» появится окно создания нового документа. В этом окне можно увидеть информацию о товаре, которая содержится в загружаемом документе. Для загрузки документа в новый документ 1С, необходимо нажать на кнопку «Провести и закрыть».



После этого действия в табличной части «Документы 1С» появится новый документ.

Для того, чтобы загрузить документ с другого ТСД в этот же документ 1С, необходимо повторить шаги 1-3 данной инструкции для нового терминала сбора данных, а затем выбрать нужный документ в табличной части «Документы на терминалах сбора данных» и нажать на кнопку «Загрузить в 1С».

Клеверенс: Обмен документами

Документы 1С

Обновить

Отбор документов

Еще

Ссылка	Склад	Помещение	СуммаДокумента
<input type="checkbox"/> Приобретение то...	Продуктовая ...		24 000
<input type="checkbox"/> Приобретение то...	Продуктовая ...		11 600
<input type="checkbox"/> Приобретение то...	Продуктовая ...		37 764 720
<input type="checkbox"/> Приобретение то...	Склад бытово...		9 140 400
<input type="checkbox"/> Приобретение то...	Склад бытово...		1 200 000 002.4
<input checked="" type="checkbox"/> Приобретение то...	Центральный...		24 000
<input type="checkbox"/> Приобретение то...	Ларек "Розни...		24 000
<input type="checkbox"/> Приобретение то...	Центральный...		120
<input type="checkbox"/> Приобретение то...	Центральный...		0
<input type="checkbox"/> Приобретение то...	Продуктовая ...		3 600
<input type="checkbox"/> Заказ поставщи...	Склад бытово...		9 500 400
<input type="checkbox"/> Заказ поставщи...	Склад бытово...		32 942 962.8

Документы Mobile SMARTS

Обновить

Загрузить в 1С

Еще

Дата созда...	Наименование
<input type="checkbox"/> 21.01.2021 ...	Заказ поставщику ТД00-000024 от 30.12.2020 18:53:25
<input type="checkbox"/> 21.01.2021 ...	Пересчет товаров 00-00000001 от 21.01.2021 15:54:08
<input checked="" type="checkbox"/> 21.01.2021 ...	Пересчет товаров 00-00000002 от 21.01.2021 15:54:30

В открывшемся окне выбрать пункт «Загрузить в существующий документ», выбрать ранее созданный нами документ и нажать кнопку «Загрузить».

Выберите, куда следует загрузить результаты:

☐ Загрузить в новый документ

☒ Загрузить в существующий документ

Создать

Поиск (Ctrl+F)

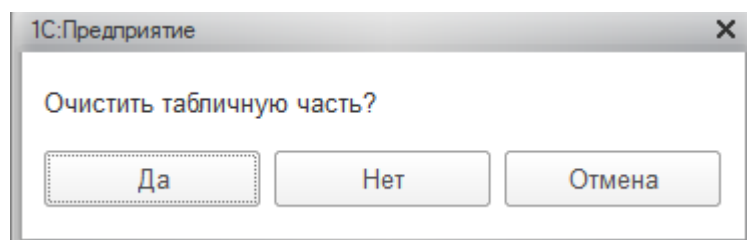
Дата	↑	Номер	↑	Название	Кол-во строк
<input checked="" type="checkbox"/> 27.06.2018 11:59:45		ТДРТ-000001		Перемещение товаров ТДРТ-...	
<input type="checkbox"/> 03.08.2017 10:13:17		00РТ-000009		Перемещение товаров 00РТ-...	
<input type="checkbox"/> 26.06.2017 15:08:30		ТДРТ-000010		Перемещение товаров ТДРТ-...	
<input type="checkbox"/> 19.06.2017 22:15:09		ТДРТ-000009		Перемещение товаров ТДРТ-...	
<input type="checkbox"/> 19.06.2017 9:31:42		00РТ-000008		Перемещение товаров 00РТ-...	
<input type="checkbox"/> 18.06.2017 14:15:16		ТДРТ-000008		Перемещение товаров ТДРТ-...	
<input type="checkbox"/> 18.06.2017 14:13:36		ТДРТ-000007		Перемещение товаров ТДРТ-...	
<input type="checkbox"/> 18.06.2017 14:07:25		00РТ-000007		Перемещение товаров 00РТ-...	
<input type="checkbox"/> 18.06.2017 14:04:34		00РТ-000006		Перемещение товаров 00РТ-...	
<input type="checkbox"/> 18.06.2017 13:44:19		00РТ-000005		Перемещение товаров 00РТ-...	
<input type="checkbox"/> 16.06.2017 21:25:44		00РТ-000004		Перемещение товаров 00РТ-...	
<input type="checkbox"/> 16.06.2017 21:21:46		ТДРТ-000006		Перемещение товаров ТДРТ-...	
<input type="checkbox"/> 16.06.2017 21:00:42		00РТ-000002		Перемещение товаров 00РТ-...	
<input checked="" type="checkbox"/> 16.06.2017 20:51:31		ТДРТ-000005		Перемещение товаров ТДРТ-...	
<input checked="" type="checkbox"/> 16.06.2017 20:48:07		ТДРТ-000004		Перемещение товаров ТДРТ-...	
<input type="checkbox"/> 12.06.2017 15:27:44		00РТ-000001		Перемещение товаров 00РТ-...	

Загрузить

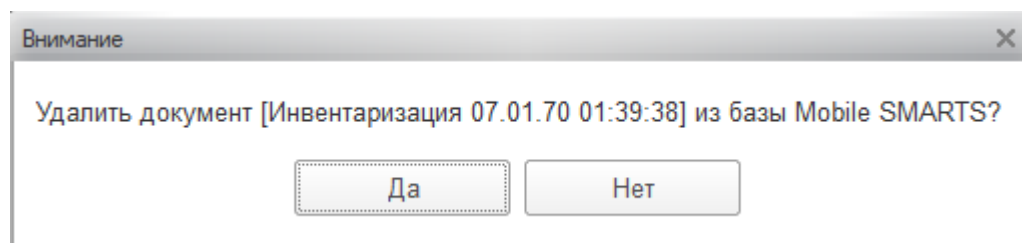
Отменить

Во время загрузки документа с ТСД в уже существующий, будет предложено очистить табличную часть документа и удалить существующий документ из базы **Mobile SMARTS**.

Очищать табличную часть при загрузке второго, третьего и последующих документов не следует, т.к. в этом случае данные, загруженные из предыдущих документов, удаляются из документа 1С.









Удаление документа осуществляется на усмотрение пользователя.











После загрузки нового документа в уже существующий происходит слияние строк документа. Для того, чтобы сохранить документ, необходимо нажать на кнопку «Сохранить». Кнопка «Провести и закрыть» применяется, как правило, после загрузки последнего документа с ТСД в данный документ 1С.





← → **Перемещение товаров (создание) ***

Провести и закрыть     








Номер: от: 27.06.2018 11:43:58 

Магазин отправитель:   Магазин получатель:  

Склад отправитель:   Склад получатель:  

Организация отправитель:   Организация получатель:  

Товары (2) Комментарий

    Подобрать товары...   

N	Артикул	Номенклатура	Характеристика	Количество	Единица измерения
1	X-1234	BOSCH	<характеристики не используются>	4,000	шт
2	M-77	Комбайн MOULINEX A77 4C	<характеристики не используются>	2,000	шт

 Магазин 15, Склад 15

Не нашли что искали?



Задать вопрос в техническую поддержку

Фильтрация документов на ТСД по пользователю 1С при работе в онлайн-режиме

Последние изменения: 2024-03-26

При работе в **онлайн-режиме** весь список документов из «1С: Предприятия» может быть доступен на ТСД в режиме реального времени. Но в **обработке обмена «Клеверенс»** есть функционал, позволяющий фильтровать документы внутри одного-бизнес процесса по разным пользователям 1С. Это значит, что на устройстве будут доступны только те документы, в которых ответственным указан выбранный пользователь 1С.

При работе в режиме офлайн в обработке 1С также есть функционал для **выгрузки документа конкретному пользователю**, при котором для выгружаемого документа нужно явно указывать пользователя или группу.

Функционал в текущей статье является более гибким, т.к. документ отправляется на устройство не конкретному пользователю ТСД, а с учетом того, какой пользователь 1С указан внутри документа.

Для этого необходимо:

1. **Завести пользователей в 1С** и импортировать их в **Mobile SMARTS**.
2. Открыть **настройки онлайн-отборов документов** для бизнес-процесса, по которому будет производится отбор в онлайн-режиме.

Клеверенс: Настройка бизнес-процесса

⋮ □ ×

Сохранить и закрыть Сохранить Скопировать Закрыть

Статусы

Использование бизнес-процесса ☒ Включено

Название:

(Свой) Расходный ордер на товары (проверка документа на ТСД)

Движение документов

Тип исходного документа 1С:

Расходный ордер на товары

Тип документа MS:

Подбор заказа

Настройки отборов документов:

Ручной обмен

Онлайн-обмен

Загружать в тот же документ 1С:

☒

Тип результирующего документа 1С:

Расходный ордер на товары

3. В части «Отбор» добавить новое поле, которое есть в шапке документа 1С и по которому вы хотите отфильтровать список документов (это может быть «Ответственный» / «Менеджер» / др.). Для этого нажмите правой кнопкой мыши на строке в части «Отбор» --> «Добавить новый элемент» --> выберите название из списка.

Отбор

	Поле	Вид сравнения	Значение
⊖ Отбор			
✓	— Проведен	Равно	Да
✓	— Пометка удаления	Не равно	Да
✓	— Согласован	Равно	Да
✓	— Менеджер	Равно	

4. Нажмите правой кнопкой мыши на новой строке и выберите «Использовать в качестве значения поле». Выберите нужного пользователя из списка доступных и проставьте флаг для текущей строки.

Отбор

	Поле	Вид сравнения	Значение
⊖ Отбор			
✓	— Проведен	Равно	Да
✓	— Пометка удаления	Не равно	Да
✓	— Согласован	Равно	Да
✓	— Менеджер	Равно	

+

Добавить новый элемент

Ins

Сгруппировать условия

Разгруппировать

✗

Удалить

Del

✓

Использовать в качестве значения поле

Установить представление...

⚙

Свойства элемента пользовательских настроек

Отбор

	Поле	Вид сравнения	Значение
⊖ Отбор			
✓	— Пометка удаления	Равно	Нет
✓	— Проведен	Равно	
✓	— Менеджер	Равно	

Герасименко З.В.

Александров П.К.

Исаков О.В.

Бахшиев П.И.

5. После этого на ТСД будут отображаться только те документы 1С, у которых в поле «Менеджер» указано имя пользователя данного устройства.

Не нашли что искали?



Задать вопрос в техническую поддержку

Настройка отображаемых полей шапки документа, выгруженного из 1С на ТСД

Последние изменения: 2024-03-26

Начиная с версии 1.5.1.559 в «Складе 15» появилась возможность [кастомизировать список документов, отображаемый на ТСД](#), при работе в офлайн и [онлайн-режимах](#). Это можно сделать 2-мя способами:

- [с помощью основной обработки 1С](#) (для пользователей, разработчиков и внедренцев 1С);
- [с помощью панели управления Mobile SMARTS](#) (для опытных внедренцев «Клеверенс» и сертифицированных разработчиков на платформе Mobile SMARTS).

Как настроить отображаемые поля документа в обработке 1С

Чтобы настроить параметры, отображаемые в шапке документа на устройстве, необходимо:

1. В [настройках бизнес-процесса](#) (блок «Настройки выгрузки документа из 1С в Mobile SMARTS») выберите «Настроить правила выгрузки шапки документа».

Обратите внимание, что изменить данную настройку в типовом бизнес-процессе нельзя. Потребуется [создать новый пользовательский бизнес-процесс или скопировать типовой](#), и отредактировать на свое усмотрение.

Клеверенс: Настройка бизнес-процесса

⋮ □ ×

Сохранить и закрыть

Сохранить

Скопировать

Закрыть

Статусы

Использование бизнес-процесса ☒ **Включено**

Пользовательский

Название:

(Копия) Приобретение товаров и услуг (проверка документа на ТСД)

Движение документов

Тип исходного документа 1С:

Приобретение товаров и услуг

Тип документа MS:

Приемка

Настройки отборов документов:

[Ручной обмен](#)

[Онлайн-обмен](#)

Загружать в тот же документ 1С:

☒

Тип результирующего документа 1С:

Приобретение товаров и услуг

Выполнить следующий бизнес-процесс: [Настроить последовательность бизнес процессов](#)

Настройки выгрузки документа из 1С в Mobile SMARTS

Выполнить только описанный код выгрузки документа: ☐

Реквизиты шапки:

[Настроить правила выгрузки шапки документа...](#)

Реквизиты табличной части:

[Настроить правила выгрузки табличных частей...](#)

Настройки загрузки документа из Mobile SMARTS в 1С

Выполнить только описанный код загрузки документа: ☐

Реквизиты шапки:

[Настроить правила загрузки шапки документа...](#)

Реквизиты табличной части:

[Настроить правила загрузки табличных частей...](#)

2. В открывшемся окне для кастомизации списка документов используйте следующие параметры:

	Тип приемника	Имя приёмника	Тип источника	Имя/Значение ист.	Выгружать как	Колонка вы...	Отображать в имени документа	Шаблон в представлении
✓	Фиксированный реквизит Mobile SMARTS	Ид	Реквизит 1С	Ссылка	Ссылка (строка ...	Ссылка	<input type="checkbox"/>	{item.Ид}
✓	Фиксированный реквизит Mobile SMARTS	ИдСклада	Произвольн...	1	Как есть (простой...		<input type="checkbox"/>	{item.ИдСклада}
✓	Фиксированный реквизит Mobile SMARTS	ИдКонтрагента	Реквизит 1С	Контрагент	Ссылка (строка ...	Контрагент	<input type="checkbox"/>	{item.ИдКонтрагента}
✓	Фиксированный реквизит Mobile SMARTS	ИдСклада1С	Реквизит 1С	Склад	Ссылка (строка ...	Склад	<input type="checkbox"/>	{item.ИдСклада1С}
✓	Фиксированный реквизит Mobile SMARTS	ИмяСклада	Реквизит 1С	Склад	Наименование (д...	Склад	<input type="checkbox"/>	{item.ИмяСклада}
✓	Фиксированный реквизит Mobile SMARTS	ИмяКонтраге...	Реквизит 1С	Контрагент	Наименование (д...	Контрагент	<input type="checkbox"/>	{item.ИмяКонтрагента}
✓	Фиксированный реквизит Mobile SMARTS	ВыдаватьПо...	Глобальный ...	Назначение: Доку...	Как есть (простой...		<input type="checkbox"/>	
✓	Фиксированный реквизит Mobile SMARTS	Штрихкод	Произвольн...	ШтрихКодДокумента	Как есть (простой...		<input type="checkbox"/>	
✓	Фиксированный реквизит Mobile SMARTS	РежимУпаковок	Глобальный ...	Режим работы с п...	Как есть (простой...		<input type="checkbox"/>	
✓	Фиксированный реквизит Mobile SMARTS	ИННВладельца	Произвольн...	ИНН Контрагента	Как есть (простой...		<input type="checkbox"/>	
✓	Фиксированный реквизит Mobile SMARTS	ИмяВладельца	Реквизит 1С	Контрагент	Наименование (д...	Контрагент	<input type="checkbox"/>	{item.ИмяВладельца}

- **Отображать в имени документа** — можно снять/ поставить галочку для того или иного параметра, чтобы не отображать/ отображать его в шапке документа на устройстве.
- **Шаблон в представлении** — можно убрать/ добавить/ изменить цвет шрифта, подчеркивания текста и др. Шаблон представления создается на языке Mobile SMARTS.

3. После внесенных изменений поставьте галку в пункте «Заменить представление документа при выгрузке» (без этого список будет выглядеть как раньше).

Клеверенс: Настройка выгрузки полей шапки документа

Сохранить и закрыть

Закрыть

Источник (документ/справочник 1С): Приобретение ТоваровУслуг

Приёмник (документ/справочник Mobile SMARTS): Приемка

Обработчики событий выгрузки документа:

Перед выгрузкой документа: Без обработчика

☒ Заменить представление документа при выгрузке
Склад: <r color="Red">{item.imyaSklada}</r> Контрагент: <r color="Blue">{item.imyaKontagenta}</r>

После формирования данных для выгрузки: Без обработчика

После отправки документа на сервер Mobile SMARTS: Без обработчика

Настройка применима только к полям, выгруженным как «Реквизиты 1С» и «Простые значения», произвольный код не выгружается.

Примеры кастомизации

Пример 1
Пример 2
Настройки в обработке



Описание: в шапке документа должны отображаться наименования склада и контрагента. Шаблон отображения вручную не прописан, используются автоматические значения.

Колонка вывода...	Отображать в име...	Шаблон в представлении
Ссыпка	<input type="checkbox"/>	{item.id}
	<input type="checkbox"/>	{item.warehouseId}
Контрагент	<input type="checkbox"/>	{item.idKontragenta}
Склад	<input type="checkbox"/>	{item.idSklada1S}
Склад	<input checked="" type="checkbox"/>	{item.imyaSklada}
Контрагент	<input checked="" type="checkbox"/>	{item.imyaKontragenta}
	<input type="checkbox"/>	
	<input type="checkbox"/>	
	<input type="checkbox"/>	
	<input type="checkbox"/>	
Контрагент	<input checked="" type="checkbox"/>	{item.imyaVladelca}


Описание: для отображения в шапке документа выбраны наименования склада и контрагента. В шаблоне отображения прописаны цвета текста, а также разделительная линия между блоками.

Колонка вы...	Отобра...	Шаблон в представлении
Ссыпка	<input type="checkbox"/>	{item.id}
	<input type="checkbox"/>	{item.warehouseId}
Контрагент	<input type="checkbox"/>	{item.idKontragenta}
Склад	<input type="checkbox"/>	{item.idSklada1S}
Склад	<input checked="" type="checkbox"/>	Склад: <r color="Red">{item.imyaSklada}</r><hr/>
Контрагент	<input checked="" type="checkbox"/>	Контрагент: <r color="Blue">{item.imyaKontragenta}</r>
	<input type="checkbox"/>	
	<input type="checkbox"/>	
	<input type="checkbox"/>	
	<input type="checkbox"/>	
Контрагент	<input type="checkbox"/>	{item.imyaVladelca}

Отображение на ТСД



 Приемка 

На сервере




Приобретение товаров и услуг
0000-000098 от 20.04.2023 13:47:42,
**(Копия) Приобретение товаров и
услуг (проверка документа на ТСД)**
, 1С-СОФТ ООО, Западный склад



 Приемка 

На сервере



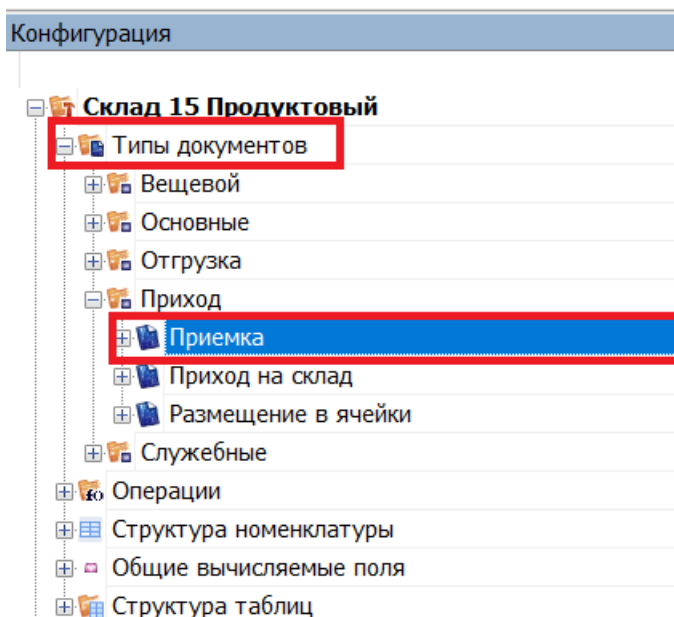
Склад: **Западный склад**
Контрагент: **1С-СОФТ ООО**



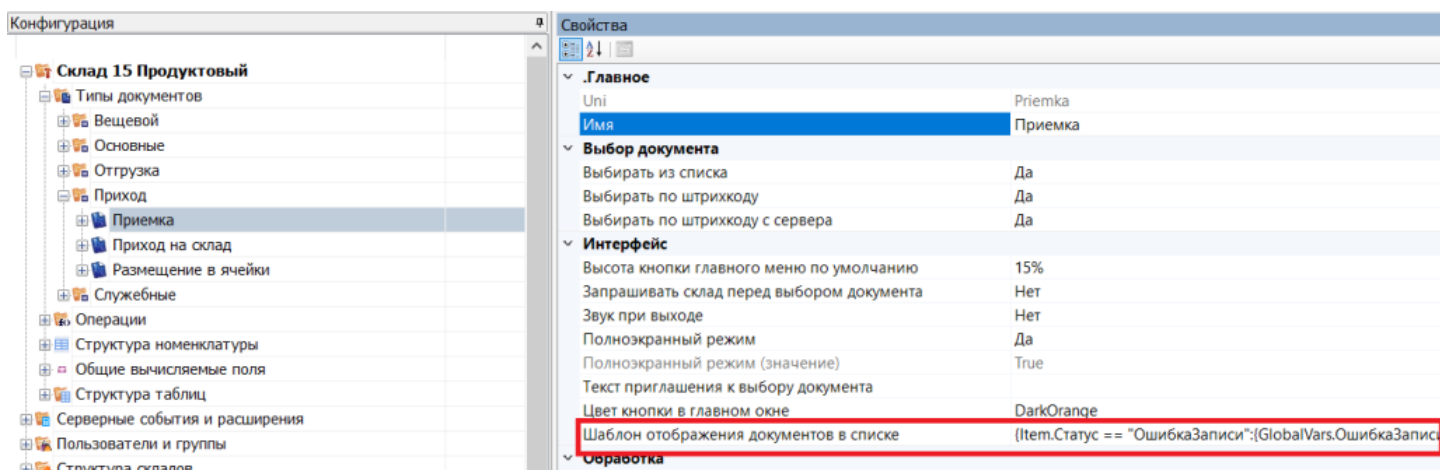
Для всех типов документов используется преднастроенный шаблон отображения. С помощью галки «Заменить представление документа при выгрузке» в 1С заполняется поле «ПредставлениеИмениДокумента» в конфигурации, и шаблон изменяется.

Изменить шаблон отображения шапки документа можно прямо в [панель управления Mobile SMARTS](#). Для этого:

1. Откройте панель управления и выберите нужный вам тип документов.



2. В пункте «Отображение документов в списке» доступен шаблон отображения имени документа, который вы можете редактировать вручную. Подробнее процесс редактирования шаблона шапки документа описан в статье [«Настройка интерфейса документа Mobile SMARTS на мобильном устройстве»](#).



У шаблона отображения в панели управления Mobile SMARTS приоритет выше, поэтому если вы изменили его в панели, то механизм из 1С работать не будет.



Задать вопрос в техническую поддержку

Как включить звуковое уведомление на ТСД о выгруженном документе

Последние изменения: 2024-03-26

Данный функционал работает только при **ручной выгрузке документа** через **обработку 1С**, и не актуален для **онлайн-режима**.

Звуковое уведомление о появлении нового документа на мобильном устройстве может быть очень полезным, т.к. избавляет от необходимости постоянно обновлять и проверять список документов на ТСД. Для того, чтобы устройство каждый раз оповещало пользователя о выгрузке нового документа из «1С: Предприятия», необходимо:

1. Завести отдельных пользователей ТСД в **панели управления Mobile SMARTS** или в **основной обработке 1С**.
2. В настройках бизнес-процессов, по которым происходит выгрузка документов, необходимо установить для настройки «Кому назначать» значение «Спрашивать при выгрузке», или же указать конкретного пользователя

Прочие настройки

Записывать документ после загрузки:	Только при ▼	Создавать новый документ при загрузке:	<input checked="" type="checkbox"/>
Проводить документ после загрузки:	<input type="checkbox"/>	Коллективная работа:	<input type="checkbox"/>
Не разбивать объединенный документ при загрузке:	<input type="checkbox"/>	Контроль количества:	<input checked="" type="checkbox"/>
Кому назначать:	<input type="text" value=""/>		
Для каждого пользователя свой экземпляр документа:	<input type="checkbox"/>		
Представление шапки:	Настроить реквизиты представления шапки...		
Комментарий:	<input type="text"/>		

Клеверенс: Выбор пользователя...

☒ ☐

Выгружать	Группа/пользователь
<input type="checkbox"/>	Выгружать всем
<input checked="" type="checkbox"/>	Спрашивать при выгрузке
<input type="checkbox"/>	⊕ Общая

Выбрать

Клеверенс: Выбор пользователя...

Выгружать	Группа/пользователь
<input type="checkbox"/>	Выгружать всем
<input type="checkbox"/>	Спрашивать при выгрузке
<input type="checkbox"/>	⊖ Мобильные пользователи
<input type="checkbox"/>	оператор
<input checked="" type="checkbox"/>	Васечкин

Выбрать Закрыть

3. В **настройках глобальных параметров** установите параметр «Документ хранится на сервере до его выбора пользователем с ТСД» в значение «Нет».

Наименование	Значение	Тип (Справо...	Значение по умо...	Синоним (для использо...
КонтрольТовара: Разрешить сканировать только заявленный товар в документе...	Нет	Булево	Нет	КонтрольТовара_Разрешить_сканирова
Назначение: Документ хранится на сервере, до его выбора пользователем с ТСД	Нет	Булево	Нет	Назначение_Документ_хранится_на_сер
Режим работы с палетами и коробами при приемке (для приобретения и заказа п...	БезУпаковок	Строка	БезУпаковок	Режим_работы_с_палетами_и_коробами
Режим работы с палетами и коробами при отгрузке (для реализации и заказа кли...	БезУпаковок	Строка	БезУпаковок	Режим_работы_с_палетами_и_коробами

Кроме того, в некоторых конфигурациях «1С: Предприятия» может потребоваться указать значение «Нет» для глобального параметра «Выдавать по штрихкоду».

4. После этого при попытке **выгрузить документ на мобильное устройство** будет появляться окно, в котором потребуются выбрать пользователя (группу пользователей), которому будет выгружаться документ. Получение документа на устройство будет сопровождаться звуковым оповещением.

Клеверенс: Обмен документами

Документы 1С

Ссылка	Склад	К...	В...	Ко...	Су...
<input checked="" type="checkbox"/> Заказ на эмиссию кодов маркировки СУЗ ТД00-00...					2
<input type="checkbox"/> Заказ на эмиссию кодов маркировки СУЗ ТД00-00...					1
<input type="checkbox"/> Заказ на эмиссию кодов маркировки СУЗ ТД00...					

Документы Mobile SMARTS

Дата создания	Наимен...	Строк...	Строк...	Сост...	Имя польз...	Имя типа до...
<input type="checkbox"/> 13.10.2021 ...	Товарно...	0	0	Выгр...		ПриходНаС...

Выборите пользователя для док...

Выгружать	Группа/пользователь
<input type="checkbox"/>	Выгружать всем
<input type="checkbox"/>	⊕ Общая
<input type="checkbox"/>	оператор

Выбрать Закрыть

Не нашли что искали?



Задать вопрос в техническую поддержку

Особенности работы с маркированным товаром в 1С. Настройка заполнения реквизитов документа по данным из глобальных параметров

Последние изменения: 2024-03-26

Работа с маркированным товаром доступна в «Складе 15» с версии 1.1.0.135 (подробнее см. [в списке изменений](#)) и в «Магазине 15» с версии 1.3.0.xxx.

Для корректной работы с документом «Маркировка товаров ИС МП» («Ввод в оборот» или «Нанесение КМ» на ТСД) в конфигурациях 1С, интегрированных со «[Складом 15 с Кировкой](#)» и «[Магазином 15 с Кировкой](#)» (например, «Управление торговлей 11.4») необходимо указать правильные настройки для этого документа, чтобы таблица марок не очищалась.

Для этого в обработке «КлеверенсТСД» необходимо изменить некоторые глобальные параметры («Организация» и «Сертификат соответствия»), на которые будут фиксироваться марки в ЦРПТ. Для этого необходимо в обработке «КлеверенсТСД» открыть «Настройку глобальных параметров».

←

→

Клеверенс: Склад 15 с Кировкой - Кировка

Торговый объект:

×

□

Подключенная база Mobile SMARTS: Склад 15 с Кировкой - Кировка

Выгрузить справочники

Используйте бизнес процессы для настройки обмена документами в кот документов. Список бизнес процессов общий для всех торговых объект

Настройка бизнес-процессов

Открыть окно обмена справочников

Настройте список отбираемых типов документов из 1С, с которыми треб могут быть настроены только по имеющимся настроенным бизнес-проце документом".

Настройка ручного обмена

Открыть окно обмена документами

Используйте торговые объекты для разделения настроек справочников и складами, помещениями, магазинами и другими структурными единица использованы как частные базы.

Настройка онлайн-обмена

Скрыть настройки

Настройте произвольные переменные для дальнейшего использования документов и в бизнес-процессах. Данные настройки могут быть как гло торговых объектов.

Настройка торговых объектов

[Информация по работе с обработкой](#)

Настройка глобальных параметров

- Далее требуется в открывшемся окне настроить параметр «Организация» (основной параметр).



Клеверенс: Глобальные параметры

Сохранить и закрыть
 Сохранить
 Сохранить в файл
 Восстановить из файла

Добавить
 Изменить
 Удалить
 Вверх
 Вниз
 Сортировка

Наименование	Значение	Тип (Справочно)
КонтрольТовара: Разрешить сканировать только заявленный товар в д...	Нет	Булево
Назначение: Документ хранится на сервере, до его выбора пользовате...	Да	Булево
Режим работы с палетами и коробами при приемке (для приобретения)	БезУпаковок	Строка
Режим работы с палетами и коробами при отгрузке (для заказа и реали...	БезУпаковок	Строка
Организация	Торговый дом "Комплексный"	Организация
Сертификат соответствия промаркированного товара ИС МП		Строка

Для этого нужно выбрать в поле «Значение» справочник «Организация» (двойной щелчок правой кнопкой мыши) и указать свою организацию, на которой будут вводиться в оборот марки.

Выбор типа данных

Операции обмена ГИСМ
Операции при закрытии касс...
Описание монотоварности
Организация
Организация ЕГАИС
Основания электронных док...
Особенности учета номенкл...
Ответственные лица организ...
Отображение отрицательных...
Отображение сумм в платеж...

ОК

Отмена

Наименование	Значение	Тип (Справочно)
КонтрольТовара: Разрешить сканировать только заявленный товар в д...	Нет	Булево
Назначение: Документ хранится на сервере, до его выбора пользовате...	Да	Булево
Режим работы с палетами и коробами при приемке (для приобретения)	БезУпаковок	Строка
Режим работы с палетами и коробами при отгрузке (для заказа и реали...	БезУпаковок	Строка
Организация	Торговый дом "Компл	Организация
Сертификат соответствия промаркированного товара ИС МП	<div> <div>ИП "Предприниматель"</div> <div>Торговый дом "Комплексный"</div> <div>Управленческая организация</div> <div>Филиал "Торговый дом" (Тамбов)</div> <div>Показать все</div> </div>	

В случае если вы попытаетесь изменить наименование организации внутри самого документа «Маркировка товаров ИС МП», все товарные КМ будут утеряны!

← → ☆ Маркировка товаров ИС МП ГК00-000029 от 30.01.2020 15:34:36

Основное **Файлы**

Провести и закрыть Протокол обмена Отчеты

Статус: Черновик

Основное Товары (3)

Номер: ГК00-000029 от: 30.01.2020 15:34:36 Операция: Производство РФ

Организация: **ОК АВАНГАРД СЭЙФЕТИ ООО** Дата производства:

Вид продукции: АВАНГАРД-СПЕЦОДЕЖДА ЧЕЛЯБИНСК ООО

Документ-основание: ГК АВАНГАРД СЭЙФЕТИ ООО

Ответственный: ТестовацДлаццидок

Комментарий:

При изменении организации отсканированные коды маркировки будут очищены. Продолжить?
 Да Нет

2. Далее можно настроить автоматическое заполнение сертификата соответствия промаркированного товара ИС МП.

← → Клеверенс: Глобальные параметры

Сохранить и закрыть Сохранить Сохранить в файл Восстановить из файла

Добавить Изменить Удалить

Наименование	Значение	Тип (Справочно)
КонтрольТовара: Разрешить сканировать только заявленный товар в д...	Нет	Булево
Назначение: Документ хранится на сервере, до его выбора пользовате...	Да	Булево
Режим работы с палетами и коробами при приемке (для приобретения)	БезУпаковок	Строка
Режим работы с палетами и коробами при отгрузке (для заказа и реали...	БезУпаковок	Строка
Организация	Торговый дом "Комплексный"	Организация
Сертификат соответствия промаркированного товара ИС МП		Строка

Данный параметр имеет составной тип: для него заполняется вид сертификата (в данном случае — это всегда «Сертификат соответствия»), номер и дата сертификата (день создания документа «Маркировка товаров ИС МП»).

В «Глобальных параметрах» доступно заполнение только номера сертификата.

← → Клеверенс: Глобальные параметры

Сохранить и закрыть Сохранить Сохранить в файл Восстановить из файла

Добавить Изменить Удалить ↑ ↓ ↕ ↕

Наименование	Значение	Тип (Справочно)
КонтрольТовара: Разрешить сканировать только заявленный товар в д...	Нет	Булево
Назначение: Документ хранится на сервере, до его выбора пользовате...	Да	Булево
Режим работы с палетами и коробами при приемке (для приобретения)	БезУпаковок	Строка
Режим работы с палетами и коробами при отгрузке (для заказа и реали...	БезУпаковок	Строка
Организация	Торговый дом "Комплексный"	Организация
Сертификат соответствия промаркированного товара ИС МП	009	Строка

Все остальные данные при указанном номере дозаполнятся в документе автоматически.

← → ☆ Маркировка товаров ИС МП ГК00-000034 от 31.01.2020 11:32:29

Основное Файлы

Провести и закрыть Протокол обмена Отчеты -

Статус: Черновик

Основное Товары (3)

Продолжить подбор и проверку маркированной продукции До окончания работы в форме сканирования и проверки маркируемой продукции внесение изменений в данной форме недоступно

Добавить ↑ ↓ Заполнить -

N	Номенклатура	Характеристика	Серия	Код ТНВЭД	Количество	Упаковка, Ед...	Сертификация
1	Ботинки "Легион", МП,...	р. 45	<серия не указы...	6403995000	1,000	пар	Сертификат соответствия №009 от 31.01.2020
2	Ботинки "Легион", МП,...	р. 42	<серия не указы...	6403995000	1,000	пар	Сертификат соответствия №009 от 31.01.2020
3	Ботинки "Легион-Омон...	р. 42	<серия не указы...	6403995000	2,000	пар	Сертификат соответствия №009 от 31.01.2020

Если номер сертификата не указан в глобальных параметрах, то в документе «Маркировка товаров ИС МП» он автоматически не заполнится, но его можно ввести вручную в самом документе перед передачей марок в оборот.

← → ☆ Маркировка товаров ИС МП ГК00-000031 от 30.01.2020 15:37:23

Основное Файлы

Провести и закрыть Протокол обмена Отчеты -

Статус: Черновик

Основное Товары (3)

Продолжить подбор и проверку маркированной продукции До окончания работы в форме сканирования и проверки маркируемой продукции внесение изменений в данной форме недоступно

Добавить ↑ ↓ Заполнить -

N	Номенклатура	Характеристика	Серия	Код ТНВЭД	Количество	Упаковка, Ед...	Сертификация
1	Ботинки "Легион", МП, ПУ (002)	р. 45	<серия не указывается>	6403995000	1,000	пар	
2	Ботинки "Легион-Омон", ПУ (011)	р. 42	<серия не указывается>	6403995000	2,000	пар	
3	Ботинки "Легион", МП, ПУ (002)	р. 42	<серия не указывается>	6403995000	1,000	пар	

Для этого необходимо открыть окно ввода сертификата соответствия двойным щелчком правой кнопки мыши и ввести номер и дату начала действия сертификата.

Сертификация

Вид: Сертификат соответствия

Номер: 5565465465 Дата: 30.01.2020

Готово Отмена

Такой способ является не очень удобным, т.к. каждое поле документа «Сертификация» придется заполнять вручную.



Не нашли что искали?



Задать вопрос в техническую поддержку

Расширение для получения содержимого упаковок для правильной работы с табачной продукцией в конфигурациях 1С

Последние изменения: 2024-03-26

[Скачать файл расширения Cleverence_MOTП.cfe](#)

Расширение Cleverence_MOTП применяется при загрузке с ТСД документов реализации табачной продукции в случаях, когда реализация выполняется в логистических или групповых упаковках, и в учетной системе нет информации об их содержимом.

Данные об отсканированных упаковках не попадают напрямую в документ, а сохраняются во внутреннем хранилище 1С. При этом появляется возможность запросить информацию об их содержимом интерактивно после загрузки документа.

Работа возможна в режимах «Офлайн» и «Онлайн». Оба режима требуют дополнительной обработки документов в учетной системе (см. пункт «Получение информации об упаковках в документе реализации»). Если в учетной системе есть информация о содержимом загружаемых упаковок, дополнительной обработки документов не требуется.

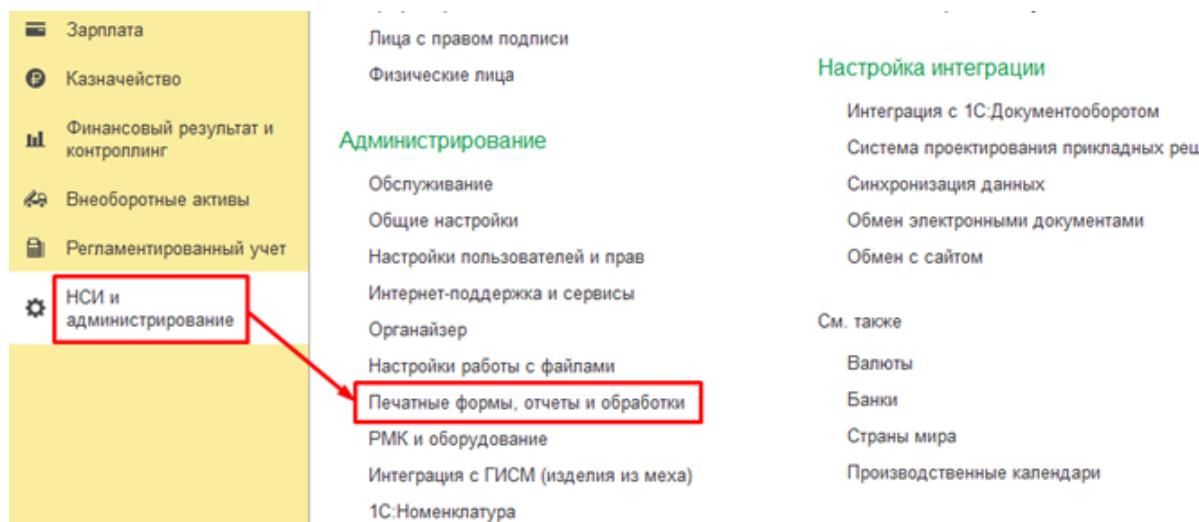
Поддерживаемые конфигурации:

- «1С: Управление торговлей» (начиная с версии 11.4.12*).
- «1С: Комплексная автоматизация» (начиная с версии 2.4.12*).
- «1С: ERP Управление предприятием» (начиная с версии 2.4.12*).

Расширение разрабатывалось и тестировалось на версиях, указанных в скобках. Его применение на более ранних версиях возможно и проверяется опытным путем для каждой конкретной версии.

Подключение расширения для работы с табачной продукцией

1. В панели разделов выберите пункт «НСИ и администрирование», далее —> «Печатные формы, отчеты и обработки».



2. В открывшемся окне выберите пункт «Расширения».



Печатные формы, отчеты и обработки

Настройка печатных форм, вариантов отчетов, рассылок отчетов, дополнительных отчетов и обработок.

[Макеты печатных форм](#)

Настройка макетов печатных форм документов.

[Отчеты](#)

Администрирование списка всех вариантов отчетов, назначение ответственных и настройка видимости.

[Универсальный отчет](#)

Просмотр произвольных справочников, документов, регистров и т.д.

[Расширения](#)

Установка расширений: разделов, отчетов и обработок в дополнение к предусмотренным в программе.

☒ Дополнительные отчеты и обработки

Использование внешних печатных форм, отчетов и обработок в дополнение к предусмотренным в программе.

[Подменю "Печать"](#)

Настройка видимости команд печати в формах.

[Рассылки отчетов](#)

Настройка списка рассылок отчетов, отправка по требованию или автоматически по расписанию.

[Настройка колонтитулов](#)

Установка номеров страниц, даты и других полей в колонтитулах отчетов при печати.

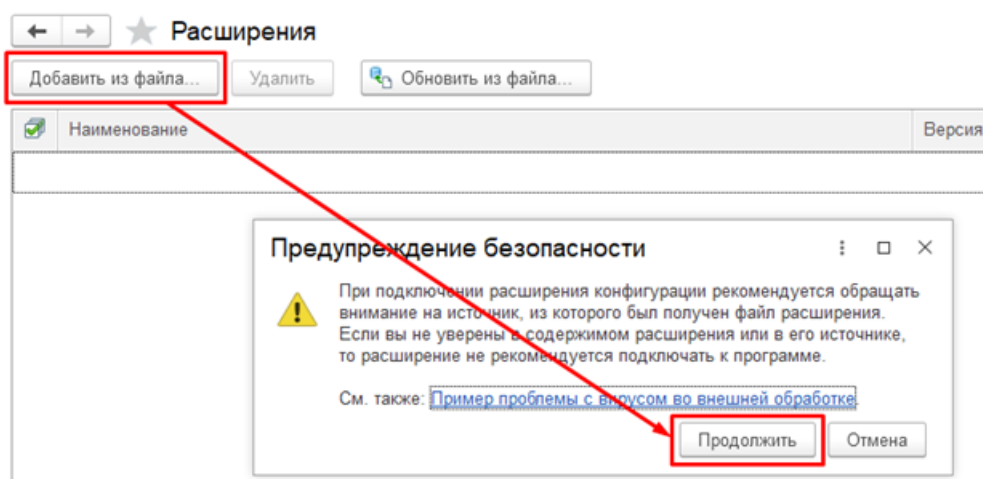
[Внешние компоненты](#)

Подключение внешних компонент сторонних поставщиков к программе.

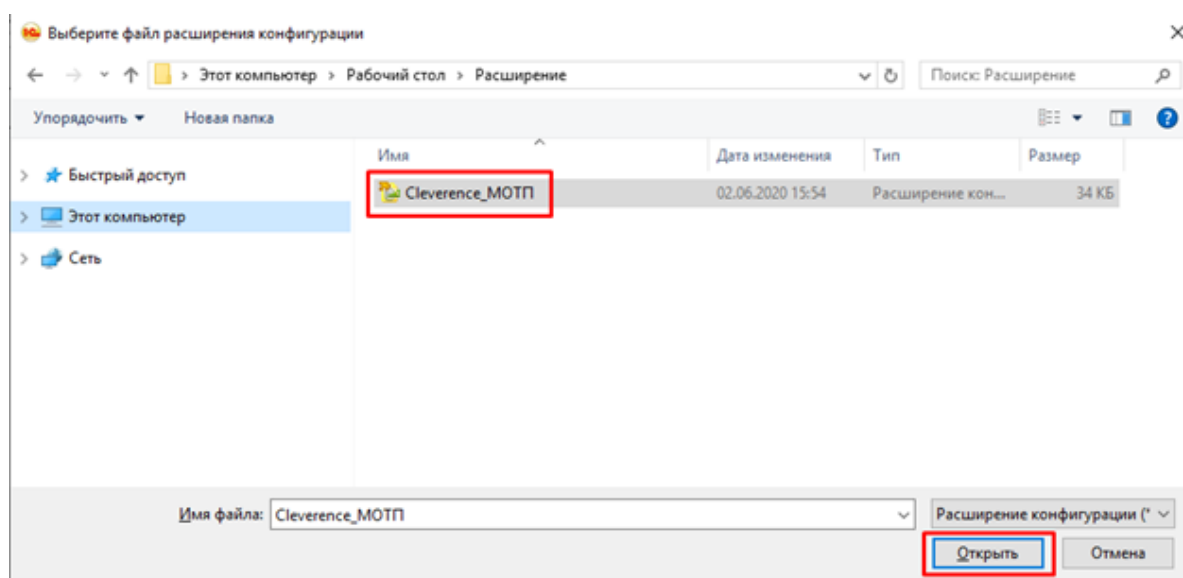
[Дополнительные отчеты и обработки](#)

Подключение внешних печатных форм, отчетов и обработок в дополнение к предусмотренным в программе.

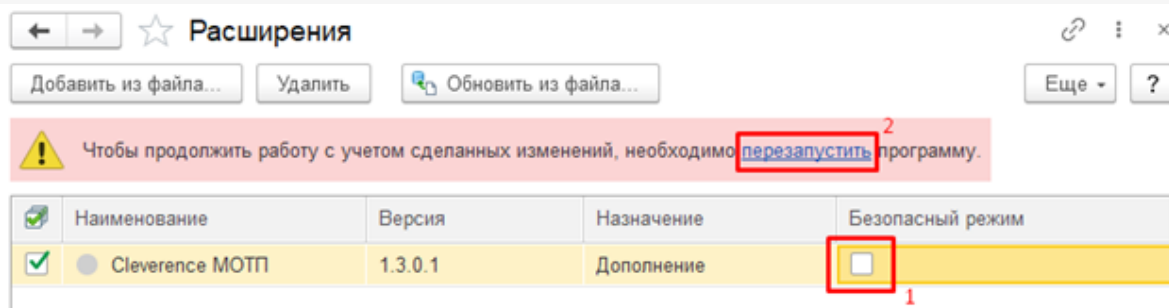
- Нажмите кнопку «Добавить из файла...», и в окне предупреждения безопасности выберите «Продолжить».



- В окне выбора файла выберите файл расширения конфигурации Cleverence_MOTP и нажмите «Открыть».



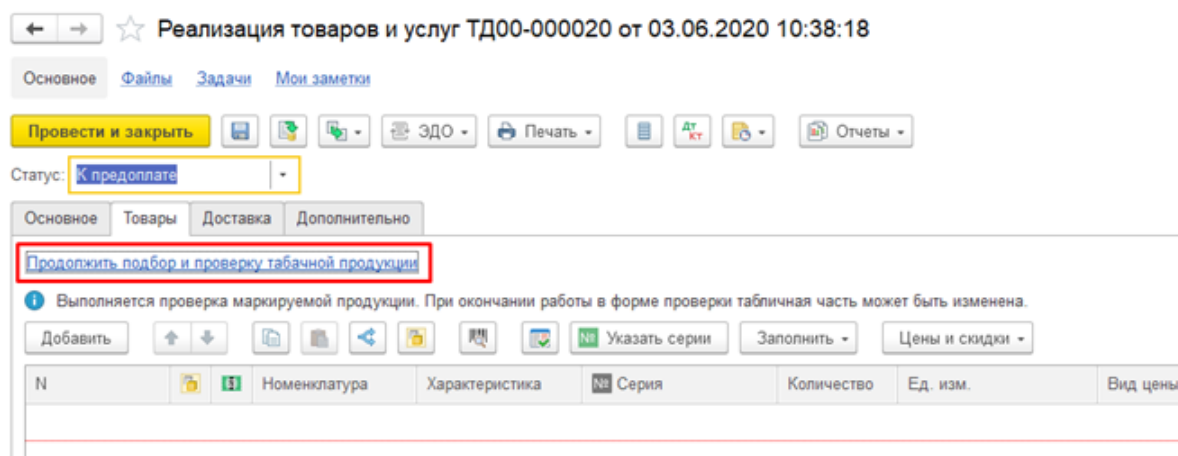
- После того, как расширение появится в списке, снимите флаг «Безопасный режим» и перезапустите программу.



Получение информации об упаковках в документе реализации

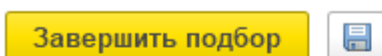
Если в учетной системе нет данных о составе отсканированных на ТСД логистических и групповых упаковок, то при загрузке документа реализации данные этих упаковок не появятся в табличной части документа и на форме проверки и подбора, а будут сохранены отдельно. Данные по ним нужно будет запросить самостоятельно.

1. В документе реализации откройте форму проверки и подбора табачной продукции.

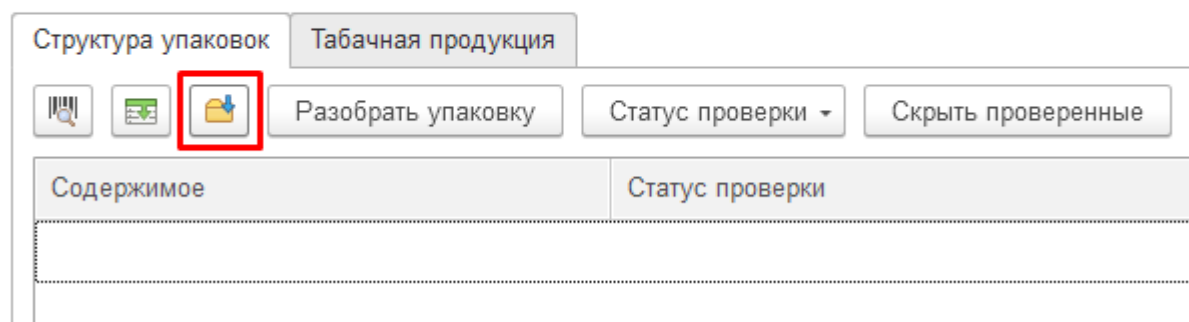


2. В командной панели формы проверки и подбора нажмите кнопку «Запросить информацию об упаковках».

★ Подбор и проверка табачной продукции



В документе: [Реализация товаров и услуг ТД00-000020 от 03.06.2020 10:38:18](#)



Если в учетной системе есть информация об отсканированных упаковках, то данные о них появятся в табличной части документа и на форме проверки и подбора. В этом случае дополнительно запрашивать информацию об упаковках не требуется.

☆ Подбор и проверка табачной продукции *

Завершить подбор

В документ: Реализация товаров и услуг.0000.000007 от 09.06.2020 17:36:22

Структура упаковок

Табачная продукция (1)

Разобрать упаковку

Статус проверки -

Скрыть проверенные

Содержимое	Статус проверки	?	✓	✗		+	Σ	Код маркировки
⊞ блоков - 50, пачек - 500	✓ В наличии		550				550	(01)04850030002439(21)R7GANRYJYDNB(240)GTRU62978011
⊞ блоков - 50, пачек - 500	✓ В наличии		550				550	(01)04850030002439(21)8XH3N3VFN3UD(240)GTRU62978011
⊞ блоков - 50, пачек - 500	✓ В наличии		550				550	(01)04850030002439(21)31W4KG11CWTT(240)GTRU62978011
⊞ блоков - 50, пачек - 500	✓ В наличии		550				550	(01)04850030002439(21)VK6ZNR39PQ6(240)GTRU62978011
⊞ блоков - 50, пачек - 500	✓ В наличии		550				550	(01)04850030002439(21)VSEZBZ03YYC(240)GTRU62978011
⊞ блоков - 50, пачек - 500	✓ В наличии		550				550	(01)04850030002439(21)6X3K3ZU9M3RS(240)GTRU62978011
⊞ блоков - 50, пачек - 500	✓ В наличии		550				550	(01)04850030002439(21)VNE5S7E8Y464(240)GTRU62978011
⊞ блоков - 50, пачек - 500	✓ В наличии		550				550	(01)04850030002439(21)TA5TBM8ECXCX(240)GTRU62978011

Если на форме проверки и подбора нет кнопки «Запросить информацию об упаковках», значит, в документе нет данных, по которым требуется запросить информацию.



Склад 15 с МОТП

Не нашли что искали?



Задать вопрос в техническую поддержку

Бизнес-процесс «Выгрузка из ТСД(созданный на ТСД «Сбор штрихкодов»)»

Последние изменения: 2024-03-26

Краткая сводная по бизнес-процессу:

Наименование
Выгрузка из ТСД (созданный на ТСД «Сбор штрихкодов»)
Где реализован
«Склад 15»
Документ-основание
Без задания
Документ-результат
Документ товароучетной системы «Выгрузка из ТСД»
Документ Mobile SMARTS
Сбор штрихкодов
Типовой бизнес-процесс
Да
Документ загружается в исходный
Нет
Создается новый документ
Да

Связь между документами

Да

Запись документа

Только при онлайн обмене

Проведение документа

Нет

Контроль количества

Выключен (по умолчанию)

Работа с ячейками

Нет

Разрешено изменение настроек загрузки

Нет

Разрешено изменение настроек выгрузки

Нет

Можно написать свои правила загрузки кодом 1С

Да

Выгружаемые табличные части из документа 1С

Без задания

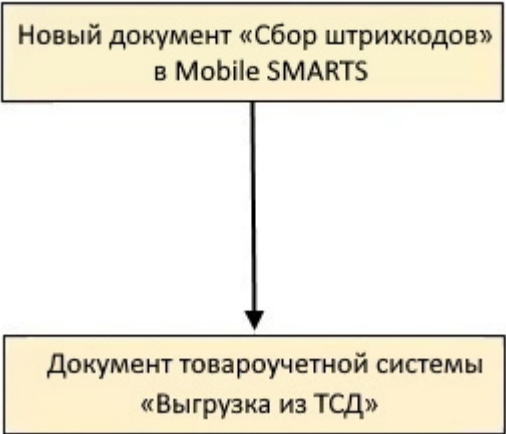
Уровень лицензии продукта, в котором поддерживается бизнес-процесс

Базовый, Расширенный, Омни

Данный бизнес-процесс поддерживается с версии продукта

1.3.4.x

Диаграмма бизнес-процесса:



Поддержка бизнес-процесса в учетных системах:

Учетная система
Документ-основание
Документ-результат
«Штрих-М: Торговое предприятие 7.0»
Без задания
Выгрузка из ТСД

Не нашли что искали?

Задать вопрос в техническую поддержку

Бизнес-процесс «Приобретение товаров и услуг (проверка документа на ТСД)»

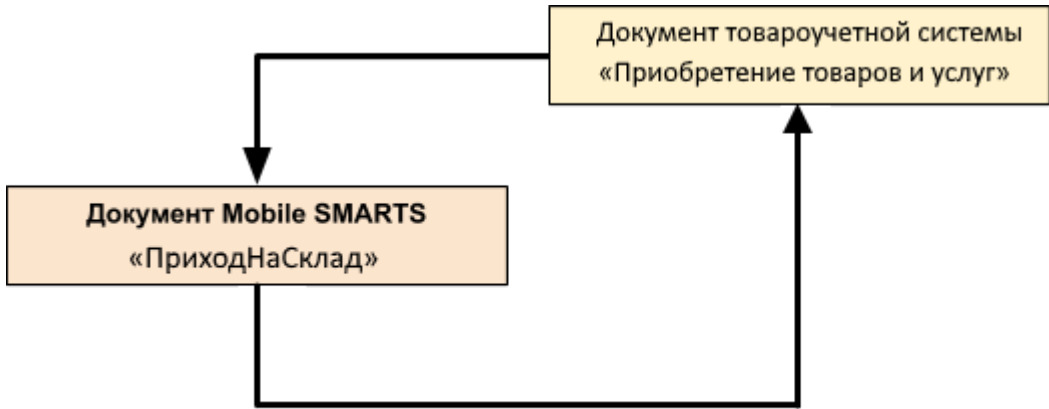
Последние изменения: 2024-03-26

Краткая сводная по бизнес-процессу:

Наименование
Приобретение товаров и услуг (проверка документа на ТСД)
Где реализован
«Склад 15»
Документ-основание
Документ товароучетной системы «Приобретение товаров и услуг»
Документ-результат
Документ товароучетной системы «Приобретение товаров и услуг»
Документ Mobile SMARTS
Приемка
Типовой бизнес-процесс
Да
Документ загружается в исходный
Да
Создается новый документ
Нет

Связь между документами
Да
Запись документа
Нет
Проведение документа
Нет
Контроль количества
Включен (по умолчанию)
Работа с ячейками
Нет
Разрешено изменение настроек загрузки
Да
Разрешено изменение настроек выгрузки
Да
Можно написать свои правила загрузки кодом 1С
Да
Выгружаемые табличные части из документа 1С
Товары
Уровень лицензии продукта, в котором поддерживается данный бизнес-процесс
Базовый, Расширенный, Омни
Данный бизнес-процесс поддерживается с версии продукта
1.0.0.1

Диаграмма бизнес-процесса:



Поддержка бизнес-процесса в учетных системах:

Учетная система
Документ-основание
Документ-результат
«Управление торговлей 11.4»
Приобретение товаров и услуг
Приобретение товаров и услуг
«Комплексная автоматизация 2.4»
Приобретение товаров и услуг
Приобретение товаров и услуг
«Комплексная автоматизация 2.2»
Поступление товаров и услуг
Поступление товаров и услуг
«ERP: Управление предприятием 2.4»
Приобретение товаров и услуг
Приобретение товаров и услуг
«Управление торговлей 10.3»
Поступление товаров и услуг
Поступление товаров и услуг
«Управление торговлей 11.2»
Поступление товаров и услуг
Поступление товаров и услуг

«Бухгалтерия предприятия 3.0»
Поступление (акты, накладные)
Поступление (акты, накладные)
«Альфа-Авто 6.0»
Поступление товаров
Поступление товаров
«Штрих-М: Торговое предприятие 7.0»
Приходная накладная
Приходная накладная

Не нашли что искали?

 Задать вопрос в техническую поддержку

Бизнес-процесс «Приобретение товаров и услуг (на основании «Заказа поставщику»)»

Последние изменения: 2024-03-26

Краткая сводная по бизнес-процессу:

Наименование
Приобретение товаров и услуг (на основании «Заказа поставщику»)
Где реализован
«Склад 15»
Документ-основание
Документ товароучетной системы «Заказ поставщику»
Документ-результат
Документ товароучетной системы «Приобретение товаров и услуг»
Документ Mobile SMARTS
Приемка
Типовой бизнес-процесс
Да
Документ загружается в исходный
Нет

Создается новый документ
Да
Связь между документами
Да
Запись документа
Нет
Проведение документа
Нет
Контроль количества
Включен (по умолчанию)
Работа с ячейками
Нет
Разрешено изменение настроек загрузки
Да
Разрешено изменение настроек выгрузки
Да
Можно написать свои правила загрузки кодом 1С
Да
Выгружаемые табличные части из документа 1С
Товары
Уровень лицензии продукта, в котором поддерживается данный бизнес-процесс
Базовый, Расширенный, Омни

«Управление торговлей 10.3»
Заказ поставщику
Поступление товаров и услуг
«Управление торговлей 11.2»
Заказ поставщику
Поступление товаров и услуг
«Альфа-Авто 6.0»
Заказ поставщику
Поступление товаров
«Штрих-М: Торговое предприятие 7.0»
Заказ поставщику
Приходная накладная

Не нашли что искали?

 Задать вопрос в техническую поддержку

Бизнес-процесс «Приобретение товаров и услуг (созданный на ТСД «Приемка»)»

Последние изменения: 2024-03-26

Краткая сводная по бизнес-процессу:

Наименование
Приобретение товаров и услуг (созданный на ТСД «Приход на склад»)
Где реализован
«Склад 15»
Документ-основание
Без задания
Документ-результат
Документ товароучетной системы
«Приобретение товаров и услуг»
Документ Mobile SMARTS
Приемка
Типовой бизнес-процесс
Да
Документ загружается в исходный
Нет
Создается новый документ
Да

Связь между документами
Да

Запись документа
Нет

Проведение документа
Нет

Контроль количества
Выключен (по умолчанию)

Работа с ячейками
Нет

Разрешено изменение настроек загрузки
Да

Разрешено изменение настроек выгрузки
Да

Можно написать свои правила загрузки кодом 1С
Да

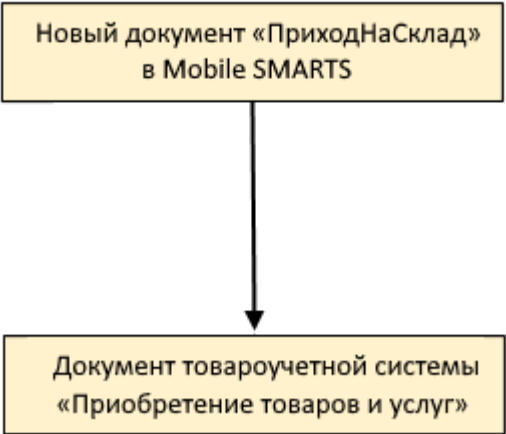
Выгружаемые табличные части из документа 1С
Без задания

Уровень лицензии продукта, в котором поддерживается данный бизнес-процесс
Базовый, Расширенный, Омни

Данный бизнес-процесс поддерживается с версии продукта

1.0.0.1

Диаграмма бизнес-процесса:



Поддержка бизнес-процесса в учетных системах:

Учетная система
Документ-основание
Документ-результат
«Управление нашей (небольшой) фирмой 1.6» «Управление нашей (небольшой) фирмой 3»
Без задания
Приходная накладная
«Управление торговлей 11.4»
Без задания
Приобретение товаров и услуг
«Комплексная автоматизация 2.4»
Без задания
Приобретение товаров и услуг
«Комплексная автоматизация 2.2»
Без задания
Поступление товаров и услуг

«ERP: Управление предприятием 2.4»
Без задания
Приобретение товаров и услуг
«Управление торговлей 10.3»
Без задания
Поступление товаров и услуг
«Управление торговлей 11.2»
Без задания
Поступление товаров и услуг
«Бухгалтерия предприятия 3.0»
Без задания
Поступление (акты, накладные)
«Альфа-Авто 6.0»
Без задания
Поступление товаров
«Штрих-М: Торговое предприятие 7.0»
Без задания
Приходная накладная
«Автосервис 1.6» «Автосервис 3»
Без задания
Приходная накладная

Не нашли что искали?



Задать вопрос в техническую поддержку

Бизнес-процесс «Приобретение товаров и услуг (созданный на ТСД «Сбор штрихкодов»)»

Последние изменения: 2024-03-26

Краткая сводная по бизнес-процессу:

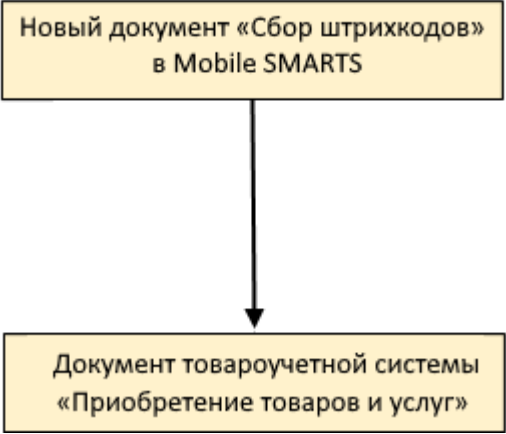
Наименование
Приобретение товаров и услуг (созданный на ТСД «Сбор штрихкодов»)
Где реализован
«Склад 15»
Документ-основание
Без задания
Документ-результат
Документ товароучетной системы «Приобретение товаров и услуг»
Документ Mobile SMARTS
Сбор штрихкодов
Типовой бизнес-процесс
Да
Документ загружается в исходный
Нет

Создается новый документ
Да
Связь между документами
Да
Запись документа
Нет
Проведение документа
Нет
Контроль количества
Выключен (по умолчанию)
Работа с ячейками
Нет
Разрешено изменение настроек загрузки
Да
Разрешено изменение настроек выгрузки
Да
Можно написать свои правила загрузки кодом 1С
Да
Выгружаемые табличные части из документа 1С
Без задания
Уровень лицензии продукта, в котором поддерживается данный бизнес-процесс
Базовый, Расширенный, Омни

Данный бизнес-процесс поддерживается с версии продукта

1.0.1.x

Диаграмма бизнес-процесса:



Поддержка бизнес-процесса в учетных системах:

Учетная система
Документ-основание
Документ-результат
«Управление нашей (небольшой) фирмой 1.6» «Управление нашей (небольшой) фирмой 3»
Без задания
Приходная накладная
«Управление торговлей 11.4»
Без задания
Приобретение товаров и услуг
«Комплексная автоматизация 2.4»
Без задания
Приобретение товаров и услуг
«Комплексная автоматизация 2.2»
Без задания
Приобретение товаров и услуг

«ERP: Управление предприятием 2.4»
Без задания
Приобретение товаров и услуг
«Управление торговлей 10.3»
Без задания
Поступление товаров и услуг
«Управление торговлей 11.2»
Без задания
Поступление товаров и услуг
«Альфа-Авто 6.0»
Без задания
Поступление товаров
«Бухгалтерия предприятия 3.0»
Без задания
Поступление (акты, накладные, УПД)
«Штрих-М: Торговое предприятие 7.0»
Без задания
Приходная накладная
«Автосервис 1.6» «Автосервис 3»
Без задания
Приходная накладная

Не нашли что искали?



Задать вопрос в техническую поддержку

Бизнес-процесс «Заказ поставщику (созданный на ТСД «Сбор штрихкодов»)»

Последние изменения: 2024-03-26

Краткая сводная по бизнес-процессу:

Наименование
Заказ поставщику (созданный на ТСД «Сбор штрихкодов»)
Где реализован
«Склад 15»
Документ-основание
Без задания
Документ-результат
Документ товаручетной системы
«Заказ поставщику»
Документ Mobile SMARTS
Сбор штрихкодов
Типовой бизнес-процесс
Да
Документ загружается в исходный
Нет
Создается новый документ
Да

Связь между документами

Да

Запись документа

Нет

Проведение документа

Нет

Контроль количества

Выключен (по умолчанию)

Работа с ячейками

Нет

Разрешено изменение настроек загрузки

Да

Разрешено изменение настроек выгрузки

Да

Можно написать свои правила загрузки кодом 1С

Да

Выгружаемые табличные части из документа 1С

Без задания

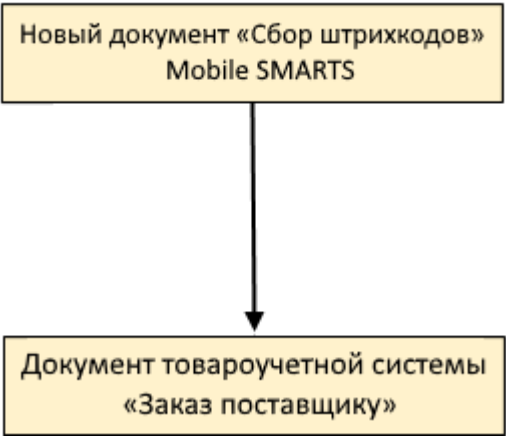
Уровень лицензии продукта, в котором поддерживается данный бизнес-процесс

Минимум, Базовый, Расширенный, Омни

Данный бизнес-процесс поддерживается с версии продукта

1.0.1.x

Диаграмма бизнес-процесса:



Поддержка бизнес-процесса в учетных системах:

Учетная система
Документ-основание
Документ-результат
«Управление нашей (небольшой) фирмой 1.6» «Управление нашей (небольшой) фирмой 3»
Без задания
Заказ поставщику
«Управление торговлей 11.4»
Без задания
Заказ поставщику
«Комплексная автоматизация 2.4»
Без задания
Заказ поставщику
«Комплексная автоматизация 2.2»
Без задания
Заказ поставщику
«ERP: Управление предприятием 2.4»
Без задания
Заказ поставщику

«Управление торговлей 11.2»
Без задания
Заказ поставщику

«Автосервис 1.6»
«Автосервис 3»
Без задания
Заказ поставщику

.....

Не нашли что искали?



Задать вопрос в техническую поддержку

Бизнес-процесс «Заказ поставщику (созданный на ТСД «Приемка»)»

Последние изменения: 2024-03-26

Краткая сводная по бизнес-процессу:

Наименование
Заказ поставщику (созданный на ТСД «Приход на склад»)
Где реализован
«Склад 15»
Документ-основание
Без задания
Документ-результат
Документ товароучетной системы
«Заказ поставщику»
Документ Mobile SMARTS
Приемка
Типовой бизнес-процесс
Да
Документ загружается в исходный
Нет
Создается новый документ
Да

Связь между документами

Да

Запись документа

Нет

Проведение документа

Нет

Контроль количества

Выключен (по умолчанию)

Работа с ячейками

Нет

Разрешено изменение настроек загрузки

Да

Разрешено изменение настроек выгрузки

Да

Можно написать свои правила загрузки кодом 1С

Да

Выгружаемые табличные части из документа 1С

Без задания

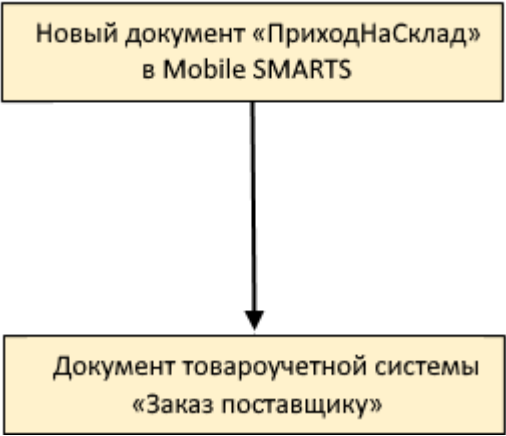
Уровень лицензии продукта, в котором поддерживается данный бизнес-процесс

Базовый, Расширенный, Омни

Данный бизнес-процесс поддерживается с версии продукта

1.0.0.1

Диаграмма бизнес-процесса:



Поддержка бизнес-процесса в учетных системах:

Учетная система
Документ-основание
Документ-результат
«Управление торговлей 11.4»
Без задания
Заказ поставщику
«Комплексная автоматизация 2.4»
Без задания
Заказ поставщику
«Комплексная автоматизация 2.2»
Без задания
Заказ поставщику
«ERP: Управление предприятием 2.4»
Без задания
Заказ поставщику

«Управление торговлей 10.3»
Без задания
Поступление товаров и услуг
«Управление торговлей 11.2»
Без задания
Заказ поставщику
«Альфа-Авто 6.0»
Без задания
Заказ поставщику
«Управление нашей (небольшой) фирмой 1.6» «Управление нашей (небольшой) фирмой 3»
Без задания
Заказ поставщику
«Автосервис 1.6» «Автосервис 3»
Без задания
Заказ поставщику

Не нашли что искали?



Задать вопрос в техническую поддержку

Бизнес-процесс «Приходный ордер на товары(на основании «Заказа поставщику»))»

Применимо к продуктам: **Склад 15**

Последние изменения: 2024-03-26

Краткая сводная по бизнес-процессу:

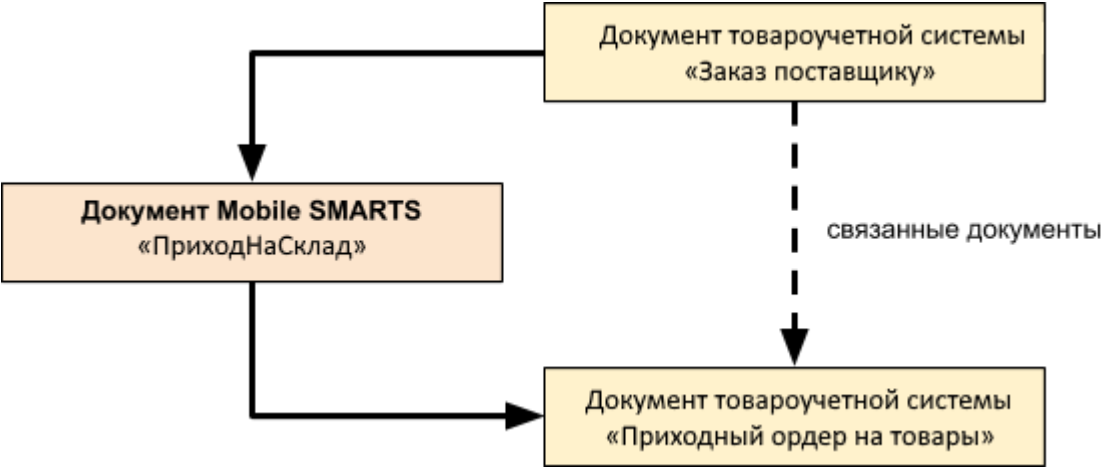
Наименование
Приходный ордер на товары (на основании «Заказа поставщику»)
Где реализован
«Склад 15»
Документ-основание
Документ товароучетной системы «Заказ поставщику»
Документ-результат
Документ товароучетной системы «Приходный ордер на товары»
Документ Mobile SMARTS
Приемка
Типовой бизнес-процесс
Да
Документ загружается в исходный
Нет

Создается новый документ
Да
Связь между документами
Да
Запись документа
Нет
Проведение документа
Нет
Контроль количества
Включен (по умолчанию)
Работа с ячейками
Нет
Разрешено изменение настроек загрузки
Да
Разрешено изменение настроек выгрузки
Да
Можно написать свои правила загрузки кодом 1С
Да
Выгружаемые табличные части из документа 1С
Товары
Уровень лицензии продукта, в котором поддерживается данный бизнес-процесс
Базовый, Расширенный, Омни

Данный бизнес-процесс поддерживается с версии продукта

1.0.0.1

Диаграмма бизнес-процесса:



Поддержка бизнес-процесса в учетных системах:

Учетная система
Документ-основание
Документ-результат
«Управление нашей (небольшой) фирмой 1.6» «Управление нашей (небольшой) фирмой 3.0»
Заказ поставщику
Приходная накладная
«Управление торговлей 11.4»
Заказ поставщику
Приходный ордер на товары
«Комплексная автоматизация 2.4»
Заказ поставщику
Приходный ордер на товары
«Комплексная автоматизация 2.2»
Заказ поставщику
Приходный ордер на товары

«ERP: Управление предприятием 2.4»
Заказ поставщику
Приходный ордер на товары

«Управление торговлей 11.2»
Заказ поставщику
Приходный ордер на товары
«Автосервис 1.6» «Автосервис 3»
Заказ поставщику
Приходная накладная

Не нашли что искали?



Задать вопрос в техническую поддержку

Бизнес-процесс «Приходный ордер на товары(на основании «Поступления товаров»)

Последние изменения: 2024-03-26

Краткая сводная по бизнес-процессу:

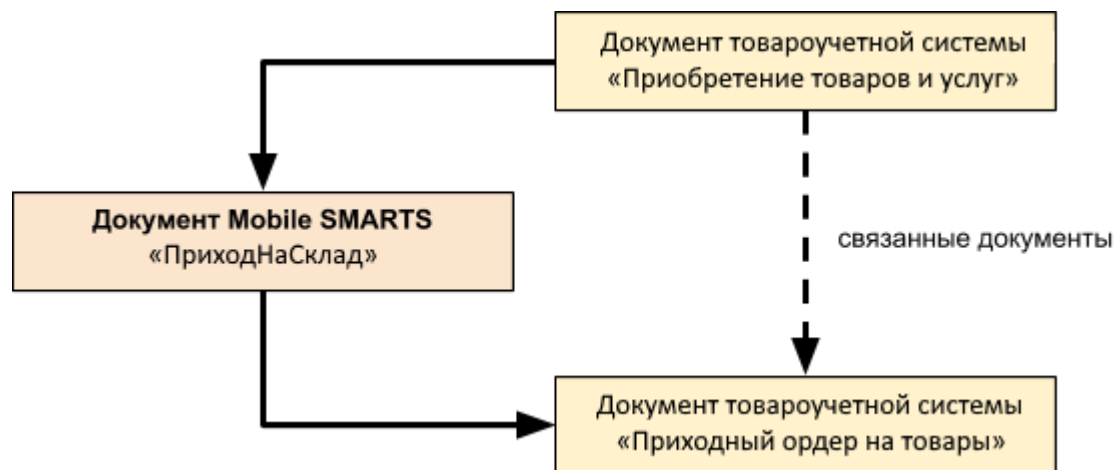
Наименование
Приходный ордер на товары (на основании «Поступления товаров»)
Где реализован
«Склад 15»
Документ-основание
Документ товароучетной системы «Приобретение товаров и услуг»
Документ-результат
Документ товароучетной системы «Приходный ордер на товары»
Документ Mobile SMARTS
Приемка
Типовой бизнес-процесс
Да
Документ загружается в исходный
Нет

Создается новый документ
Да
Связь между документами
Да
Запись документа
Нет
Проведение документа
Нет
Контроль количества
Выключен (по умолчанию)
Работа с ячейками
Нет
Разрешено изменение настроек загрузки
Да
Разрешено изменение настроек выгрузки
Да
Можно написать свои правила загрузки кодом 1С
Да
Выгружаемые табличные части из документа 1С
Товары
Уровень лицензии продукта, в котором поддерживается данный бизнес-процесс
Базовый, Расширенный, Омни

Данный бизнес-процесс поддерживается с версии продукта

1.0.0.1

Диаграмма бизнес-процесса:



Поддержка бизнес-процесса в учетных системах:

Учетная система
Документ-основание
Документ-результат
«Управление нашей (небольшой) фирмой 1.6» «Управление нашей (небольшой) фирмой 3»
Приходная накладная
Приходный ордер
«Управление торговлей 11.4» «Управление торговлей 11.5»
Приобретение товаров и услуг
Приходный ордер на товары
«Комплексная автоматизация 2.4»
Приобретение товаров и услуг
Приходный ордер на товары
«Комплексная автоматизация 2.2»
Поступление товаров и услуг
Приходный ордер на товары

«ERP: Управление предприятием 2.4»
Приобретение товаров и услуг
Приобретение товаров и услуг
«Управление торговлей 10.3»
Приходный ордер на товары
Поступление товаров и услуг
«Управление торговлей 11.2»
Поступление товаров и услуг
Приходный ордер на товары
«Альфа-Авто 5.1» «Альфа-Авто 6.0»
Поступление товаров
Приходный складской ордер
«Штрих-М: Торговое предприятие 7.0»
Приходная накладная
Ордер на поступление на адресный склад
«Автосервис 1.6» «Автосервис 3»
Приходная накладная
Приходный ордер

Не нашли что искали?



Задать вопрос в техническую поддержку

Бизнес-процесс «Приемка товаров ИС МП (созданный на ТСД «Приемка»)»

Последние изменения: 2024-03-26

Краткая сводная по бизнес-процессу:

Наименование
Приемка товаров ИС МП (созданный на ТСД «Приемка»)
Где реализован
«Склад 15», «Магазин 15»
Документ-основание
Без задания
Документ-результат
Документ товароучетной системы
«Приемка товаров ИС МП»
Документ Mobile SMARTS
Приемка
Типовой бизнес-процесс
Да
Документ загружается в исходный
Нет
Создается новый документ
Да

Связь между документами

Да

Запись документа

Нет

Проведение документа

Нет

Контроль количества

Выключен (по умолчанию)

Работа с ячейками

Нет

Разрешено изменение настроек загрузки

Да

Разрешено изменение настроек выгрузки

Да

Можно написать свои правила загрузки кодом 1С

Да

Выгружаемые табличные части из документа 1С

Не задано

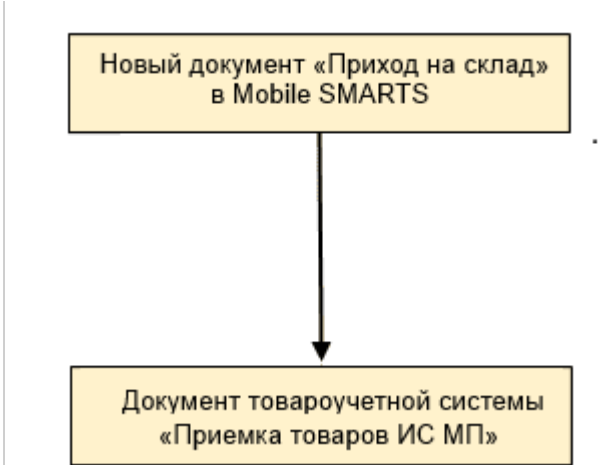
Уровень лицензии продукта, в котором поддерживается бизнес-процесс

Базовый, Расширенный, Омни

Данный бизнес-процесс поддерживается с версии продукта

1.2.2.x

Диаграмма бизнес-процесса:



Поддержка бизнес-процесса в учетных системах:

Учетная система
Документ-основание
Документ-результат
«Управление торговлей 10.3»
Без задания
Приемка товаров ИС МП
«Управление торговлей 11.4»
Без задания
Приемка товаров ИС МП
«Управление нашей (небольшой) фирмой 1.6»
Без задания
Приемка товаров ИС МП
«Комплексная автоматизация 2.4»
Без задания
Приемка товаров ИС МП



Задать вопрос в техническую поддержку

Бизнес-процесс «Приемка товаров ИС МП (проверка документа на ТСД)»

Последние изменения: 2024-03-26

Краткая сводная по бизнес-процессу:

Наименование
Приемка товаров ИС МП (проверка документа на ТСД)
Где реализован
«Склад 15», «Магазин 15»
Документ-основание
Документ товароучетной системы «Приемка товаров ИС МП»
Документ-результат
Документ товароучетной системы «Приемка товаров ИС МП»
Документ Mobile SMARTS
Приемка
Типовой бизнес-процесс
Да
Документ загружается в исходный
Да

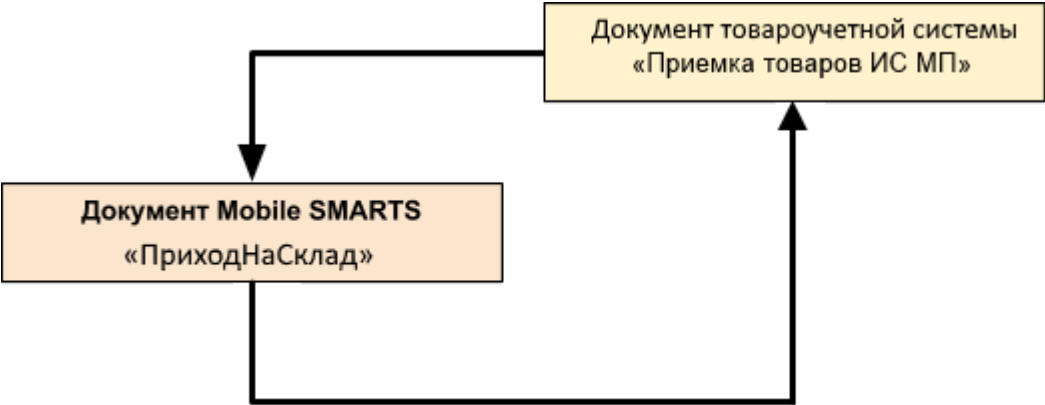
Создается новый документ
Нет

Связь между документами
Да
Запись документа
Нет
Проведение документа
Нет
Контроль количества
Выключен (по умолчанию)
Работа с ячейками
Нет
Разрешено изменение настроек загрузки
Да
Разрешено изменение настроек выгрузки
Да
Можно написать свои правила загрузки кодом 1С
Да
Выгружаемые табличные части из документа 1С
Не задано
Уровень лицензии продукта, в котором поддерживается бизнес-процесс
Базовый, Расширенный, Омни

Данный бизнес-процесс поддерживается с версии продукта

1.2.2.x

Диаграмма бизнес-процесса:



Поддержка бизнес-процесса в учетных системах:

Учетная система
Документ-основание
Документ-результат
«Управление торговлей 10.3»
Приемка товаров ИС МП
Приемка товаров ИС МП
«Управление торговлей 11.4» «Управление торговлей 11.5»
Приемка товаров ИС МП
Приемка товаров ИС МП
«Управление нашей (небольшой) фирмой 1.6» «Управление нашей (небольшой) фирмой 3»
Приемка товаров ИС МП
Приемка товаров ИС МП
«Комплексная автоматизация 2.4»
Приемка товаров ИС МП
Приемка товаров ИС МП

«Бухгалтерия предприятия 3.0»
Приемка товаров ИС МП
Приемка товаров ИС МП
«Автосервис 1.6» «Автосервис 3»
Приемка товаров ИС МП
Приемка товаров ИС МП
«Автосервис 1.6» «Автосервис 3»
Приемка товаров ИС МП
Приемка товаров ИС МП

Не нашли что искали?

 Задать вопрос в техническую поддержку

Бизнес-процесс «Поступление товаров (на основании «Счета от поставщика»)»

Применимо к продуктам: **Склад 15**

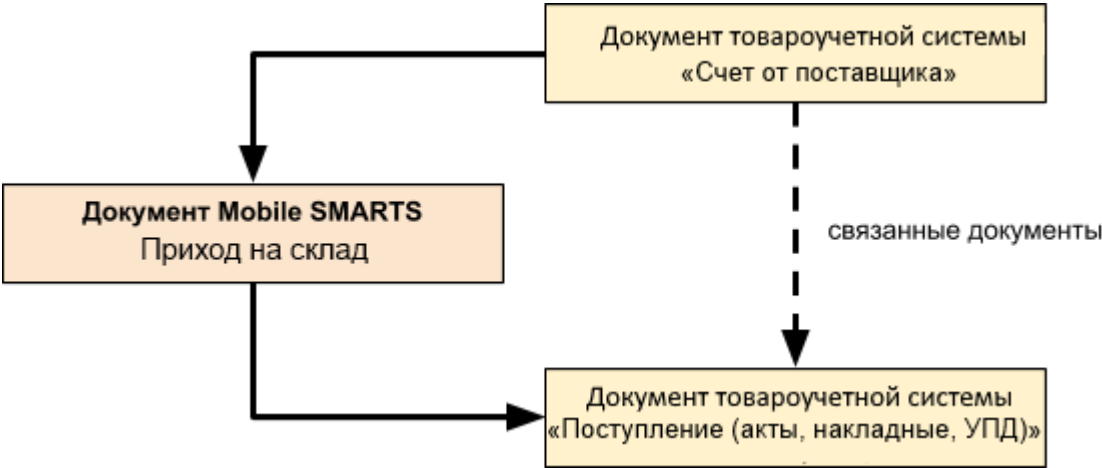
Последние изменения: 2023-08-16

Краткая сводная по бизнес-процессу:

Наименование
Поступление товаров (на основании «Счета от поставщика»)
Где реализован
«Склад 15»
Документ-основание
Документ товароучетной системы «Счет от поставщика»
Документ-результат
Документ товароучетной системы «Поступление (акты, накладные, УПД)»
Документ Mobile SMARTS
Приемка
Типовой бизнес-процесс
Да
Документ загружается в исходный
Нет
Создается новый документ
Да

Связь между документами
Да
Запись документа
Только при онлайн-обмене
Проведение документа
Нет
Контроль количества
Выключен (по умолчанию)
Работа с ячейками
Нет
Разрешено изменение настроек загрузки
Да
Разрешено изменение настроек выгрузки
Да
Можно написать свои правила загрузки кодом 1С
Да
Выгружаемые табличные части из документа 1С
Товары
Уровень лицензии продукта, в котором поддерживается данный бизнес-процесс
Базовый, Расширенный, Омни
Данный бизнес-процесс поддерживается с версии продукта
1.3.0.x

Диаграмма бизнес-процесса:



Поддержка бизнес-процесса в учетных системах:

Учетная система
Документ-основание
Документ-результат
«Бухгалтерия предприятия 3.0»
Счет от поставщика
Поступление (акты, накладные, УПД)

Не нашли что искали?

 [Задать вопрос в техническую поддержку](#)

Бизнес-процесс «Приемка алкоголя (проверка документа «ТТН (входящая)»»)

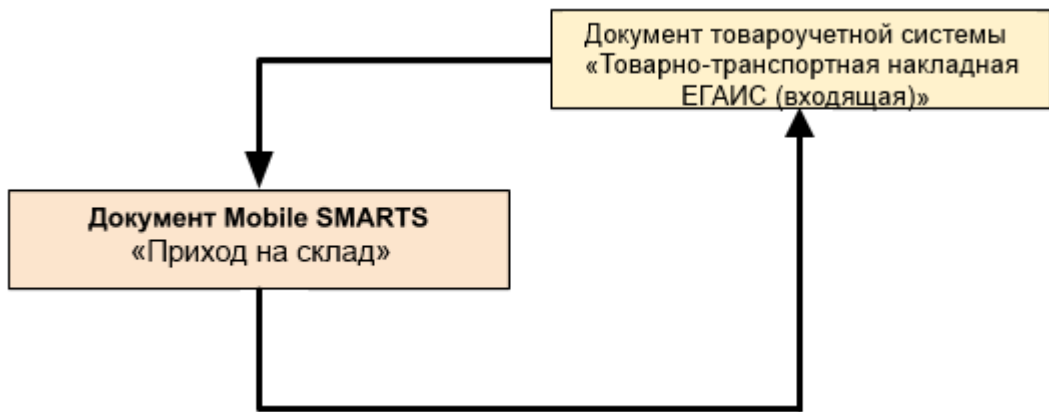
Последние изменения: 2024-03-26

Краткая сводная по бизнес-процессу:

Наименование
Приемка алкоголя (проверка документа «ТТН (входящая)»)
Где реализован
«Склад 15»
Документ-основание
Документ товаручетной системы «Товарно-транспортная накладная ЕГАИС (входящая)»
Документ-результат
Документ товаручетной системы «Товарно-транспортная накладная ЕГАИС (входящая)»
Документ Mobile SMARTS
Приемка
Типовой бизнес-процесс
Да
Документ загружается в исходный
Да
Создается новый документ
Нет
Связь между документами
Да

Запись документа
Да
Проведение документа
Нет
Контроль количества
Включен (по умолчанию)
Работа с ячейками
Нет
Разрешено изменение настроек загрузки
Нет
Разрешено изменение настроек выгрузки
Нет
Можно написать свои правила загрузки кодом 1С
Да
Выгружаемые табличные части из документа 1С
Без задания
Уровень лицензии продукта, в котором поддерживается бизнес-процесс
Базовый, Расширенный, Омни
Данный бизнес-процесс поддерживается с версии продукта
1.3.0.x

Диаграмма бизнес-процесса:



Поддержка бизнес-процесса в учетных системах:

Учетная система
Документ-основание
Документ-результат
«Управление торговлей 10.3»
Товарно-транспортная накладная ЕГАИС (входящая)
Товарно-транспортная накладная ЕГАИС (входящая)
«Управление торговлей 11.4» «Управление торговлей 11.5»
Товарно-транспортная накладная ЕГАИС (входящая)
Товарно-транспортная накладная ЕГАИС (входящая)
«Управление нашей (небольшой) фирмой 1.6» «Управление нашей (небольшой) фирмой 3»
Товарно-транспортная накладная ЕГАИС (входящая)
Товарно-транспортная накладная ЕГАИС (входящая)
«ERP Управление предприятием 2.4»
Товарно-транспортная накладная ЕГАИС (входящая)
Товарно-транспортная накладная ЕГАИС (входящая)

«Комплексная автоматизация 2.4» «Комплексная автоматизация 2.5»
Товарно-транспортная накладная ЕГАИС (входящая)
Товарно-транспортная накладная ЕГАИС (входящая)
«Бухгалтерия предприятия 3.0»
Товарно-транспортная накладная ЕГАИС (входящая)
Товарно-транспортная накладная ЕГАИС (входящая)
«Штрих-М: Торговое предприятие 7.0»
ЕГАИС: Поступление алкогольной продукции
ЕГАИС: Поступление алкогольной продукции
«Автосервис 1.6» «Автосервис 3»
Товарно-транспортная накладная ЕГАИС (входящая)
Товарно-транспортная накладная ЕГАИС (входящая)

Не нашли что искали?

 Задать вопрос в техническую поддержку

Бизнес-процесс «Приобретение маркированных товаров (проверка документа на ТСД)»

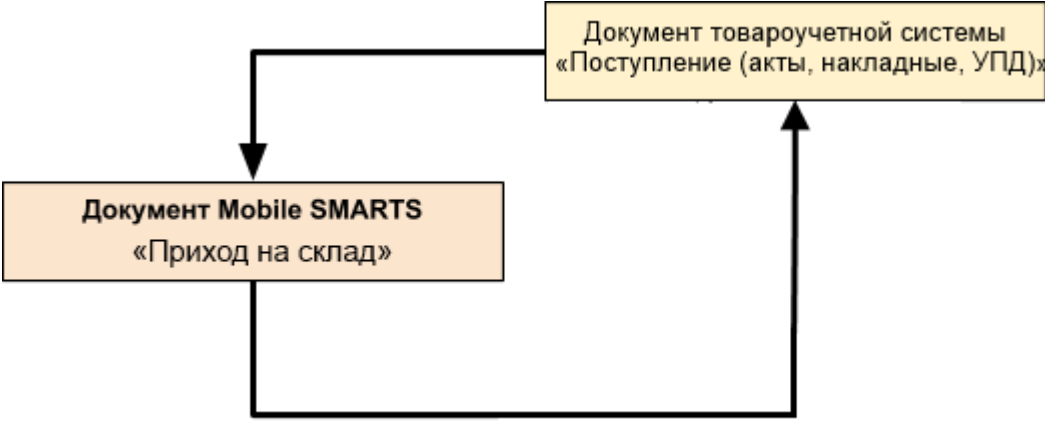
Последние изменения: 2024-03-26

Краткая сводная по бизнес-процессу:

Наименование
Приобретение маркированных товаров (проверка документа на ТСД)
Где реализован
«Склад 15»
Документ-основание
Документ товароучетной системы «Поступление (акты, накладные, УПД)»
Документ-результат
Документ товароучетной системы «Поступление (акты, накладные, УПД)»
Документ Mobile SMARTS
Приемка
Типовой бизнес-процесс
Да
Документ загружается в исходный
Да
Создается новый документ
Нет

Связь между документами
Да
Запись документа
Только при онлайн-обмене
Проведение документа
Нет
Контроль количества
Включен (по умолчанию)
Работа с ячейками
Нет
Разрешено изменение настроек загрузки
Нет
Разрешено изменение настроек выгрузки
Нет
Можно написать свои правила загрузки кодом 1С
Да
Выгружаемые табличные части из документа 1С
Без задания
Уровень лицензии продукта, в котором поддерживается бизнес-процесс
Базовый, Расширенный, Омни
Данный бизнес-процесс поддерживается с версии продукта
1.3.0.x

Диаграмма бизнес-процесса:



Поддержка бизнес-процесса в учетных системах:

Учетная система
Документ-основание
Документ-результат
«Бухгалтерия предприятия 3.0»
Поступление (акты, накладные, УПД)
Поступление (акты, накладные, УПД)
«Управление торговлей 10.3»
Поступление товаров и услуг
Поступление товаров и услуг
«Управление нашей (небольшой) фирмой 1.6»
«Управление нашей (небольшой) фирмой 3.0»
Приходная накладная
Приходная накладная
«Автосервис 1.6»
«Автосервис 3»
Приходная накладная
Приходная накладная



Задать вопрос в техническую поддержку

Бизнес-процесс «Размещение товаров (созданный на ТСД «Размещение в ячейки»)»

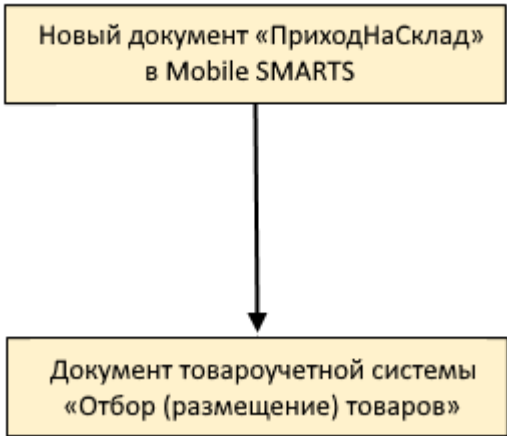
Последние изменения: 2024-03-26

Краткая сводная по бизнес-процессу:

Наименование
Размещение товаров (созданный на ТСД «Приход на склад»)
Где реализован
«Склад 15»
Документ-основание
Без задания
Документ-результат
Документ товароучетной системы
«Отбор (размещение) товаров»
Документ Mobile SMARTS
Размещение
Типовой бизнес-процесс
Да
Документ загружается в исходный
Нет
Создается новый документ
Да

Связь между документами
Да
Запись документа
Да
Проведение документа
Да
Контроль количества
Выключен (по умолчанию)
Работа с ячейками
Да
Разрешено изменение настроек загрузки
Да
Разрешено изменение настроек выгрузки
Да
Можно написать свои правила загрузки кодом 1С
Да
Выгружаемые табличные части из документа 1С
Без задания
Уровень лицензии продукта, в котором поддерживается данный бизнес-процесс
Базовый, Расширенный, Омни
Данный бизнес-процесс поддерживается с версии продукта
1.0.0.1

Диаграмма бизнес-процесса:



Поддержка бизнес-процесса в учетных системах:

Учетная система
Документ-основание
Документ-результат
«Управление нашей (небольшой) фирмой 1.6» «Управление нашей (небольшой) фирмой 3»
Без задания
Перемещение по ячейкам
«Управление торговлей 11.4» «Управление торговлей 11.5»
Без задания
Отбор (размещение) товаров
«Комплексная автоматизация 2.2»
Без задания
Отбор (размещение) товаров
«Комплексная автоматизация 2.4»
Без задания
Отбор (размещение) товаров
«ERP: Управление предприятием 2.4»
Без задания
Отбор (размещение) товаров

«Управление торговлей 11.2»
Без задания
Отбор (размещение) товаров
«Автосервис 1.6» «Автосервис 3»
Без задания
Перемещение по ячейкам

Не нашли что искали?



Задать вопрос в техническую поддержку

Бизнес-процесс «Размещение товаров (на основании «Приобретение товаров и услуг»)

Последние изменения: 2024-03-26

Краткая сводная по бизнес-процессу:

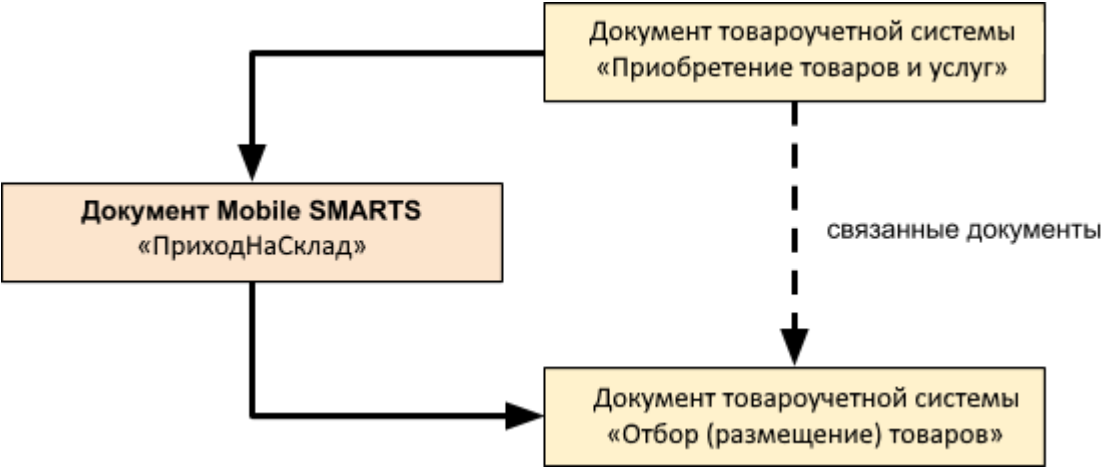
Наименование
Размещение товаров (на основании «Приобретение товаров и услуг»)
Где реализован
«Склад 15»
Документ-основание
Документ товароучетной системы «Приобретение товаров и услуг»
Документ-результат
Документ товароучетной системы «Отбор (размещение) товаров»
Документ Mobile SMARTS
Размещение
Типовой бизнес-процесс
Да
Документ загружается в исходный
Нет

Создается новый документ
Да
Связь между документами
Да
Запись документа
Да
Проведение документа
Да
Контроль количества
Выключен (по умолчанию)
Работа с ячейками
Да
Разрешено изменение настроек загрузки
Да
Разрешено изменение настроек выгрузки
Да
Можно написать свои правила загрузки кодом 1С
Да
Выгружаемые табличные части из документа 1С
Товары
Уровень лицензии продукта, в котором поддерживается данный бизнес-процесс
Базовый, Расширенный, Омни

Данный бизнес-процесс поддерживается с версии продукта

1.0.0.1

Диаграмма бизнес-процесса:



Поддержка бизнес-процесса в учетных системах:

Учетная система
Документ-основание
Документ-результат
«Управление нашей (небольшой) фирмой 1.6» «Управление нашей (небольшой) фирмой 3»
Приходная накладная
Перемещение по ячейкам
«Управление торговлей 11.4» «Управление торговлей 11.5»
Приобретение товаров и услуг
Отбор (размещение) товаров
«Комплексная автоматизация 2.4»
Приобретение товаров и услуг
Отбор (размещение) товаров
«Комплексная автоматизация 2.2»
Приобретение товаров и услуг
Отбор (размещение) товаров

«ERP: Управление предприятием 2.4»

Приобретение товаров и услуг

Отбор (размещение) товаров

«Управление торговлей 11.2»

Поступление товаров и услуг

Отбор (размещение) товаров

«Автосервис 1.6» «Автосервис 3»

Приходная накладная

Перемещение по ячейкам

Не нашли что искали?



Задать вопрос в техническую поддержку

Бизнес-процесс «Размещение товаров (на основании «Отбор (размещение) товаров»)»

Последние изменения: 2024-03-26

Краткая сводная по бизнес-процессу:

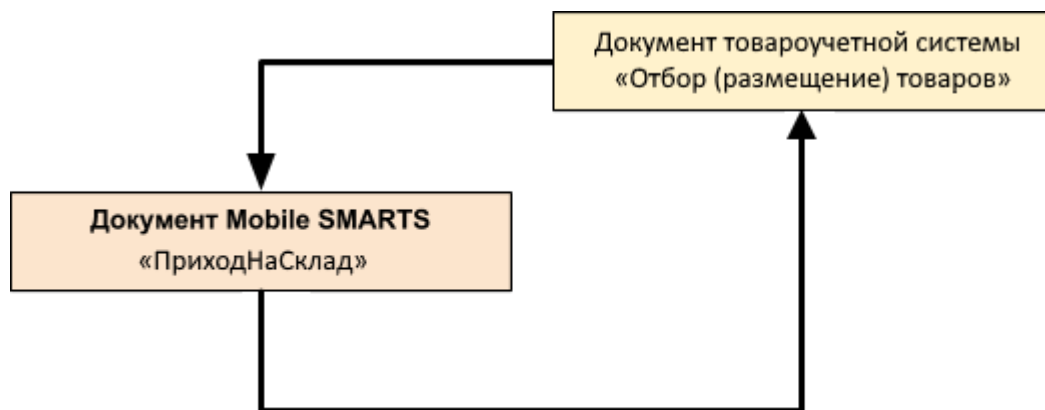
Наименование
Размещение товаров (на основании «Отбор (размещение) товаров»)
Где реализован
«Склад 15»
Документ-основание
Документ товароучетной системы «Отбор (размещение) товаров»
Документ-результат
Документ товароучетной системы «Отбор (размещение) товаров»
Документ Mobile SMARTS
Размещение
Типовой бизнес-процесс
Да
Документ загружается в исходный
Да

Создается новый документ
Нет
Связь между документами
Да
Запись документа
Да
Проведение документа
Да
Контроль количества
Включен (по умолчанию)
Работа с ячейками
Да
Разрешено изменение настроек загрузки
Да
Разрешено изменение настроек выгрузки
Да
Можно написать свои правила загрузки кодом 1С
Да
Выгружаемые табличные части из документа 1С
Товары (размещение)
Уровень лицензии продукта, в котором поддерживается данный бизнес-процесс
Базовый, Расширенный, Омни

Данный бизнес-процесс поддерживается с версии продукта

1.0.0.1

Диаграмма бизнес-процесса:



Поддержка бизнес-процесса в учетных системах:

Учетная система
Документ-основание
Документ-результат
«Управление нашей (небольшой) фирмой 1.6» «Управление нашей (небольшой) фирмой 3»
Перемещение по ячейкам
Перемещение по ячейкам
«Управление торговлей 11.4» «Управление торговлей 11.5»
Отбор (размещение) товаров
Отбор (размещение) товаров
«Комплексная автоматизация 2.4»
Отбор (размещение) товаров
Отбор (размещение) товаров
«Комплексная автоматизация 2.2»
Отбор (размещение) товаров
Отбор (размещение) товаров

«ERP: Управление предприятием 2.4»
Отбор (размещение) товаров
Отбор (размещение) товаров
«Управление торговлей 11.2»
Отбор (размещение) товаров
Отбор (размещение) товаров
«Штрих-М: Торговое предприятие 7.0»
Задание на размещение
Задание на размещение
«Автосервис 1.6» «Автосервис 3»
Перемещение по ячейкам
Перемещение по ячейкам

Не нашли что искали?

 Задать вопрос в техническую поддержку

Бизнес-процесс «Приходный ордер на товары (проверка документа на ТСД)»

Последние изменения: 2024-03-26

Краткая сводная по бизнес-процессу:

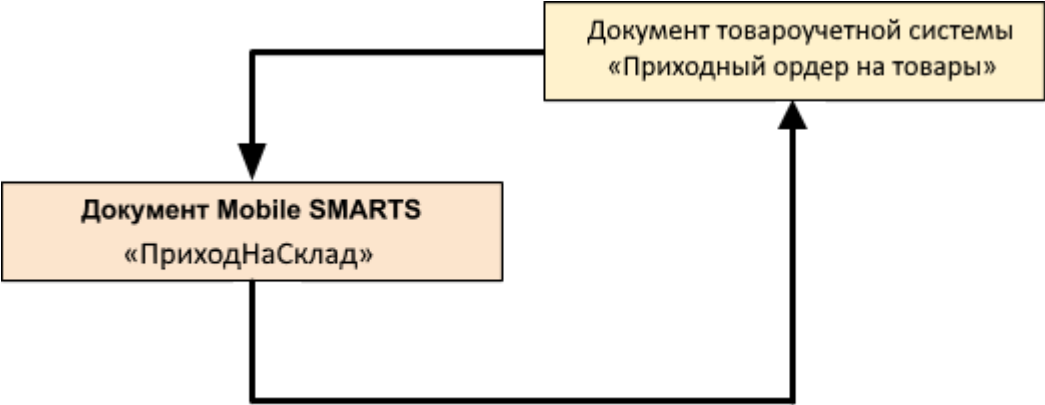
Наименование
Приходный ордер на товары (проверка документа на ТСД)
Где реализован
«Склад 15»
Документ-основание
Документ товароучетной системы «Приходный ордер на товары»
Документ-результат
Документ товароучетной системы «Приходный ордер на товары»
Документ Mobile SMARTS
Приемка
Типовой бизнес-процесс
Да
Документ загружается в исходный
Да

Создается новый документ
Нет
Связь между документами
Да
Запись документа
Нет
Проведение документа
Нет
Контроль количества
Включен (по умолчанию)
Работа с ячейками
Нет
Разрешено изменение настроек загрузки
Да
Разрешено изменение настроек выгрузки
Да
Можно написать свои правила загрузки кодом 1С
Да
Выгружаемые табличные части из документа 1С
Товары
Уровень лицензии продукта, в котором поддерживается данный бизнес-процесс
Базовый, Расширенный, Омни

Данный бизнес-процесс поддерживается с версии продукта

1.0.0.1

Диаграмма бизнес-процесса:



Поддержка бизнес-процесса в учетных системах:

Учетная система
Документ-основание
Документ-результат
«Управление нашей (небольшой) фирмой 1.6» «Управление нашей (небольшой) фирмой 3»
Приходная накладная
Приходная накладная
«Управление торговлей 11.4»
Приходный ордер на товары
Приходный ордер на товары
«Комплексная автоматизация 2.2»
Приходный ордер на товары
Приходный ордер на товары
«Комплексная автоматизация 2.4»
Приходный ордер на товары
Приходный ордер на товары

«ERP: Управление предприятием 2.4»
Приходный ордер на товары
Приходный ордер на товары

«Управление торговлей 11.2»
Приходный ордер на товары
Приходный ордер на товары

«Альфа-Авто 6.0»
Приходный складской ордер
Приходный складской ордер

«Штрих-М: Торговое предприятие 7.0»
Ордер на поступление на адресный склад
Ордер на поступление на адресный склад

«Автосервис 1.6»
«Автосервис 3»
Приходная накладная
Приходная накладная

Не нашли что искали?



Задать вопрос в техническую поддержку

Бизнес-процесс «Размещение товаров (на основании «Приходного ордера на товары»)»

Последние изменения: 2024-03-26

Краткая сводная по бизнес-процессу:

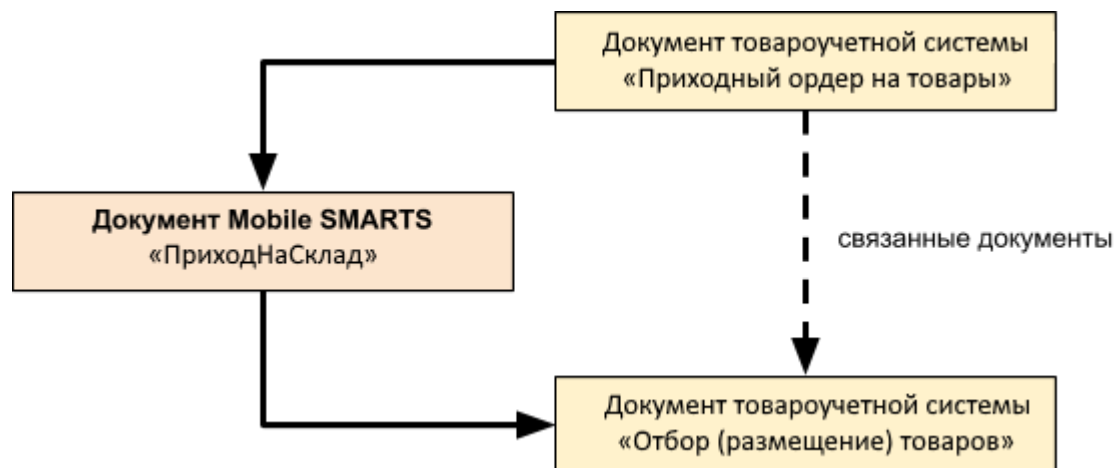
Наименование
Размещение товаров (на основании «Приходного ордера на товары»)
Где реализован
«Склад 15»
Документ-основание
Документ товароучетной системы «Приходный ордер на товары»
Документ-результат
Документ товароучетной системы «Отбор (размещение) товаров»
Документ Mobile SMARTS
Размещение
Типовой бизнес-процесс
Да
Документ загружается в исходный
Нет

Создается новый документ
Да
Связь между документами
Да
Запись документа
Да
Проведение документа
Да
Контроль количества
Выключен (по умолчанию)
Работа с ячейками
Да
Разрешено изменение настроек загрузки
Да
Разрешено изменение настроек выгрузки
Да
Можно написать свои правила загрузки кодом 1С
Да
Выгружаемые табличные части из документа 1С
Товары
Уровень лицензии продукта, в котором поддерживается данный бизнес-процесс
Базовый, Расширенный, Омни

Данный бизнес-процесс поддерживается с версии продукта

1.0.0.1

Диаграмма бизнес-процесса:



Поддержка бизнес-процесса в учетных системах:

Учетная система
Документ-основание
Документ-результат
«Управление нашей (небольшой) фирмой 1.6» «Управление нашей (небольшой) фирмой 3»
Приходный ордер
Перемещение по ячейкам
«Управление торговлей 11.4» «Управление торговлей 11.5»
Приходный ордер на товары
Отбор (размещение) товаров
«Комплексная автоматизация 2.4»
Приходный ордер на товары
Отбор (размещение) товаров
«Комплексная автоматизация 2.2»
Приходный ордер на товары
Отбор (размещение) товаров

«Управление торговлей 11.2»
Приходный ордер на товары
Отбор (размещение) товаров
«Автосервис 1.6» «Автосервис 3»
Приходный ордер
Перемещение по ячейкам
«Штрих-М: Торговое предприятие 7.0»
Ордер на поступление на адресный склад
Задание на размещение

Не нашли что искали?

 Задать вопрос в техническую поддержку

Бизнес-процесс «Отгрузка алкоголя (на основании «Реализации товаров и услуг»)»

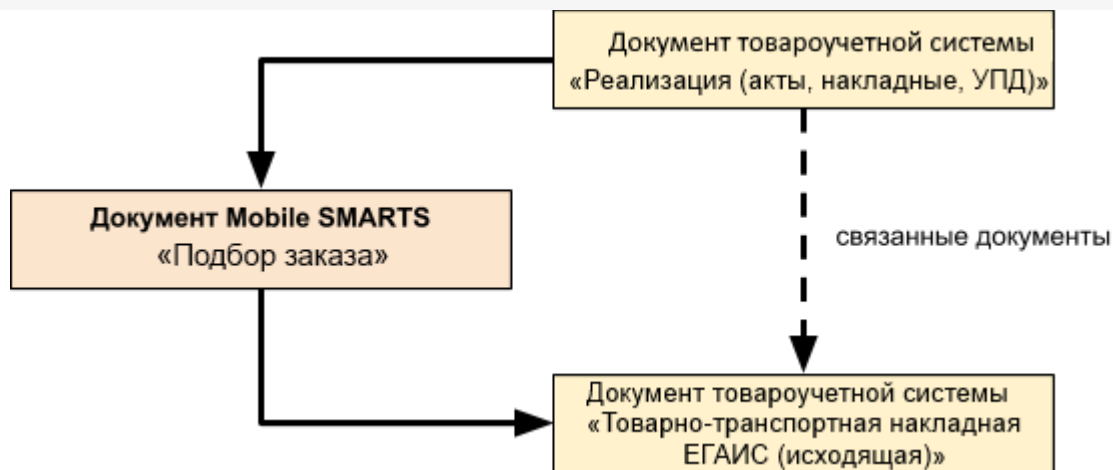
Последние изменения: 2024-03-26

Краткая сводная по бизнес-процессу:

Наименование
Отгрузка алкоголя (на основании «Реализации товаров и услуг»)
Где реализован
«Склад 15»
Документ-основание
Документ товаручетной системы «Реализация (акты, накладные, УПД)»
Документ-результат
Документ товаручетной системы «Товарно-транспортная накладная ЕГАИС (исходящая)»
Документ Mobile SMARTS
Подбор заказа/ Отгрузка
Типовой бизнес-процесс
Да
Документ загружается в исходный
Нет
Создается новый документ
Да
Связь между документами
Да

Запись документа
Да
Проведение документа
Нет
Контроль количества
Выключен (по умолчанию)
Работа с ячейками
Нет
Разрешено изменение настроек загрузки
Нет
Разрешено изменение настроек выгрузки
Нет
Можно написать свои правила загрузки кодом 1С
Да
Выгружаемые табличные части из документа 1С
Без задания
Уровень лицензии продукта, в котором поддерживается бизнес-процесс
Базовый, Расширенный, Омни
Данный бизнес-процесс поддерживается с версии продукта
1.3.0.x

Диаграмма бизнес-процесса:



Поддержка бизнес-процесса в учетных системах:

Учетная система
Документ-основание
Документ-результат
«Управление торговлей 10.3»
Реализация товаров и услуг
Товарно-транспортная накладная ЕГАИС (исходящая)
«Управление торговлей 11.4» «Управление торговлей 11.5»
Реализация товаров и услуг
Товарно-транспортная накладная ЕГАИС (исходящая)
«Управление нашей (небольшой) фирмой 1.6» «Управление нашей (небольшой) фирмой 3»
Расходная накладная
Товарно-транспортная накладная ЕГАИС (исходящая)
«ERP Управление предприятием 2.4»
Реализация товаров и услуг
Товарно-транспортная накладная ЕГАИС (исходящая)
«Комплексная автоматизация 2.4» «Комплексная автоматизация 2.5»
Реализация товаров и услуг
Товарно-транспортная накладная ЕГАИС (исходящая)
«Бухгалтерия предприятия 3.0»
Реализация (акты, накладные, УПД)
Товарно-транспортная накладная ЕГАИС (исходящая)

«Автосервис 1.6» «Автосервис 3»
Расходная накладная
Товарно-транспортная накладная ЕГАИС (исходящая)

Не нашли что искали?



Задать вопрос в техническую поддержку

Бизнес-процесс «Реализация товаров и услуг (на основании «Счета покупателю»)»

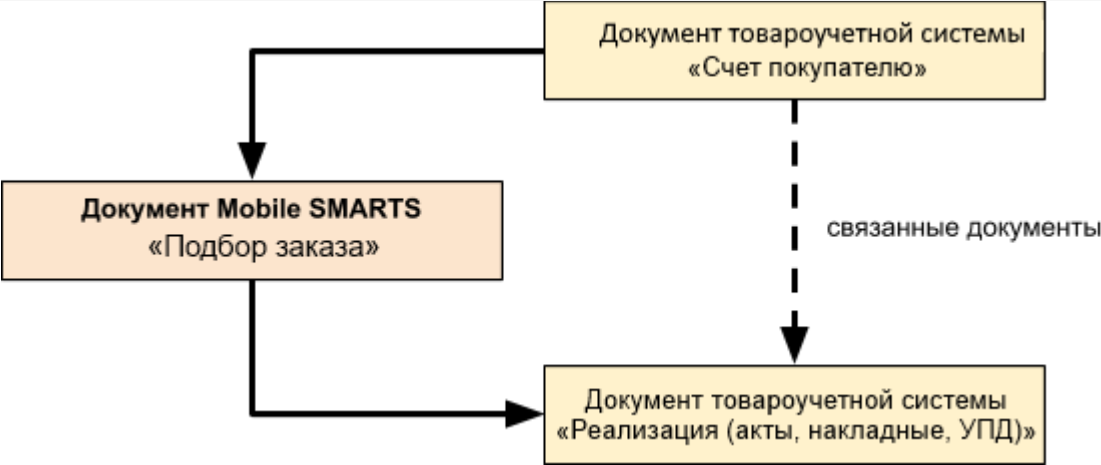
Последние изменения: 2024-03-26

Краткая сводная по бизнес-процессу:

Наименование
Реализация товаров и услуг (на основании «Счета покупателю»)
Где реализован
«Склад 15»
Документ-основание
Документ товаручетной системы «Счет покупателю»
Документ-результат
Документ товаручетной системы «Реализация (акты, накладные, УПД)»
Документ Mobile SMARTS
Подбор заказа
Типовой бизнес-процесс
Да
Документ загружается в исходный
Нет
Создается новый документ
Да
Связь между документами
Да

Запись документа
Только при онлайн-обмене
Проведение документа
Нет
Контроль количества
Выключен (по умолчанию)
Работа с ячейками
Нет
Разрешено изменение настроек загрузки
Нет
Разрешено изменение настроек выгрузки
Нет
Можно написать свои правила загрузки кодом 1С
Да
Выгружаемые табличные части из документа 1С
Без задания
Уровень лицензии продукта, в котором поддерживается бизнес-процесс
Базовый, Расширенный, Омни
Данный бизнес-процесс поддерживается с версии продукта
1.3.0.x

Диаграмма бизнес-процесса:



Поддержка бизнес-процесса в учетных системах:

Учетная система
Документ-основание
Документ-результат
«Бухгалтерия предприятия 3.0»
Счет покупателю
Реализация (акты, накладные, УПД)

Не нашли что искали?

Задать вопрос в техническую поддержку

Бизнес-процесс «Реализация маркированных товаров (проверка документа на ТСД)»

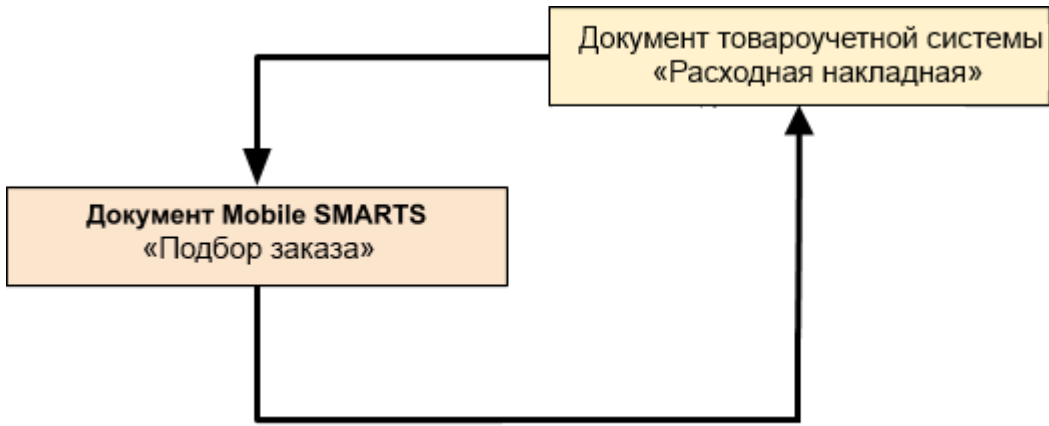
Последние изменения: 2024-03-26

Краткая сводная по бизнес-процессу:

Наименование
Реализация маркированных товаров (проверка документа на ТСД)
Где реализован
«Склад 15»
Документ-основание
Документ товароучетной системы «Расходная накладная»
Документ-результат
Документ товароучетной системы «Расходная накладная»
Документ Mobile SMARTS
Подбор заказа
Типовой бизнес-процесс
Да
Документ загружается в исходный
Да
Создается новый документ
Нет

Связь между документами
Да
Запись документа
Нет
Проведение документа
Нет
Контроль количества
Включен (по умолчанию)
Работа с ячейками
Нет
Разрешено изменение настроек загрузки
Нет
Разрешено изменение настроек выгрузки
Нет
Можно написать свои правила загрузки кодом 1С
Да
Выгружаемые табличные части из документа 1С
Без задания
Уровень лицензии продукта, в котором поддерживается бизнес-процесс
Базовый, Расширенный, Омни
Данный бизнес-процесс поддерживается с версии продукта
1.3.0.x

Диаграмма бизнес-процесса:



Поддержка бизнес-процесса в учетных системах:

Учетная система
Документ-основание
Документ-результат
«Управление торговлей 10.3»
Реализация товаров и услуг
Реализация товаров и услуг
«Управление торговлей 11.4» «Управление торговлей 11.5»
Реализация товаров и услуг
Реализация товаров и услуг
«Управление нашей (небольшой) фирмой 1.6» «Управление нашей (небольшой) фирмой 3»
Расходная накладная
Расходная накладная
«ERP Управление предприятием 2.4»
Реализация товаров и услуг
Реализация товаров и услуг
«Комплексная автоматизация 2.4» «Комплексная автоматизация 2.5»
Реализация товаров и услуг
Реализация товаров и услуг

«Автосервис 1.6»
«Автосервис 3»

Расходная накладная

Расходная накладная

Не нашли что искали?

 Задать вопрос в техническую поддержку

Бизнес-процесс «Чек ККМ (созданный на ТСД «Подбор заказа»)»

Последние изменения: 2024-03-26

Краткая сводная по бизнес-процессу:

Наименование
Чек ККМ (созданный на ТСД «Подбор заказа»)
Где реализован
«Склад 15»
Документ-основание
Без задания
Документ-результат
Документ товаручетной системы «Чек ККМ»
Документ Mobile SMARTS
Подбор заказа
Типовой бизнес-процесс
Да
Документ загружается в исходный
Нет
Создается новый документ
Да
Связь между документами
Да

Запись документа
Только при онлайн-обмене
Проведение документа
Нет
Контроль количества
Выключен (по умолчанию)
Работа с ячейками
Нет
Разрешено изменение настроек загрузки
Нет
Разрешено изменение настроек выгрузки
Нет
Можно написать свои правила загрузки кодом 1С
Да
Выгружаемые табличные части из документа 1С
Без задания
Уровень лицензии продукта, в котором поддерживается бизнес-процесс
Базовый, Расширенный, Омни
Данный бизнес-процесс поддерживается с версии продукта
1.5.1.x

Диаграмма бизнес-процесса:

Поддержка бизнес-процесса в учетных системах:

Учетная система
Документ-основание
Документ-результат
«Управление торговлей 11.4» «Управление торговлей 11.5» «Управление торговлей 10.3»
Без задания
Чек ККМ
«Управление нашей (небольшой) фирмой 1.6» «Управление нашей (небольшой) фирмой 3.0»
Без задания
Чек ККМ
«Автосервис 1.6» «Автосервис 3»
Без задания
Чек ККМ

Не нашли что искали?



Задать вопрос в техническую поддержку

Бизнес-процесс «Чек ККМ (на основании «Заказа клиента»)»

Последние изменения: 2024-03-26

Краткая сводная по бизнес-процессу:

Наименование
Чек ККМ (на основании «Заказа клиента»)
Где реализован
«Склад 15»
Документ-основание
Документ товаручетной системы «Заказ клиента»
Документ-результат
Документ товаручетной системы «Чек ККМ»
Документ Mobile SMARTS
Подбор заказа
Типовой бизнес-процесс
Да
Документ загружается в исходный
Нет
Создается новый документ
Да
Связь между документами
Да

Запись документа
Только при онлайн-обмене
Проведение документа
Нет
Контроль количества
Выключен (по умолчанию)
Работа с ячейками
Нет
Разрешено изменение настроек загрузки
Нет
Разрешено изменение настроек выгрузки
Нет
Можно написать свои правила загрузки кодом 1С
Да
Выгружаемые табличные части из документа 1С
Без задания
Уровень лицензии продукта, в котором поддерживается бизнес-процесс
Базовый, Расширенный, Омни
Данный бизнес-процесс поддерживается с версии продукта
1.5.1.x

Диаграмма бизнес-процесса:

Поддержка бизнес-процесса в учетных системах:

Учетная система
Документ-основание
Документ-результат
«Управление торговлей 11.4» «Управление торговлей 11.5»
Заказ клиента
Чек ККМ
«Управление торговлей 10.3»
Заказ покупателя
Чек ККМ
«Управление нашей (небольшой) фирмой 1.6» «Управление нашей (небольшой) фирмой 3.0»
Заказ покупателя
Чек ККМ
«Автосервис 1.6» «Автосервис 3»
Заказ покупателя
Чек ККМ

Не нашли что искали?

 Задать вопрос в техническую поддержку

Бизнес-процесс «Реализация товаров и услуг (созданный на ТСД «Сбор штрихкодов»)»

Последние изменения: 2024-03-26

Краткая сводная по бизнес-процессу:

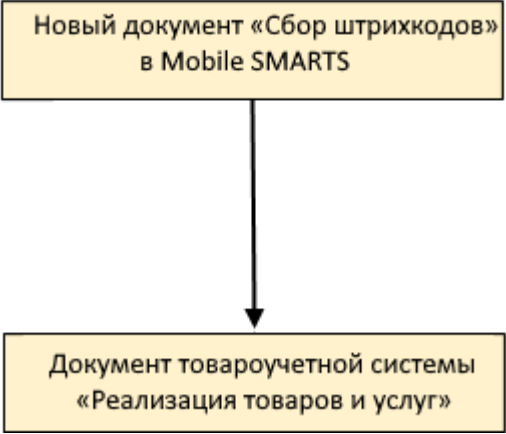
Наименование
Реализация товаров и услуг (на основании «Сбор штрихкодов»)
Где реализован
«Склад 15»
Документ-основание
Без задания
Документ-результат
Документ товароучетной системы
«Реализация товаров и услуг»
Документ Mobile SMARTS
Сбор штрихкодов
Типовой бизнес-процесс
Да
Документ загружается в исходный
Нет

Создается новый документ
Да
Связь между документами
Да
Запись документа
Нет
Проведение документа
Нет
Контроль количества
Выключен (по умолчанию)
Работа с ячейками
Нет
Разрешено изменение настроек загрузки
Да
Разрешено изменение настроек выгрузки
Да
Можно написать свои правила загрузки кодом 1С
Да
Выгружаемые табличные части из документа 1С
Товары
Уровень лицензии продукта, в котором поддерживается бизнес-процесс
Минимум, Базовый, Расширенный, Омни

Данный бизнес-процесс поддерживается с версии продукта

1.0.1.x

Диаграмма бизнес-процесса:



Поддержка бизнес-процесса в учетных системах:

Учетная система
Документ-основание
Документ-результат
«Управление нашей (небольшой) фирмой 1.6» «Управление нашей (небольшой) фирмой 3»
Без задания
Расходная накладная
«Управление торговлей 11.4» «Управление торговлей 11.5»
Без задания
Реализация товаров и услуг
«Комплексная автоматизация 2.4»
Без задания
Реализация товаров и услуг
«Комплексная автоматизация 2.2»
Без задания
Реализация товаров и услуг

«ERP: Управление предприятием 2.4»
Без задания
Реализация товаров и услуг
«Управление торговлей 10.3»
Без задания
Реализация товаров и услуг
«Управление торговлей 11.2»
Без задания
Реализация товаров и услуг
«Альфа-Авто 5.1» «Альфа-Авто 6.0»
Без задания
Реализация товаров
«Бухгалтерия предприятия 3.0»
Без задания
Реализация (акты, накладные, УПД)
«Автосервис 1.6» «Автосервис 3»
Без задания
Расходная накладная

Не нашли что искали?



Задать вопрос в техническую поддержку

Бизнес-процесс «Отгрузка товаров ИС МП (созданный на ТСД «Подбор заказа»)»

Последние изменения: 2024-03-26

Краткая сводная по бизнес-процессу:

Наименование
Отгрузка товаров ИС МП (созданный на ТСД «Подбор заказа»)
Где реализован
«Склад 15», «Магазин 15»
Документ-основание
Без задания
Документ-результат
Документ товароучетной системы
«Отгрузка товаров ИС МП»
Документ Mobile SMARTS
Подбор заказа
Типовой бизнес-процесс
Да
Документ загружается в исходный
Нет
Создается новый документ
Да

Связь между документами

Да

Запись документа

Нет

Проведение документа

Нет

Контроль количества

Выключен (по умолчанию)

Работа с ячейками

Нет

Разрешено изменение настроек загрузки

Да

Разрешено изменение настроек выгрузки

Да

Можно написать свои правила загрузки кодом 1С

Да

Выгружаемые табличные части из документа 1С

Без задания

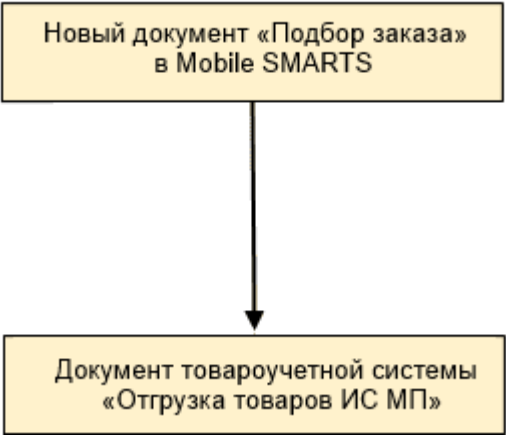
Уровень лицензии продукта, в котором поддерживается данный бизнес-процесс

Базовый, Расширенный, Омни

Данный бизнес-процесс поддерживается с версии продукта

1.2.2.x

Диаграмма бизнес-процесса:



Поддержка бизнес-процесса в учетных системах:

Учетная система
Документ-основание
Документ-результат
«Управление торговлей 10.3»
Без задания
Отгрузка товаров ИС МП
«Управление торговлей 11.4» «Управление торговлей 11.5»
Без задания
Отгрузка товаров ИС МП
«Управление нашей (небольшой) фирмой 1.6» «Управление нашей (небольшой) фирмой 3»
Без задания
Отгрузка товаров ИС МП

«1С:Розница 2.2»
«1С:Розница 2.3»
«1С:Розница 3.0»

Без задания

Отгрузка товаров ИС МП

«Комплексная автоматизация 2.4»
«Комплексная автоматизация 2.5»

Без задания

Отгрузка товаров ИС МП

«Бухгалтерия предприятия 3.0»

Без задания

Отгрузка товаров ИС МП

«Автосервис 1.6»
«Автосервис 3»

Без задания

Отгрузка товаров ИС МП

Не нашли что искали?



Задать вопрос в техническую поддержку

Бизнес-процесс «Отгрузка алкоголя (проверка документа «ТТН (исходящая)»)»

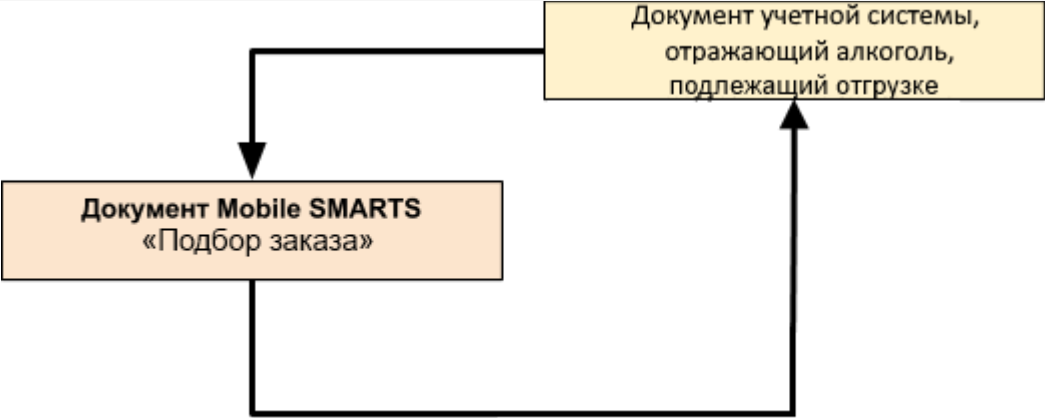
Последние изменения: 2024-03-26

Краткая сводная по бизнес-процессу:

Наименование
Отгрузка алкоголя (проверка документа «ТТН (исходящая)»)
Где реализован
«Склад 15»
Документ-основание
Документ товаручетной системы «Товарно-транспортная накладная ЕГАИС (исходящая)»
Документ-результат
Документ товаручетной системы «Товарно-транспортная накладная ЕГАИС (исходящая)»
Документ Mobile SMARTS
Отгрузка/ Подбор заказа
Типовой бизнес-процесс
Да
Документ загружается в исходный
Да
Создается новый документ
Нет
Связь между документами
Да

Запись документа
Да
Проведение документа
Нет
Контроль количества
Выключен (по умолчанию)
Работа с ячейками
Нет
Разрешено изменение настроек загрузки
Нет
Разрешено изменение настроек выгрузки
Нет
Можно написать свои правила загрузки кодом 1С
Да
Выгружаемые табличные части из документа 1С
Без задания
Уровень лицензии продукта, в котором поддерживается бизнес-процесс
Базовый, Расширенный, Омни
Данный бизнес-процесс поддерживается с версии продукта
1.3.0.x

Диаграмма бизнес-процесса:



Поддержка бизнес-процесса в учетных системах:

Учетная система
Документ-основание
Документ-результат
«Управление торговлей 10.3»
Товарно-транспортная накладная ЕГАИС (исходящая)
Товарно-транспортная накладная ЕГАИС (исходящая)
«Управление торговлей 11.4» «Управление торговлей 11.5»
Товарно-транспортная накладная ЕГАИС (исходящая)
Товарно-транспортная накладная ЕГАИС (исходящая)
«Управление нашей (небольшой) фирмой 1.6» «Управление нашей (небольшой) фирмой 3»
Товарно-транспортная накладная ЕГАИС (исходящая)
Товарно-транспортная накладная ЕГАИС (исходящая)
«ERP Управление предприятием 2.4»
Товарно-транспортная накладная ЕГАИС (исходящая)
Товарно-транспортная накладная ЕГАИС (исходящая)
«Комплексная автоматизация 2.4» «Комплексная автоматизация 2.5»
Товарно-транспортная накладная ЕГАИС (исходящая)
Товарно-транспортная накладная ЕГАИС (исходящая)
«Бухгалтерия предприятия 3.0»
Товарно-транспортная накладная ЕГАИС (исходящая)
Товарно-транспортная накладная ЕГАИС (исходящая)

«Автосервис 1.6» «Автосервис 3»
Товарно-транспортная накладная ЕГАИС (исходящая)
Товарно-транспортная накладная ЕГАИС (исходящая)

Не нашли что искали?



Задать вопрос в техническую поддержку

Бизнес-процесс «Отгрузка алкоголя (созданный на ТСД «Отгрузка»)»

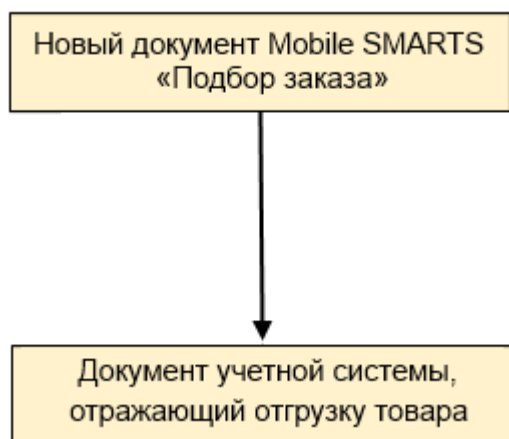
Последние изменения: 2024-03-26

Краткая сводная по бизнес-процессу:

Наименование
Отгрузка алкоголя (созданный на ТСД «Подбор заказа»)
Где реализован
«Склад 15»
Документ-основание
Без задания
Документ-результат
Документ товаручетной системы «Товарно-транспортная накладная ЕГАИС (исходящая)»
Документ Mobile SMARTS
Отгрузка/ Подбор заказа
Типовой бизнес-процесс
Да
Документ загружается в исходный
Нет
Создается новый документ
Да
Связь между документами
Да

Запись документа
Да
Проведение документа
Нет
Контроль количества
Выключен (по умолчанию)
Работа с ячейками
Нет
Разрешено изменение настроек загрузки
Нет
Разрешено изменение настроек выгрузки
Нет
Можно написать свои правила загрузки кодом 1С
Да
Выгружаемые табличные части из документа 1С
Без задания
Уровень лицензии продукта, в котором поддерживается бизнес-процесс
Базовый, Расширенный, Омни
Данный бизнес-процесс поддерживается с версии продукта
1.3.0.x

Диаграмма бизнес-процесса:



Поддержка бизнес-процесса в учетных системах:

Учетная система
Документ-основание
Документ-результат
«Управление торговлей 10.3»
Без задания
Товарно-транспортная накладная ЕГАИС (исходящая)
«Управление торговлей 11.4» «Управление торговлей 11.5»
Без задания
Товарно-транспортная накладная ЕГАИС (исходящая)
«Бухгалтерия предприятия 3.0»
Без задания
Товарно-транспортная накладная ЕГАИС (исходящая)
«ERP Управление предприятием 2.4»
Без задания
Товарно-транспортная накладная ЕГАИС (исходящая)
«Комплексная автоматизация 2.4» «Комплексная автоматизация 2.5»
Без задания
Товарно-транспортная накладная ЕГАИС (исходящая)
«Управление нашей (небольшой) фирмой 1.6» «Управление нашей (небольшой) фирмой 3»
Без задания
Товарно-транспортная накладная ЕГАИС (исходящая)

«Автосервис 1.6» «Автосервис 3»
Без задания
Товарно-транспортная накладная ЕГАИС (исходящая)

Не нашли что искали?



Задать вопрос в техническую поддержку

Бизнес-процесс «Реализация товаров и услуг (на основании «Заказа клиента»)»

Последние изменения: 2024-03-26

Краткая сводная по бизнес-процессу:

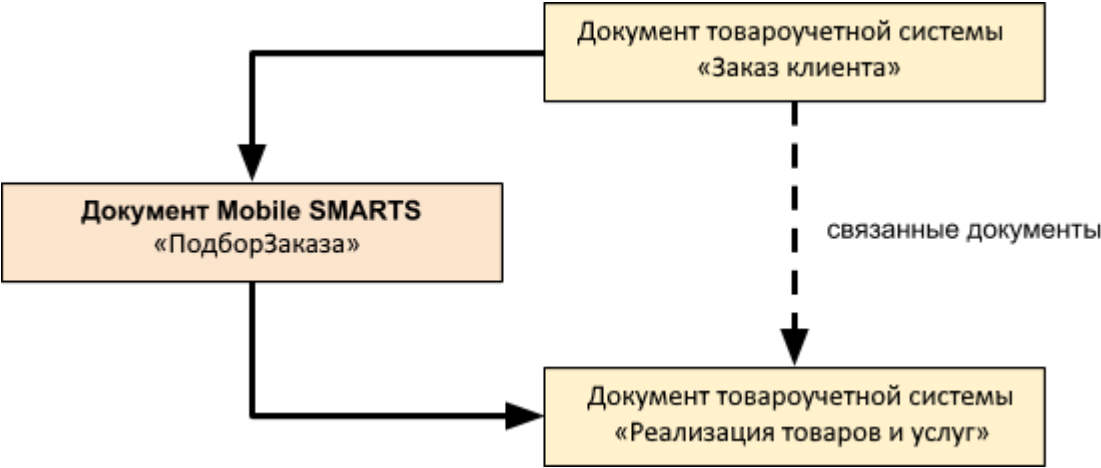
Наименование
Реализация товаров и услуг (на основании «Заказа клиента»)
Где реализован
«Склад 15»
Документ-основание
Документ товароучетной системы «Заказ клиента»
Документ-результат
Документ товароучетной системы «Реализация товаров и услуг»
Документ Mobile SMARTS
Отгрузка
Типовой бизнес-процесс
Да
Документ загружается в исходный
Нет

Создается новый документ
Да
Связь между документами
Да
Запись документа
Нет
Проведение документа
Нет
Контроль количества
Включен (по умолчанию)
Работа с ячейками
Нет
Разрешено изменение настроек загрузки
Да
Разрешено изменение настроек выгрузки
Да
Можно написать свои правила загрузки кодом 1С
Да
Выгружаемые табличные части из документа 1С
Товары
Уровень лицензии продукта, в котором поддерживается данный бизнес-процесс
Базовый, Расширенный, Омни

Данный бизнес-процесс поддерживается с версии продукта

1.0.0.1

Диаграмма бизнес-процесса:



Поддержка бизнес-процесса в учетных системах:

Учетная система
Документ-основание
Документ-результат
«Управление торговлей 11.4»
Заказ клиента
Реализация товаров и услуг
«Комплексная автоматизация 2.4»
Заказ клиента
Реализация товаров и услуг
«Комплексная автоматизация 2.2»
Заказ клиента
Реализация товаров и услуг
«ERP: Управление предприятием 2.4»
Заказ клиента
Реализация товаров и услуг

«Управление торговлей 10.3»
Заказ покупателя
Реализация товаров и услуг

«Управление торговлей 11.2»
Заказ клиента
Реализация товаров и услуг

«Альфа-Авто»
Заказ покупателя
Реализация товаров

Не нашли что искали?

 Задать вопрос в техническую поддержку

Бизнес-процесс «Реализация товаров и услуг (проверка документа на ТСД)»

Последние изменения: 2024-03-26

Краткая сводная по бизнес-процессу:

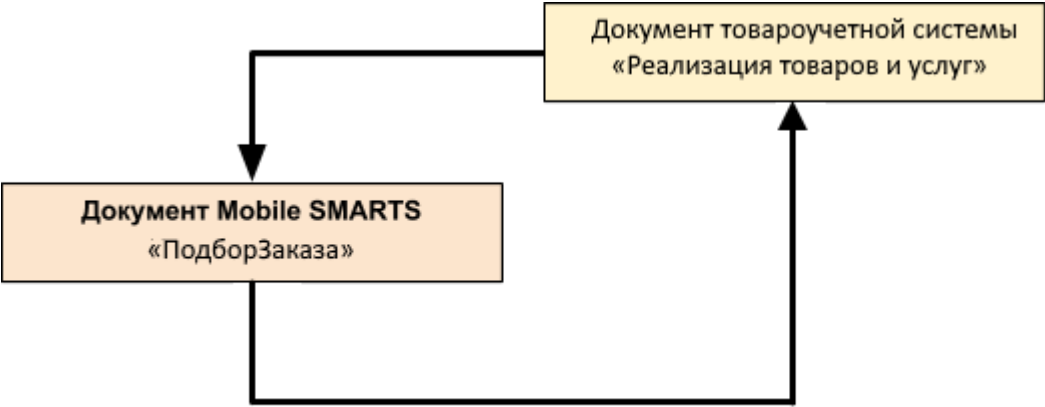
Наименование
Реализация товаров и услуг (проверка документа на ТСД)
Где реализован
«Склад 15»
Документ-основание
Документ товароучетной системы «Реализация товаров и услуг»
Документ-результат
Документ товароучетной системы «Реализация товаров и услуг»
Документ Mobile SMARTS
Отгрузка
Типовой бизнес-процесс
Да
Документ загружается в исходный
Да

Создается новый документ
Нет
Связь между документами
Да
Запись документа
Нет
Проведение документа
Да
Контроль количества
Включен (по умолчанию)
Работа с ячейками
Нет
Разрешено изменение настроек загрузки
Да
Разрешено изменение настроек выгрузки
Да
Можно написать свои правила загрузки кодом 1С
Да
Выгружаемые табличные части из документа 1С
Товары
Уровень лицензии продукта, в котором поддерживается данный бизнес-процесс
Базовый, Расширенный, Омни

Данный бизнес-процесс поддерживается с версии продукта

1.0.0.1

Диаграмма бизнес-процесса:



Поддержка бизнес-процесса в учетных системах:

Учетная система
Документ-основание
Документ-результат
«Управление торговлей 11.4»
Реализация товаров и услуг
Реализация товаров и услуг
«Комплексная автоматизация 2.4»
Реализация товаров и услуг
Реализация товаров и услуг
«Комплексная автоматизация 2.2»
Реализация товаров и услуг
Реализация товаров и услуг
«ERP: Управление предприятием 2.4»
Реализация товаров и услуг
Реализация товаров и услуг

«Управление торговлей 10.3»
Реализация товаров и услуг
Реализация товаров и услуг

«Управление торговлей 11.2»
Реализация товаров и услуг
Реализация товаров и услуг
«Бухгалтерия предприятия 3.0»
Реализация (акты, накладные)
Реализация (акты, накладные)
«Альфа-Авто 6.0»
Реализация товаров
Реализация товаров

Не нашли что искали?

 Задать вопрос в техническую поддержку

Бизнес-процесс «Реализация товаров и услуг (созданный на ТСД «Отгрузка»)»

Последние изменения: 2024-03-26

Краткая сводная по бизнес-процессу:

Наименование
Реализация товаров и услуг (созданный на ТСД «Подбор заказа»)
Где реализован
«Склад 15»
Документ-основание
Без задания
Документ-результат
Документ товароучетной системы
«Реализация товаров и услуг»
Документ Mobile SMARTS
Отгрузка/ Подбор заказа
Типовой бизнес-процесс
Да
Документ загружается в исходный
Нет
Создается новый документ
Да

Связь между документами

Да

Запись документа

Нет

Проведение документа

Нет

Контроль количества

Выключен (по умолчанию)

Работа с ячейками

Нет

Разрешено изменение настроек загрузки

Да

Разрешено изменение настроек выгрузки

Да

Можно написать свои правила загрузки кодом 1С

Да

Выгружаемые табличные части из документа 1С

Без задания

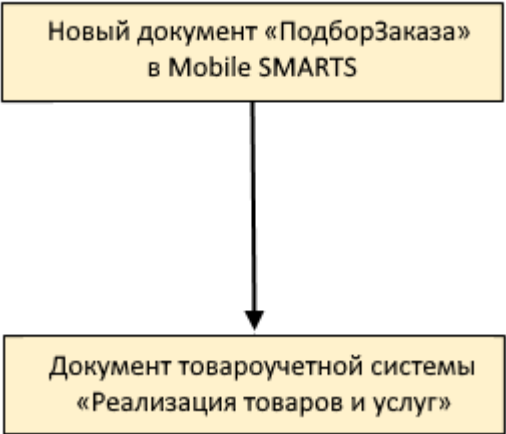
Уровень лицензии продукта, в котором поддерживается данный бизнес-процесс

Базовый, Расширенный, Омни

Данный бизнес-процесс поддерживается с версии продукта

1.0.0.1

Диаграмма бизнес-процесса:



Поддержка бизнес-процесса в учетных системах:

Учетная система
Документ-основание
Документ-результат
«Управление нашей (небольшой) фирмой 1.6» «Управление нашей (небольшой) фирмой 3»
Без задания
Расходная накладная
«Управление торговлей 11.4»
Без задания
Реализация товаров и услуг
«Комплексная автоматизация 2.4»
Без задания
Реализация товаров и услуг
«Комплексная автоматизация 2.2»
Без задания
Реализация товаров и услуг

«ERP: Управление предприятием 2.4»
Без задания
Реализация товаров и услуг
«Управление торговлей 10.3»
Без задания
Реализация товаров и услуг
«Управление торговлей 11.2»
Без задания
Реализация товаров и услуг
«Бухгалтерия предприятия 3.0»
Без задания
Реализация (акты, накладные)
«Альфа-Авто 6.0»
Без задания
Реализация товаров
«Штрих-М: Торговое предприятие 7.0»
Без задания
Расходная накладная
«Автосервис 1.6» «Автосервис 3»
Без задания
Расходная накладная

Не нашли что искали?

 Задать вопрос в техническую поддержку

Бизнес-процесс «Заказ клиента (созданный на ТСД «Подбор заказа»)»

Последние изменения: 2024-03-26

Краткая сводная по бизнес-процессу:

Наименование
Заказ клиента (созданный на ТСД «Подбор заказа»)
Где реализован
«Склад 15»
Документ-основание
Без задания
Документ-результат
Документ товароучетной системы
«Заказ клиента»
Документ Mobile SMARTS
ПодборЗаказа
Типовой бизнес-процесс
Да
Документ загружается в исходный
Нет
Создается новый документ
Да

Связь между документами
Да

Запись документа
Нет

Проведение документа
Нет

Контроль количества
Выключен (по умолчанию)

Работа с ячейками
Нет

Разрешено изменение настроек загрузки
Да

Разрешено изменение настроек выгрузки
Да

Можно написать свои правила загрузки кодом 1С
Да

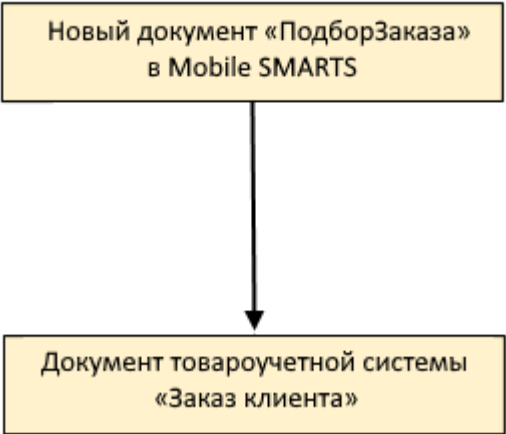
Выгружаемые табличные части из документа 1С
Без задания

Уровень лицензии продукта, в котором поддерживается данный бизнес-процесс
Базовый, Расширенный, Омни

Данный бизнес-процесс поддерживается с версии продукта

1.0.0.1

Диаграмма бизнес-процесса:



Поддержка бизнес-процесса в учетных системах:

Учетная система
Документ-основание
Документ-результат
«Управление нашей (небольшой) фирмой 1.6» «Управление нашей (небольшой) фирмой 3»
Без задания
Заказ покупателя
«Управление торговлей 11.4»
Без задания
Заказ клиента
«Комплексная автоматизация 2.4»
Без задания
Заказ клиента
«Комплексная автоматизация 2.2»
Без задания
Заказ клиента

«ERP: Управление предприятием 2.4»
Без задания
Заказ клиента
«Управление торговлей 10.3»
Без задания
Заказ покупателя
«Управление торговлей 11.2»
Без задания
Заказ клиента
«Автосервис 1.6» «Автосервис 3»
Без задания
Заказ покупателя

Не нашли что искали?

 Задать вопрос в техническую поддержку

Бизнес-процесс «Заказ клиента (созданный на ТСД «Сбор штрихкодов»)»

Последние изменения: 2024-03-26

Краткая сводная по бизнес-процессу:

Наименование
Заказ клиента (созданный на ТСД «Сбор штрихкодов»)
Где реализован
«Склад 15»
Документ-основание
Без задания
Документ-результат
Документ товаручетной системы
«Заказ клиента»
Документ Mobile SMARTS
Сбор штрихкодов
Типовой бизнес-процесс
Да
Документ загружается в исходный
Нет
Создается новый документ
Да

Связь между документами

Да

Запись документа

Нет

Проведение документа

Нет

Контроль количества

Выключен (по умолчанию)

Работа с ячейками

Нет

Разрешено изменение настроек загрузки

Да

Разрешено изменение настроек выгрузки

Да

Можно написать свои правила загрузки кодом 1С

Да

Выгружаемые табличные части из документа 1С

Без задания

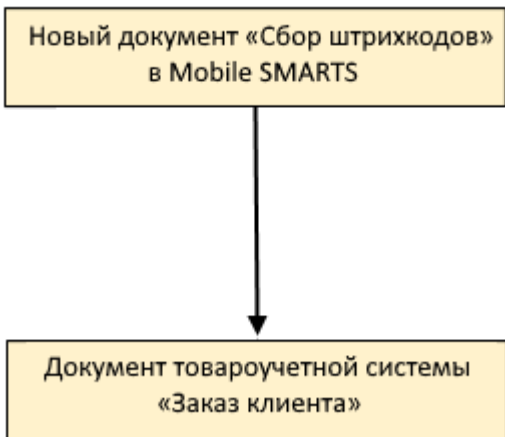
Уровень лицензии продукта, в котором поддерживается данный бизнес-процесс

Минимум, Базовый, Расширенный, Омни

Данный бизнес-процесс поддерживается с версии продукта

1.0.1.x

Диаграмма бизнес-процесса:



Поддержка бизнес-процесса в учетных системах:

Учетная система
Документ-основание
Документ-результат
«Управление нашей (небольшой) фирмой 1.6» «Управление нашей (небольшой) фирмой 3»
Без задания
Заказ покупателя
«Управление торговлей 11.4»
Без задания
Заказ клиента
«Комплексная автоматизация 2.4»
Без задания
Заказ клиента
«Комплексная автоматизация 2.2»
Без задания
Заказ клиента
«ERP: Управление предприятием 2.4»
Без задания
Заказ клиента

«Управление торговлей 11.2»
Без задания
Заказ клиента

«Альфа-Авто 6.0»
Без задания
Заказ покупателя
«Автосервис 1.6» «Автосервис 3»
Без задания
Заказ покупателя

Не нашли что искали?

 Задать вопрос в техническую поддержку

Бизнес-процесс «Заказ поставщику(по факту)»

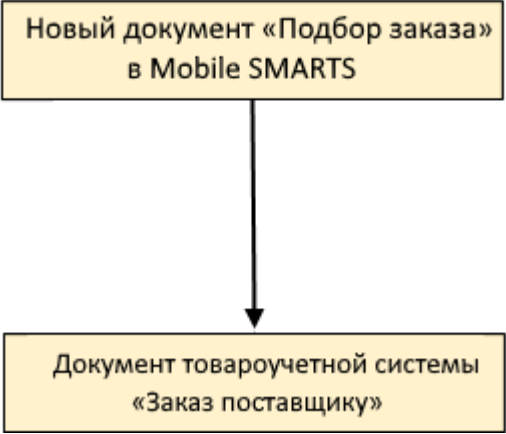
Последние изменения: 2024-03-26

Краткая сводная по бизнес-процессу:

Наименование
Заказ поставщику (по факту)
Где реализован
«Склад 15»
Документ-основание
Без задания
Документ-результат
Документ товаручетной системы «Заказ поставщику»
Документ Mobile SMARTS
Подбор заказа
Типовой бизнес-процесс
Да
Документ загружается в исходный
Нет
Создается новый документ
Да

Связь между документами
Да
Запись документа
Нет
Проведение документа
Нет
Контроль количества
Выключен (по умолчанию)
Работа с ячейками
Нет
Разрешено изменение настроек загрузки
Да
Разрешено изменение настроек выгрузки
Да
Можно написать свои правила загрузки кодом 1С
Да
Выгружаемые табличные части из документа 1С
Без задания
Уровень лицензии продукта, в котором поддерживается данный бизнес-процесс
Базовый, Расширенный, Омни
Данный бизнес-процесс поддерживается с версии продукта
1.0.1.x

Диаграмма бизнес-процесса:



Поддержка бизнес-процесса в учетных системах:

Учетная система
Документ-основание
Документ-результат
«Управление нашей (небольшой) фирмой 1.6» «Управление нашей (небольшой) фирмой 3»
Без задания
Заказ поставщику

Не нашли что искали?

Задать вопрос в техническую поддержку

Бизнес-процесс «Отбор товаров (на основании «Реализации товаров и услуг»)

Последние изменения: 2024-03-26

Краткая сводная по бизнес-процессу:

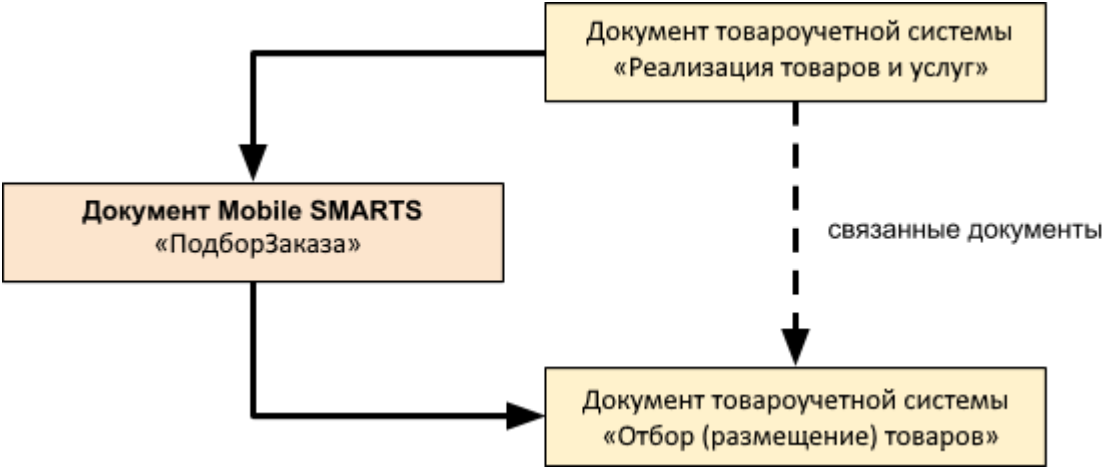
Наименование
Отбор товаров (на основании «Реализации товаров и услуг»)
Где реализован
«Склад 15»
Документ-основание
Документ товароучетной системы «Реализация товаров и услуг»
Документ-результат
Документ товароучетной системы «Отбор (размещение) товаров»
Документ Mobile SMARTS
Отбор
Типовой бизнес-процесс
Да
Документ загружается в исходный
Нет

Создается новый документ
Да
Связь между документами
Да
Запись документа
Да
Проведение документа
Да
Контроль количества
Выключен (по умолчанию)
Работа с ячейками
Да
Разрешено изменение настроек загрузки
Да
Разрешено изменение настроек выгрузки
Да
Можно написать свои правила загрузки кодом 1С
Да
Выгружаемые табличные части из документа 1С
Товары
Уровень лицензии продукта, в котором поддерживается данный бизнес-процесс
Базовый, Расширенный, Омни

Данный бизнес-процесс поддерживается с версии продукта

1.0.0.1

Диаграмма бизнес-процесса:



Поддержка бизнес-процесса в учетных системах:

Учетная система
Документ-основание
Документ-результат
«Управление нашей (небольшой) фирмой 1.6» «Управление нашей (небольшой) фирмой 3»
Расходная накладная
Перемещение по ячейкам
«Управление торговлей 11.4» «Управление торговлей 11.5»
Реализация товаров и услуг
Отбор (размещение) товаров
«Комплексная автоматизация 2.4»
Реализация товаров и услуг
Отбор (размещение) товаров
«Комплексная автоматизация 2.2»
Реализация товаров и услуг
Отбор (размещение) товаров

«ERP: Управление предприятием 2.4»
Реализация товаров и услуг
Отбор (размещение) товаров
«Управление торговлей 11.2»
Реализация товаров и услуг
Отбор (размещение) товаров
«Автосервис 1.6» «Автосервис 3»
Расходная накладная
Перемещение по ячейкам

Не нашли что искали?

 Задать вопрос в техническую поддержку

Бизнес-процесс «Отбор товаров (на основании «Расходного ордера на товары»)»

Последние изменения: 2024-03-26

Краткая сводная по бизнес-процессу:

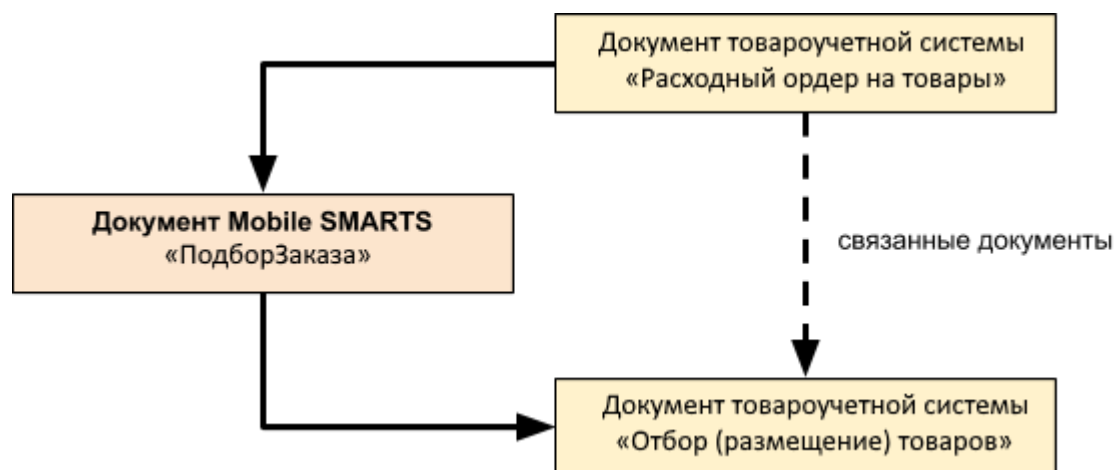
Наименование
Отбор товаров (на основании «Расходного ордера на товары»)
Где реализован
«Склад 15»
Документ-основание
Документ товароучетной системы «Расходный ордер на товары»
Документ-результат
Документ товароучетной системы «Отбор (размещение) товаров»
Документ Mobile SMARTS
Отбор
Типовой бизнес-процесс
Да
Документ загружается в исходный
Нет

Создается новый документ
Да
Связь между документами
Да
Запись документа
Нет
Проведение документа
Да
Контроль количества
Включен (по умолчанию)
Работа с ячейками
Да
Разрешено изменение настроек загрузки
Да
Разрешено изменение настроек выгрузки
Да
Можно написать свои правила загрузки кодом 1С
Да
Выгружаемые табличные части из документа 1С
Отгружаемые товары
Уровень лицензии продукта, в котором поддерживается данный бизнес-процесс
Базовый, Расширенный, Омни

Данный бизнес-процесс поддерживается с версии продукта

1.0.0.1

Диаграмма бизнес-процесса:



Поддержка бизнес-процесса в учетных системах:

Учетная система
Документ-основание
Документ-результат
«Управление нашей (небольшой) фирмой 1.6» «Управление нашей (небольшой) фирмой 3»
Расходный ордер
Перемещение по ячейкам
«Управление торговлей 11.4» «Управление торговлей 11.5»
Расходный ордер на товары
Отбор (размещение) товаров
«Комплексная автоматизация 2.4»
Расходный ордер на товары
Отбор (размещение) товаров
«Комплексная автоматизация 2.2»
Расходный ордер на товары
Отбор (размещение) товаров

«ERP: Управление предприятием 2.4»

Расходный ордер на товары

Отбор (размещение) товаров

«Управление торговлей 11.2»

Расходный ордер на товары

Отбор (размещение) товаров

«Штрих-М: Торговое предприятие 7.0»

Ордер на отгрузку с адресного склада

Задание на отбор

«Автосервис 1.6»

«Автосервис 3»

Расходный ордер

Перемещение по ячейкам

Не нашли что искали?



Задать вопрос в техническую поддержку

Бизнес-процесс «Отбор товаров (на основании «Отбор (размещение) товаров»)»

Применимо к продуктам: **Склад 15**

Последние изменения: 2024-03-26

Краткая сводная по бизнес-процессу:

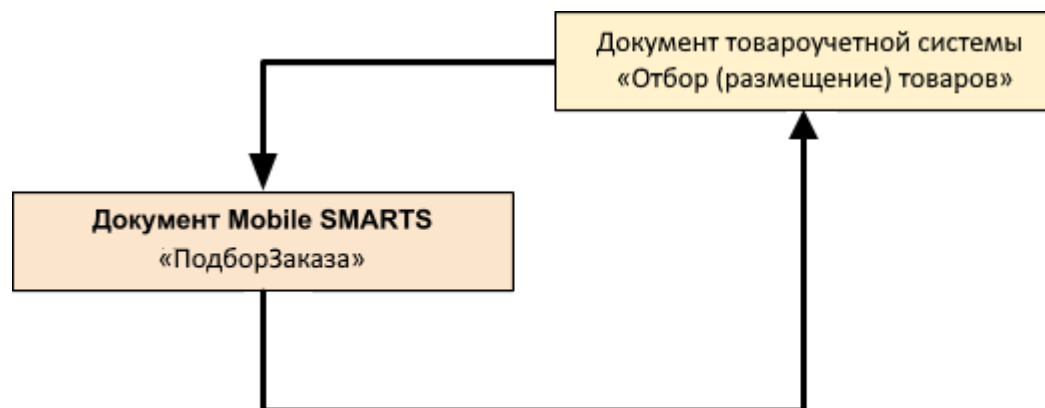
Наименование
Отбор товаров (на основании «Отбор (размещение) товаров»)
Где реализован
«Склад 15»
Документ-основание
Документ товароучетной системы «Отбор (размещение) товаров»
Документ-результат
Документ товароучетной системы «Отбор (размещение) товаров»
Документ Mobile SMARTS
Отбор
Типовой бизнес-процесс
Да
Документ загружается в исходный
Да

Создается новый документ
Нет
Связь между документами
Да
Запись документа
Да
Проведение документа
Нет
Контроль количества
Включен (по умолчанию)
Работа с ячейками
Да
Разрешено изменение настроек загрузки
Да
Разрешено изменение настроек выгрузки
Да
Можно написать свои правила загрузки кодом 1С
Да
Выгружаемые табличные части из документа 1С
Товары (отбор)
Уровень лицензии продукта, в котором поддерживается данный бизнес-процесс
Базовый, Расширенный, Омни

Данный бизнес-процесс поддерживается с версии продукта

1.0.0.1

Диаграмма бизнес-процесса:



Поддержка бизнес-процесса в учетных системах:

Учетная система
Документ-основание
Документ-результат
«Управление нашей (небольшой) фирмой 1.6» «Управление нашей (небольшой) фирмой 3»
Перемещение по ячейкам
Перемещение по ячейкам
«Управление торговлей 11.4» «Управление торговлей 11.5»
Отбор (размещение) товаров
Отбор (размещение) товаров
«Комплексная автоматизация 2.4»
Отбор (размещение) товаров
Отбор (размещение) товаров
«Комплексная автоматизация 2.2»
Отбор (размещение) товаров
Отбор (размещение) товаров

«ERP: Управление предприятием 2.4»
Отбор (размещение) товаров
Отбор (размещение) товаров
«Управление торговлей 11.2»
Отбор (размещение) товаров
Отбор (размещение) товаров
«Автосервис 1.6» «Автосервис 3»
Перемещение по ячейкам
Перемещение по ячейкам

Не нашли что искали?



Задать вопрос в техническую поддержку

Бизнес-процесс «Расходный ордер на товары (проверка документа на ТСД)»

Последние изменения: 2024-03-26

Краткая сводная по бизнес-процессу:

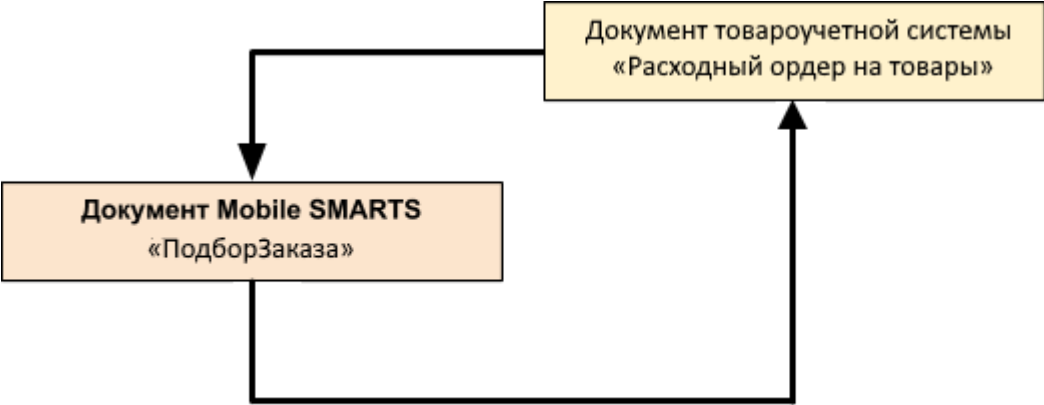
Наименование
Расходный ордер на товары (проверка документа на ТСД)
Где реализован
«Склад 15»
Документ-основание
Документ товароучетной системы «Расходный ордер на товары»
Документ-результат
Документ товароучетной системы «Расходный ордер на товары»
Документ Mobile SMARTS
ПодборЗаказа
Типовой бизнес-процесс
Да
Документ загружается в исходный
Да

Создается новый документ
Нет
Связь между документами
Да
Запись документа
Нет
Проведение документа
Да
Контроль количества
Включен (по умолчанию)
Работа с ячейками
Нет
Разрешено изменение настроек загрузки
Да
Разрешено изменение настроек выгрузки
Да
Можно написать свои правила загрузки кодом 1С
Да
Выгружаемые табличные части из документа 1С
Товары по распоряжениям
Уровень лицензии продукта, в котором поддерживается данный бизнес-процесс
Базовый, Расширенный, Омни

Данный бизнес-процесс поддерживается с версии продукта

1.0.0.1

Диаграмма бизнес-процесса:



Поддержка бизнес-процесса в учетных системах:

Учетная система
Документ-основание
Документ-результат
«Управление торговлей 11.4»
Расходный ордер на товары
Расходный ордер на товары
«Комплексная автоматизация 2.4»
Расходный ордер на товары
Расходный ордер на товары
«Комплексная автоматизация 2.2»
Расходный ордер на товары
Расходный ордер на товары
«ERP: Управление предприятием 2.4»
Расходный ордер на товары
Расходный ордер на товары

«Управление торговлей 11.2»
Расходный ордер на товары
Расходный ордер на товары

«Альфа-Авто 6.0»
Расходный складской ордер
Расходный складской ордер

Не нашли что искали?



Задать вопрос в техническую поддержку

Бизнес-процесс «Расходный ордер на товары (на основании «Реализации товаров и услуг»)»

Последние изменения: 2024-03-26

Краткая сводная по бизнес-процессу:

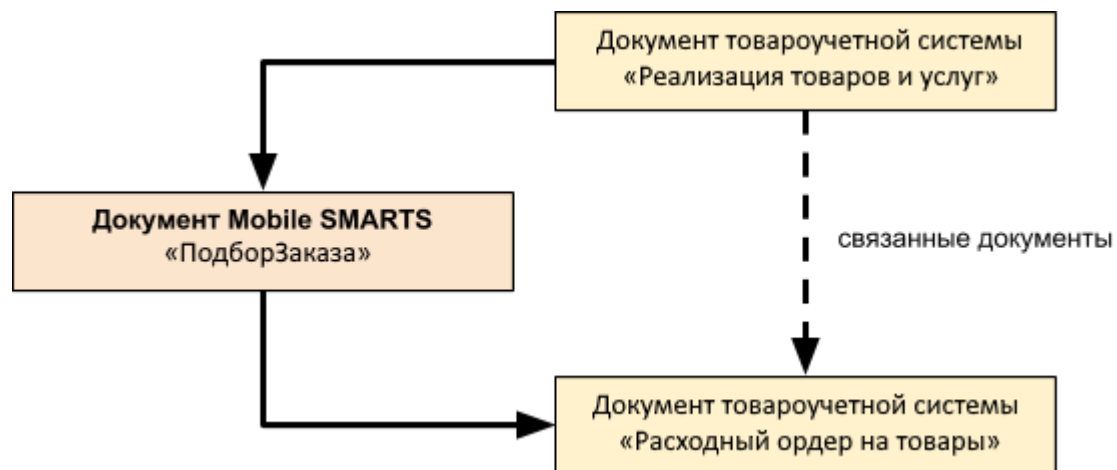
Наименование
Расходный ордер на товары (на основании «Реализации товаров и услуг»)
Где реализован
«Склад 15»
Документ-основание
Документ товароучетной системы «Реализация товаров и услуг»
Документ-результат
Документ товароучетной системы «Расходный ордер на товары»
Документ Mobile SMARTS
ПодборЗаказа
Типовой бизнес-процесс
Да
Документ загружается в исходный
Нет

Создается новый документ
Да
Связь между документами
Да
Запись документа
Нет
Проведение документа
Нет
Контроль количества
Включен (по умолчанию)
Работа с ячейками
Да
Разрешено изменение настроек загрузки
Да
Разрешено изменение настроек выгрузки
Да
Можно написать свои правила загрузки кодом 1С
Да
Выгружаемые табличные части из документа 1С
Товары
Уровень лицензии продукта, в котором поддерживается данный бизнес-процесс
Базовый, Расширенный, Омни

Данный бизнес-процесс поддерживается с версии продукта

1.0.1.x

Диаграмма бизнес-процесса:



Поддержка бизнес-процесса в учетных системах:

Учетная система
Документ-основание
Документ-результат
«Управление нашей (небольшой) фирмой 1.6» «Управление нашей (небольшой) фирмой 3»
Расходная накладная
Расходный ордер
«Управление торговлей 11.4» «Управление торговлей 11.5»
Реализация товаров и услуг
Расходный ордер на товары
«Комплексная автоматизация 2.4»
Реализация товаров и услуг
Расходный ордер на товары
«Комплексная автоматизация 2.2»
Реализация товаров и услуг
Расходный ордер на товары

«ERP: Управление предприятием 2.4»
Реализация товаров и услуг
Расходный ордер на товары

«Управление торговлей 10.3»
Реализация товаров и услуг
Расходный ордер на товары

«Управление торговлей 11.2»
Реализация товаров и услуг
Расходный ордер на товары

«Альфа-Авто 5.1» «Альфа-Авто 6.0»
Реализация товаров
Расходный складской ордер

«Штрих-М: Торговое предприятие 7.0»
Расходная накладная
Ордер на отгрузку с адресного склада

«Автосервис 1.6» «Автосервис 3»
Расходная накладная
Расходный ордер

Не нашли что искали?

 Задать вопрос в техническую поддержку

Бизнес-процесс «Расходный ордер на товары (на основании «Заказа клиента»)»

Последние изменения: 2024-03-26

Краткая сводная по бизнес-процессу:

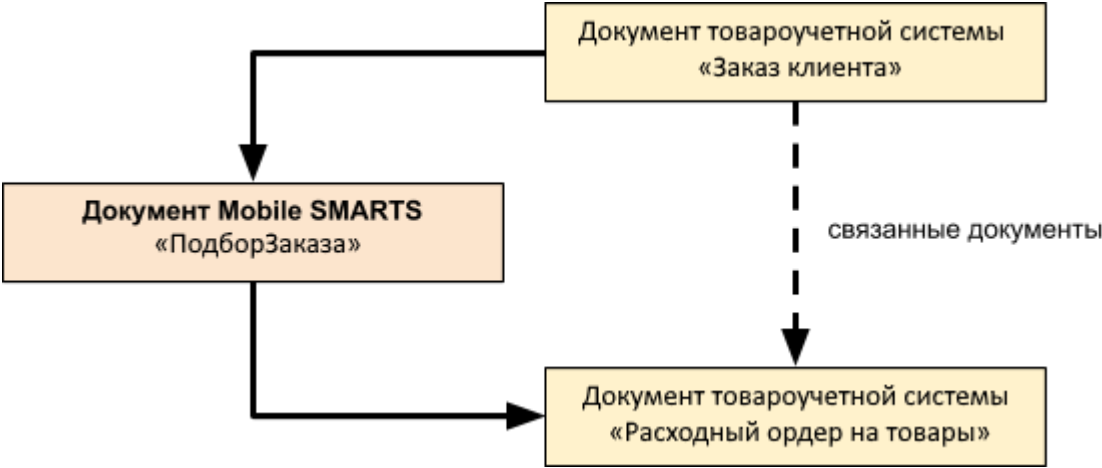
Наименование
Расходный ордер на товары (на основании «Заказа клиента»)
Где реализован
«Склад 15»
Документ-основание
Документ товароучетной системы «Заказ клиента»
Документ-результат
Документ товароучетной системы «Расходный ордер на товары»
Документ Mobile SMARTS
ПодборЗаказа
Типовой бизнес-процесс
Да
Документ загружается в исходный
Нет

Создается новый документ
Да
Связь между документами
Да
Запись документа
Нет
Проведение документа
Нет
Контроль количества
Выключен (по умолчанию)
Работа с ячейками
Нет
Разрешено изменение настроек загрузки
Да
Разрешено изменение настроек выгрузки
Да
Можно написать свои правила загрузки кодом 1С
Да
Выгружаемые табличные части из документа 1С
Товары
Уровень лицензии продукта, в котором поддерживается данный бизнес-процесс
Базовый, Расширенный, Омни

Данный бизнес-процесс поддерживается с версии продукта

1.0.1.x

Диаграмма бизнес-процесса:



Поддержка бизнес-процесса в учетных системах:

Учетная система
Документ-основание
Документ-результат
«Управление нашей (небольшой) фирмой 1.6» «Управление нашей (небольшой) фирмой 3»
Заказ покупателя
Расходная накладная
«Управление торговлей 11.4»
Заказ клиента
Расходный ордер на товары
«Комплексная автоматизация 2.2»
Заказ клиента
Расходный ордер на товары
«Комплексная автоматизация 2.4»
Заказ клиента
Расходный ордер на товары

«ERP: Управление предприятием 2.4»
Заказ клиента
Расходный ордер на товары
«Управление торговлей 11.2»
Заказ клиента
Расходный ордер на товары
«Автосервис 1.6» «Автосервис 3»
Заказ покупателя
Расходная накладная

Не нашли что искали?

 Задать вопрос в техническую поддержку

Бизнес-процесс «Заказ на эмиссию КМ (созданный на ТСД «Заказ КМ»)

Последние изменения: 2024-03-26

Краткая сводная по бизнес-процессу:

Наименование
Заказ на эмиссию КМ (созданный на ТСД «Заказ КМ»)
Где реализован
«Склад 15», «Склад 15 ВЕЩЕВОЙ»
Документ-основание
Без задания
Документ-результат
Документ товароучетной системы
«Заказ на эмиссию кодов маркировки СУЗ ИСМП»
Документ Mobile SMARTS
Заказ КМ
Типовой бизнес-процесс
Да
Документ загружается в исходный
Нет
Создается новый документ
Да

Связь между документами
Да
Запись документа
Только при онлайн обмене
Проведение документа
Нет
Контроль количества
Выключен (по умолчанию)
Работа с ячейками
Нет
Разрешено изменение настроек загрузки
Нет
Разрешено изменение настроек выгрузки
Нет
Можно написать свои правила загрузки кодом 1С
Да
Выгружаемые табличные части из документа 1С
Без задания
Уровень лицензии продукта, в котором поддерживается данный бизнес-процесс
Базовый, Расширенный, Омни
Данный бизнес-процесс поддерживается с версии продукта
1.1.0.x

Диаграмма бизнес-процесса

Поддержка бизнес-процесса в учетных системах:

Учетная система
Документ-основание
Документ-результат
«Управление нашей (небольшой) фирмой 1.6» «Управление нашей (небольшой) фирмой 3»
Без задания
Заказ на эмиссию кодов маркировки СУЗ ИСМП
«Управление торговлей 10.3»
Без задания
Заказ на эмиссию кодов маркировки СУЗ ИСМП
«Управление торговлей 11.4» «Управление торговлей 11.5»
Без задания
Заказ на эмиссию кодов маркировки СУЗ ИСМП
«Комплексная автоматизация 2.4»
Без задания
Заказ на эмиссию кодов маркировки СУЗ ИСМП
«ERP: Управление предприятием 2.4»
Без задания
Заказ на эмиссию кодов маркировки СУЗ ИСМП
«Бухгалтерия предприятия 3.0»
Без задания
Заказ на эмиссию кодов маркировки СУЗ ИСМП
«Альфа-Авто 5.1» «Альфа-Авто 6.0»
Без задания
Заказ кодов маркировки

«Автосервис 1.6» «Автосервис 3»
Без задания
Заказ на эмиссию кодов маркировки СУЗ ИСМП

Не нашли что искали?



Задать вопрос в техническую поддержку

Бизнес-процесс «Маркировка товаров ИС МП (созданный на ТСД «Ввод в оборот»)»

Последние изменения: 2024-03-26

Краткая сводная по бизнес-процессу:

Наименование
Маркировка товаров ИС МП (созданный на ТСД «Ввод в оборот»)
Где реализован
«Склад 15», «Склад 15 с Кировкой»
Документ-основание
Без задания
Документ-результат
Документ товароучетной системы
«Маркировка товаров ИС МП»
Документ Mobile SMARTS
Ввод в оборот
Типовой бизнес-процесс
Да
Документ загружается в исходный
Нет
Создается новый документ
Да

Связь между документами

Да

Запись документа

Только при онлайн обмене

Проведение документа

Нет

Контроль количества

Выключен (по умолчанию)

Работа с ячейками

Нет

Разрешено изменение настроек загрузки

Нет

Разрешено изменение настроек выгрузки

Нет

Можно написать свои правила загрузки кодом 1С

Да

Выгружаемые табличные части из документа 1С

Без задания

Уровень лицензии продукта, в котором поддерживается данный бизнес-процесс

Базовый, Расширенный, Омни

Данный бизнес-процесс поддерживается с версии продукта

1.1.0.x

Диаграмма бизнес-процесса



Поддержка бизнес-процесса в учетных системах:

Учетная система
Документ-основание
Документ-результат
«Управление нашей (небольшой) фирмой 1.6» «Управление нашей (небольшой) фирмой 3»
Без задания
Маркировка товаров ИС МП
«Управление торговлей 11.4» «Управление торговлей 11.5»
Без задания
Маркировка товаров ИС МП
«Комплексная автоматизация 2.4»
Без задания
Маркировка товаров ИС МП
«ERP: Управление предприятием 2.4»
Без задания
Маркировка товаров ИС МП
«Управление торговлей 10.3»
Без задания
Маркировка товаров ИС МП
«Бухгалтерия предприятия 3.0»
Без задания
Маркировка товаров ИС МП

«Альфа-Авто 6.0»
Без задания
Ввод в оборот кодов маркировки
«Автосервис 1.6» «Автосервис 3»
Без задания
Маркировка товаров ИС МП

Не нашли что искали?



Задать вопрос в техническую поддержку

Бизнес-процесс «Маркировка товаров ИС МП (на основании «Заказа на эмиссию кодов маркировки СУЗ ИСМП»)»

Последние изменения: 2024-03-26

Краткая сводная по бизнес-процессу:

Наименование
Маркировка товаров ИС МП (на основании «Заказа на эмиссию кодов маркировки СУЗ ИСМП»)
Где реализован
«Склад 15», «Склад 15 с Кировкой»
Документ-основание
Документ товароучетной системы «Заказ на эмиссию кодов маркировки СУЗ ИСМП»
Документ-результат
Документ товароучетной системы «Маркировка товаров ИС МП»
Документ Mobile SMARTS
Нанесение КМ
Типовой бизнес-процесс
Да
Документ загружается в исходный
Нет
Создается новый документ
Да

Связь между документами
Да
Запись документа
Только при онлайн обмене
Проведение документа
Нет
Контроль количества
Включен (по умолчанию)
Работа с ячейками
Нет
Разрешено изменение настроек загрузки
Нет
Разрешено изменение настроек выгрузки
Нет
Можно написать свои правила загрузки кодом 1С
Да
Выгружаемые табличные части из документа 1С
Без задания
Уровень лицензии продукта, в котором поддерживается данный бизнес-процесс
Базовый, Расширенный, Омни
Данный бизнес-процесс поддерживается с версии продукта
1.1.0.x

Диаграмма бизнес-процесса

Поддержка бизнес-процесса в учетных системах:

Учетная система
Документ-основание
Документ-результат
«Управление нашей (небольшой) фирмой 1.6» «Управление нашей (небольшой) фирмой 3»
Заказ на эмиссию кодов маркировки СУЗ ИСМП
Маркировка товаров ИС МП
«Управление торговлей 11.4» «Управление торговлей 11.5»
Заказ на эмиссию кодов маркировки СУЗ ИСМП
Маркировка товаров ИС МП
«Комплексная автоматизация 2.4»
Заказ на эмиссию кодов маркировки СУЗ
Маркировка товаров ИС МП
«ERP: Управление предприятием 2.4»
Заказ на эмиссию кодов маркировки СУЗ ИСМП
Маркировка товаров ИС МП
«Управление торговлей 10.3»
Заказ на эмиссию кодов маркировки СУЗ ИСМП
Маркировка товаров ИС МП
«Бухгалтерия предприятия 3.0»
Заказ на эмиссию кодов маркировки СУЗ ИСМП
Маркировка товаров ИС МП
«Автосервис 1.6» «Автосервис 3»
Заказ на эмиссию кодов маркировки СУЗ ИСМП
Маркировка товаров ИС МП

Не нашли что искали?



Задать вопрос в техническую поддержку

Бизнес-процесс «Агрегация товаров (созданный на ТСД документ «Агрегация»)»

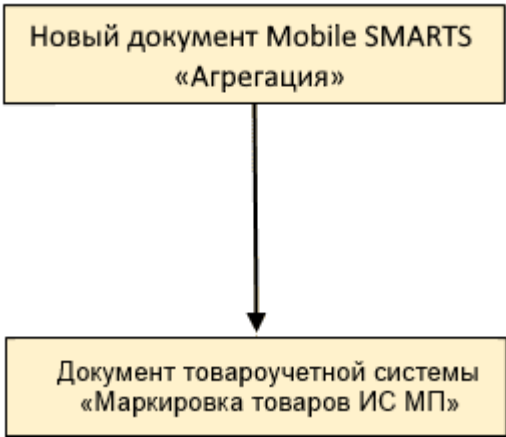
Последние изменения: 2024-03-26

Краткая сводная по бизнес-процессу:

Наименование
Агрегация товаров (созданный на ТСД документ «Агрегация»)
Где реализован
«Склад 15»
Документ-основание
Без задания
Документ-результат
Документ товароучетной системы
«Маркировка товаров ИС МП»
Документ Mobile SMARTS
Агрегация
Типовой бизнес-процесс
Да
Документ загружается в исходный
Нет
Создается новый документ
Да

Связь между документами
Да
Запись документа
Нет
Проведение документа
Нет
Контроль количества
Выключен (по умолчанию)
Работа с ячейками
Нет
Разрешено изменение настроек загрузки
Да
Разрешено изменение настроек выгрузки
Да
Можно написать свои правила загрузки кодом 1С
Да
Выгружаемые табличные части из документа 1С
Без задания
Уровень лицензии продукта, в котором поддерживается данный бизнес-процесс
Базовый, Расширенный, Омни
Данный бизнес-процесс поддерживается с версии продукта
1.2.2.x

Диаграмма бизнес-процесса:



Поддержка бизнес-процесса в учетных системах:

Учетная система
Документ-основание
Документ-результат
«Управление торговлей 10.3»
Без задания
Маркировка товаров ИС МП
«Управление торговлей 11.4» «Управление торговлей 11.5»
Без задания
Маркировка товаров ИС МП
«Управление нашей (небольшой) фирмой 1.6» «Управление нашей (небольшой) фирмой 3»
Без задания
Маркировка товаров ИС МП
«Комплексная автоматизация 2.4»
Без задания
Маркировка товаров ИС МП
«Бухгалтерия предприятия 3.0»
Без задания
Маркировка товаров ИС МП

«Автосервис 1.6» «Автосервис 3»
Без задания
Маркировка товаров ИС МП

Не нашли что искали?



Задать вопрос в техническую поддержку

Бизнес-процесс «Списание кодов маркировки (созданный на ТСД «Списание»)»

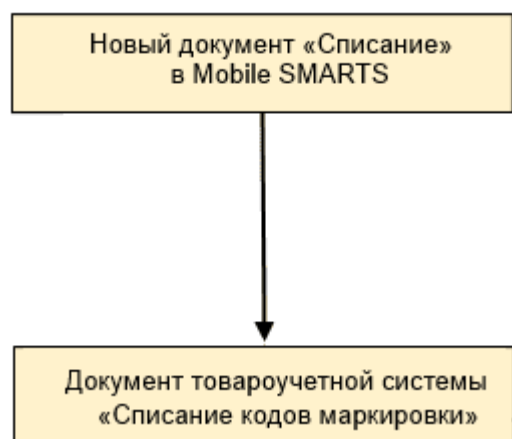
Последние изменения: 2024-03-26

Краткая сводная по бизнес-процессу:

Наименование
Списание кодов маркировки (созданный на ТСД «Списание»)
Где реализован
«Склад 15», «Склад 15 + ШИНЫ», «Магазин 15»
Документ-основание
Без задания
Документ-результат
Документ товаручетной системы «Списание кодов маркировки»
Документ Mobile SMARTS
Списание
Типовой бизнес-процесс
Да
Документ загружается в исходный
Нет
Создается новый документ
Да

Связь между документами
Да
Запись документа
Только при онлайн обмене
Проведение документа
Нет
Контроль количества
Выключен (по умолчанию)
Работа с ячейками
Нет
Разрешено изменение настроек загрузки
Нет
Разрешено изменение настроек выгрузки
Нет
Можно написать свои правила загрузки кодом 1С
Да
Выгружаемые табличные части из документа 1С
Без задания
Уровень лицензии продукта, в котором поддерживается данный бизнес-процесс
Базовый, Расширенный, Омни
Данный бизнес-процесс поддерживается с версии продукта
1.2.5.x

Диаграмма бизнес-процесса



Поддержка бизнес-процесса в учетных системах:

Учетная система
Документ-основание
Документ-результат
«Управление торговлей 10.3»
Без задания
Списание кодов маркировки ИС МП
«Управление торговлей 11.4» «Управление торговлей 11.5»
Без задания
Списание кодов маркировки ИС МП
«Комплексная автоматизация 2.4» «Комплексная автоматизация 2.5»
Без задания
Списание кодов маркировки ИС МП
«ERP: Управление предприятием 2.4»
Без задания
Списание кодов маркировки ИС МП
«Управление нашей фирмой 1.6» «Управление нашей фирмой 3»
Без задания
Списание кодов маркировки ИС МП

«Розница 2.2»
«Розница 2.3»
«Розница 3.0»

Без задания

Списание кодов маркировки ИС МП

«Бухгалтерия предприятия 3.0»

Без задания

Списание кодов маркировки ИС МП

«Автосервис 1.6»
«Автосервис 3»

Без задания

Списание кодов маркировки ИС МП

Не нашли что искали?



Задать вопрос в техническую поддержку

Бизнес-процесс «Вывод из оборота кодов маркировки (созданный на ТСД «Подбор заказа»)»

Последние изменения: 2024-03-26

Краткая сводная по бизнес-процессу:

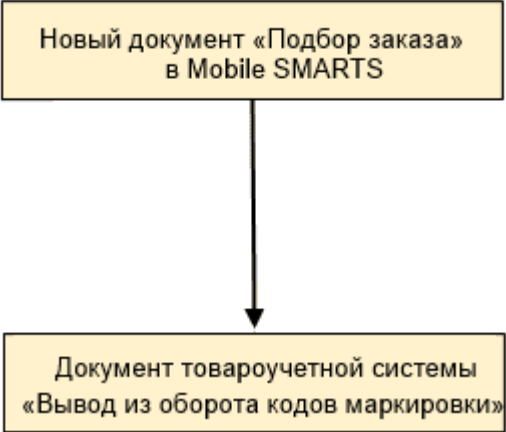
Наименование
Вывод из оборота кодов маркировки (созданный на ТСД «Подбор заказа»)
Где реализован
«Склад 15», «Склад 15+ШИНЫ»
Документ-основание
Без задания
Документ-результат
Документ товароучетной системы
«Вывод из оборота кодов маркировки»
Документ Mobile SMARTS
Подбор заказа
Типовой бизнес-процесс
Да
Документ загружается в исходный
Нет

Создается новый документ
Да
Связь между документами
Да
Запись документа
Только при онлайн обмене
Проведение документа
Нет
Контроль количества
Выключен (по умолчанию)
Работа с ячейками
Нет
Разрешено изменение настроек загрузки
Нет
Разрешено изменение настроек выгрузки
Нет
Можно написать свои правила загрузки кодом 1С
Да
Выгружаемые табличные части из документа 1С
Без задания
Уровень лицензии продукта, в котором поддерживается данный бизнес-процесс
Базовый, Расширенный, Омни

Данный бизнес-процесс поддерживается с версии продукта

1.2.3.x

Диаграмма бизнес-процесса



Поддержка бизнес-процесса в учетных системах:

Учетная система
Документ-основание
Документ-результат
«Альфа-Авто 6.0»
Без задания
Вывод из оборота кодов маркировки

Не нашли что искали?

 Задать вопрос в техническую поддержку

Бизнес-процесс «Перемаркировка товаров ИС МП (на основании «Возврата товаров от клиента»)

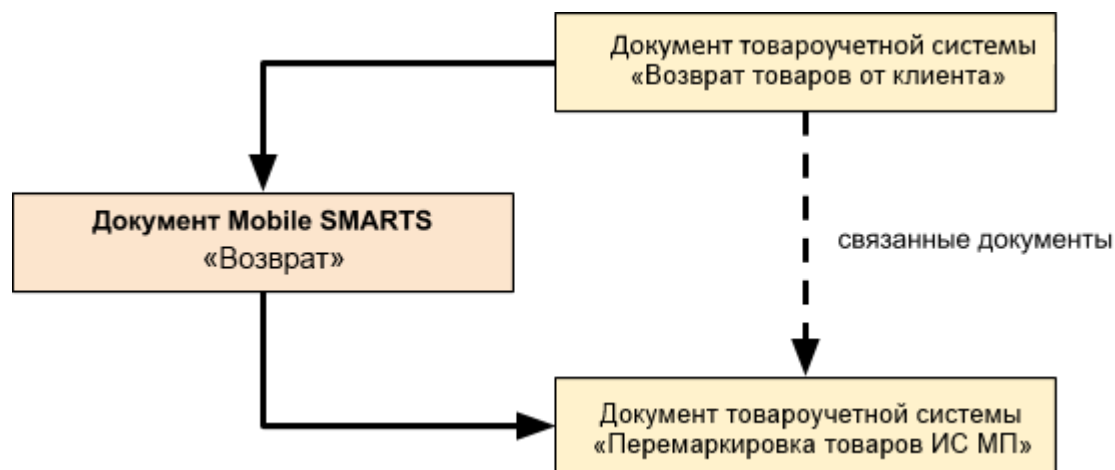
Последние изменения: 2024-03-26

Краткая сводная по бизнес-процессу:

Наименование
Перемаркировка товаров ИС МП (на основании «Возврата товаров от клиента»)
Где реализован
«Склад 15»
Документ-основание
Документ товароучетной системы «Возврат товаров от клиента»
Документ-результат
Документ товароучетной системы «Перемаркировка товаров ИС МП»
Документ Mobile SMARTS
Возврат
Типовой бизнес-процесс
Да
Документ загружается в исходный
Да
Создается новый документ
Нет

Связь между документами
Да
Запись документа
Только при онлайн-обмене
Проведение документа
Нет
Контроль количества
Включен (по умолчанию)
Работа с ячейками
Нет
Разрешено изменение настроек загрузки
Нет
Разрешено изменение настроек выгрузки
Нет
Можно написать свои правила загрузки кодом 1С
Да
Выгружаемые табличные части из документа 1С
Без задания
Уровень лицензии продукта, в котором поддерживается бизнес-процесс
Базовый, Расширенный, Омни
Данный бизнес-процесс поддерживается с версии продукта
1.3.0.x

Диаграмма бизнес-процесса:



Поддержка бизнес-процесса в учетных системах:

Учетная система
Документ-основание
Документ-результат
«Управление торговлей 10.3»
Возврат товаров от покупателя
Перемаркировка товаров ИС МП
«Управление торговлей 11.4» «Управление торговлей 11.5»
Возврат товаров от клиента
Перемаркировка товаров ИС МП
«Управление нашей (небольшой) фирмой 1.6» «Управление нашей (небольшой) фирмой 3»
Возврат товаров от клиента
Перемаркировка товаров ИС МП
«ERP: Управление предприятием 2.4»
Возврат товаров от клиента
Перемаркировка товаров ИС МП
«Комплексная автоматизация 2.4» «Комплексная автоматизация 2.5»
Возврат товаров от клиента
Перемаркировка товаров ИС МП

«Бухгалтерия предприятия 3.0»
Возврат товаров от покупателя
Перемаркировка товаров ИС МП

«Автосервис 1.6» «Автосервис 3»
Возврат товаров от клиента
Перемаркировка товаров ИС МП

Не нашли что искали?

 Задать вопрос в техническую поддержку

Бизнес-процесс «Ввод в оборот наборов маркированной продукции (созданный на ТСД документ «Агрегация»)»

Последние изменения: 2024-03-26

Так как некоторые товары могут работать со справочником штрихкодов упаковок и товаров (ШУИТ), но не работают с документом «Маркировка товаров ИС МП», был добавлен бизнес-процесс «Ввод в оборот наборов маркированной продукции (созданный на ТСД документ «Агрегация»)», который не записывает данные в документ 1С, а сразу меняет справочник ШУИТ при загрузке документа с ТСД в 1С.

Краткая сводная по бизнес-процессу:

Наименование
Ввод в оборот наборов маркированной продукции (созданный на ТСД документ «Агрегация»)
Где реализован
«Склад 15»
Документ-основание
Без задания
Документ-результат
Документ товароучетной системы «Маркировка товаров ИС МП»
Документ Mobile SMARTS
Агрегация
Типовой бизнес-процесс
Да
Документ загружается в исходный
Нет

Создается новый документ

Да

Связь между документами

Да

Запись документа

Только при онлайн-обмене

Проведение документа

Нет

Контроль количества

Выключен (по умолчанию)

Работа с ячейками

Нет

Разрешено изменение настроек загрузки

Нет

Разрешено изменение настроек выгрузки

Нет

Можно написать свои правила загрузки кодом 1С

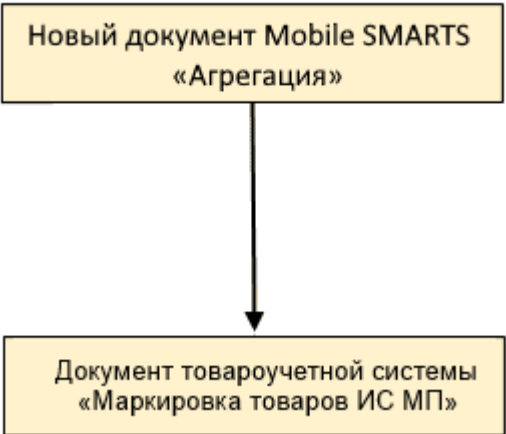
Да

Выгружаемые табличные части из документа 1С

Без задания

Уровень лицензии продукта, в котором поддерживается данный бизнес-процесс
Базовый, Расширенный, Омни
Данный бизнес-процесс поддерживается с версии продукта
1.5.1.x

Диаграмма бизнес-процесса:



Поддержка бизнес-процесса в учетных системах:

Учетная система
Документ-основание
Документ-результат
«Управление торговлей 11.4» «Управление торговлей 11.5»
Без задания
Маркировка товаров ИС МП
«Управление нашей (небольшой) фирмой 1.6» «Управление нашей (небольшой) фирмой 3»
Без задания
Маркировка товаров ИС МП
«Комплексная автоматизация 2.4» «Комплексная автоматизация 2.5»
Без задания
Маркировка товаров ИС МП

Не нашли что искали?



Задать вопрос в техническую поддержку

Бизнес-процесс «Перемещение товаров (созданный на ТСД «Сбор штрихкодов»)»

Последние изменения: 2024-03-26

Краткая сводная по бизнес-процессу:

Наименование
Перемещение товаров (созданный на ТСД «Сбор штрихкодов»)
Где реализован
«Склад 15»
Документ-основание
Без задания
Документ-результат
Документ товароучетной системы
«Перемещение товаров»
Документ Mobile SMARTS
Сбор штрихкодов
Типовой бизнес-процесс
Да
Документ загружается в исходный
Нет
Создается новый документ
Да

Связь между документами

Да

Запись документа

Нет

Проведение документа

Нет

Контроль количества

Выключен (по умолчанию)

Работа с ячейками

Нет

Разрешено изменение настроек загрузки

Да

Разрешено изменение настроек выгрузки

Да

Можно написать свои правила загрузки кодом 1С

Да

Выгружаемые табличные части из документа 1С

Без задания

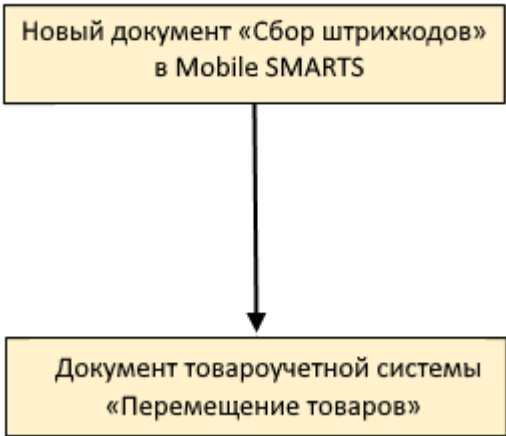
Уровень лицензии продукта, в котором поддерживается данный бизнес-процесс

Минимум, Базовый, Расширенный, Омни

Данный бизнес-процесс поддерживается с версии продукта

1.0.1.x

Диаграмма бизнес-процесса



Поддержка бизнес-процесса в учетных системах:

Учетная система
Документ-основание
Документ-результат
«Управление нашей (небольшой) фирмой 1.6» «Управление нашей (небольшой) фирмой 3»
Без задания
Перемещение запасов
«Управление торговлей 11.4» «Управление торговлей 11.5»
Без задания
Перемещение товаров
«Комплексная автоматизация 2.4»
Без задания
Перемещение товаров
«Комплексная автоматизация 2.2»
Без задания
Перемещение товаров
«ERP: Управление предприятием 2.4»
Без задания
Перемещение товаров

«Управление торговлей 10.3»
Без задания
Перемещение товаров
«Управление торговлей 11.2»
Без задания
Перемещение товаров
«Бухгалтерия предприятия 3.0»
Без задания
Перемещение товаров
«Штрих-М: Торговое предприятие 7.0»
Без задания
Перемещение
«Автосервис 1.6» «Автосервис 3»
Без задания
Перемещение запасов

Не нашли что искали?

 Задать вопрос в техническую поддержку

Бизнес-процесс «Перемещение товаров между ячейками (проверка документа на ТСД)»

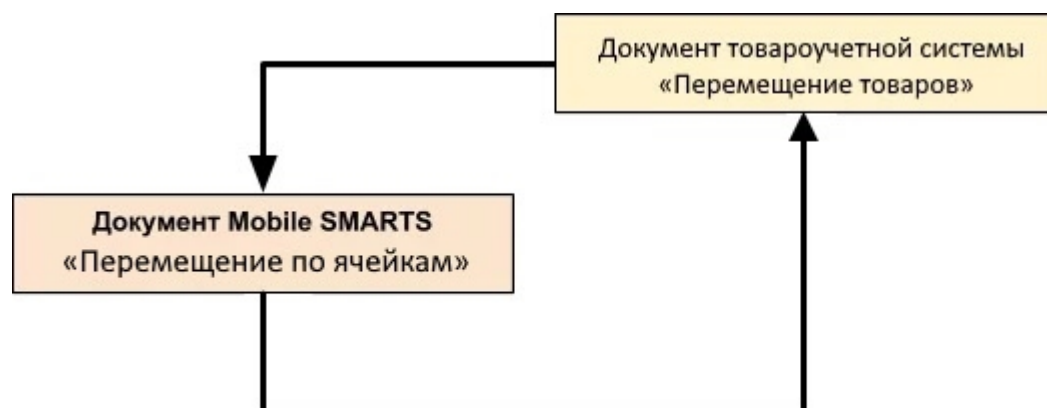
Последние изменения: 2024-03-26

Краткая сводная по бизнес-процессу:

Наименование
Перемещение товаров между ячейками (проверка документа на ТСД)
Где реализован
«Склад 15»
Документ-основание
Документ товароучетной системы «Отбор (размещение) товаров»
Документ-результат
Документ товароучетной системы «Отбор (размещение) товаров»
Документ Mobile SMARTS
Перемещение по ячейкам
Типовой бизнес-процесс
Да
Документ загружается в исходный
Да
Создается новый документ
Нет

Связь между документами
Да
Запись документа
Да
Проведение документа
Да
Контроль количества
Включен (по умолчанию)
Работа с ячейками
Да
Разрешено изменение настроек загрузки
Да
Разрешено изменение настроек выгрузки
Да
Можно написать свои правила загрузки кодом 1С
Да
Выгружаемые табличные части из документа 1С
Без задания
Уровень лицензии продукта, в котором поддерживается данный бизнес-процесс
Базовый, Расширенный, Омни
Данный бизнес-процесс поддерживается с версии продукта
1.5.1

Диаграмма бизнес-процесса:



Поддержка бизнес-процесса в учетных системах:

Учетная система
Документ-основание
Документ-результат
«Управление торговлей 11.5»
Отбор (размещение) товаров
Отбор (размещение) товаров

Не нашли что искали?



Задать вопрос в техническую поддержку

Бизнес-процесс «Перемещение товаров (Заказ на перемещение)»

Последние изменения: 2024-03-26

Краткая сводная по бизнес-процессу:

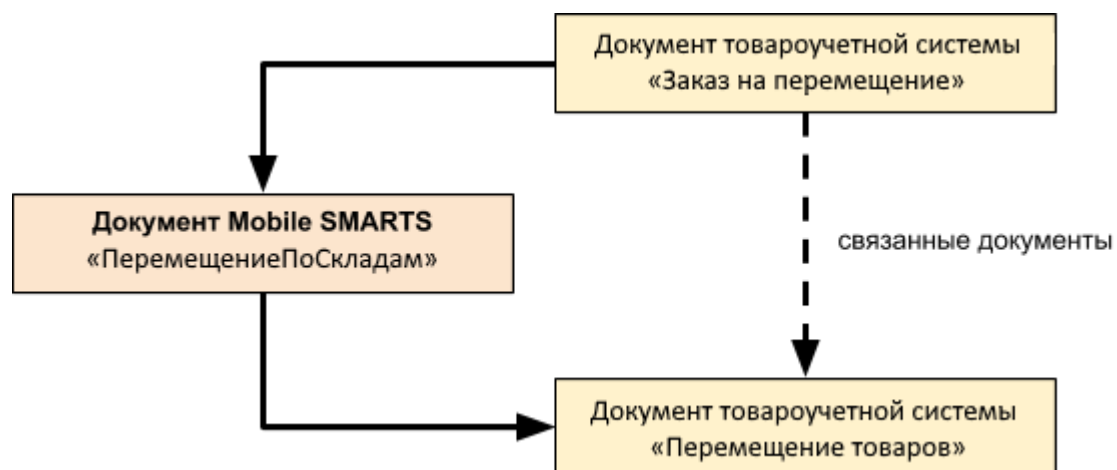
Наименование
Перемещение товаров (Заказ на перемещение)
Где реализован
«Склад 15»
Документ-основание
Документ товароучетной системы «Заказ на перемещение»
Документ-результат
Документ товароучетной системы «Перемещение товаров»
Документ Mobile SMARTS
ПеремещениеПоСкладам
Типовой бизнес-процесс
Да
Документ загружается в исходный
Нет

Создается новый документ
Да
Связь между документами
Да
Запись документа
Нет
Проведение документа
Нет
Контроль количества
Включен (по умолчанию)
Работа с ячейками
Нет
Разрешено изменение настроек загрузки
Да
Разрешено изменение настроек выгрузки
Да
Можно написать свои правила загрузки кодом 1С
Да
Выгружаемые табличные части из документа 1С
Товары
Уровень лицензии продукта, в котором поддерживается данный бизнес-процесс
Базовый, Расширенный, Омни

Данный бизнес-процесс поддерживается с версии продукта

1.0.0.1

Диаграмма бизнес-процесса:



Поддержка бизнес-процесса в учетных системах:

Учетная система
Документ-основание
Документ-результат
«Управление торговлей 11.4»
Заказ на перемещение
Перемещение товаров
«Комплексная автоматизация 2.4»
Заказ на перемещение
Перемещение товаров
«Комплексная автоматизация 2.2»
Заказ на перемещение
Перемещение товаров
«ERP: Управление предприятием 2.4»
Заказ на перемещение
Перемещение товаров

«Управление торговлей 11.2»

Заказ на перемещение

Перемещение товаров

Не нашли что искали?



Задать вопрос в техническую поддержку

Бизнес-процесс «Перемещение товаров (созданный на ТСД «Перемещение по складам»)»

Последние изменения: 2024-03-26

Краткая сводная по бизнес-процессу:

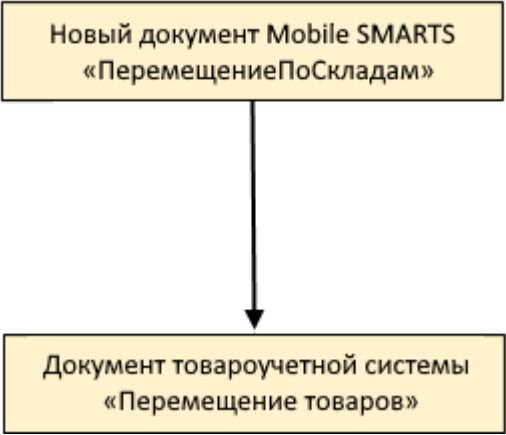
Наименование
Перемещение товаров (созданный на ТСД «Перемещение по складам»)
Где реализован
«Склад 15»
Документ-основание
Без задания
Документ-результат
Документ товароучетной системы
«Перемещение товаров»
Документ Mobile SMARTS
ПеремещениеПоСкладам
Типовой бизнес-процесс
Да
Документ загружается в исходный
Нет

Создается новый документ
Да
Связь между документами
Да
Запись документа
Нет
Проведение документа
Нет
Контроль количества
Выключен (по умолчанию)
Работа с ячейками
Нет
Разрешено изменение настроек загрузки
Да
Разрешено изменение настроек выгрузки
Да
Можно написать свои правила загрузки кодом 1С
Да
Выгружаемые табличные части из документа 1С
Без задания
Уровень лицензии продукта, в котором поддерживается данный бизнес-процесс
Базовый, Расширенный ,Омни

Данный бизнес-процесс поддерживается с версии продукта

1.0.0.1

Диаграмма бизнес-процесса:



Поддержка бизнес-процесса в учетных системах:

Учетная система
Документ-основание
Документ-результат
«Управление нашей (небольшой) фирмой 1.6» «Управление нашей (небольшой) фирмой 3»
Без задания
Перемещение запасов
«Управление торговлей 11.4»
Без задания
Перемещение товаров
«Комплексная автоматизация 2.2»
Без задания
Перемещение товаров
«Комплексная автоматизация 2.4»
Без задания
Перемещение товаров

«ERP: Управление предприятием 2.4»
Без задания
Перемещение товаров

«Управление торговлей 10.3»
Без задания
Перемещение товаров

«Управление торговлей 11.2»
Без задания
Перемещение товаров

«Бухгалтерия предприятия 3.0»
Без задания
Перемещение товаров

«Штрих-М: Торговое предприятие 7.0»
Без задания
Перемещение

«Автосервис 1.6» «Автосервис 3»
Без задания
Перемещение запасов

Не нашли что искали?



Задать вопрос в техническую поддержку

Бизнес-процесс «Перемещение товаров (проверка документа на ТСД)»

Последние изменения: 2024-03-26

Краткая сводная по бизнес-процессу:

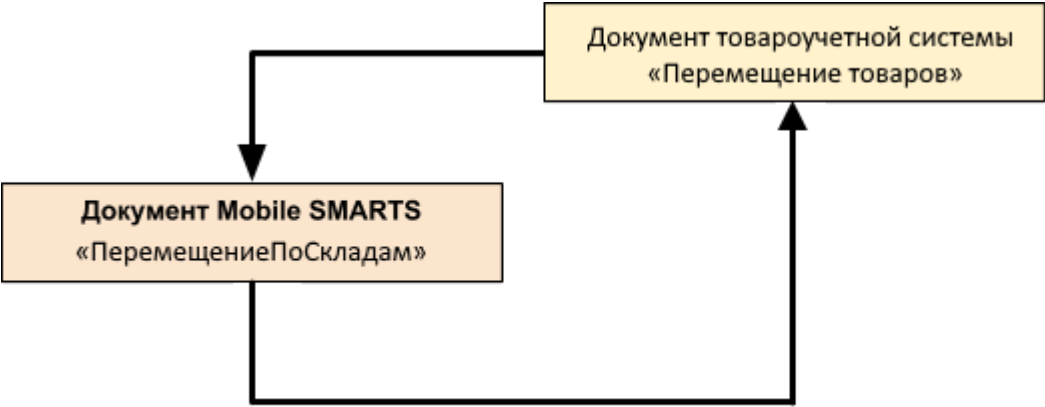
Наименование
Перемещение товаров (проверка документа на ТСД)
Где реализован
«Склад 15»
Документ-основание
Документ товароучетной системы «Перемещение товаров»
Документ-результат
Документ товароучетной системы «Перемещение товаров»
Документ Mobile SMARTS
ПеремещениеПоСкладам
Типовой бизнес-процесс
Да
Документ загружается в исходный
Да

Создается новый документ
Нет
Связь между документами
Да
Запись документа
Нет
Проведение документа
Нет
Контроль количества
Выключен (по умолчанию)
Работа с ячейками
Нет
Разрешено изменение настроек загрузки
Да
Разрешено изменение настроек выгрузки
Да
Можно написать свои правила загрузки кодом 1С
Да
Выгружаемые табличные части из документа 1С
Товары
Уровень лицензии продукта, в котором поддерживается данный бизнес-процесс
Базовый, Расширенный, Омни

Данный бизнес-процесс поддерживается с версии продукта

1.0.0.1

Диаграмма бизнес-процесса:



Поддержка бизнес-процесса в учетных системах:

Учетная система
Документ-основание
Документ-результат
«Управление нашей (небольшой) фирмой 1.6» «Управление нашей (небольшой) фирмой 3»
Перемещение запасов
Перемещение запасов
«Управление торговлей 11.4»
Перемещение товаров
Перемещение товаров
«Комплексная автоматизация 2.4»
Отбор (размещение) товаров
Отбор (размещение) товаров
«Комплексная автоматизация 2.2»
Перемещение товаров
Перемещение товаров

«ERP: Управление предприятием 2.4»
Отбор (размещение) товаров
Отбор (размещение) товаров
«Управление торговлей 10.3»
Перемещение товаров
Перемещение товаров
«Управление торговлей 11.2»
Перемещение товаров
Перемещение товаров
«Альфа-Авто 6.0»
Переразмещение товаров
Переразмещение товаров
«Бухгалтерия предприятия 3.0»
Перемещение товаров
Перемещение товаров
«Штрих-М: Торговое предприятие 7.0»
Перемещение
Перемещение
«Автосервис 1.6» «Автосервис 3»
Перемещение запасов
Перемещение запасов

Не нашли что искали?



Задать вопрос в техническую поддержку

Бизнес-процесс «Перемещение товаров(проверка документа на ТСД)»

Последние изменения: 2024-03-26

Краткая сводная по бизнес-процессу:

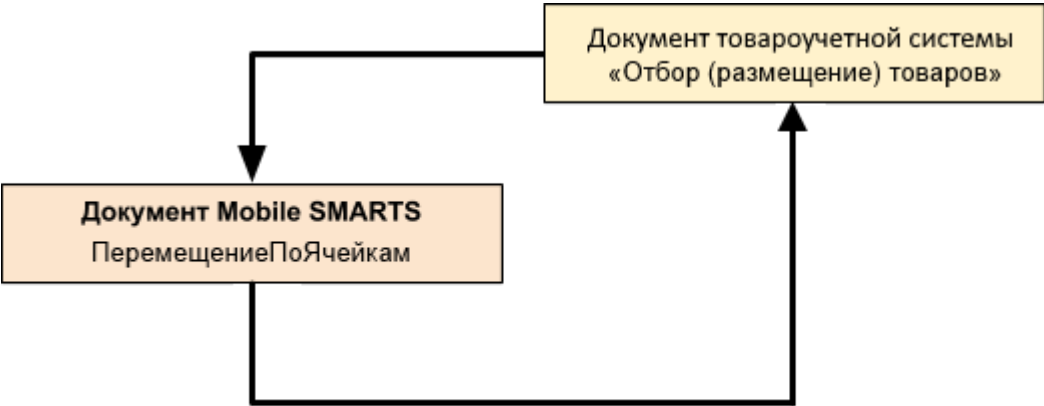
Наименование
Перемещение товаров (проверка документа на ТСД)
Где реализован
«Склад 15»
Документ-основание
Документ товароучетной системы «Отбор (размещение) товаров»
Документ-результат
Документ товароучетной системы «Отбор (размещение) товаров»
Документ Mobile SMARTS
ПеремещениеПоЯчейкам
Типовой бизнес-процесс
Да
Документ загружается в исходный
Да

Создается новый документ
Нет
Связь между документами
Да
Запись документа
Да
Проведение документа
Да
Контроль количества
Включен (по умолчанию)
Работа с ячейками
Да
Разрешено изменение настроек загрузки
Нет
Разрешено изменение настроек выгрузки
Нет
Можно написать свои правила загрузки кодом 1С
Да
Выгружаемые табличные части из документа 1С
Без задания
Уровень лицензии продукта, в котором поддерживается данный бизнес-процесс
Базовый, Расширенный, Омни

Данный бизнес-процесс поддерживается с версии продукта

1.0.0.1

Диаграмма бизнес-процесса:



Поддержка бизнес-процесса в учетных системах:

Учетная система
Документ-основание
Документ-результат
«Управление торговлей 11.2»
Отбор (размещение) товаров
Отбор (размещение) товаров
«Комплексная автоматизация 2.2»
Отбор (размещение) товаров
Отбор (размещение) товаров

Не нашли что искали?

 Задать вопрос в техническую поддержку

Бизнес-процесс «Перемещение товаров (созданный на ТСД «Перемещение по ячейкам»)»

Последние изменения: 2024-03-26

Краткая сводная по бизнес-процессу:

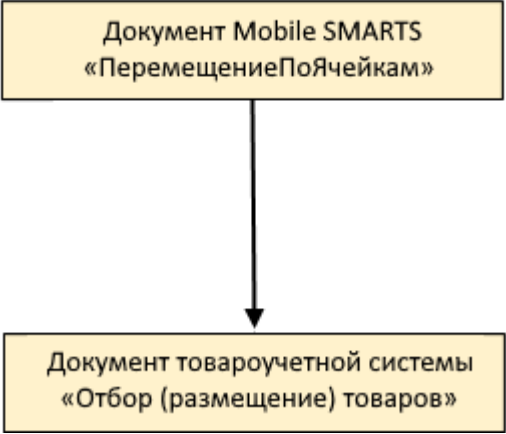
Наименование
Перемещение товаров (созданный на ТСД «Перемещение по ячейкам»)
Где реализован
«Склад 15»
Документ-основание
Без задания
Документ-результат
Документ товароучетной системы
«Отбор (размещение) товаров»
Документ Mobile SMARTS
ПеремещениеПоЯчейкам
Типовой бизнес-процесс
Да
Документ загружается в исходный
Нет

Создается новый документ
Да
Связь между документами
Да
Запись документа
Да
Проведение документа
Да
Контроль количества
Выключен (по умолчанию)
Работа с ячейками
Да
Разрешено изменение настроек загрузки
Да
Разрешено изменение настроек выгрузки
Да
Можно написать свои правила загрузки кодом 1С
Да
Выгружаемые табличные части из документа 1С
Без задания
Уровень лицензии продукта, в котором поддерживается данный бизнес-процесс
Базовый, Расширенный, Омни

Данный бизнес-процесс поддерживается с версии продукта

1.0.0.1

Диаграмма бизнес-процесса:



Поддержка бизнес-процесса в учетных системах:

Учетная система
Документ-основание
Документ-результат
«Управление торговлей 11.4»
Без задания
Отбор (размещение) товаров
«Комплексная автоматизация 2.4»
Без задания
Отбор (размещение) товаров
«Комплексная автоматизация 2.2»
Без задания
Отбор (размещение) товаров
«ERP: Управление предприятием 2.4»
Без задания
Отбор (размещение) товаров

«Управление торговлей 11.2»
Без задания
Отбор (размещение) товаров
«Альфа-Авто 6.0»
Без задания
Перерасмещение товаров
«Штрих-М: Торговое предприятие 7.0»
Без задания
Задание на перемещение

Не нашли что искали?

 Задать вопрос в техническую поддержку

Бизнес-процесс «Пересчет товаров (проверка документа на ТСД)»

Последние изменения: 2024-03-26

Краткая сводная по бизнес-процессу:

Наименование
Пересчет товаров (проверка документа на ТСД)
Где реализован
«Склад 15»
Документ-основание
Документ товароучетной системы «Пересчет товаров»
Документ-результат
Документ товароучетной системы «Пересчет товаров»
Документ Mobile SMARTS
Инвентаризация
Типовой бизнес-процесс
Да
Документ загружается в исходный
Да
Создается новый документ
Нет

Связь между документами

Да

Запись документа

Нет

Проведение документа

Нет

Контроль количества

Выключен (по умолчанию)

Работа с ячейками

Нет

Разрешено изменение настроек загрузки

Да

Разрешено изменение настроек выгрузки

Да

Можно написать свои правила загрузки кодом 1С

Да

Выгружаемые табличные части из документа 1С

Товары

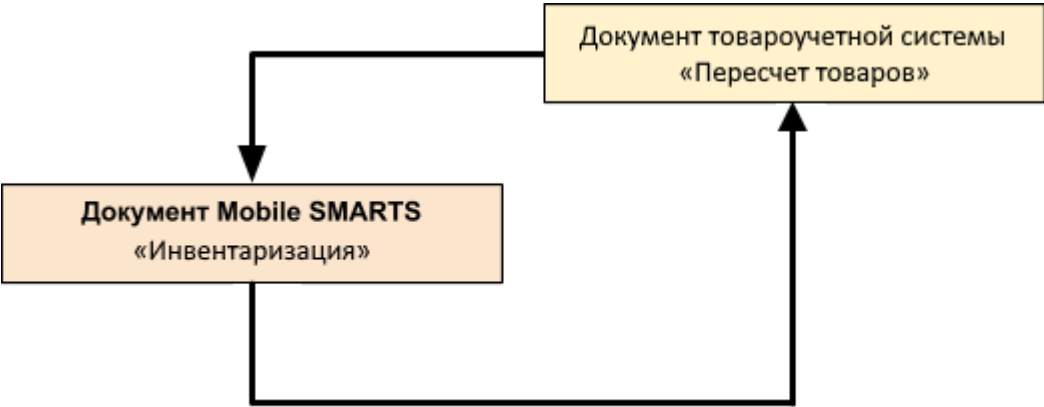
Уровень лицензии продукта, в котором поддерживается данный бизнес-процесс

Базовый, Расширенный, Омни

Данный бизнес-процесс поддерживается с версии продукта

1.0.0.1

Диаграмма бизнес-процесса:



Поддержка бизнес-процесса в учетных системах:

Учетная система
Документ-основание
Документ-результат
«Управление нашей (небольшой) фирмой 1.6» «Управление нашей (небольшой) фирмой 3»
Инвентаризация запасов
Инвентаризация запасов
«Управление торговлей 11.4»
Пересчет товаров
Пересчет товаров
«Комплексная автоматизация 2.4»
Пересчет товаров
Пересчет товаров

«Комплексная автоматизация 2.2»

Пересчет товаров

Пересчет товаров

«ERP: Управление предприятием 2.4»

Пересчет товаров

Пересчет товаров

«Управление торговлей 10.3»

Инвентаризация товаров на складе

Инвентаризация товаров на складе

«Управление торговлей 11.2»

Пересчет товаров

Пересчет товаров

«Альфа-Авто 6.0»

Инвентаризация товаров

Инвентаризация товаров

«Бухгалтерия предприятия 3.0»

Инвентаризация товаров

Инвентаризация товаров

«Штрих-М: Торговое предприятие 7.0»

Инвентаризация

Инвентаризация

«Автосервис 1.6»**«Автосервис 3»**

Инвентаризация запасов

Инвентаризация запасов

Не нашли что искали?**Задать вопрос в техническую поддержку**

Бизнес-процесс «Пересчет товаров адресного склада (проверка на ТСД)»

Последние изменения: 2024-03-26

Краткая сводная по бизнес-процессу:

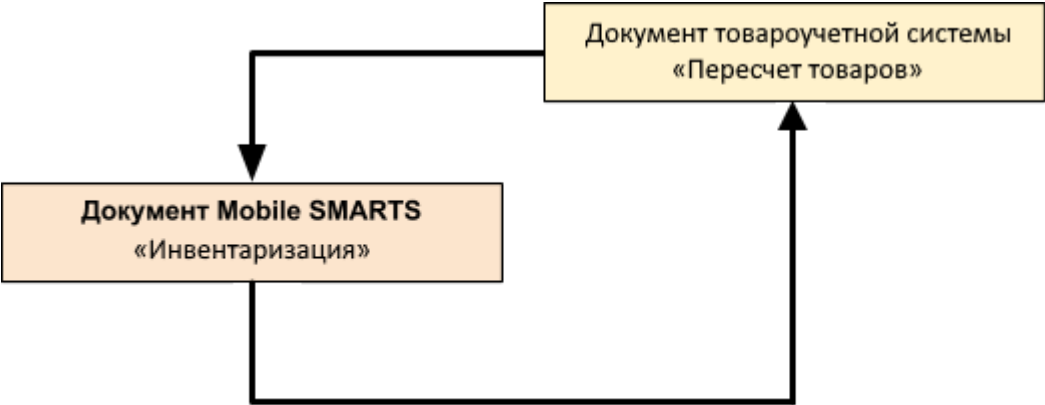
Наименование
Пересчет товаров адресного склада (проверка на ТСД)
Где реализован
«Склад 15»
Документ-основание
Документ товароучетной системы «Пересчет товаров»
Документ-результат
Документ товароучетной системы «Пересчет товаров»
Документ Mobile SMARTS
Инвентаризация
Типовой бизнес-процесс
Да
Документ загружается в исходный
Да

Создается новый документ
Нет
Связь между документами
Да
Запись документа
Нет
Проведение документа
Нет
Контроль количества
Выключен (по умолчанию)
Работа с ячейками
Да
Разрешено изменение настроек загрузки
Да
Разрешено изменение настроек выгрузки
Да
Можно написать свои правила загрузки кодом 1С
Да
Выгружаемые табличные части из документа 1С
Товары
Уровень лицензии продукта, в котором поддерживается данный бизнес-процесс
Базовый, Расширенный, Омни

Данный бизнес-процесс поддерживается с версии продукта

1.0.0.1

Диаграмма бизнес-процесса:



Поддержка бизнес-процесса в учетных системах:

Учетная система
Документ-основание
Документ-результат
«Управление торговлей 11.4»
Пересчет товаров
Пересчет товаров
«Комплексная автоматизация 2.4»
Пересчет товаров
Пересчет товаров
«Комплексная автоматизация 2.2»
Пересчет товаров
Пересчет товаров
«ERP: Управление предприятием 2.4»
Пересчет товаров
Пересчет товаров

«Управление торговлей 11.2»
Пересчет товаров
Пересчет товаров
«Альфа-Авто 6.0»
Инвентаризация товаров
Инвентаризация товаров

Не нашли что искали?

 Задать вопрос в техническую поддержку

Бизнес-процесс «Пересчет товаров (созданный на ТСД «Инвентаризация»)»

Последние изменения: 2024-03-26

Краткая сводная по бизнес-процессу:

Наименование
Пересчет товаров (созданный на ТСД «Инвентаризация»)
Где реализован
«Склад 15»
Документ-основание
Без задания
Документ-результат
Документ товароучетной системы
«Пересчет товаров»
Документ Mobile SMARTS
Инвентаризация
Типовой бизнес-процесс
Да
Документ загружается в исходный
Нет
Создается новый документ
Да

Связь между документами

Да

Запись документа

Нет

Проведение документа

Нет

Контроль количества

Выключен (по умолчанию)

Работа с ячейками

Нет

Разрешено изменение настроек загрузки

Да

Разрешено изменение настроек выгрузки

Да

Можно написать свои правила загрузки кодом 1С

Да

Выгружаемые табличные части из документа 1С

Без задания

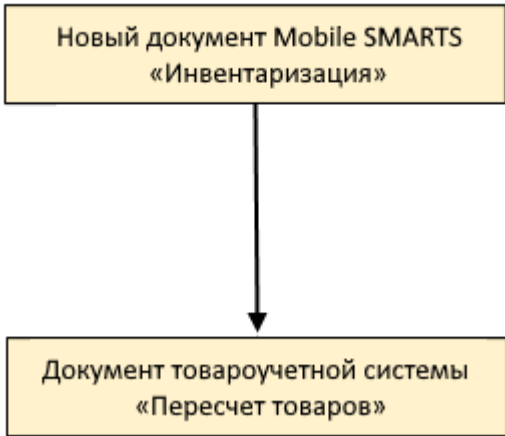
Уровень лицензии продукта, в котором поддерживается данный бизнес-процесс

Минимум, Базовый, Расширенный, Омни

Данный бизнес-процесс поддерживается с версии продукта

1.0.1.x

Диаграмма бизнес-процесса:



Поддержка бизнес-процесса в учетных системах:

Учетная система
Документ-основание
Документ-результат
«Управление нашей (небольшой) фирмой 1.6» «Управление нашей (небольшой) фирмой 3»
Без задания
Инвентаризация запасов
«Управление торговлей 11.4»
Без задания
Пересчет товаров
«Комплексная автоматизация 2.4»
Без задания
Пересчет товаров
«Комплексная автоматизация 2.2»
Без задания
Пересчет товаров
«ERP: Управление предприятием 2.4»
Без задания
Пересчет товаров

«Управление торговлей 10.3»

Без задания

Инвентаризация товаров на складе

«Управление торговлей 11.2»

Без задания

Пересчет товаров

«Альфа-Авто 6.0»

Без задания

Инвентаризация товаров

«Бухгалтерия предприятия 3.0»

Без задания

Инвентаризация товаров

«Штрих-М: Торговое предприятие 7.0»

Без задания

Инвентаризация

«Автосервис 1.6»**«Автосервис 3»**

Без задания

Инвентаризация запасов

Не нашли что искали?**Задать вопрос в техническую поддержку**

Бизнес-процесс «ЕГАИС: Инвентаризация (созданный на ТСД «Инвентаризация»)»

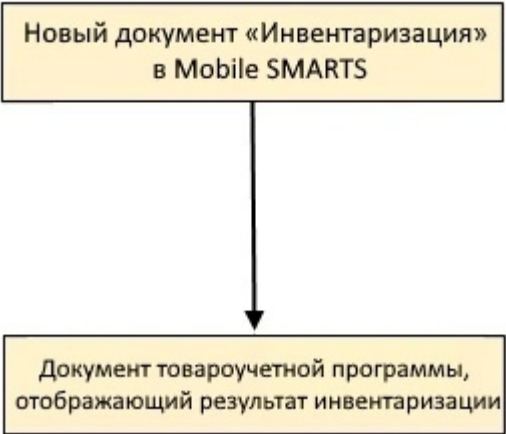
Последние изменения: 2024-03-26

Краткая сводная по бизнес-процессу:

Наименование
ЕГАИС: Инвентаризация (созданный на ТСД «Инвентаризация»)
Где реализован
«Склад 15»
Документ-основание
Без задания
Документ-результат
Документ товаручетной системы, отражающий результат инвентаризации
Документ Mobile SMARTS
Инвентаризация
Типовой бизнес-процесс
Да
Документ загружается в исходный
Нет
Создается новый документ
Да

Связь между документами
Да
Запись документа
Нет
Проведение документа
Нет
Контроль количества
Выключен (по умолчанию)
Работа с ячейками
Нет
Разрешено изменение настроек загрузки
Да
Разрешено изменение настроек выгрузки
Да
Можно написать свои правила загрузки кодом 1С
Да
Выгружаемые табличные части из документа 1С
Товары
Уровень лицензии продукта, в котором поддерживается данный бизнес-процесс
Базовый, Расширенный, Омни
Данный бизнес-процесс поддерживается с версии продукта
1.3.4.x

Диаграмма бизнес-процесса:



Поддержка бизнес-процесса в учетных системах:

Учетная система
Документ-основание
Документ-результат
«Штрих-М: Торговое предприятие 7.0»
Без задания
ЕГАИС: Инвентаризация

Не нашли что искали?

 Задать вопрос в техническую поддержку

Бизнес-процесс «ЕГАИС: Перемещение между регистрами (созданный на ТСД «Инвентаризация»)»

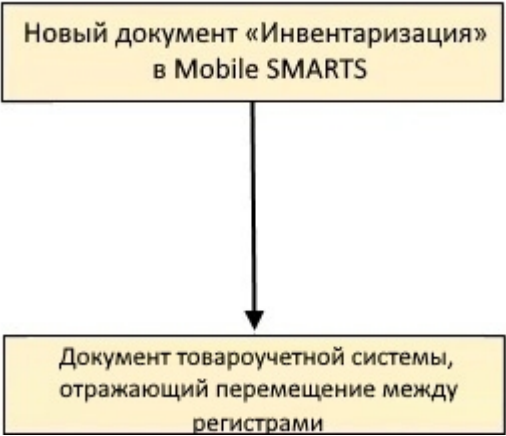
Последние изменения: 2024-03-26

Краткая сводная по бизнес-процессу:

Наименование
ЕГАИС: Перемещение между регистрами (созданный на ТСД «Инвентаризация»)
Где реализован
«Склад 15»
Документ-основание
Без задания
Документ-результат
Документ товароучетной системы, отражающие перемещение между регистрами
Документ Mobile SMARTS
Инвентаризация
Типовой бизнес-процесс
Да
Документ загружается в исходный
Нет
Создается новый документ
Да

Связь между документами
Да
Запись документа
Нет
Проведение документа
Нет
Контроль количества
Выключен (по умолчанию)
Работа с ячейками
Нет
Разрешено изменение настроек загрузки
Да
Разрешено изменение настроек выгрузки
Да
Можно написать свои правила загрузки кодом 1С
Да
Выгружаемые табличные части из документа 1С
Товары
Уровень лицензии продукта, в котором поддерживается данный бизнес-процесс
Базовый, Расширенный, Омни
Данный бизнес-процесс поддерживается с версии продукта
1.3.4.x

Диаграмма бизнес-процесса:



Поддержка бизнес-процесса в учетных системах:

Учетная система
Документ-основание
Документ-результат
«Штрих-М: Торговое предприятие 7.0»
Без задания
ЕГАИС: Перемещение между регистрами ЕГАИС

Не нашли что искали?

 Задать вопрос в техническую поддержку

Бизнес-процесс «ЕГАИС: Акт фиксации акцизных марок (созданный на ТСД «Инвентаризация»)»

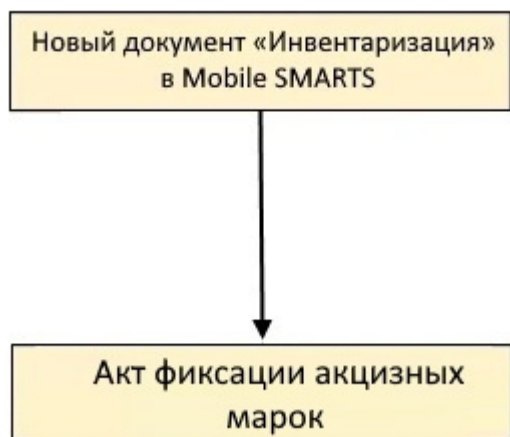
Последние изменения: 2024-03-26

Краткая сводная по бизнес-процессу:

Наименование
ЕГАИС: Акт фиксации акцизных марок (созданный на ТСД «Инвентаризация»)
Где реализован
«Склад 15»
Документ-основание
Без задания
Документ-результат
Акт фиксации
Документ Mobile SMARTS
Инвентаризация
Типовой бизнес-процесс
Да
Документ загружается в исходный
Нет
Создается новый документ
Да

Связь между документами
Да
Запись документа
Нет
Проведение документа
Нет
Контроль количества
Выключен (по умолчанию)
Работа с ячейками
Нет
Разрешено изменение настроек загрузки
Да
Разрешено изменение настроек выгрузки
Да
Можно написать свои правила загрузки кодом 1С
Да
Выгружаемые табличные части из документа 1С
Товары
Уровень лицензии продукта, в котором поддерживается данный бизнес-процесс
Базовый, Расширенный, Омни
Данный бизнес-процесс поддерживается с версии продукта
1.3.4.x

Диаграмма бизнес-процесса:



Поддержка бизнес-процесса в учетных системах:

Учетная система
Документ-основание
Документ-результат
«Штрих-М: Торговое предприятие 7.0»
Без задания
ЕГАИС: Акт фиксации акцизных марок в 3-м регистре

Не нашли что искали?



Задать вопрос в техническую поддержку

Бизнес-процесс «ЕГАИС: Выгрузка из ТСД (созданный на ТСД «Инвентаризация»)»

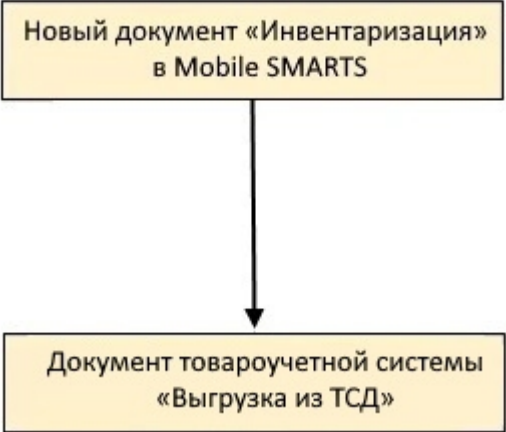
Последние изменения: 2024-03-26

Краткая сводная по бизнес-процессу:

Наименование
ЕГАИС: Выгрузка из ТСД (созданный на ТСД «Инвентаризация»)
Где реализован
«Склад 15»
Документ-основание
Без задания
Документ-результат
Документ товаручетной системы «Выгрузка из ТСД»
Документ Mobile SMARTS
Инвентаризация
Типовой бизнес-процесс
Да
Документ загружается в исходный
Нет
Создается новый документ
Да

Связь между документами
Да
Запись документа
Нет
Проведение документа
Нет
Контроль количества
Выключен (по умолчанию)
Работа с ячейками
Нет
Разрешено изменение настроек загрузки
Да
Разрешено изменение настроек выгрузки
Да
Можно написать свои правила загрузки кодом 1С
Да
Выгружаемые табличные части из документа 1С
Без задания
Уровень лицензии продукта, в котором поддерживается данный бизнес-процесс
Базовый, Расширенный, Омни
Данный бизнес-процесс поддерживается с версии продукта
1.3.4.x

Диаграмма бизнес-процесса:



Поддержка бизнес-процесса в учетных системах:

Учетная система
Документ-основание
Документ-результат
«Штрих-М: Торговое предприятие 7.0»
Без задания
Выгрузка из ТСД

Не нашли что искали?

Задать вопрос в техническую поддержку

Бизнес-процесс «Пересчет товаров адресного склада (созданный на ТСД)»

Последние изменения: 2024-03-26

Краткая сводная по бизнес-процессу:

Наименование
Пересчет товаров адресного склада (созданный на ТСД)
Где реализован
«Склад 15»
Документ-основание
Без задания
Документ-результат
Документ товароучетной системы
«Пересчет товаров»
Документ Mobile SMARTS
Инвентаризация
Типовой бизнес-процесс
Да
Документ загружается в исходный
Нет
Создается новый документ
Да

Связь между документами

Да

Запись документа

Да

Проведение документа

Нет

Контроль количества

Выключен (по умолчанию)

Работа с ячейками

Нет

Разрешено изменение настроек загрузки

Да

Разрешено изменение настроек выгрузки

Да

Можно написать свои правила загрузки кодом 1С

Да

Выгружаемые табличные части из документа 1С

Товары


Уровень лицензии продукта, в котором поддерживается данный бизнес-процесс

Базовый, Расширенный, Омни

Данный бизнес-процесс поддерживается с версии продукта

1.0.1.x

Диаграмма бизнес-процесса:



Поддержка бизнес-процесса в учетных системах:

Учетная система
Документ-основание
Документ-результат
«Управление торговлей 11.4»
Без задания
Пересчет товаров
«Комплексная автоматизация 2.4»
Без задания
Пересчет товаров
«Комплексная автоматизация 2.2»
Без задания
Пересчет товаров
«ERP: Управление предприятием 2.4»
Без задания
Пересчет товаров
«Управление торговлей 11.2»
Без задания
Пересчет товаров
«Альфа-Авто 6.0»
Без задания
Инвентаризация товаров

Не нашли что искали?



Задать вопрос в техническую поддержку

Бизнес-процесс «Пересчет товаров (созданный на ТСД «Сбор штрихкодов»)»

Последние изменения: 2024-03-26

Краткая сводная по бизнес-процессу:

Наименование
Пересчет товаров (созданный на ТСД «Сбор штрихкодов»)
Где реализован
«Склад 15»
Документ-основание
Без задания
Документ-результат
Документ товароучетной системы
«Пересчет товаров»
Документ Mobile SMARTS
Сбор штрихкодов
Типовой бизнес-процесс
Да
Документ загружается в исходный
Нет
Создается новый документ
Да

Связь между документами

Да

Запись документа

Нет

Проведение документа

Нет

Контроль количества

Выключен (по умолчанию)

Работа с ячейками

Нет

Разрешено изменение настроек загрузки

Да

Разрешено изменение настроек выгрузки

Да

Можно написать свои правила загрузки кодом 1С

Да

Выгружаемые табличные части из документа 1С

Без задания

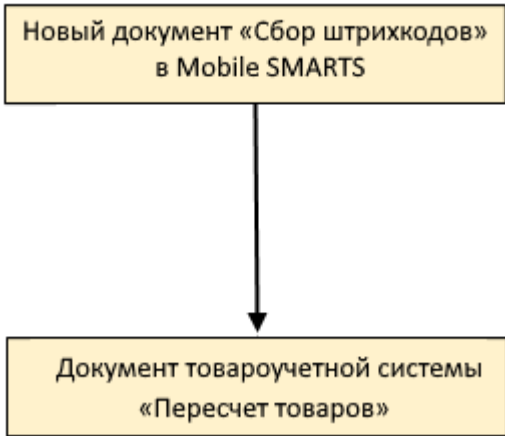
Уровень лицензии продукта, в котором поддерживается данный бизнес-процесс

Минимум, Базовый, Расширенный, Омни

Данный бизнес-процесс поддерживается с версии продукта

1.0.1.x

Диаграмма бизнес-процесса:



Поддержка бизнес-процесса в учетных системах:

Учетная система
Документ-основание
Документ-результат
«Управление нашей (небольшой) фирмой 1.6» «Управление нашей (небольшой) фирмой 3»
Без задания
Инвентаризация запасов
«Управление торговлей 11.4» «Управление торговлей 11.5»
Без задания
Пересчет товаров
«Комплексная автоматизация 2.4»
Без задания
Пересчет товаров
«Комплексная автоматизация 2.2»
Без задания
Пересчет товаров
«ERP: Управление предприятием 2.4»
Без задания
Пересчет товаров

«Управление торговлей 10.3»
Без задания
Инвентаризация товаров на складе

«Управление торговлей 11.2»
Без задания
Пересчет товаров
«Альфа-Авто 5.1» «Альфа-Авто 6.0»
Без задания
Инвентаризация товаров
«Бухгалтерия предприятия 3.0»
Без задания
Инвентаризация товаров
«Автосервис 1.6» «Автосервис 3»
Без задания
Инвентаризация запасов
«Штрих-М: Торговое предприятие 7.0»
Без задания
Инвентаризация

Не нашли что искали?

 Задать вопрос в техническую поддержку

Бизнес-процесс «Списание недостат товаров (проверка документа на ТСД)»

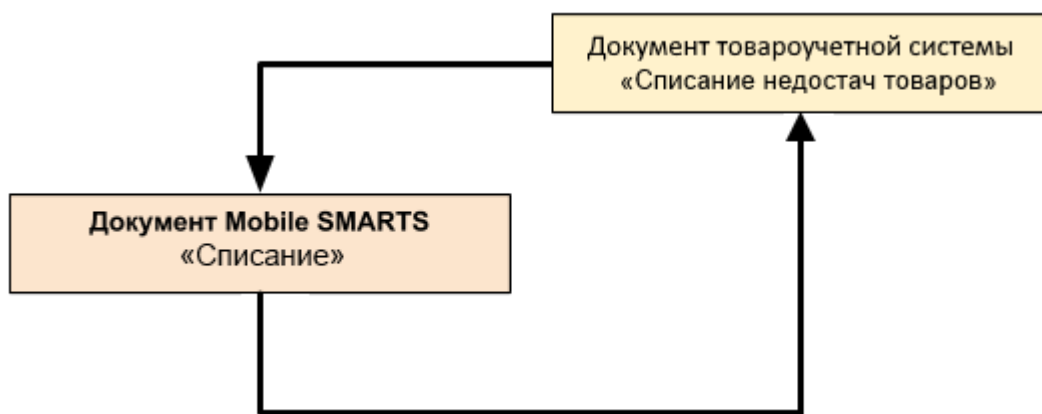
Последние изменения: 2024-03-26

Краткая сводная по бизнес-процессу:

Наименование
Списание недостат товаров (проверка документа на ТСД)
Где реализован
«Склад 15», «Магазин 15»
Документ-основание
Документ товаручетной системы «Списание недостат товаров»
Документ-результат
Документ товаручетной системы «Списание недостат товаров»
Документ Mobile SMARTS
Списание
Типовой бизнес-процесс
Да
Документ загружается в исходный
Да
Создается новый документ
Нет
Связь между документами
Да

Запись документа
Только при онлайн обмене
Проведение документа
Нет
Контроль количества
Включен (по умолчанию)
Работа с ячейками
Нет
Разрешено изменение настроек загрузки
Нет
Разрешено изменение настроек выгрузки
Нет
Можно написать свои правила загрузки кодом 1С
Да
Выгружаемые табличные части из документа 1С
Без задания
Уровень лицензии продукта, в котором поддерживается бизнес-процесс
Базовый, Расширенный, Омни
Данный бизнес-процесс поддерживается с версии продукта
1.0.1.x

Диаграмма бизнес-процесса:



Поддержка бизнес-процесса в учетных системах:

Учетная система
Документ-основание
Документ-результат
«Комплексная автоматизация 2.4»
Списание недостатков товаров
Списание недостатков товаров
«ERP: Управление предприятием 2.4»
Списание недостатков товаров
Списание недостатков товаров
«Управление торговлей 11.4»
Списание недостатков товаров
Списание недостатков товаров
«Управление торговлей 10.3»
Списание товаров
Списание товаров
«Управление нашей (небольшой) фирмой 1.6»
Списание запасов
Списание запасов
«Розница 2.2» («Розница 2.3»)
Списание товаров
Списание товаров
«Бухгалтерия предприятия 3.0»
Списание товаров
Списание товаров

«Розница 3.0»
Списание запасов
Списание запасов

Не нашли что искали?



Задать вопрос в техническую поддержку

Бизнес-процесс «Списание недостат

товаров (по факту)»

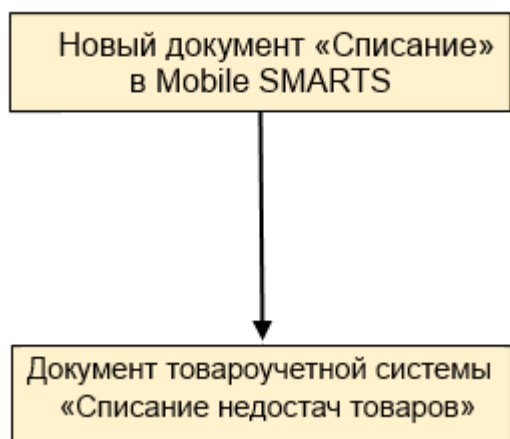
Последние изменения: 2024-03-26

Краткая сводная по бизнес-процессу:

Наименование
Списание недостат товаров (по факту)
Где реализован
«Склад 15», «Магазин 15»
Документ-основание
Без задания
Документ-результат
Документ товаручетной системы «Списание недостат товаров»
Документ Mobile SMARTS
Списание
Типовой бизнес-процесс
Да
Документ загружается в исходный
Нет
Создается новый документ
Да
Связь между документами
Да

Запись документа
Да
Проведение документа
Нет
Контроль количества
Выключен (по умолчанию)
Работа с ячейками
Нет
Разрешено изменение настроек загрузки
Нет
Разрешено изменение настроек выгрузки
Нет
Можно написать свои правила загрузки кодом 1С
Да
Выгружаемые табличные части из документа 1С
Без задания
Уровень лицензии продукта, в котором поддерживается бизнес-процесс
Базовый, Расширенный, Омни
Данный бизнес-процесс поддерживается с версии продукта
1.0.1.x

Диаграмма бизнес-процесса:



Поддержка бизнес-процесса в учетных системах:

Учетная система
Документ-основание
Документ-результат
«Комплексная автоматизация 2.4» («Комплексная автоматизация 2.5»)
Без задания
Списание недостатков товаров
«Управление торговлей 11.4» («Управление торговлей 11.5»)
Без задания
Списание недостатков товаров
«Управление торговлей 10.3»
Без задания
Списание товаров
«ERP: Управление предприятием 2.4»
Без задания
Списание недостатков товаров
«Управление нашей (небольшой) фирмой 1.6»
Без задания
Списание запасов
«Розница 2.2» («Розница 2.3»)
Без задания
Списание товаров
«Розница 3.0»
Без задания
Списание недостатков товаров

«Бухгалтерия предприятия 3.0»
Без задания
Списание товаров
«Штрих-М: Торговое предприятие 7.0»
Без задания
Списание

Не нашли что искали?



Задать вопрос в техническую поддержку

Бизнес-процесс «Списание недостатч товаров (созданный на ТСД «Сбор ШК»）」

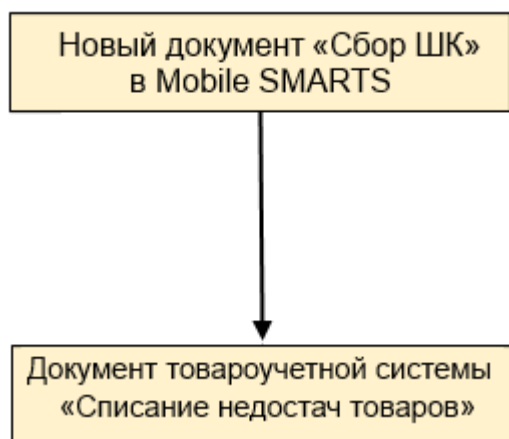
Последние изменения: 2024-03-26

Краткая сводная по бизнес-процессу:

Наименование
Списание недостатч товаров (созданный на ТСД «Сбор ШК»)
Где реализован
«Склад 15», «Магазин 15»
Документ-основание
Без задания
Документ-результат
Документ товаручетной системы «Списание недостатч товаров»
Документ Mobile SMARTS
Сбор ШК
Типовой бизнес-процесс
Да
Документ загружается в исходный
Нет
Создается новый документ
Да
Связь между документами
Да

Запись документа
Да
Проведение документа
Нет
Контроль количества
Выключен (по умолчанию)
Работа с ячейками
Нет
Разрешено изменение настроек загрузки
Нет
Разрешено изменение настроек выгрузки
Нет
Можно написать свои правила загрузки кодом 1С
Да
Выгружаемые табличные части из документа 1С
Без задания
Уровень лицензии продукта, в котором поддерживается бизнес-процесс
Базовый, Расширенный, Омни
Данный бизнес-процесс поддерживается с версии продукта
1.0.1.x

Диаграмма бизнес-процесса:



Поддержка бизнес-процесса в учетных системах:

Учетная система
Документ-основание
Документ-результат
«Комплексная автоматизация 2.4»
Без задания
Списание недостат товаров
«Управление торговлей 11.4»
Без задания
Списание недостат товаров
«Управление торговлей 10.3»
Без задания
Списание товаров
«ERP: Управление предприятием 2.4»
Без задания
Списание недостат товаров
«Управление нашей (небольшой) фирмой 1.6»
Без задания
Списание запасов
«Розница 2.2» («Розница 2.3»)
Без задания
Списание товаров
«Розница 3.0»
Без задания
Списание запасов

«Бухгалтерия предприятия 3.0»
Без задания
Списание товаров

Не нашли что искали?



Задать вопрос в техническую поддержку

Бизнес-процесс «Списание алкоголя (созданный на ТСД «Списание»))»

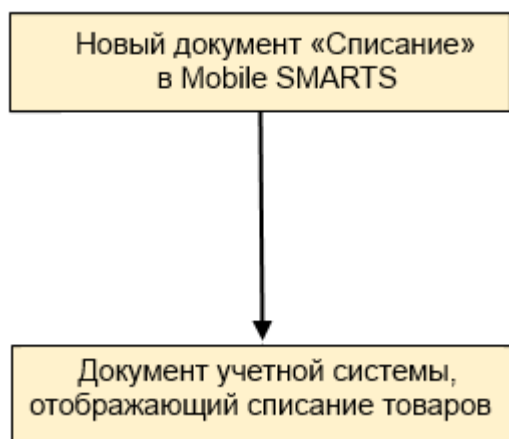
Последние изменения: 2024-03-26

Краткая сводная по бизнес-процессу:

Наименование
Списание алкоголя (созданный на ТСД «Списание»)
Где реализован
«Склад 15»
Документ-основание
Без задания
Документ-результат
Документ товаручетной системы «Акт списания ЕГАИС»
Документ Mobile SMARTS
Списание
Типовой бизнес-процесс
Да
Документ загружается в исходный
Нет
Создается новый документ
Да
Связь между документами
Да

Запись документа
Да
Проведение документа
Нет
Контроль количества
Выключен (по умолчанию)
Работа с ячейками
Нет
Разрешено изменение настроек загрузки
Нет
Разрешено изменение настроек выгрузки
Нет
Можно написать свои правила загрузки кодом 1С
Да
Выгружаемые табличные части из документа 1С
Без задания
Уровень лицензии продукта, в котором поддерживается бизнес-процесс
Базовый, Расширенный ,Омни
Данный бизнес-процесс поддерживается с версии продукта
1.3.0.x

Диаграмма бизнес-процесса:



Поддержка бизнес-процесса в учетных системах:

Учетная система
Документ-основание
Документ-результат
«Управление торговлей 10.3»
Без задания
Акт списания ЕГАИС
«Управление торговлей 11.4» «Управление торговлей 11.5»
Без задания
Акт списания ЕГАИС
«Управление нашей (небольшой) фирмой 1.6» «Управление нашей (небольшой) фирмой 3»
Без задания
Акт списания ЕГАИС
«ERP Управление предприятием 2.4»
Без задания
Акт списания ЕГАИС
«Комплексная автоматизация 2.4» «Комплексная автоматизация 2.5»
Без задания
Акт списания ЕГАИС
«Бухгалтерия предприятия 3.0»
Без задания
Акт списания ЕГАИС

«Автосервис 1.6» «Автосервис 3»
Без задания
Акт списания ЕГАИС

Не нашли что искали?



Задать вопрос в техническую поддержку

Бизнес-процесс «Списание алкоголя (проверка документа «Акт списания ЕГАИС»))»

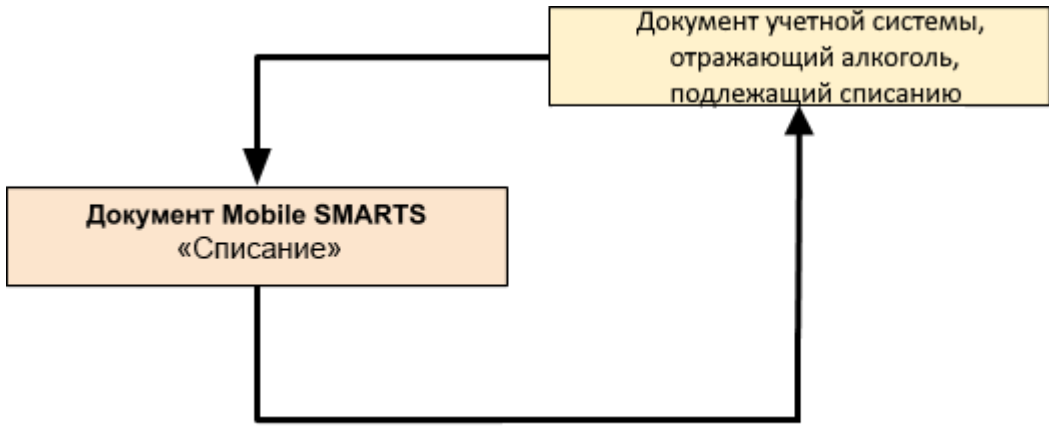
Последние изменения: 2024-03-26

Краткая сводная по бизнес-процессу:

Наименование
Списание алкоголя (проверка документа «Акт списания ЕГАИС»)
Где реализован
«Склад 15»
Документ-основание
Документ товароучетной системы «Акт списания ЕГАИС»
Документ-результат
Документ товароучетной системы «Акт списания ЕГАИС»
Документ Mobile SMARTS
Списание
Типовой бизнес-процесс
Да
Документ загружается в исходный
Да
Создается новый документ
Нет

Связь между документами
Да
Запись документа
Да
Проведение документа
Нет
Контроль количества
Выключен (по умолчанию)
Работа с ячейками
Нет
Разрешено изменение настроек загрузки
Нет
Разрешено изменение настроек выгрузки
Нет
Можно написать свои правила загрузки кодом 1С
Да
Выгружаемые табличные части из документа 1С
Без задания
Уровень лицензии продукта, в котором поддерживается бизнес-процесс
Базовый, Расширенный, Омни
Данный бизнес-процесс поддерживается с версии продукта
1.3.0.x

Диаграмма бизнес-процесса:



Поддержка бизнес-процесса в учетных системах:

Учетная система
Документ-основание
Документ-результат
«Управление торговлей 10.3»
Акт списания ЕГАИС
Акт списания ЕГАИС
«Управление торговлей 11.4» «Управление торговлей 11.5»
Акт списания ЕГАИС
Акт списания ЕГАИС
«Управление нашей (небольшой) фирмой 1.6» «Управление нашей (небольшой) фирмой 3»
Акт списания ЕГАИС
Акт списания ЕГАИС
«ERP Управление предприятием 2.4»
Акт списания ЕГАИС
Акт списания ЕГАИС
«Комплексная автоматизация 2.4» «Комплексная автоматизация 2.5»
Акт списания ЕГАИС
Акт списания ЕГАИС

«Бухгалтерия предприятия 3.0»

Акт списания ЕГАИС

Акт списания ЕГАИС

«Автосервис 1.6»

«Автосервис 3»

Акт списания ЕГАИС

Акт списания ЕГАИС

Не нашли что искали?



Задать вопрос в техническую поддержку

Бизнес-процесс «Выгрузка из ТСД (созданный на ТСД «Списание»)»

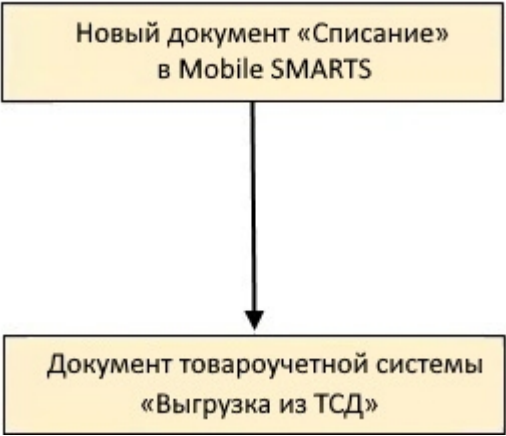
Последние изменения: 2024-03-26

Краткая сводная по бизнес-процессу:

Наименование
Выгрузка из ТСД (созданный на ТСД «Списание»)
Где реализован
«Склад 15»
Документ-основание
Без задания
Документ-результат
Документ товаручетной системы «Выгрузка из ТСД»
Документ Mobile SMARTS
Списание
Типовой бизнес-процесс
Да
Документ загружается в исходный
Нет
Создается новый документ
Да

Связь между документами
Да
Запись документа
Только при онлайн обмене
Проведение документа
Нет
Контроль количества
Выключен (по умолчанию)
Работа с ячейками
Нет
Разрешено изменение настроек загрузки
Нет
Разрешено изменение настроек выгрузки
Нет
Можно написать свои правила загрузки кодом 1С
Да
Выгружаемые табличные части из документа 1С
Без задания
Уровень лицензии продукта, в котором поддерживается бизнес-процесс
Базовый, Расширенный, Омни
Данный бизнес-процесс поддерживается с версии продукта
1.3.4.x

Диаграмма бизнес-процесса:



Поддержка бизнес-процесса в учетных системах:

Учетная система
Документ-основание
Документ-результат
«Штрих-М: Торговое предприятие 7.0»
Без задания
Выгрузка из ТСД

Не нашли что искали?

Задать вопрос в техническую поддержку

Бизнес-процесс «Вывод из оборота ИС МП (проверка документа на ТСД)»

Последние изменения: 2024-03-26

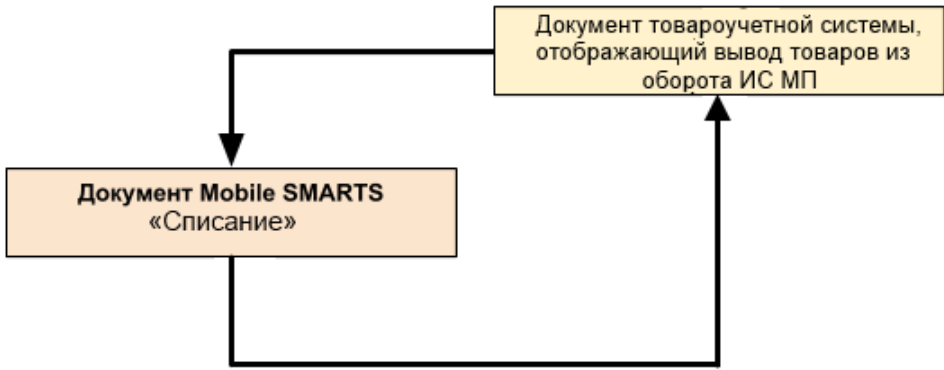
Краткая сводная по бизнес-процессу:

Наименование
Вывод из оборота ИС МП (проверка документа на ТСД)
Где реализован
«Склад 15», «Магазин 15»
Документ-основание
Документ товаручетной системы, отображающий вывод товаров из оборота ИС МП
Документ-результат
Документ товаручетной системы, отображающий вывод товаров из оборота ИС МП
Документ Mobile SMARTS
Списание
Типовой бизнес-процесс
Да
Документ загружается в исходный
Нет
Создается новый документ
Да

Связь между документами
Да

Запись документа
Только при онлайн-обмене
Проведение документа
Нет
Контроль количества
Включен (по умолчанию)
Работа с ячейками
Нет
Разрешено изменение настроек загрузки
Нет
Разрешено изменение настроек выгрузки
Нет
Можно написать свои правила загрузки кодом 1С
Да
Выгружаемые табличные части из документа 1С
Без задания
Уровень лицензии продукта, в котором поддерживается бизнес-процесс
Расширенный, Омни
Данный бизнес-процесс поддерживается с версии продукта
1.2.5.x

Диаграмма бизнес-процесса:



Поддержка бизнес-процесса в учетных системах:

Учетная система
Документ-основание
Документ-результат
«Управление торговлей 10.3»
Вывод из оборота ИС МП
Вывод из оборота ИС МП
«Управление торговлей 11.4» «Управление торговлей 11.5»
Вывод из оборота ИС МП
Вывод из оборота ИС МП
«Комплексная автоматизация 2.4» «Комплексная автоматизация 2.5»
Вывод из оборота ИС МП
Вывод из оборота ИС МП
«ERP: Управление предприятием 2.4»
Вывод из оборота ИС МП
Вывод из оборота ИС МП
«Управление нашей фирмой 1.6» «Управление нашей фирмой 3»
Вывод из оборота ИС МП
Вывод из оборота ИС МП

«Розница 2.2» «Розница 2.3» «Розница 3.0»
Вывод из оборота ИС МП
Вывод из оборота ИС МП
«Бухгалтерия предприятия 3.0»
Вывод из оборота ИС МП
Вывод из оборота ИС МП
«Автосервис 1.6» «Автосервис 3»
Вывод из оборота ИС МП
Вывод из оборота ИС МП

Не нашли что искали?

 Задать вопрос в техническую поддержку

Бизнес-процесс «Вывод из оборота ИС МП (созданный на ТСД «Списание»)»

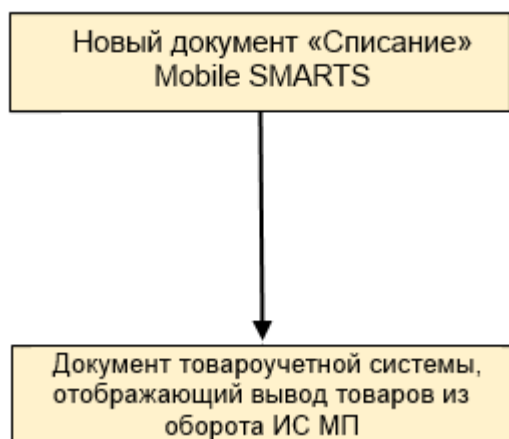
Последние изменения: 2024-03-26

Краткая сводная по бизнес-процессу:

Наименование
Вывод из оборота ИС МП (созданный на ТСД «Списание»)
Где реализован
«Склад 15», «Магазин 15»
Документ-основание
Без задания
Документ-результат
Документ товаручетной системы, отображающий вывод товаров из оборота ИС МП
Документ Mobile SMARTS
Списание
Типовой бизнес-процесс
Да
Документ загружается в исходный
Нет
Создается новый документ
Да
Связь между документами
Да

Запись документа
Только при онлайн-обмене
Проведение документа
Нет
Контроль количества
Выключен (по умолчанию)
Работа с ячейками
Нет
Разрешено изменение настроек загрузки
Нет
Разрешено изменение настроек выгрузки
Нет
Можно написать свои правила загрузки кодом 1С
Да
Выгружаемые табличные части из документа 1С
Без задания
Уровень лицензии продукта, в котором поддерживается бизнес-процесс
Расширенный, Омни
Данный бизнес-процесс поддерживается с версии продукта
1.2.5.x

Диаграмма бизнес-процесса:



Поддержка бизнес-процесса в учетных системах:

Учетная система
Документ-основание
Документ-результат
«Управление торговлей 10.3»
Без задания
Вывод из оборота ИС МП
«Управление торговлей 11.4» «Управление торговлей 11.5»
Без задания
Вывод из оборота ИС МП
«Комплексная автоматизация 2.4» «Комплексная автоматизация 2.5»
Без задания
Вывод из оборота ИС МП
«ERP: Управление предприятием 2.4»
Без задания
Вывод из оборота ИС МП
«Управление нашей фирмой 1.6» «Управление нашей фирмой 3»
Без задания
Вывод из оборота ИС МП
«Розница 2.2» «Розница 2.3» «Розница 3.0»
Без задания
Вывод из оборота ИС МП

«Бухгалтерия предприятия 3.0»
Без задания
Вывод из оборота ИС МП
«Автосервис 1.6» «Автосервис 3»
Без задания
Вывод из оборота ИС МП

Не нашли что искали?



Задать вопрос в техническую поддержку

Бизнес-процесс «Списание кодов маркировки ИС МП (проверка документа на ТСД)»

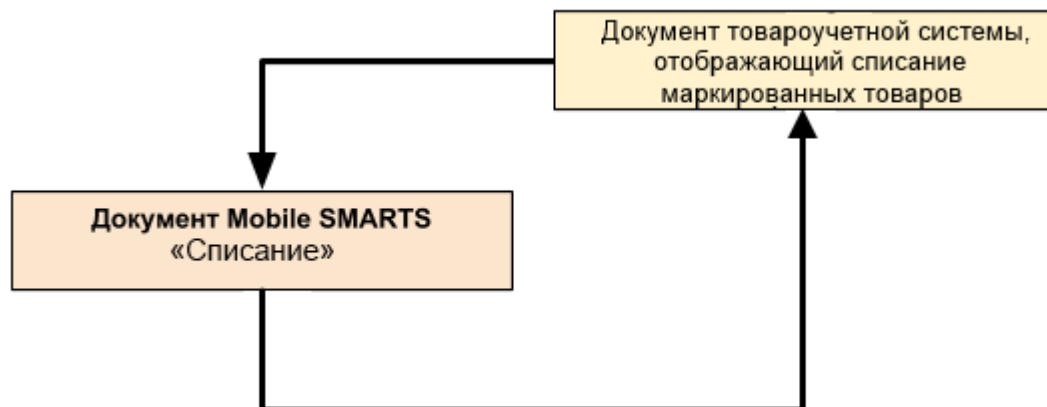
Последние изменения: 2024-03-26

Краткая сводная по бизнес-процессу:

Наименование
Списание кодов маркировки ИС МП (проверка документа на ТСД)
Где реализован
«Склад 15», «Магазин 15»
Документ-основание
Документ товароучетной системы, отображающий списание маркированных товаров
Документ-результат
Документ товароучетной системы, отображающий списание маркированных товаров
Документ Mobile SMARTS
Списание
Типовой бизнес-процесс
Да
Документ загружается в исходный
Да
Создается новый документ
Нет

Связь между документами
Да
Запись документа
Только при онлайн-обмене
Проведение документа
Нет
Контроль количества
Включен (по умолчанию)
Работа с ячейками
Нет
Разрешено изменение настроек загрузки
Нет
Разрешено изменение настроек выгрузки
Нет
Можно написать свои правила загрузки кодом 1С
Да
Выгружаемые табличные части из документа 1С
Без задания
Уровень лицензии продукта, в котором поддерживается бизнес-процесс
Расширенный, Омни
Данный бизнес-процесс поддерживается с версии продукта
1.2.5.x

Диаграмма бизнес-процесса:



Поддержка бизнес-процесса в учетных системах:

Учетная система
Документ-основание
Документ-результат
«Управление торговлей 10.3»
Списание кодов маркировки ИС МП
Списание кодов маркировки ИС МП
«Управление торговлей 11.4»
Списание кодов маркировки ИС МП
Списание кодов маркировки ИС МП
«Комплексная автоматизация 2.4»
Списание кодов маркировки ИС МП
Списание кодов маркировки ИС МП
«ERP: Управление предприятием 2.4»
Списание кодов маркировки ИС МП
Списание кодов маркировки ИС МП
«Управление нашей фирмой 1.6» «Управление нашей фирмой 3»
Списание кодов маркировки ИС МП
Списание кодов маркировки ИС МП
«Розница 2.2» «Розница 2.3» «Розница 3.0»
Списание кодов маркировки ИС МП
Списание кодов маркировки ИС МП

«Бухгалтерия предприятия 3.0»

Списание кодов маркировки ИС МП

Списание кодов маркировки ИС МП

«Автосервис 1.6»

«Автосервис 3»

Списание кодов маркировки ИС МП

Списание кодов маркировки ИС МП

Не нашли что искали?



Задать вопрос в техническую поддержку

Бизнес-процесс «Упаковочный лист (созданный на ТСД)»

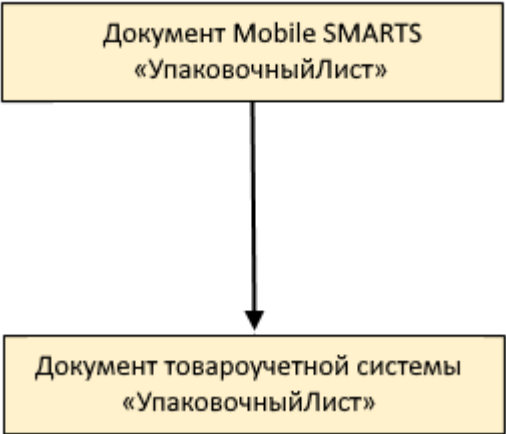
Последние изменения: 2024-03-26

Краткая сводная по бизнес-процессу:

Наименование
Упаковочный лист (созданный на ТСД)
Где реализован
«Склад 15»
Документ-основание
Без задания
Документ-результат
Документ товароучетной системы
«УпаковочныйЛист»
Документ Mobile SMARTS
УпаковочныйЛист
Типовой бизнес-процесс
Да
Документ загружается в исходный
Нет
Запись документа
Нет

Проведение документа
Нет
Создается новый документ
Да
Связь между документами
Да
Контроль количества
Выключен (по умолчанию)
Работа с ячейками
Нет
Разрешено изменение настроек загрузки
Да
Разрешено изменение настроек выгрузки
Да
Можно написать свои правила загрузки кодом 1С
Да
Выгружаемые табличные части из документа 1С
Без задания
Уровень лицензии продукта, в котором поддерживается данный бизнес-процесс
Базовый, Расширенный, Омни
Данный бизнес-процесс поддерживается с версии продукта
1.0.0.1

Диаграмма бизнес-процесса:



Поддержка бизнес-процесса в учетных системах:

Учетная система
Документ-основание
Документ-результат
«Управление торговлей 11.4»
Без задания
УпаковочныйЛист
«Комплексная автоматизация 2.4»
Без задания
УпаковочныйЛист
«ERP: Управление предприятием 2.4»
Без задания
УпаковочныйЛист
«ERP: Управление предприятием 2.2»
Без задания
УпаковочныйЛист
«Управление торговлей 11.2»
Без задания
УпаковочныйЛист

Не нашли что искали?



Задать вопрос в техническую поддержку

Бизнес-процесс «Упаковочный лист (проверка на ТСД)»

Последние изменения: 2024-03-26

Краткая сводная по бизнес-процессу:

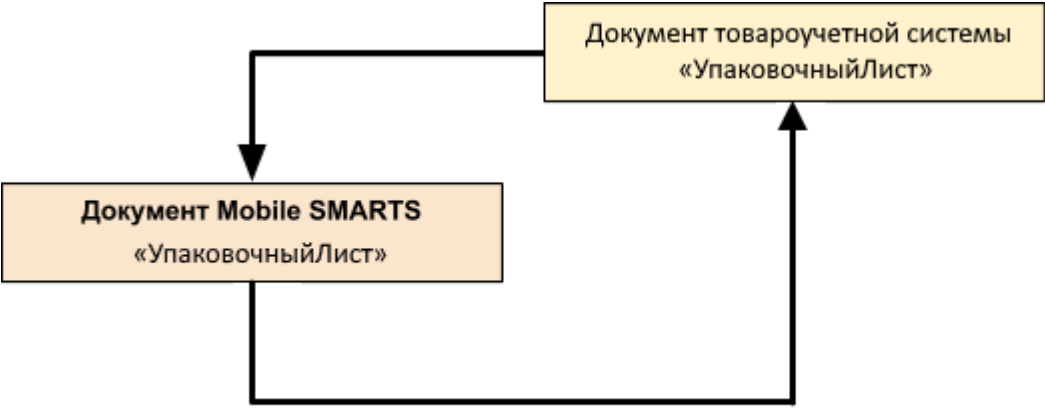
Наименование
Упаковочный лист (проверка на ТСД)
Где реализован
«Склад 15»
Документ-основание
Документ товароучетной системы «УпаковочныйЛист»
Документ-результат
Документ товароучетной системы «УпаковочныйЛист»
Документ Mobile SMARTS
Упаковочный лист
Типовой бизнес-процесс
Да
Документ загружается в исходный
Да

Создается новый документ
Нет
Связь между документами
Да
Запись документа
Нет
Проведение документа
Нет
Контроль количества
Включен (по умолчанию)
Работа с ячейками
Нет
Разрешено изменение настроек загрузки
Да
Разрешено изменение настроек выгрузки
Да
Можно написать свои правила загрузки кодом 1С
Да
Выгружаемые табличные части из документа 1С
Товары
Уровень лицензии продукта, в котором поддерживается данный бизнес-процесс
Базовый, Расширенный, Омни

Данный бизнес-процесс поддерживается с версии продукта

1.0.0.1

Диаграмма бизнес-процесса:



Поддержка бизнес-процесса в учетных системах:

Учетная система
Документ-основание
Документ-результат
«Управление торговлей 11.4»
УпаковочныйЛист
УпаковочныйЛист
«Комплексная автоматизация 2.4»
УпаковочныйЛист
УпаковочныйЛист
«Комплексная автоматизация 2.2»
УпаковочныйЛист
УпаковочныйЛист
«ERP: Управление предприятием 2.4»
УпаковочныйЛист
УпаковочныйЛист

«Управление торговлей 11.2»

УпаковочныйЛист

УпаковочныйЛист

Не нашли что искали?



Задать вопрос в техническую поддержку

Бизнес-процесс «Заказ на сборку (разборку)»

Последние изменения: 2024-03-26

Краткая сводная по бизнес-процессу:

Наименование
Заказ на сборку (разборку)
Где реализован
«Склад 15»
Документ-основание
Документ товаручетной системы «Заказ на сборку (разборку)»
Документ-результат
Документ товаручетной системы «Заказ на сборку (разборку)»
Документ Mobile SMARTS
Комплектация
Типовой бизнес-процесс
Да
Документ загружается в исходный
Да
Запись документа
Нет

Проведение документа
Нет
Создается новый документ
Нет
Связь между документами
Да
Контроль количества
Включен (по умолчанию)
Работа с ячейками
Нет
Разрешено изменение настроек загрузки
Да
Разрешено изменение настроек выгрузки
Да
Можно написать свои правила загрузки кодом 1С
Да
Выгружаемые табличные части из документа 1С
Без задания
Уровень лицензии продукта, в котором поддерживается данный бизнес-процесс
Базовый, Расширенный, Омни
Данный бизнес-процесс поддерживается с версии продукта
1.0.1.x

Диаграмма бизнес-процесса:



Поддержка бизнес-процесса в учетных системах:

Учетная система
Документ-основание
Документ-результат
«Управление торговлей 11.4»
Заказ на сборку (разборку)
Заказ на сборку (разборку)
«Комплексная автоматизация 2.4»
Заказ на сборку (разборку)
Заказ на сборку (разборку)
«Комплексная автоматизация 2.2»
Заказ на сборку (разборку)
Заказ на сборку (разборку)
«ERP: Управление предприятием 2.4»
Заказ на сборку (разборку)
Заказ на сборку (разборку)
«Управление торговлей 11.2»
Заказ на сборку (разборку)
Заказ на сборку (разборку)

Не нашли что искали?

Задать вопрос в техническую поддержку

Бизнес-процесс «Сборка (разборка)»

Последние изменения: 2024-03-26

Краткая сводная по бизнес-процессу:

Наименование
Сборка (разборка)
Где реализован
«Склад 15»
Документ-основание
Документ товароучетной системы «Сборка товаров»
Документ-результат
Документ товароучетной системы «Сборка товаров»
Документ Mobile SMARTS
Комплектация
Типовой бизнес-процесс
Да
Документ загружается в исходный
Да
Запись документа
Нет
Проведение документа
Нет

Создается новый документ
Нет
Связь между документами
Да
Контроль количества
Включен (по умолчанию)
Работа с ячейками
Нет
Разрешено изменение настроек загрузки
Да
Разрешено изменение настроек выгрузки
Да
Можно написать свои правила загрузки кодом 1С
Да
Выгружаемые табличные части из документа 1С
Без задания
Уровень лицензии продукта, в котором поддерживается данный бизнес-процесс
Базовый, Расширенный, Омни
Данный бизнес-процесс поддерживается с версии продукта
1.0.1.x

Диаграмма бизнес-процесса:



Поддержка бизнес-процесса в учетных системах:

Учетная система
Документ-основание
Документ-результат
«Управление торговлей 11.4»
Сборка товаров
Сборка товаров
«Комплексная автоматизация 2.4»
Сборка товаров
Сборка товаров
«Комплексная автоматизация 2.2»
Сборка товаров
Сборка товаров
«ERP: Управление предприятием 2.4»
Сборка товаров
Сборка товаров
«Управление торговлей 11.2»
Сборка товаров
Сборка товаров

Не нашли что искали?



Задать вопрос в техническую поддержку

Бизнес-процесс «Комплектация номенклатуры (проверка документа на ТСД)»

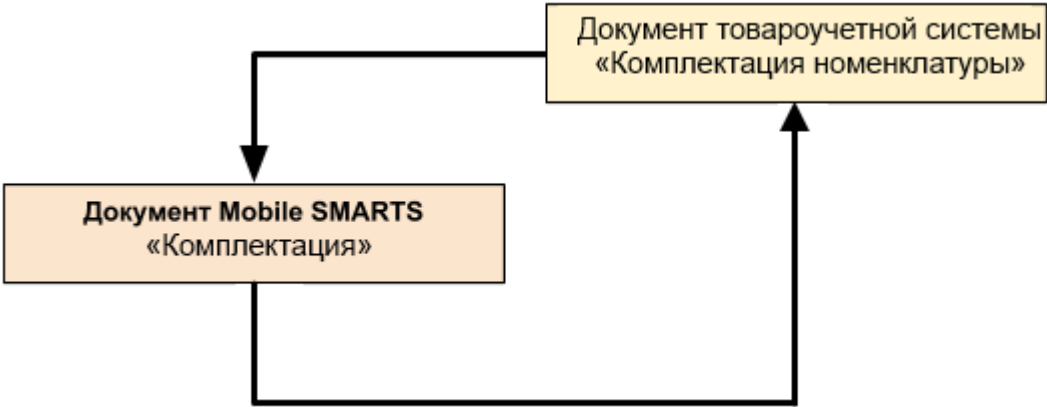
Последние изменения: 2024-03-26

Краткая сводная по бизнес-процессу:

Наименование
Комплектация номенклатуры (проверка документа на ТСД)
Где реализован
«Склад 15»
Документ-основание
Документ товароучетной системы «Комплектация номенклатуры»
Документ-результат
Документ товароучетной системы «Комплектация номенклатуры»
Документ Mobile SMARTS
Комплектация
Типовой бизнес-процесс
Да
Документ загружается в исходный
Да
Создается новый документ
Нет

Связь между документами
Да
Запись документа
Только при онлайн-обмене
Проведение документа
Нет
Контроль количества
Включен (по умолчанию)
Работа с ячейками
Нет
Разрешено изменение настроек загрузки
Нет
Разрешено изменение настроек выгрузки
Нет
Можно написать свои правила загрузки кодом 1С
Да
Выгружаемые табличные части из документа 1С
Без задания
Уровень лицензии продукта, в котором поддерживается бизнес-процесс
Базовый, Расширенный, Омни
Данный бизнес-процесс поддерживается с версии продукта
1.3.0.x

Диаграмма бизнес-процесса:



Поддержка бизнес-процесса в учетных системах:

Учетная система
Документ-основание
Документ-результат
«Бухгалтерия предприятия 3.0»
Комплектация номенклатуры
Комплектация номенклатуры

Не нашли что искали?

Задать вопрос в техническую поддержку

Бизнес-процесс «Производство (Проверка продукции)»

Последние изменения: 2024-03-26

Краткая сводная по бизнес-процессу:

Наименование
Производство (Проверка продукции)
Где реализован
«Склад 15»
Документ-основание
Документ товароучетной системы «Производство»
Документ-результат
Документ товароучетной системы «Производство»
Документ Mobile SMARTS
Комплектация
Типовой бизнес-процесс
Да
Документ загружается в исходный
Да
Запись документа
Нет

Проведение документа
Нет
Создается новый документ
Нет
Связь между документами
Да
Контроль количества
Включен (по умолчанию)
Работа с ячейками
Нет
Разрешено изменение настроек загрузки
Да
Разрешено изменение настроек выгрузки
Да
Можно написать свои правила загрузки кодом 1С
Да
Выгружаемые табличные части из документа 1С
Без задания
Уровень лицензии продукта, в котором поддерживается данный бизнес-процесс
Базовый, Расширенный, Омни
Данный бизнес-процесс поддерживается с версии продукта
1.0.1.x

Диаграмма бизнес-процесса:

Поддержка бизнес-процесса в учетных системах:

Учетная система
Документ-основание
Документ-результат
«Управление нашей (небольшой) фирмой 1.6» «Управление нашей (небольшой) фирмой 3»
Производство
Производство
«Автосервис 1.6» «Автосервис 3»
Производство
Производство

Не нашли что искали?

 Задать вопрос в техническую поддержку

Бизнес-процесс «Производство (Проверка материалов)»

Последние изменения: 2024-03-26

Краткая сводная по бизнес-процессу:

Наименование
Производство (Проверка материалов)
Где реализован
«Склад 15»
Документ-основание
Документ товаручетной системы «Производство»
Документ-результат
Документ товаручетной системы «Производство»
Документ Mobile SMARTS
Комплектация
Типовой бизнес-процесс
Да
Документ загружается в исходный
Да
Запись документа
Нет

Проведение документа
Нет
Создается новый документ
Нет
Связь между документами
Да
Контроль количества
Включен (по умолчанию)
Работа с ячейками
Нет
Разрешено изменение настроек загрузки
Да
Разрешено изменение настроек выгрузки
Да
Можно написать свои правила загрузки кодом 1С
Да
Выгружаемые табличные части из документа 1С
Без задания
Уровень лицензии продукта, в котором поддерживается данный бизнес-процесс
Базовый, Расширенный, Омни
Данный бизнес-процесс поддерживается с версии продукта
1.0.1.x

Диаграмма бизнес-процесса:

Поддержка бизнес-процесса в учетных системах:

Учетная система
Документ-основание
Документ-результат
«Управление нашей (небольшой) фирмой 1.6» «Управление нашей (небольшой) фирмой 3»
Производство
Производство
«Автосервис 1.6» «Автосервис 3»
Производство
Производство

Не нашли что искали?

 Задать вопрос в техническую поддержку

Бизнес-процесс «Возврат товаров поставщику (проверка документа на ТСД)»

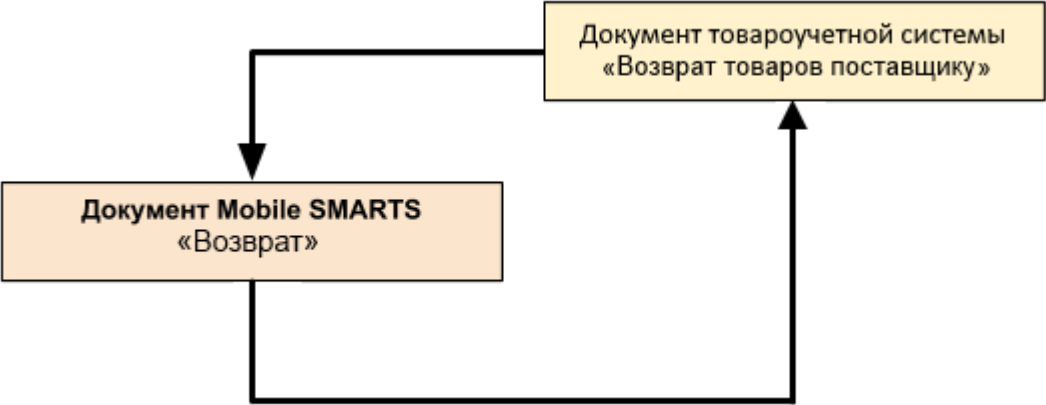
Последние изменения: 2024-03-26

Краткая сводная по бизнес-процессу:

Наименование
Возврат товаров поставщику (проверка документа на ТСД)
Где реализован
«Склад 15»
Документ-основание
Документ товароучетной системы «Возврат товаров поставщику»
Документ-результат
Документ товароучетной системы «Возврат товаров поставщику»
Документ Mobile SMARTS
Возврат
Типовой бизнес-процесс
Да
Документ загружается в исходный
Да
Создается новый документ
Нет

Связь между документами
Да
Запись документа
Только при онлайн обмене
Проведение документа
Нет
Контроль количества
Включен (по умолчанию)
Работа с ячейками
Нет
Разрешено изменение настроек загрузки
Нет
Разрешено изменение настроек выгрузки
Нет
Можно написать свои правила загрузки кодом 1С
Да
Выгружаемые табличные части из документа 1С
Без задания
Уровень лицензии продукта, в котором поддерживается бизнес-процесс
Базовый, Расширенный, Омни
Данный бизнес-процесс поддерживается с версии продукта
1.0.1.x

Диаграмма бизнес-процесса:



Поддержка бизнес-процесса в учетных системах:

Учетная система
Документ-основание
Документ-результат
«Управление нашей (небольшой) фирмой 1.6»
Расходная накладная
Расходная накладная
«Комплексная автоматизация 2.4»
Возврат товаров поставщику
Возврат товаров поставщику
«Управление торговлей 10.3»
Возврат товаров поставщику
Возврат товаров поставщику
«Управление торговлей 11.4»
Возврат товаров поставщику
Возврат товаров поставщику
«ERP: Управление предприятием 2.4»
Возврат товаров поставщику
Возврат товаров поставщику
«Альфа-Авто 6.0»
Возврат товаров поставщику
Возврат товаров поставщику

«Бухгалтерия предприятия 3.0»
Возврат товаров поставщику
Возврат товаров поставщику

Не нашли что искали?



Задать вопрос в техническую поддержку

Бизнес-процесс «Возврат товаров поставщику (по факту)»

Последние изменения: 2024-03-26

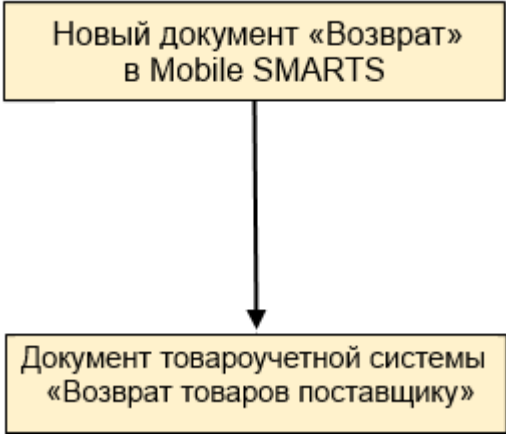
Краткая сводная по бизнес-процессу:

Наименование
Возврат товаров поставщику (по факту)
Где реализован
«Склад 15»
Документ-основание
Без задания
Документ-результат
Документ товаручетной системы «Возврат товаров поставщику»
Документ Mobile SMARTS
Возврат
Типовой бизнес-процесс
Да
Документ загружается в исходный
Нет
Создается новый документ
Да

Связь между документами
Да

Запись документа
Только при онлайн обмене
Проведение документа
Нет
Контроль количества
Выключен (по умолчанию)
Работа с ячейками
Нет
Разрешено изменение настроек загрузки
Нет
Разрешено изменение настроек выгрузки
Нет
Можно написать свои правила загрузки кодом 1С
Да
Выгружаемые табличные части из документа 1С
Без задания
Уровень лицензии продукта, в котором поддерживается бизнес-процесс
Базовый, Расширенный, Омни
Данный бизнес-процесс поддерживается с версии продукта
1.0.1.x

Диаграмма бизнес-процесса:



Поддержка бизнес-процесса в учетных системах:

Учетная система
Документ-основание
Документ-результат
«Управление нашей (небольшой) фирмой 1.6»
Без задания
Расходная накладная
«Комплексная автоматизация 2.4»
Без задания
Возврат товаров поставщику
«Управление торговлей 10.3»
Без задания
Возврат товаров поставщику
«Управление торговлей 11.4»
Без задания
Возврат товаров поставщику
«ERP: Управление предприятием 2.4»
Без задания
Возврат товаров поставщику

«Альфа-Авто 6.0»
Без задания
Возврат товаров поставщику

«Бухгалтерия предприятия 3.0»
Без задания
Возврат товаров поставщику
«Штрих-М: Торговое предприятие 7.0»
Без задания
Возврат поставщику

Не нашли что искали?

 Задать вопрос в техническую поддержку

Бизнес-процесс «Возврат товаров поставщику (по факту СборШК)»

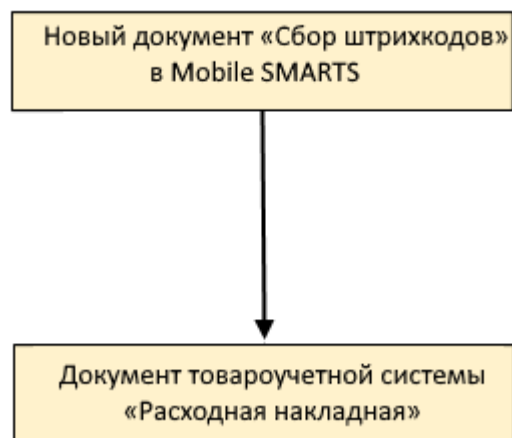
Последние изменения: 2024-03-26

Краткая сводная по бизнес-процессу:

Наименование
Возврат товаров поставщику (по факту СборШК)
Где реализован
«Склад 15»
Документ-основание
Без задания
Документ-результат
Документ товаручетной системы «Расходная накладная»
Документ Mobile SMARTS
Сбор штрихкодов
Типовой бизнес-процесс
Да
Документ загружается в исходный
Нет
Создается новый документ
Да

Связь между документами
Да
Запись документа
Нет
Проведение документа
Нет
Контроль количества
Выключен (по умолчанию)
Работа с ячейками
Нет
Разрешено изменение настроек загрузки
Да
Разрешено изменение настроек выгрузки
Да
Можно написать свои правила загрузки кодом 1С
Да
Выгружаемые табличные части из документа 1С
Товары
Уровень лицензии продукта, в котором поддерживается бизнес-процесс
Базовый, Расширенный, Омни
Данный бизнес-процесс поддерживается с версии продукта
1.0.1.x

Диаграмма бизнес-процесса:



Поддержка бизнес-процесса в учетных системах:

Учетная система
Документ-основание
Документ-результат
«Управление нашей (небольшой) фирмой 1.6» «Управление нашей (небольшой) фирмой 3»
Без задания
Расходная накладная
«Комплексная автоматизация 2.4»
Без задания
Возврат товаров поставщику
«Управление торговлей 10.3»
Без задания
Возврат товаров поставщику
«Управление торговлей 11.4» «Управление торговлей 11.5»
Без задания
Возврат товаров поставщику
«ERP: Управление предприятием 2.4»
Без задания
Возврат товаров поставщику
«Альфа-Авто 5.1» «Альфа-Авто 6.0»
Без задания
Возврат товаров поставщику

«Бухгалтерия предприятия 3.0»
Без задания
Возврат товаров поставщику
«Автосервис 1.6» «Автосервис 3»
Без задания
Расходная накладная

Не нашли что искали?



Задать вопрос в техническую поддержку

Бизнес-процесс «Выгрузка из ТСД (созданный на ТСД «Возврат»)»

Применимо к продуктам: **Склад 15**

Последние изменения: 2022-05-19

Краткая сводная по бизнес-процессу:

Наименование
Выгрузка из ТСД (созданный на ТСД «Возврат»)
Где реализован
«Склад 15»
Документ-основание
Без задания
Документ-результат
Документ товароучетной системы «Выгрузка из ТСД»
Документ Mobile SMARTS
Возврат
Типовой бизнес-процесс
Да
Документ загружается в исходный
Нет
Создается новый документ
Да

Связь между документами

Да

Запись документа

Только при онлайн обмене

Проведение документа

Нет

Контроль количества

Выключен (по умолчанию)

Работа с ячейками

Нет

Разрешено изменение настроек загрузки

Нет

Разрешено изменение настроек выгрузки

Нет

Можно написать свои правила загрузки кодом 1С

Да

Выгружаемые табличные части из документа 1С

Без задания

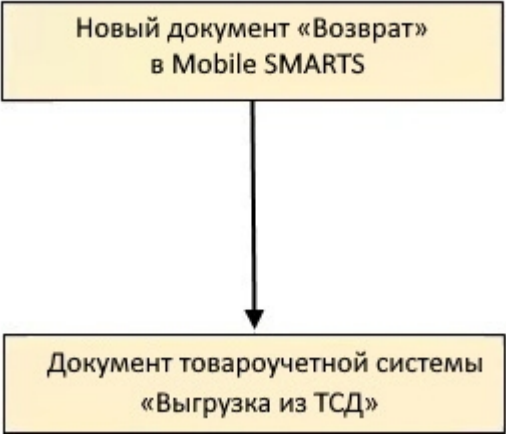
Уровень лицензии продукта, в котором поддерживается бизнес-процесс

Базовый, Расширенный, Омни

Данный бизнес-процесс поддерживается с версии продукта

1.3.4.x

Диаграмма бизнес-процесса:



Поддержка бизнес-процесса в учетных системах:

Учетная система
Документ-основание
Документ-результат
«Штрих-М: Торговое предприятие 7.0»
Без задания
Выгрузка из ТСД

Не нашли что искали?

Задать вопрос в техническую поддержку

Бизнес-процесс «Возврат в оборот ИС МП (созданный на ТСД «Возврат»)»

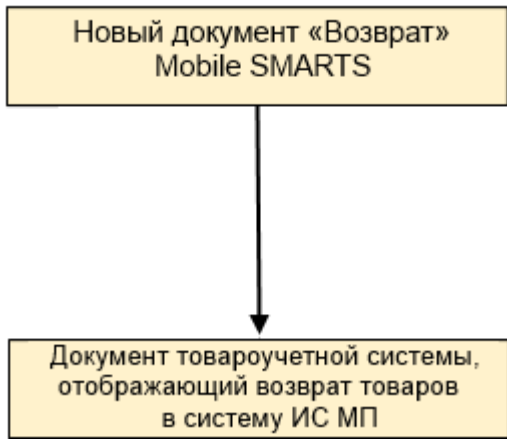
Последние изменения: 2024-03-26

Краткая сводная по бизнес-процессу:

Наименование
Возврат в оборот ИС МП (созданный на ТСД «Возврат»)
Где реализован
«Склад 15»
Документ-основание
Без задания
Документ-результат
Документ товаручетной системы, отображающий возврат товаров в систему ИС МП
Документ Mobile SMARTS
Возврат
Типовой бизнес-процесс
Да
Документ загружается в исходный
Нет
Создается новый документ
Да
Связь между документами
Да

Запись документа
Только при онлайн-обмене
Проведение документа
Нет
Контроль количества
Включен (по умолчанию)
Работа с ячейками
Нет
Разрешено изменение настроек загрузки
Нет
Разрешено изменение настроек выгрузки
Нет
Можно написать свои правила загрузки кодом 1С
Да
Выгружаемые табличные части из документа 1С
Без задания
Уровень лицензии продукта, в котором поддерживается бизнес-процесс
Расширенный, Омни
Данный бизнес-процесс поддерживается с версии продукта
1.2.5.x

Диаграмма бизнес-процесса:



Поддержка бизнес-процесса в учетных системах:

Учетная система
Документ-основание
Документ-результат
«Управление торговлей 10.3»
Без задания
Возврат в оборот ИС МП
«Управление торговлей 11.4»
Без задания
Возврат в оборот ИС МП
«Комплексная автоматизация 2.4»
Без задания
Возврат в оборот ИС МП
«ERP: Управление предприятием 2.4»
Без задания
Возврат в оборот ИС МП
«Управление нашей фирмой»
Без задания
Возврат в оборот ИС МП

Не нашли что искали?



Задать вопрос в техническую поддержку

Бизнес-процесс «Возврат алкоголя поставщику (проверка документа «ТТН (исходящая)»»

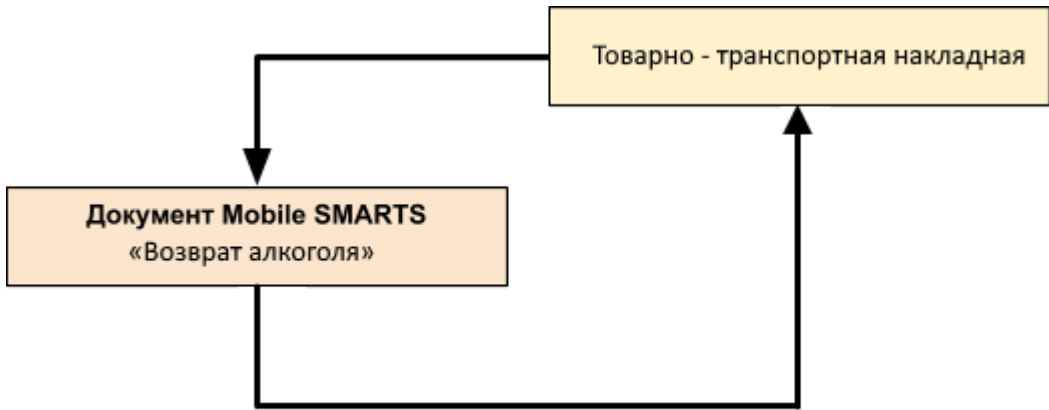
Последние изменения: 2024-03-26

Краткая сводная по бизнес-процессу:

Наименование
Возврат алкоголя поставщику (проверка документа «ТТН (исходящая)»)
Где реализован
«Склад 15»
Документ-основание
Документ товароучетной системы «Товарно-транспортная накладная ЕГАИС (исходящая)»
Документ-результат
Документ товароучетной системы «Товарно-транспортная накладная ЕГАИС (исходящая)»
Документ Mobile SMARTS
Возврат
Типовой бизнес-процесс
Да
Документ загружается в исходный
Да
Создается новый документ
Нет

Связь между документами
Да
Запись документа
Да
Проведение документа
Нет
Контроль количества
Выключен (по умолчанию)
Работа с ячейками
Нет
Разрешено изменение настроек загрузки
Нет
Разрешено изменение настроек выгрузки
Нет
Можно написать свои правила загрузки кодом 1С
Да
Выгружаемые табличные части из документа 1С
Без задания
Уровень лицензии продукта, в котором поддерживается бизнес-процесс
Базовый, Расширенный, Омни
Данный бизнес-процесс поддерживается с версии продукта
1.3.0.x

Диаграмма бизнес-процесса:



Поддержка бизнес-процесса в учетных системах:

Учетная система
Документ-основание
Документ-результат
«Управление торговлей 10.3»
Товарно-транспортная накладная ЕГАИС (исходящая)
Товарно-транспортная накладная ЕГАИС (исходящая)
«Управление торговлей 11.4» «Управление торговлей 11.5»
Товарно-транспортная накладная ЕГАИС (исходящая)
Товарно-транспортная накладная ЕГАИС (исходящая)
«Управление нашей (небольшой) фирмой 1.6» «Управление нашей (небольшой) фирмой 3»
Товарно-транспортная накладная ЕГАИС (исходящая)
Товарно-транспортная накладная ЕГАИС (исходящая)
«ERP Управление предприятием 2.4»
Товарно-транспортная накладная ЕГАИС (исходящая)
Товарно-транспортная накладная ЕГАИС (исходящая)
«Комплексная автоматизация 2.4» «Комплексная автоматизация 2.5»
Товарно-транспортная накладная ЕГАИС (исходящая)
Товарно-транспортная накладная ЕГАИС (исходящая)
«Бухгалтерия предприятия 3.0»
Товарно-транспортная накладная ЕГАИС (исходящая)
Товарно-транспортная накладная ЕГАИС (исходящая)

Не нашли что искали?



Задать вопрос в техническую поддержку

Бизнес-процесс «Возврат алкоголя поставщику (созданный на ТСД «Возврат»)»

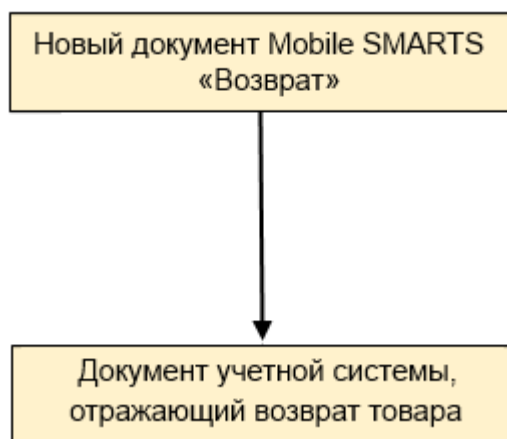
Последние изменения: 2024-03-26

Краткая сводная по бизнес-процессу:

Наименование
Возврат алкоголя поставщику (созданный на ТСД «Возврат»)
Где реализован
«Склад 15»
Документ-основание
Без задания
Документ-результат
Документ товаручетной системы «Товарно-транспортная накладная ЕГАИС (исходящая)»
Документ Mobile SMARTS
Возврат
Типовой бизнес-процесс
Да
Документ загружается в исходный
Нет
Создается новый документ
Да
Связь между документами
Да

Запись документа
Да
Проведение документа
Нет
Контроль количества
Выключен (по умолчанию)
Работа с ячейками
Нет
Разрешено изменение настроек загрузки
Нет
Разрешено изменение настроек выгрузки
Нет
Можно написать свои правила загрузки кодом 1С
Да
Выгружаемые табличные части из документа 1С
Без задания
Уровень лицензии продукта, в котором поддерживается бизнес-процесс
Базовый, Расширенный, Омни
Данный бизнес-процесс поддерживается с версии продукта
1.3.0.x

Диаграмма бизнес-процесса:



Поддержка бизнес-процесса в учетных системах:

Учетная система
Документ-основание
Документ-результат
«Управление торговлей 10.3»
Без задания
Товарно-транспортная накладная ЕГАИС (исходящая)
«Управление торговлей 11.4» «Управление торговлей 11.5»
Без задания
Товарно-транспортная накладная ЕГАИС (исходящая)
«Управление нашей (небольшой) фирмой 1.6» «Управление нашей (небольшой) фирмой 3»
Без задания
Товарно-транспортная накладная ЕГАИС (исходящая)
«ERP Управление предприятием 2.4»
Без задания
Товарно-транспортная накладная ЕГАИС (исходящая)
«Комплексная автоматизация 2.4» «Комплексная автоматизация 2.5»
Без задания
Товарно-транспортная накладная ЕГАИС (исходящая)
«Бухгалтерия предприятия 3.0»
Без задания
Товарно-транспортная накладная ЕГАИС (исходящая)

«Автосервис 1.6» «Автосервис 3»
Без задания
Товарно-транспортная накладная ЕГАИС (исходящая)

Не нашли что искали?



Задать вопрос в техническую поддержку

Бизнес-процесс «Возврат товаров от клиента (по факту)»

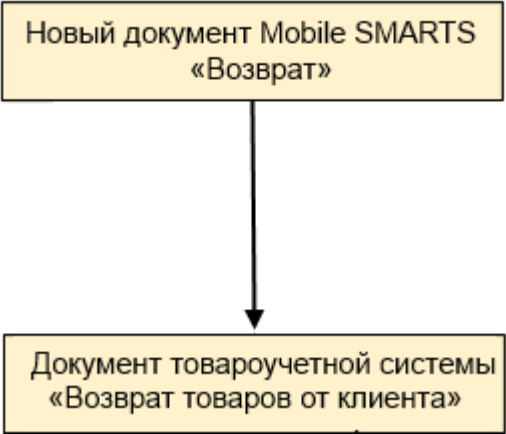
Последние изменения: 2024-03-26

Краткая сводная по бизнес-процессу:

Наименование
Возврат товаров от клиента (по факту)
Где реализован
«Склад 15»
Документ-основание
Без задания
Документ-результат
Документ товаручетной системы «Возврат товаров от клиента»
Документ Mobile SMARTS
Возврат
Типовой бизнес-процесс
Да
Документ загружается в исходный
Нет
Создается новый документ
Да
Связь между документами
Да

Запись документа
Нет
Проведение документа
Нет
Контроль количества
Выключен (по умолчанию)
Работа с ячейками
Нет
Разрешено изменение настроек загрузки
Нет
Разрешено изменение настроек выгрузки
Нет
Можно написать свои правила загрузки кодом 1С
Да
Выгружаемые табличные части из документа 1С
Без задания
Уровень лицензии продукта, в котором поддерживается бизнес-процесс
Базовый, Расширенный, Омни
Данный бизнес-процесс поддерживается с версии продукта
1.3.0.x

Диаграмма бизнес-процесса:



Поддержка бизнес-процесса в учетных системах:

Учетная система
Документ-основание
Документ-результат
«Управление торговлей 11.4»
Без задания
Возврат товаров от клиента
«Управление торговлей 10.3»
Без задания
Возврат товаров от клиента
«Управление нашей (небольшой) фирмой 1.6»
Без задания
Возврат товаров от клиента
«ERP: Управление предприятием 2.4»
Без задания
Возврат товаров от клиента
«Комплексная автоматизация 2.4»
Без задания
Возврат товаров от клиента
«Бухгалтерия предприятия 3.0»
Без задания
Возврат товаров от покупателя

Не нашли что искали?



Задать вопрос в техническую поддержку

Бизнес-процесс «Возврат товаров от клиента (созданный на ТСД «Сбор штрихкодов»)»

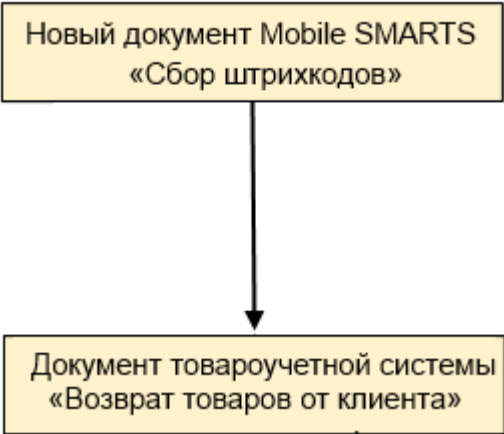
Последние изменения: 2024-03-26

Краткая сводная по бизнес-процессу:

Наименование
Возврат товаров от клиента (созданный на ТСД «Сбор штрихкодов»)
Где реализован
«Склад 15»
Документ-основание
Без задания
Документ-результат
Документ товароучетной системы «Возврат товаров от клиента»
Документ Mobile SMARTS
Сбор штрихкодов
Типовой бизнес-процесс
Да
Документ загружается в исходный
Нет
Создается новый документ
Да

Связь между документами
Да
Запись документа
Нет
Проведение документа
Нет
Контроль количества
Выключен (по умолчанию)
Работа с ячейками
Нет
Разрешено изменение настроек загрузки
Нет
Разрешено изменение настроек выгрузки
Нет
Можно написать свои правила загрузки кодом 1С
Да
Выгружаемые табличные части из документа 1С
Без задания
Уровень лицензии продукта, в котором поддерживается бизнес-процесс
Базовый, Расширенный, Омни
Данный бизнес-процесс поддерживается с версии продукта
1.3.0.x

Диаграмма бизнес-процесса:



Поддержка бизнес-процесса в учетных системах:

Учетная система
Документ-основание
Документ-результат
«Управление торговлей 11.4»
Без задания
Возврат товаров от клиента
«Управление торговлей 10.3»
Без задания
Возврат товаров от клиента
«Управление нашей (небольшой) фирмой 1.6»
Без задания
Возврат товаров от клиента
«ERP: Управление предприятием 2.4»
Без задания
Возврат товаров от клиента
«Комплексная автоматизация 2.4»
Без задания
Возврат товаров от клиента
«Бухгалтерия предприятия 3.0»
Без задания
Возврат товаров от покупателя

Не нашли что искали?



Задать вопрос в техническую поддержку

Бизнес-процесс «Возврат товаров от клиента (проверка документа на ТСД)»

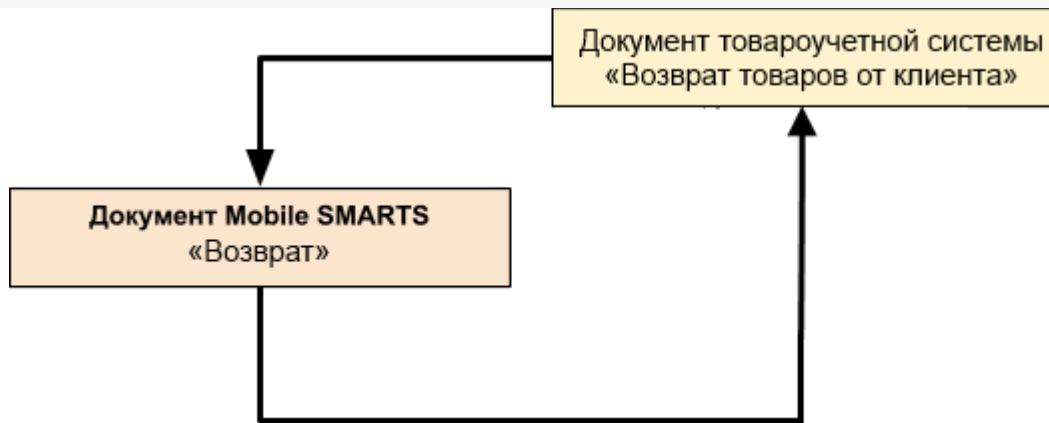
Последние изменения: 2024-03-26

Краткая сводная по бизнес-процессу:

Наименование
Возврат товаров от клиента (проверка документа на ТСД)
Где реализован
«Склад 15»
Документ-основание
Документ товароучетной системы «Возврат товаров от клиента»
Документ-результат
Документ товароучетной системы «Возврат товаров от клиента»
Документ Mobile SMARTS
Возврат
Типовой бизнес-процесс
Да
Документ загружается в исходный
Да
Создается новый документ
Нет
Связь между документами
Да

Запись документа
Только при онлайн-обмене
Проведение документа
Нет
Контроль количества
Включен (по умолчанию)
Работа с ячейками
Нет
Разрешено изменение настроек загрузки
Нет
Разрешено изменение настроек выгрузки
Нет
Можно написать свои правила загрузки кодом 1С
Да
Выгружаемые табличные части из документа 1С
Без задания
Уровень лицензии продукта, в котором поддерживается бизнес-процесс
Базовый, Расширенный, Омни
Данный бизнес-процесс поддерживается с версии продукта
1.3.0.x

Диаграмма бизнес-процесса:



Поддержка бизнес-процесса в учетных системах:

Учетная система
Документ-основание
Документ-результат
«Управление торговлей 11.4»
Возврат товаров от клиента
Возврат товаров от клиента
«Управление торговлей 10.3»
Возврат товаров от клиента
Возврат товаров от клиента
«Управление нашей (небольшой) фирмой 1.6»
Возврат товаров от клиента
Возврат товаров от клиента
«ERP: Управление предприятием 2.4»
Возврат товаров от клиента
Возврат товаров от клиента
«Комплексная автоматизация 2.4»
Возврат товаров от клиента
Возврат товаров от клиента
«Бухгалтерия предприятия 3.0»
Возврат товаров от покупателя
Возврат товаров от покупателя

Не нашли что искали?



Задать вопрос в техническую поддержку

Бизнес-процесс «Возврат в оборот ИС МП (проверка документа на ТСД)»

Последние изменения: 2024-03-26

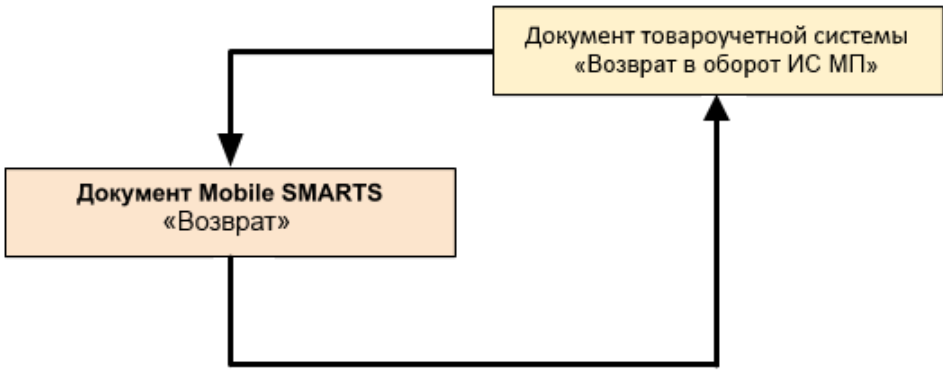
Краткая сводная по бизнес-процессу:

Наименование
Возврат в оборот ИС МП (проверка документа на ТСД)
Где реализован
«Склад 15»
Документ-основание
Документ товаручетной системы, отображающий возврат товаров в систему ИС МП
Документ-результат
Документ товаручетной системы, отображающий возврат товаров в систему ИС МП
Документ Mobile SMARTS
Возврат
Типовой бизнес-процесс
Да
Документ загружается в исходный
Да
Создается новый документ
Нет

Связь между документами
Да

Запись документа
Только при онлайн-обмене
Проведение документа
Нет
Контроль количества
Включен (по умолчанию)
Работа с ячейками
Нет
Разрешено изменение настроек загрузки
Нет
Разрешено изменение настроек выгрузки
Нет
Можно написать свои правила загрузки кодом 1С
Да
Выгружаемые табличные части из документа 1С
Без задания
Уровень лицензии продукта, в котором поддерживается бизнес-процесс
Расширенный, Омни
Данный бизнес-процесс поддерживается с версии продукта
1.2.5.x

Диаграмма бизнес-процесса:



Поддержка бизнес-процесса в учетных системах:

Учетная система
Документ-основание
Документ-результат
«Управление торговлей 10.3»
Без задания
Возврат в оборот ИС МП
«Управление торговлей 11.4»
Без задания
Возврат в оборот ИС МП
«Комплексная автоматизация 2.4»
Без задания
Возврат в оборот ИС МП
«ERP: Управление предприятием 2.4»
Без задания
Возврат в оборот ИС МП
«Управление нашей фирмой»
Без задания
Возврат в оборот ИС МП

Не нашли что искали?



Задать вопрос в техническую поддержку

Бизнес-процесс «Перемещение в производство (созданный на ТСД «Сбор штрихкодов»)»

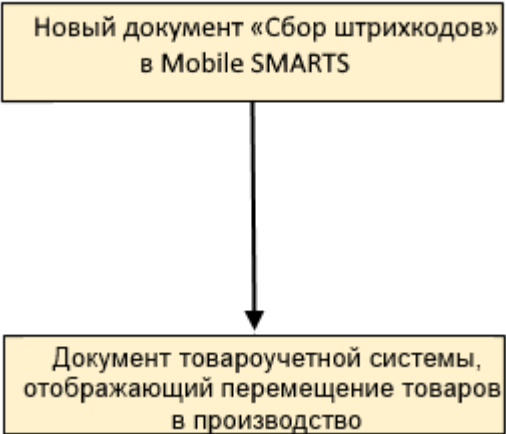
Последние изменения: 2024-03-26

Краткая сводная по бизнес-процессу:

Наименование
Перемещение в производство (созданный на ТСД «Сбор штрихкодов»)
Где реализован
«Склад 15»
Документ-основание
Без задания
Документ-результат
Документ товароучетной системы «Перемещение товаров в производство»
Документ Mobile SMARTS
Сбор штрихкодов
Типовой бизнес-процесс
Да
Документ загружается в исходный
Нет
Создается новый документ
Да

Связь между документами
Да
Запись документа
Только при онлайн-обмене
Проведение документа
Нет
Контроль количества
Выключен (по умолчанию)
Работа с ячейками
Нет
Разрешено изменение настроек загрузки
Нет
Разрешено изменение настроек выгрузки
Нет
Можно написать свои правила загрузки кодом 1С
Да
Выгружаемые табличные части из документа 1С
Без задания
Уровень лицензии продукта, в котором поддерживается данный бизнес-процесс
Базовый, Расширенный, Омни
Данный бизнес-процесс поддерживается с версии продукта
1.2.5.x

Диаграмма бизнес-процесса



Поддержка бизнес-процесса в учетных системах:

Учетная система
Документ-основание
Документ-результат
«Альфа-авто 5.0», «Альфа-авто 6.1»
Без задания
Перемещение товаров в производство

Не нашли что искали?

Задать вопрос в техническую поддержку

Бизнес-процесс «Перемещение в производство (созданный на ТСД «Перемещение по складам»)»

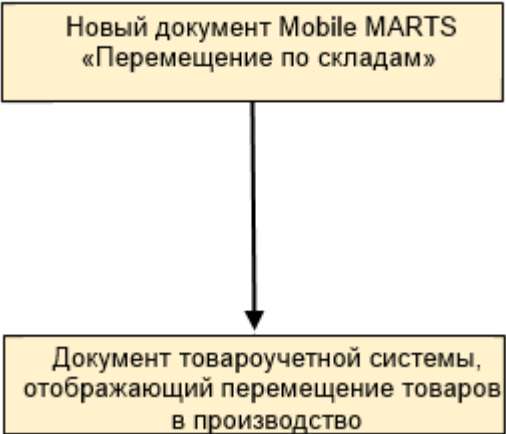
Последние изменения: 2024-03-26

Краткая сводная по бизнес-процессу:

Наименование
Перемещение в производство (созданный на ТСД «Перемещение по складам»)
Где реализован
«Склад 15»
Документ-основание
Без задания
Документ-результат
Документ товароучетной системы «Перемещение товаров в производство»
Документ Mobile SMARTS
«Перемещение по складам»
Типовой бизнес-процесс
Да
Документ загружается в исходный
Нет
Создается новый документ
Да

Связь между документами
Да
Запись документа
Только при онлайн-обмене
Проведение документа
Нет
Контроль количества
Выключен (по умолчанию)
Работа с ячейками
Нет
Разрешено изменение настроек загрузки
Нет
Разрешено изменение настроек выгрузки
Нет
Можно написать свои правила загрузки кодом 1С
Да
Выгружаемые табличные части из документа 1С
Без задания
Уровень лицензии продукта, в котором поддерживается данный бизнес-процесс
Базовый, Расширенный, Омни
Данный бизнес-процесс поддерживается с версии продукта
1.2.5.x

Диаграмма бизнес-процесса



Поддержка бизнес-процесса в учетных системах:

Учетная система
Документ-основание
Документ-результат
«Альфа-авто 5.0», «Альфа-авто 6.1»
Без задания
Перемещение товаров в производство

Не нашли что искали?

Задать вопрос в техническую поддержку

Бизнес-процесс «Перемещение в производство (на основании «Заказа-наряда»)»

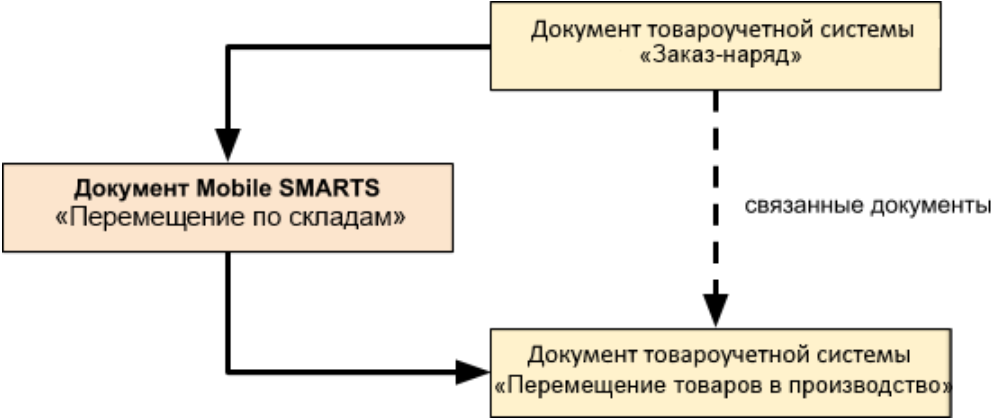
Последние изменения: 2024-03-26

Краткая сводная по бизнес-процессу:

Наименование
Перемещение в производство (на основании «Заказа-наряда»)
Где реализован
«Склад 15»
Документ-основание
Документ товароучетной системы «Заказ-наряд»
Документ-результат
Документ товароучетной системы «Перемещение товаров в производство»
Документ Mobile SMARTS
Перемещение по складам
Типовой бизнес-процесс
Да
Документ загружается в исходный
Нет
Создается новый документ
Да

Связь между документами
Да
Запись документа
Только при онлайн-обмене
Проведение документа
Нет
Контроль количества
Включен (по умолчанию)
Работа с ячейками
Нет
Разрешено изменение настроек загрузки
Нет
Разрешено изменение настроек выгрузки
Нет
Можно написать свои правила загрузки кодом 1С
Да
Выгружаемые табличные части из документа 1С
Без задания
Уровень лицензии продукта, в котором поддерживается данный бизнес-процесс
Базовый, Расширенный, Омни
Данный бизнес-процесс поддерживается с версии продукта
1.2.5.x

Диаграмма бизнес-процесса



Поддержка бизнес-процесса в учетных системах:

Учетная система
Документ-основание
Документ-результат
«Альфа-авто 5.0», «Альфа-авто 6.1»
Заказ-наряд
Перемещение товаров в производство

Не нашли что искали?

 Задать вопрос в техническую поддержку

Бизнес-процесс «Перемещение в производство (проверка документа на ТСД)»

Последние изменения: 2024-03-26

Краткая сводная по бизнес-процессу:

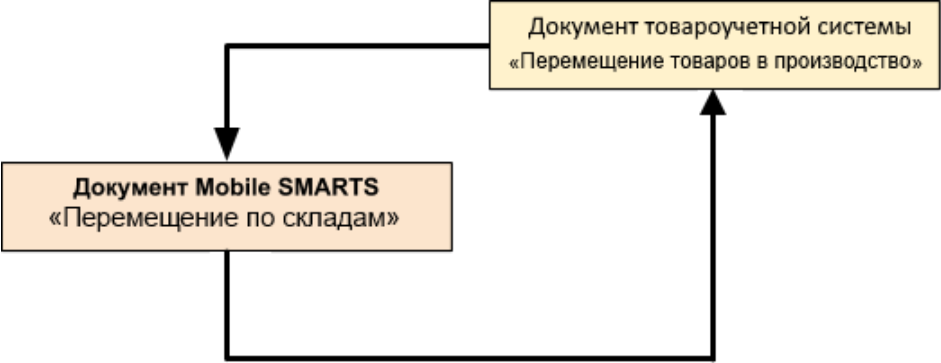
Наименование
Перемещение в производство (проверка документа на ТСД)
Где реализован
«Склад 15»
Документ-основание
Документ товаручетной системы «Перемещение товаров в производство»
Документ-результат
Документ товаручетной системы «Перемещение товаров в производство»
Документ Mobile SMARTS
Перемещение по складам
Типовой бизнес-процесс
Да
Документ загружается в исходный
Да
Создается новый документ
Нет

Связь между документами
Да
Запись документа
Только при онлайн-обмене
Проведение документа
Нет
Контроль количества
Включен (по умолчанию)
Работа с ячейками
Нет
Разрешено изменение настроек загрузки
Нет
Разрешено изменение настроек выгрузки
Нет
Можно написать свои правила загрузки кодом 1С
Да
Выгружаемые табличные части из документа 1С
Без задания
Уровень лицензии продукта, в котором поддерживается данный бизнес-процесс
Базовый, Расширенный, Омни

Данный бизнес-процесс поддерживается с версии продукта

1.2.5.x

Диаграмма бизнес-процесса



Поддержка бизнес-процесса в учетных системах:

Учетная система
Документ-основание
Документ-результат
«Альфа-авто 5.0», «Альфа-авто 6.1»
Перемещение товаров в производство
Перемещение товаров в производство

Не нашли что искали?

 Задать вопрос в техническую поддержку

Бизнес-процесс «Извлечение из производства (созданный на ТСД «Сбор штрихкодов»)»

Последние изменения: 2024-03-26

Краткая сводная по бизнес-процессу:

Наименование
Извлечение из производства (созданный на ТСД «Сбор штрихкодов»)
Где реализован
«Склад 15»
Документ-основание
Без задания
Документ-результат
Документ товаручетной системы «Извлечение товаров из производства»
Документ Mobile SMARTS
«Сбор штрихкодов»
Типовой бизнес-процесс
Да
Документ загружается в исходный
Нет
Создается новый документ
Да

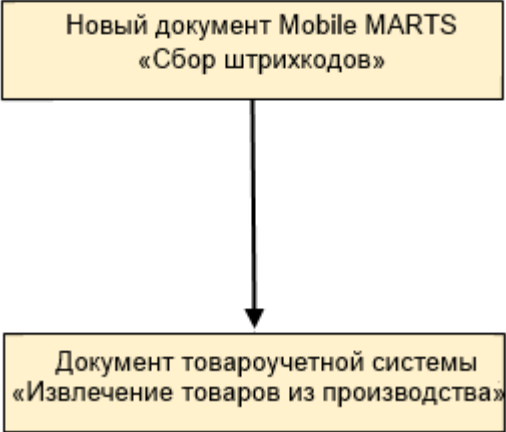
Связь между документами
Да

Запись документа
Только при онлайн-обмене
Проведение документа
Нет
Контроль количества
Выключен (по умолчанию)
Работа с ячейками
Нет
Разрешено изменение настроек загрузки
Нет
Разрешено изменение настроек выгрузки
Нет
Можно написать свои правила загрузки кодом 1С
Да
Выгружаемые табличные части из документа 1С
Без задания
Уровень лицензии продукта, в котором поддерживается данный бизнес-процесс
Базовый, Расширенный, Омни

Данный бизнес-процесс поддерживается с версии продукта

1.2.5.x

Диаграмма бизнес-процесса



Поддержка бизнес-процесса в учетных системах:

Учетная система
Документ-основание
Документ-результат
«Альфа-авто 5.0», «Альфа-авто 6.1»
Без задания
Извлечение товаров из производства

Не нашли что искали?

 Задать вопрос в техническую поддержку

Бизнес-процесс «Извлечение из производства (созданный на ТСД «Перемещение по складам»)»

Последние изменения: 2024-03-26

Краткая сводная по бизнес-процессу:

Наименование
Извлечение из производства (созданный на ТСД «Перемещение по складам»)
Где реализован
«Склад 15»
Документ-основание
Без задания
Документ-результат
Документ товаручетной системы «Извлечение товаров из производства»
Документ Mobile SMARTS
Перемещение по складам
Типовой бизнес-процесс
Да
Документ загружается в исходный
Нет
Создается новый документ
Да

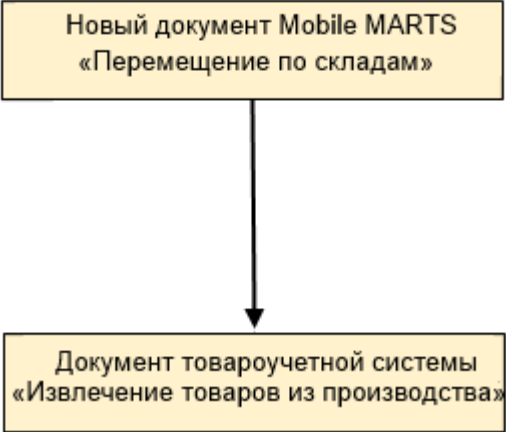
Связь между документами
Да

Запись документа
Только при онлайн-обмене
Проведение документа
Нет
Контроль количества
Выключен (по умолчанию)
Работа с ячейками
Нет
Разрешено изменение настроек загрузки
Нет
Разрешено изменение настроек выгрузки
Нет
Можно написать свои правила загрузки кодом 1С
Да
Выгружаемые табличные части из документа 1С
Без задания
Уровень лицензии продукта, в котором поддерживается данный бизнес-процесс
Базовый, Расширенный, Омни

Данный бизнес-процесс поддерживается с версии продукта

1.2.5.x

Диаграмма бизнес-процесса



Поддержка бизнес-процесса в учетных системах:

Учетная система
Документ-основание
Документ-результат
«Альфа-авто 5.0», «Альфа-авто 6.1»
Без задания
Извлечение товаров из производства

Не нашли что искали?

 Задать вопрос в техническую поддержку

Бизнес-процесс «Извлечение из производства (на основании «Заказа-наряда»)»

Последние изменения: 2024-03-26

Краткая сводная по бизнес-процессу:

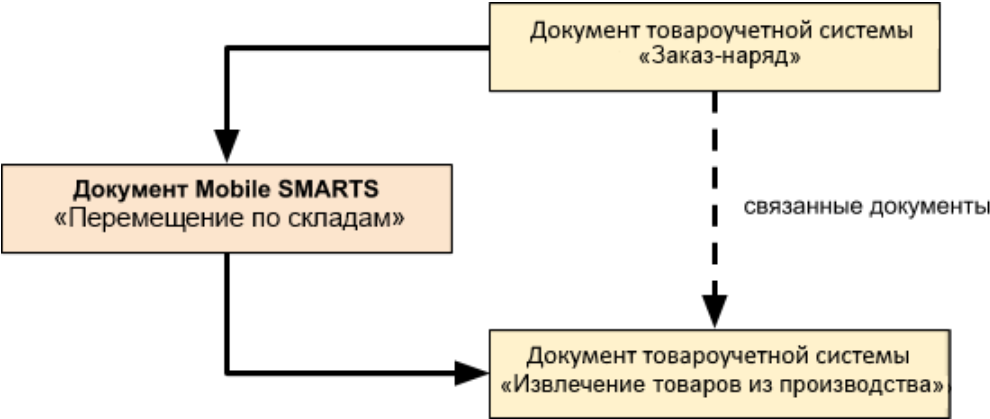
Наименование
Извлечение из производства (на основании «Заказа-наряда»)
Где реализован
«Склад 15»
Документ-основание
Документ товароучетной системы «Заказ-наряд»
Документ-результат
Документ товароучетной системы «Извлечение товаров из производства»
Документ Mobile SMARTS
Перемещение по складам
Типовой бизнес-процесс
Да
Документ загружается в исходный
Нет
Создается новый документ
Да

Связь между документами
Да
Запись документа
Только при онлайн-обмене
Проведение документа
Нет
Контроль количества
Включен (по умолчанию)
Работа с ячейками
Нет
Разрешено изменение настроек загрузки
Нет
Разрешено изменение настроек выгрузки
Нет
Можно написать свои правила загрузки кодом 1С
Да
Выгружаемые табличные части из документа 1С
Без задания
Уровень лицензии продукта, в котором поддерживается данный бизнес-процесс
Базовый, Расширенный, Омни

Данный бизнес-процесс поддерживается с версии продукта

1.2.5.x

Диаграмма бизнес-процесса



Поддержка бизнес-процесса в учетных системах:

Учетная система
Документ-основание
Документ-результат
«Альфа-авто 5.0», «Альфа-авто 6.1»
Заказ-наряд
Извлечение товаров из производства

Не нашли что искали?

 Задать вопрос в техническую поддержку

Бизнес-процесс «Извлечение из производства (проверка документа на ТСД)»

Последние изменения: 2024-03-26

Краткая сводная по бизнес-процессу:

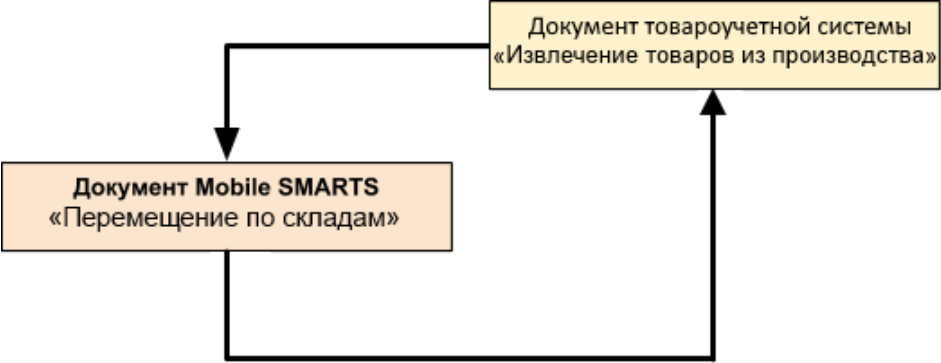
Наименование
Извлечение из производства (проверка документа на ТСД)
Где реализован
«Склад 15»
Документ-основание
Документ товароучетной системы «Извлечение товаров из производства»
Документ-результат
Документ товароучетной системы «Извлечение товаров из производства»
Документ Mobile SMARTS
Перемещение по складам
Типовой бизнес-процесс
Да
Документ загружается в исходный
Да
Создается новый документ
Нет

Связь между документами
Да
Запись документа
Только при онлайн-обмене
Проведение документа
Нет
Контроль количества
Включен (по умолчанию)
Работа с ячейками
Нет
Разрешено изменение настроек загрузки
Нет
Разрешено изменение настроек выгрузки
Нет
Можно написать свои правила загрузки кодом 1С
Да
Выгружаемые табличные части из документа 1С
Без задания
Уровень лицензии продукта, в котором поддерживается данный бизнес-процесс
Базовый, Расширенный, Омни

Данный бизнес-процесс поддерживается с версии продукта

1.2.5.x

Диаграмма бизнес-процесса



Поддержка бизнес-процесса в учетных системах:

Учетная система
Документ-основание
Документ-результат
«Альфа-авто 5.0», «Альфа-авто 6.1»
Извлечение товаров из производства
Извлечение товаров из производства

Не нашли что искали?

 Задать вопрос в техническую поддержку