

# Ценники и этикетки, их различия

Последние изменения: 2024-03-26

Многие участники товарного оборота не видят разницы между ценником и этикеткой: и первое, и второе для них просто бумажная наклейка с информацией о товаре. Тем не менее, этикетка — это сопровождающий товар ярлык с подробной информацией по наименованию, производителю и прочим характеристикам, а ценник, в первую очередь, указатель конкретной цены на товар в конкретной торговой точке. Рассмотрим подробнее.

## Что такое товарная этикетка

Этикетка предназначена для идентификации товара, т.к. содержит всю основную информацию по нему. У обычного товара на этикетке могут быть отображены такие характеристики, как:

- наименование товара;
- состав товара, срок годности, масса;
- производитель товара и его юридический адрес;
- графические изображения, в т. ч. товарный штрихкод и др.

У маркированного товара помимо уже перечисленных характеристик на этикетке присутствует основное средство его идентификации — код маркировки, который является обязательным элементом (все остальные — нет).

### Примеры этикеток

Для обычного товара

Для маркированного товара

**Крупа ячменная (перловая) № 1**

Средние значения пищевой и энергетической ценности в 100 г:  
жиры - 1,0 г, белки - 12,0 г, углеводы - 74,0 г.  
Энергетическая ценность 1485 кДж/350 Ккал  
Страна происхождения РФ. Хранить при t° не выше 40° С и  
отн. влажности не более 70%. Срок годности - 18 мес.  
Дата изготовления и упаковки: на пакете. Масса нетто 800 г.  
Изготовитель: ООО «Легюм»  
РФ, Лен. обл., 188689, Всеволожский р-н, д. Янино.  
Фактический адрес: РФ, Лен. обл., 188689,  
Всеволожский р-н, д. Янино, ул. Заводская, 40,  
т. +78126402583 эл. почта: Legion-lpn@mail.ru  
по заказу ООО «ПРОТОН»  
195197, РФ, г. Санкт-Петербург, Кондратьевский пр., д. 58,  
т. +78126402583

ГОСТ 5784-60  
**Без ГМО**

4 607040 701506

PP

EAC

Продавец: Клеверенс трейд г. Ногинск, ул.  
Новоногинская 15

Поставщик: ООО "Китай импорт"

**Комбайн MOULINEX  
A77 4C**

M-77



200019257158

Изготовитель: "LWS"

**20 000,00-**

EAC 8G3ET1212\_19P\_905\_36\_12345 43,5 | 08.2019  
Артикул | кроссовки | Размер | Произведено

Беговые кроссовки ASICS Patriot 10 — надежная модель для регулярных пробежек по шоссе. Беговые кроссовки выполнены из дышащей сетчатой ткани, которая обеспечивает вентиляцию и комфорт. эту модель отличает амортизированная промежуточная подошва из материала Atrium+cap. А съемные стельки EVA адаптируются к индивидуальным особенностям стопы и дарят комфорт во время бега на коротких дистанциях.

Верх: Текстиль  
Подошва: Текстиль  
Подошва: Резина  
Цвет: Очень светлый желто-зеленый

Производитель: SHENZHEN BEST AGES FOOTWEAR CO.,  
LTD., Китай, garden A Junjinchaoing, Yanbu Dali,  
Nanhai Ages FOOTWEAR CO., LTD., Китай, garden G0 Jun  
jingnaoting, Yanbu Dali, Nanhai

Импортер: ООО "Обувной рай", 102030, Россия, Московс  
кая область, Углич, Курьяновское шоссе, строение 223,  
тел. 8 (999) 888-77-66

РЕСПУБЛИКА МАКЕДОНИЈА, БЫВШАЯ ЮГОСЛАВСКАЯ РЕПУБЛИКА

G/IN: 04650075190142  
S/N: deno35b77604

ЧЕСТНЫЙ  
ЗНАК

**Женская обувь**

Натуральная кожа

Импорт

Маркировка товаров  
biznesr.ru  
(81.62) 63-77-08

0102900000558588  
21t+ CZ+G2CX<sup>(m)</sup>

**МОЛОКОСОДЕРЖАЩИЙ  
ПАСТЕРИЗОВАННЫЙ СЫВОРОТОЧНЫЙ  
НАПИТОК с кусочками мандарина.**

Состав: сыrovотка молочная, сахар,  
фруктово-ягодный наполнитель  
(сахар, мандарин, загуститель — пектин),  
регулятор кислотности — лимонная кислота.

Пищевая ценность на 100 г продукта:  
белки — 1 г, жиры — 0 г, углеводы — 9,3 г.  
Энергетическая ценность:  
41 ккал / 175 кДж.

ТУ 9226-002-17865069-2016  
Срок годности: 10 суток.  
Хранить при температуре от +2 до +6 °С.  
После вскрытия хранить 48 часов  
при температуре от +2 до +6 °С.  
Дата изготовления (число, месяц, год)  
указана на крышке.

Объем  
300 мл

**СЫВОРОТОЧНЫЙ  
НАПИТОК  
с кусочками  
мандарина**

Изготовитель: ООО «МАДАНИР»,  
Юридический адрес: Россия, 125362,  
г. Москва, ул. Свободы, д. 17, пом. 1,  
комн. 1.  
Факт. адрес: Россия, 391587,  
Рязанская обл. Шацкий р-н,  
с. Новочернеево.

Изданка

По претензиям и возврату  
продукта и упаковки:  
[www.ykusvill.ru](http://www.ykusvill.ru)  
+7 (495) 663-86-02

**ВЕРНЕМ ДЕНЬГИ,**  
если вас не устроили  
вкус или качество  
продукта. Без чека.

EAC

PET

2 1001001098931


Основное отличие этикетки от ценника в том, что она наклеивается на товар. Если на товаре находится этикетка с неверной информацией или она вообще отсутствует, магазину может грозить крупный штраф.

Этикетки можно условно разделить на два вида: те, которые наклеивает на товар производитель и те, которые сотрудники торговой точки должны наклеивать самостоятельно. Самостоятельно печатать и наклеивать этикетки в магазине требуется в следующих случаях:

- при продаже весового товара. Сотрудник магазина фасует его и наклеивает этикетки с указанием характеристик товара, его веса и цены. Обычно такие этикетки печатаются на специальных весах.



- если в магазине есть отдел готовой еды, при упаковке ее покупателю также наклеивается этикетка.



- в случае если на упаковке товара отсутствует информация о нем на русском языке, обязательно должна быть наклеена русская этикетка поверх иностранного текста.
- если на товаре отсутствует любая информация о нем, при этом нет и ценника (например, одежда, лежащая в корзине для распродаж). В таком случае сотрудники магазина должны нанести на товар этикетки с информацией: наименование, изготовитель и прочее (в зависимости от стандартов точки продаж).

## Что такое ценник

Основное назначение ценника — отображать актуальную цену товара и его наименование. Ценник не наклеивается на товар, а просто помещается рядом с ним, ценник всегда можно заменить на новый, если цена товара изменилась (акция, скидки и др.). К оформлению ценников есть несколько обязательных требований:

- в обязательном порядке на ценнике должны быть указаны наименование товара, цена за вес или единицу и сорт (при наличии);
- на одной торговой точке все ценники должны быть оформлены в одном стиле, а обозначенная на них информация должна легко читаться;
- на ценнике должна быть только одна цена. В случае если там указаны две цены (обычная и акционная), это считается нарушением, за которое могут оштрафовать.

Вся остальная информация относится к дополнительной и указывается на ценнике по желанию:


- изготовитель и страна-производитель товара;

- гарантийный срок обслуживания товара и условия гарантии;
- срок годности и условия хранения;
- характеристики товара;
- наименование продавца;
- содержание ГМО.

## Примеры ценников

### Правильный ценник

### Неправильный ценник



## Печать ценников и этикеток с помощью продуктов «Клеверенс»

В [«Магазине 15»](#) предусмотрена возможность печати ценников и этикеток в следующих операциях:

- [«Поступление»](#), [«Инвентаризация»](#) и другие стандартные операции [«Магазина 15»](#) — печать ценников и этикеток (подробнее в статье [«Печать этикеток и ценников с ТСД в «Магазине 15»](#)»).
- [«Просмотр справочников»](#) — печать ценников и этикеток (подробнее в статье [«Печать этикеток и ценников с ТСД в «Магазине 15»](#)»).
- [«Переоценка»](#) — печать ценников.
- [«Маркировка остатков»](#) — печать этикеток на маркированные товары.

В [«Складе 15»](#) ценники и этикетки можно печатать в операциях:

- [«Печать штрихкодов»](#) — печать этикеток как на [товары](#), так и на [транспортные упаковки](#).
- [«Нанесение КМ»](#) — печать этикеток для маркированных товаров.

## Не нашли что искали?



Задать вопрос в техническую поддержку

# Печать этикеток и ценников с ТСД в «Магазине 15»

Последние изменения: 2024-03-26

Раньше в «Магазине 15» можно было печатать ценники только в операции «[Переоценка](#)». Начиная с версии 1.4.1.x такая возможность появилась во всех стандартных операциях «Магазина 15» (кроме «[Маркировки остатков](#)»), а также при [просмотре справочника товаров](#) на устройстве.

## Печать ценников из справочника товаров

Чтобы печатать ценники во время просмотра справочника товаров, необходимо:

1. Выбрать интересующий вас товар из списка.

<div>☰ Магазин 15</div> <div>переоценка</div> <div>Списание</div> <div>Возврат</div> <div>Подбор заказа</div> <div>Перемещение</div> <div>Продажа</div> <div>Сбор штрихкодов</div> <div>Просмотр справочников</div> <div>Настройки</div> <div>Обмен с сервером</div>	<div>← Номенклатура 🔍</div> <div>на устройстве</div> <div><div>🔥 X-1234 BOSCH (шт)</div><div>Наличие: 19 (шт) Цена: 36900,00 р.</div></div> <div><div>🔥 M-150003 Ботинки мужские</div><div></div></div> <div><div>🔥 M-77 Комбайн MOULINEX A77 4C</div><div></div></div> <div><div>🔥 K-120003 Кроссовки "ADIDAS" (пара), 42</div><div>Наличие: 5 (пара) Цена: 2243,00 р.</div></div> <div><div>🔥 K-120004 Кроссовки "REEBOK" (пара), 42</div><div>Наличие: 8 (пара) Цена: 3500,00 р.</div></div> <div><div>🔥 T-140004 Женские туфли (пара), 37</div><div>Наличие: 9 (пара) Цена: 1750,00 р.</div></div> <div><div>🔥 Э-999 Пылесос "Энергия-SANYO" (шт)</div><div>Наличие: 9 (шт) Цена: 6850,00 р.</div></div>
--	--

2. В открывшемся окне нажать на кнопку «Перейти к ценам товара», а затем из предложенных цен выбрать ту, которую нужно отобразить на этикетке.

## ← Инфо о товаре

## Комбайн MOULINEX A77 4C

Арт.: М-77  
 EAN13: 2000018997789  
 Весовой: Нет  
 Цена: 11950,00 р.  
 Наличие: 4,1 упак (10 шт)

Пусто

## ← Цены

## Комбайн MOULINEX A77 4C

Для печати ценника нажмите на строку

Розничная 11950 RUB

Цена закупки 7973 RUB

[Перейти к остаткам товара](#)[Перейти к ценам товара](#)

3. Далее введите необходимое количество ценников для печати (от 1 до 200). Если принтер был подключен к вашему ТСД ранее, после ввода количества печать начнется автоматически.

## ← Печать ценника



М-77 Комбайн MOULINEX A77 4C (упак (10 шт))

Розничная: 11950 RUB

Введите кол-во этикеток для печати

От 1 до 200



1



\*Обязательно

Выбран принтер: Не выбран  
 Этикетка: На товар (альбомная) (76\*44 мм)

[Настроить печать](#)

4. Если принтер не был подключен ранее, можно сделать это с помощью кнопки «Настроить печать». После этого откроется окно с кнопкой выбора принтера и настройками печати.

Настройка печати

Мобильная печать: **включена**

Выбор принтера

Изменить этикетку:  
**На товар (альбомная)**

Изменить размеры:  
**76\*44 мм**


Тип этикетки:  
**обычная**


Отображать копейки:  
**выключено**

Отображать рамку:  
**выключено**

Выберите принтер

Отображать только подходящие



**Mi Band 3**  
E2:F2:B7:84:14:B0  
Неизвестный принтер


**BT-SPP**  
00:19:0E:A1:24:C0  
Неизвестный принтер


5. После того как этикетка будет напечатана, необходимо отсканировать ШК на ней для проверки корректности печати. Проверку можно пропустить с помощью соответствующей кнопки.

Поступление


Поступление 29.06.21 18:31:02



Отсканируйте напечатанную этикетку



Пропустить проверку



6. Если в процессе проверки выяснилось, что этикетка была распечатана некорректно, на экране появится соответствующее сообщение. В таком случае вы можете либо проверить этикетку еще раз (возможно был отсканирован не тот ШК), либо перепечатать этикетку заново.



← Поступление  
Поступление 29.06.21 18:31:02

Штрихкод 2000001914011 не совпадает с  
2000001914014

Возврат к проверке

Повтор печати

## Печать ценников из стандартной операции «Магазина 15»

Данный процесс будет рассмотрен на примере операции «Поступление», для всех остальных операций принцип действия аналогичен.

Чтобы печатать ценники в процессе приемки (отгрузки, инвентаризации, возврата) товара, необходимо:

1. Выбрать интересующий вас товар из списка.

← Поступление  
Поступление 29.06.21 09:...



Сканируйте товар



Всего строк: 3

Номенклатура

Факт

2000020257963 - Т-123456  
Телевизор "SHARP" (шт)

1

2000019577966 - Э-999 Пылесос  
"Энергия-SANYO" (шт)

1

22000000000095 - К-8889  
Кондиционер Sanyo (шт)

1

2. В открывшемся окне нажать на кнопку «Распечатать ценник» (если вы сканируете товар по заданию, данная

кнопка появится только после того как количество товара сошлось). Выберите из списка цену, которую вы хотите отобразить на ценнике.

← Поступление  
Поступление 29.06.21 09:09:23 ✓

2000020257963 - Т-123456 Телевизор  
"SHARP" (шт)  
1 (шт), 45800,00 р.  

⊖ 1 ⊕

\*Обязательно

← Цены 🔍

Телевизор "SHARP"  
Для печати ценника нажмите на строку

Цена закупки	30520 RUB
Цена распродажи	40499 RUB
Розничная	45800 RUB
Цена закупки	30520 RUB

Распечатать ценник

3. Далее введите нужное количество этикеток для печати (от 1 до 200). Если принтер был подключен к вашему ТСД ранее, после ввода количества печать начнется автоматически. В противном случае откроется окно выбора принтера, куда также можно попасть по кнопке «Настроить печать».

← Печать ценника ✓

Т-123456 Телевизор "SHARP" (шт)  
Цена распродажи: 40499 RUB  
Введите кол-во этикеток для печати  

От 1 до 200  
⊖ 1 ⊕

\*Обязательно

← Выберите принтер

Отображать только подходящие ☒

<b>Mi Band 3</b> E2:F2:B7:84:14:B0 Неизвестный принтер
<b>BT-SPP</b> 00:19:0E:A1:24:C0 Неизвестный принтер

Выбран принтер: **Не выбран**  
 Этикетка: **На товар (альбомная) (76\*44 мм)**

Настроить печать

4. После печати этикетку необходимо совершить **те же действия**, что и при печати ценника из операции «Просмотр справочников».

Не нашли что искали?



Задать вопрос в техническую поддержку

# Печать этикеток и ценников из «1С: Предприятия» в «Магазине 15»

Последние изменения: 2024-03-26

Печать этикеток и ценников для товаров документа, загруженного с ТСД, выполняется из режима просмотра документа.

## Документы на терминалах сбора данных

Обновить

Загрузить в 1С

Удалить документ(ы)

Просмотреть документ

	Создан	Документ MS	План	Факт	Состояние	Пользователь	Завершен
<input checked="" type="checkbox"/>	23.05.2018 16:1...	Подбор заказа ...	1	1	Завершен	оператор	23.05.2018

В документе выберите товары, для которых необходимо напечатать ценники (отмечаем галочками), и нажимаем кнопку «Печатать ценники».

← →

Клеверенс: Содержимое документа Подбор заказа 23.05.18 16:11:46

Заккрыть

Дата: 23.05.2018 16:11:46

ID: new\_c8fcc12a-6c2e-43f4-b367-acac3c16e46f

Терминал: @Honeywell-EDA50-177a510b

Назначение: оператор

Начало: 23.05.2018 16:11:46

Завершение: 23.05.2018 16:20:31

Просмотреть шапку

Просмотреть новые товары и штрихкоды

Просмотреть серии и серийные номера

Печатать ценники

План

Факт

	Номенклатура	Документ ТСД	ProductId	PackingId	DeclaredQuantity	С
<input checked="" type="checkbox"/>	BOSCH	new_c8fcc12a-6...	cbcf492a-55bc-...	шт	0	3

Далее необходимо выбрать шаблон, по которому будет происходить печать.

Шаблоны этикеток, ценников и чеков ККМ - Демонстрационная база /Магазин "Продукты" / Борисов Фед... (1С:Предприятие) X

Шаблоны этикеток, ценников и чеков ККМ

Выбрать

Создать

Создать группу

Поиск (Ctrl+F)

Еще

?

Наименование	↓	Тип макета	Размер макета
Новый шаблон			
Шаблон ПКО			
Шаблон РКО			
Шаблон с таблицей			
Шаблон чека ККМ			
Шаблоны для принтера этикеток			
Шаблоны ценников для офисного принтера			

После выбора шаблона можно начинать печать.

← → ☆ Печать этикеток и ценников

Магазин: Магазин "Продукты"

Товары Подарочные сертификаты Дисконтные карты Регистрационные карты

✓ Цены

На дату: 02.07.2018 11:13:56 По состоянию цен По виду цены Установленные

Товары (1)

Печать Подобрать товары... Заполнить Показать отбор Установить Пересчитать цены Установить режим печати

Отбор:

Выбран	N	Штрихкод	SKU	Артикул	Номенклатура	Характеристика	Наиме
<input checked="" type="checkbox"/>	1	2000001914014		X-1234	BOSCH	<характеристики не ...	

Одновременно можно печатать и ценники, и этикетки. В зависимости от того, что необходимо напечатать, выбирается соответствующий режим печати.

← → ☆ Печать этикеток и ценников

Магазин: Магазин "Продукты"

Товары Подарочные сертификаты Дисконтные карты Регистрационные карты

✓ Цены

На дату: 02.07.2018 11:40:16 По состоянию цен По виду цены Установленные

Товары (1)

Печать Подобрать товары... Заполнить Показать отбор Установить Пересчитать цены Установить режим печати

Отбор:

Выбран	N	Штрихкод	SKU	Артикул	Номенклатура	Хар
<input type="checkbox"/>	1	2000001914014		X-1234	BOSCH	<д

Установить режим печати

- Печать ценников
- ☒ Печать ценников и этикеток
- Печать этикеток



Магазин 15, печать на принтере, этикетки

Не нашли что искали?



Задать вопрос в техническую поддержку