

# Инвентаризация товара по факту

Последние изменения: 2024-03-26

Операция «Инвентаризация» по факту производится в соответствии со следующим бизнес-процессом:

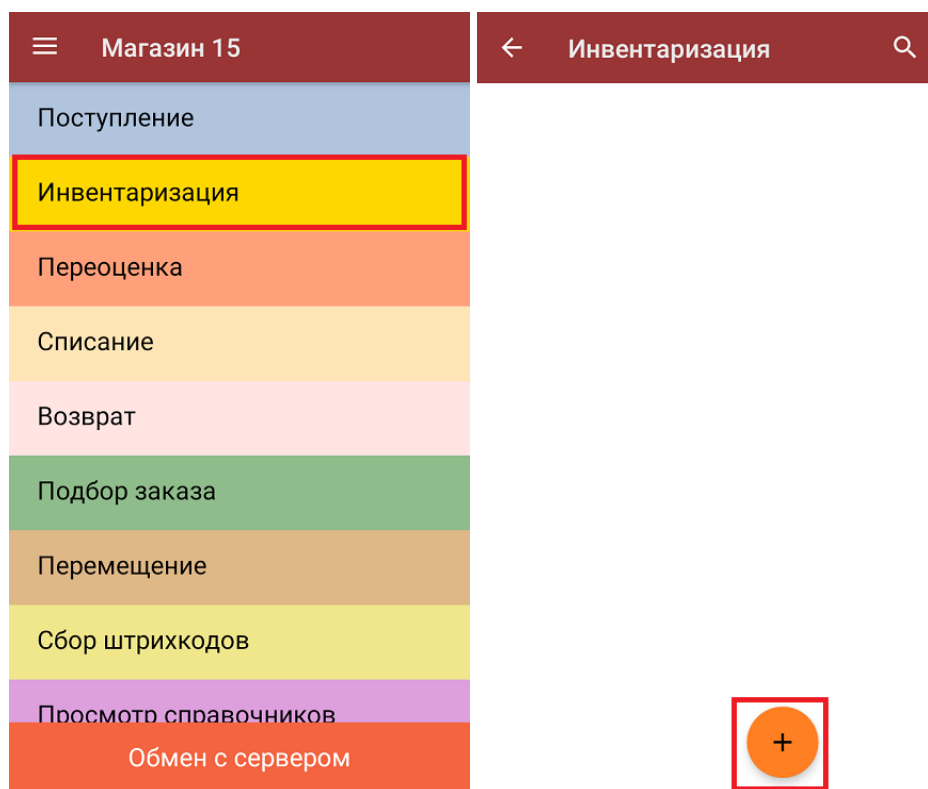
- [Инвентаризация \(по факту\)](#)
- [Инвентаризация торгового зала \(фактическая\)](#)
- [Пересчет товаров \(по факту СборШК\)](#)

Инвентаризация по факту происходит следующим образом:

1. Кладовщик создает на ТСД новый документ «Инвентаризация», а затем приступает к сканированию.
2. Итоговым документом является «Инвентаризация», в который заносятся итоги инвентаризации. Данные в этот документ просто записываются, сравнения план/ факт не происходит.

## Инвентаризация товара

1. В главном меню «Магазина 15» выберите пункт «Инвентаризация» и создайте новый документ (с помощью кнопки «Добавить»), куда будет записываться информация о сканируемом товаре.



2. Откроется главное меню операции, в котором можно выбрать склад, произвести основные настройки операции «Инвентаризация» или перейти в окно сканирования товара.

←

Инвентаризация

Инвентаризация 28/04/23 04:20:03

Скан

Склад: **Общий склад**

Инфо

Выйти

Настройки

←

Инвентаризация

Инвентаризация 28/04/23...

🔍

⋮

Сканируйте товар

Пусто

3. Начните сканирование ШК. В открывшемся окне будут отображаться результаты сканирования: информация о товаре и его количество. В процессе сканирования товара можно вводить его количество вручную, а можно сканировать поштучно.

←

Инвентаризация

Инвентаризация 28/04/23 04:20...

✓

"2000001914014" - X-1234 BOSCH

**19 (шт), 36900,00 р.**

Было: 0 шт

**Будет: 4 шт**

Количество, шт

⊖

4

⊕

Далее

←

Инвентаризация

Инвентаризация 28/04/23...

🔍

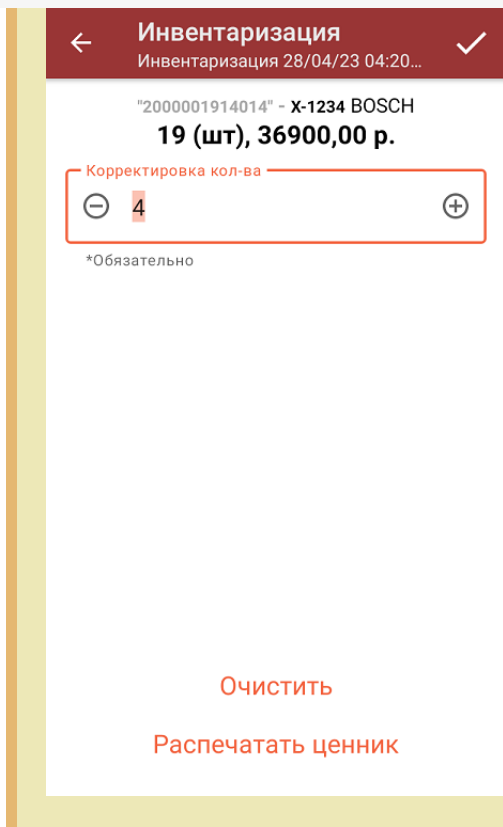
⋮

Сканируйте товар

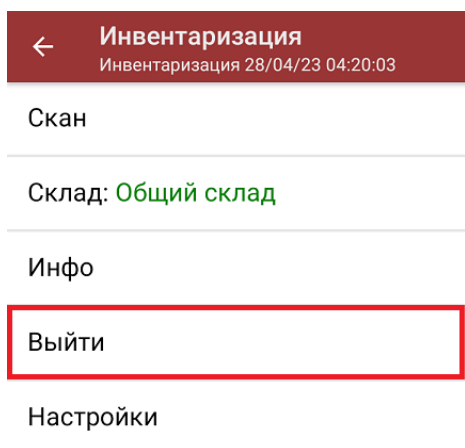
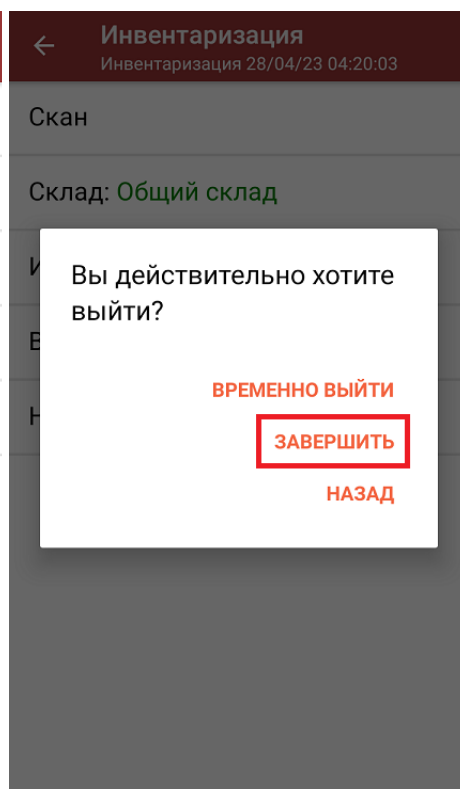
2000019577966 - Э-999 Пылесос "Энергия-SANYO"	12 шт
2000020257963 - Т-123456 Телевизор "SHARP"	1 шт
2000001914014 - X-1234 BOSCH	4 шт

Нажмите ENTER для подтверждения

Если нажать на позицию товара в списке, откроется окно, в котором можно вручную изменить его количество, удалить данную позицию из списка или **распечатать ценник** на данный товар.



4. После окончания операции завершите документ (меню операции «Инвентаризация» → «Выйти» → «Завершить»). Это необходимо для того, чтобы можно было отправить его на [сервер Mobile SMARTS](#) (либо на ТСД в случае прямого обмена документами). Незавершенный документ отправить нельзя.

5. После отправки документа на сервер необходимо загрузить его в товароучетную программу для дальнейшей работы. Как это делается в 1С, вы можете прочитать в статье [«Загрузка документов в 1С»](#), а как в Excel — [«Интеграция «Магазина 15» через CSV и Excel»](#).



Не нашли что искали?



Задать вопрос в техническую поддержку

# Инвентаризация товара по выгруженному на ТСД заданию

Последние изменения: 2024-03-26

Операция «Инвентаризация» производится в соответствии со следующими бизнес-процессами:

- [Инвентаризация выгружаемая](#)
- [Инвентаризация \(на основании «Пересчета товаров»\)](#)
- [Инвентаризация торгового зала \(проверка документов на ТСД\)](#)

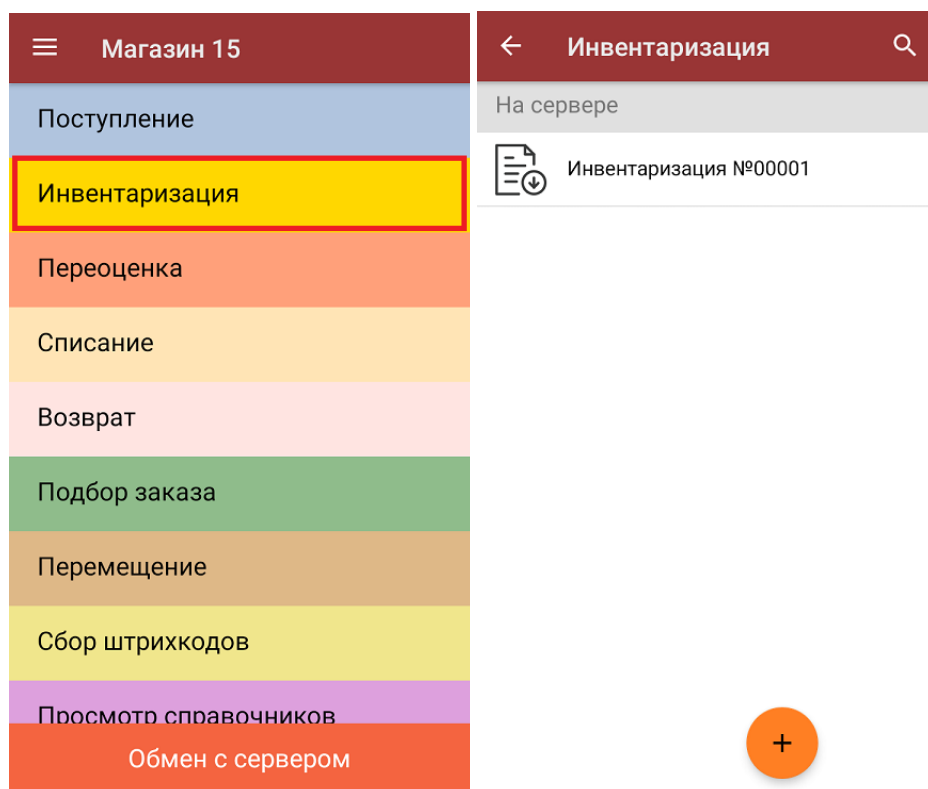
Инвентаризация по выгруженному из товароучетной программы заданию происходит следующим образом:

1. Из товароучетной системы на ТСД выгружается документ, содержащий список товаров, наличие которых необходимо проверить (например, «Пересчет товаров» или «Инвентаризация»).
2. Сотрудник магазина сканирует штрихкоды каждого товара, сверяясь с документом. Результатом этой проверки будет документ «Пересчет товаров» («Инвентаризация», «Инвентаризация товара») с внесенными в него по результатам новой инвентаризации изменениями.

Перед тем как начать инвентаризацию, необходимо выгрузить на ТСД документ-задание. Как это делается в случае, если вы используете 1С, читайте в следующей [статье](#), а если Excel — в статье «[Интеграция «Магазина 15» через CSV и Excel](#)».

## Инвентаризация товара

1. В главном меню ТСД откройте операцию «Инвентаризация» и выберите нужный документ.



2. В открывшемся окне появится список товаров, которые необходимо пересчитать. Слева отображаются названия товаров, а справа указано плановое количество товаров и сколько единиц из него фактически набрано.

←

Инвентаризация  
Инвентаризация №00001

🔍

⋮

Сканируйте товар

📷

к-8889 Кондиционер Sanyo	0 из 3 шт
х-1234 BOSCH	0 из 6 шт
м-77 Комбайн MOULINEX A77 4C	0 из 10 упак (10 шт)
э-999 Пылесос "Энергия-SANYO"	0 из 9 шт
к-120003 Кроссовки "ADIDAS", 42	0 из 7 пара
к-120004 Кроссовки "REEBOK", 42	0 из 12 пара
арт-56789 Крупа "Геркулес"	0 из 15 упак (500 гр)
арт-56789 Крупа "Геркулес"	0 из 11 кг
т-140004 Женские труфли 37	0 из 14

3. Для того чтобы набрать все указанное в документе количество товаров, можно либо сканировать его ШК поштучно, либо отсканировать ШК один раз и ввести нужное количество вручную (если в настройках операции не запрещен ввод количества). Зеленым цветом обозначается совпадение планового и фактического количества, красным — расхождения.

←

Инвентаризация  
Инвентаризация №00001

✓

"22000000000088" - к-8889 Кондиционер Sanyo  
**3 (шт), 22600,00 р.**

Было: 0 шт  
**Будет: 1 шт**

Количество, шт

⊖

1

⊕

Далее

для ввода поштучно  
можно сканировать дальше

←

Инвентаризация  
Инвентаризация №00001

🔍

⋮

Сканируйте товар

📷

м-150003 Ботинки мужские, 39 Цена: 1460,00 р.	1 из 4 упак (1 пара)
к-120004 Кроссовки "REEBOK", 42 Цена: 3500,00 р.	0 из 12 пара
х-1234 BOSCH Цена: 36900,00 р.	0 из 6 шт
м-77 Комбайн MOULINEX A77 4C Цена: 11950,00 р.	0 из 10 упак (10 шт)
э-999 Пылесос "Энергия-SANYO" Цена: 6850,00 р.	0 из 9 шт
к-8889 Кондиционер Sanyo Цена: 22600,00 р.	OK шт
т-123456 Телевизор "SHARP" Цена: 45800,00 р.	OK шт

Если в настройках данной операции на ТСД был включен ввод цены товара вручную (из бумажной накладной), то после ввода количества товара можно еще указывать и его цену. Вводить количество товара и его цену (а еще распечатать на него ценник) также можно в окне, которое открывается после нажатия на позицию в списке.

←

Настройки операции

Неизвестные ШК

разрешены

Выбор первого товара

Показывать список

Запрет ввода кол-ва

Нет

Ввод цены товара

Да

Использовать серии

Нет

Использовать серийные номера

Нет

Скрыть настройки в документе

←

Инвентаризация

✓

Инвентаризация №00001

"22000000000088" - К-8889 Кондиционер Sanyo

3 (шт), 22600,00 р.

Корректировка кол-ва

⊖

3

⊕

\*Обязательно

Цена (исходно 22600 р.):

⊖

0

⊕

\*Обязательно

Очистить

Распечатать ценник

4. В главном меню операции можно выбрать склад, просмотреть расхождения планового и фактического количества товаров, а также выполнить все основные настройки операции «Инвентаризация». Чтобы вернуться к сканированию товаров, нажмите кнопку «Скан».

←

Инвентаризация

Инвентаризация №00001

Скан

Расхождения

Склад: **Общий склад**

Инфо

Выйти

Настройки

←

Инвентаризация

🔍

⋮

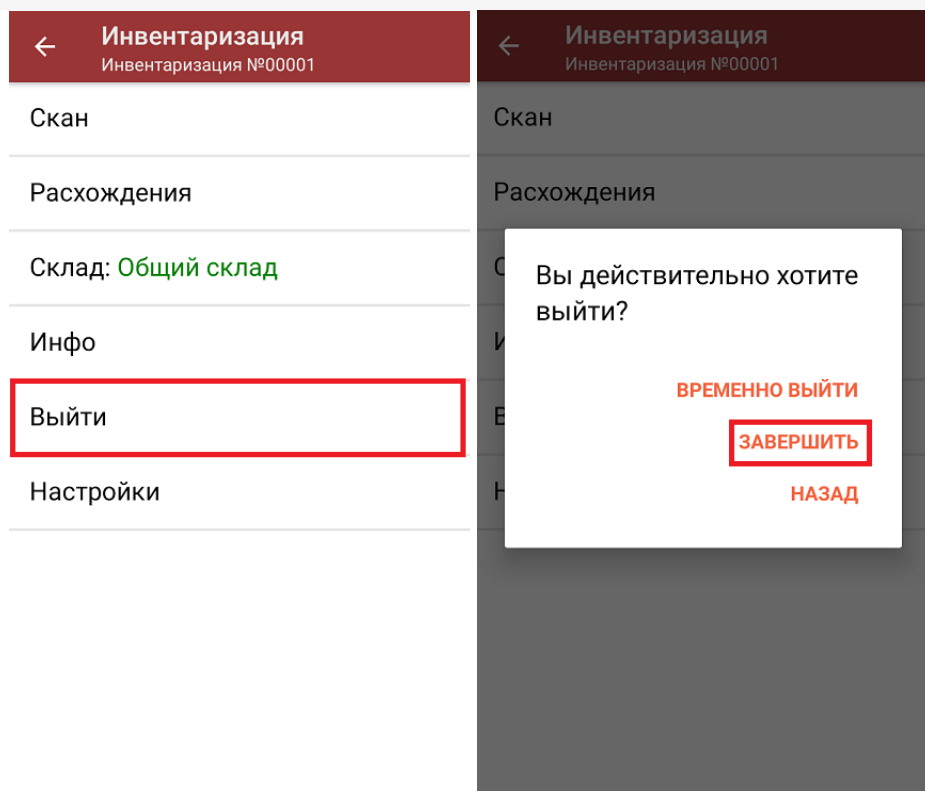
Инвентаризация №00001

📄

Сканируйте товар

Х-1234 BOSCH	-6
Цена: 36900,00 р.	шт
М-77 Комбайн MOULINEX A77 4C	-10
Цена: 11950,00 р.	упак (10 шт)
Э-999 Пылесос "Энергия-SANYO"	-9
Цена: 6850,00 р.	шт
К-120003 Кроссовки "ADIDAS", 42	-7
Цена: 2243,00 р.	пара
К-120004 Кроссовки "REEBOK", 42	-12
Цена: 3500,00 р.	пара
Арт-56789 Крупа "Геркулес"	-15
Цена: 32,00 р.	упак (500 гр)
Арт-56789 Крупа "Геркулес"	-11
Цена: 55,00 р.	кг

5. После того, как инвентаризация окончена, необходимо завершить документ (меню операции «Инвентаризация» → «Выйти» → «Завершить»). Это необходимо для того, чтобы можно было отправить его на [сервер Mobile SMARTS](#) (либо на ТСД в случае прямого обмена документами).



6. После отправки документа на сервер необходимо загрузить его в товароучетную программу для дальнейшей работы. Как это делается в 1С, вы можете прочитать в статье [«Загрузка документов в 1С»](#), а как в Excel — [«Интеграция «Магазина 15» через CSV и Excel»](#).

Не нашли что искали?



Задать вопрос в техническую поддержку