

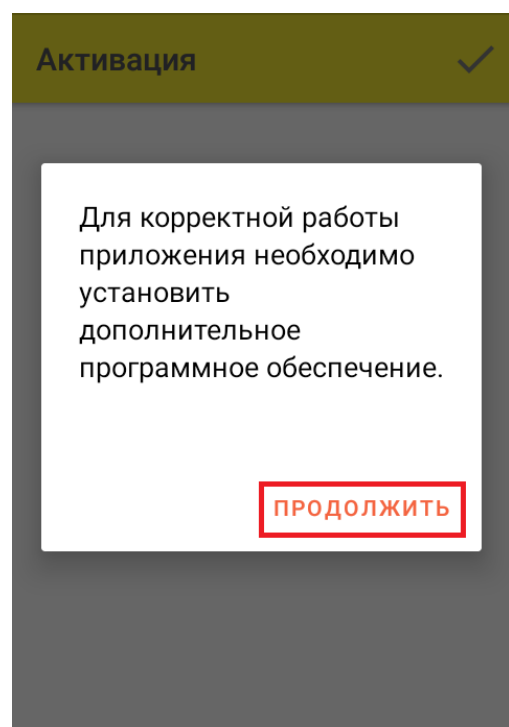
# Установка и настройка «МДЛП для Смартфона»

Последние изменения: 2024-03-26

Для работы с продуктом «МДЛП для Смартфона» мобильное устройство должно поддерживать технологии NFC или USB OTG (для считывания ключа).

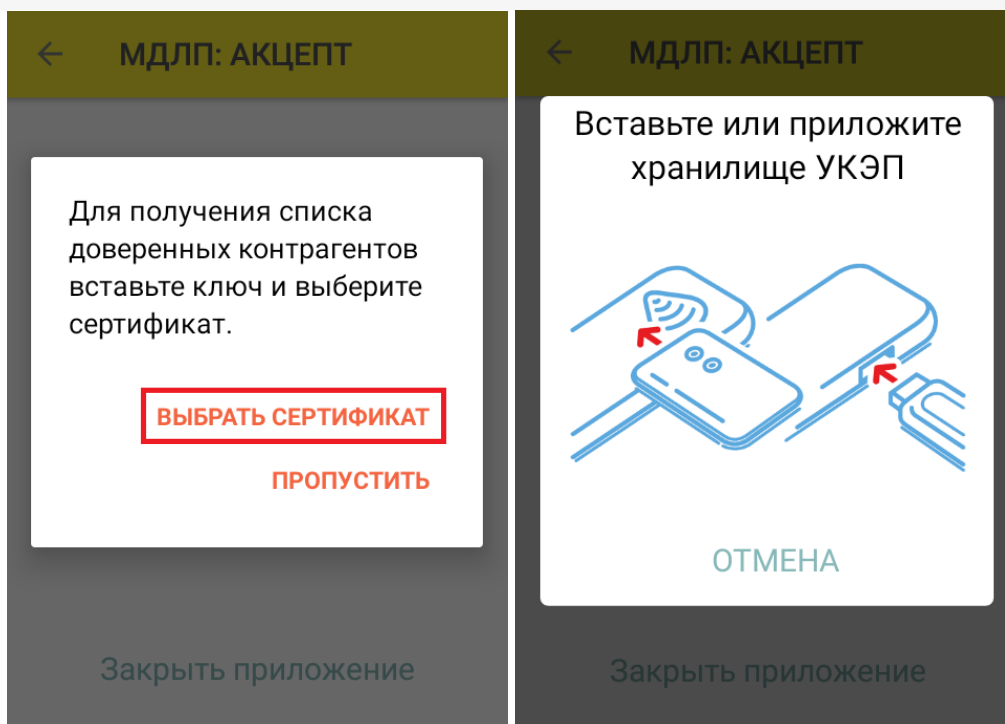
Установка приложения МДЛП на мобильное устройство происходит с помощью .apk-файла.

Во время первого запуска приложения на ТСД вам будет предложено установить дополнительное обязательное ПО: EDO plugin и «Панель управления Рутокен». Нажмите кнопку «Продолжить» и подтвердите автоматическую установку требуемого ПО.

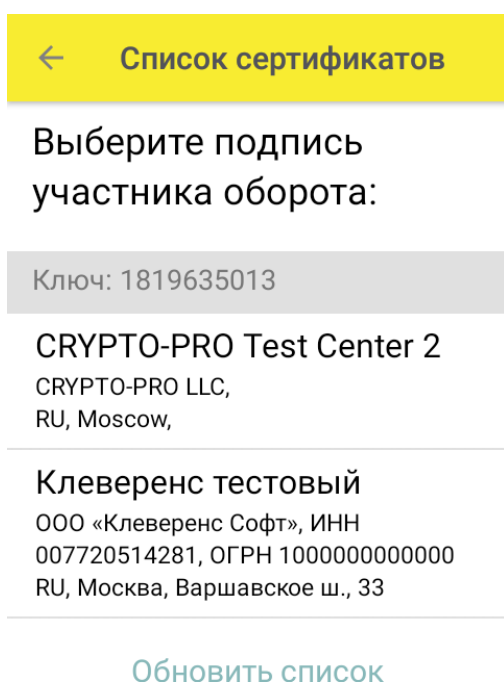


После установки необходимого обеспечения потребуется синхронизировать мобильное устройство с кабинетом Честного ЗНАКа. Для этого необходимо:

1. Вставить в мобильное устройство ключ (или считать карту NFC).



2. После того как ТСД считывает данные ключа, на экране появится соответствующий ему сертификат, который необходимо выбрать из списка. Если сертификат не появился, нажмите кнопку «Обновить список».



3. Далее для доступа к реестру контрагентов потребуется ввести учетные данные из системы МДЛП в приложении на ТСД.

Для доступа к реестру контрагентов МДЛП необходимо ввести учетные данные. Их можно посмотреть в личном кабинете МДЛП на вкладках «Пользователи» и «Учетные системы» в разделе «Администрирование».

OK

← Синхронизация ко... ✓

Подключение к песочнице ☐

Данные будут отправляться не в настоящую систему, а в так называемую «песочницу». Используйте этот режим для проведения тестов.

Сканируйте сгенерированный штрихкод, чтобы не вводить данные вручную.

Идентификатор пользователя

Идентификатор клиента

Клеверенс тестовый Сменить ключ

Синхронизировать

- идентификатор клиента — раздел «Администрирование» → вкладка «Пользователи». Используется ИД пользователя, от имени которого осуществлен вход в личный кабинет ЧЗ.

- идентификатор клиента и секретный код — раздел «Администрирование» → вкладка «Учетные системы».

4. В итоге мы получаем 3 идентификатора, которые не очень удобно вводить руками на ТСД, поэтому можно преобразовать их в один QR-код (с помощью сервиса [Online Barcode Generator](#)) и отсканировать его

мобильным устройством. Таким образом все нужные поля на ТСД заполнятся автоматически, после чего нажмите кнопку «Синхронизировать».

← Синхронизация ко... ✓

Сканируйте сертификат с экрана, чтобы не вводить данные вручную.

Идентификатор пользователя  
71ad579a-52a0-4768-8ec0-671f615aa0c5

Идентификатор клиента  
33d43a9b-f2e6-488d-86db-18e381f449b7

Секретный код  
14a8ab2e-cdb3-435f-a259-8658d9d3d994

Клеверенс тестовый Сменить ключ

**Синхронизировать**

5. Далее введите пин-код, который заводится при записи сертификата на ключ КЭП (по умолчанию 12345678).

← Синхронизация контраг...

Сканируйте сертификат с экрана, чтобы не вводить данные вручную.

Идентификатор пользователя  
71ad579a-52a0-4768-8ec0-671f615aa0c5

Клеверенс тестовый

Пин-код

ОТМЕНА ОК

Клеверенс тестовый Сменить ключ

Синхронизировать

6. После синхронизации с кабинетом ЧЗ потребуется выбрать из списка адрес вашей организации, после чего можно приступать к работе.



Задать вопрос в техническую поддержку

# Операция «Прямой акцепт» по факту в «МДЛП: Смартфон»

Последние изменения: 2024-03-26

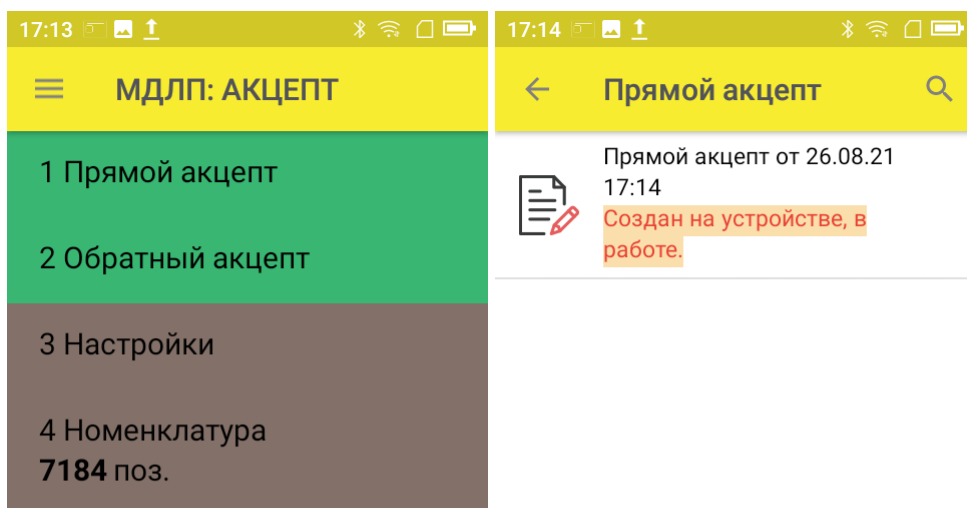
Операция «Прямой акцепт» представляет собой приемку лекарственных препаратов, данные о которых поставщик ранее отправил в систему МДЛП. По итогам приемки препаратов медучреждение подтверждает (или отклоняет) сведения, ранее зарегистрированные поставщиком.

В рамках продукта «МДЛП: Смартфон» доступен один вид данной операции:

- Прямой акцепт по факту (на ТСД создается новый документ).

Для того чтобы начать операцию прямого акцепта в «МДЛП: Смартфон», необходимо:

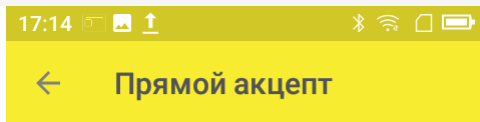
1. В главном меню продукта выбрать операцию «Прямой акцепт» и нажать кнопку «Добавить».



Не выбран пользователь.



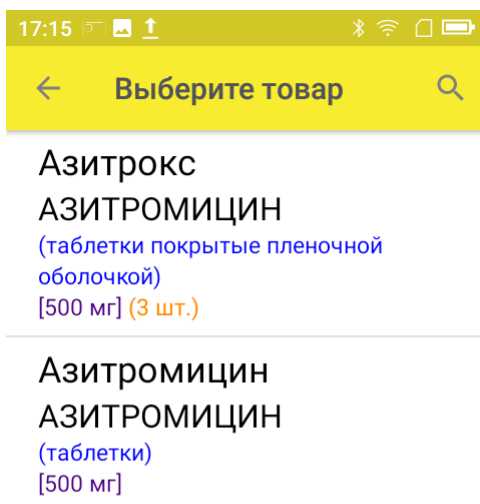
2. Откроется окно сканирования товара, в котором можно отсканировать ШК как товара, так и коробки с лекарствами.



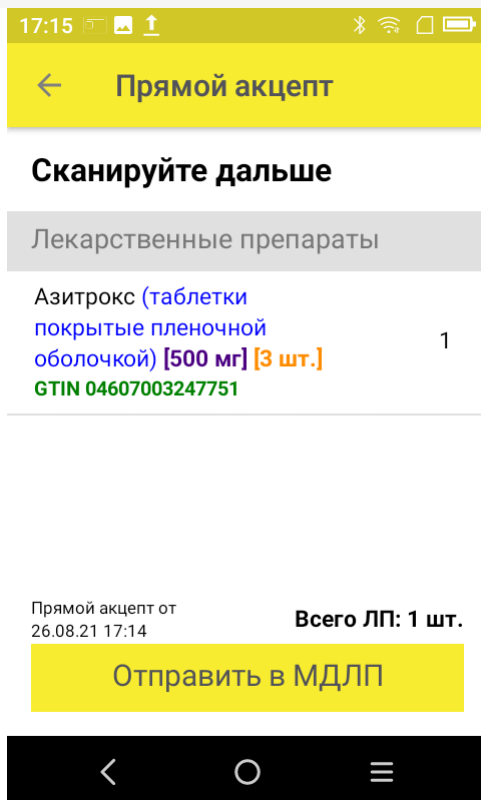
**Сканируйте штрихкод  
ЛП или коробки**



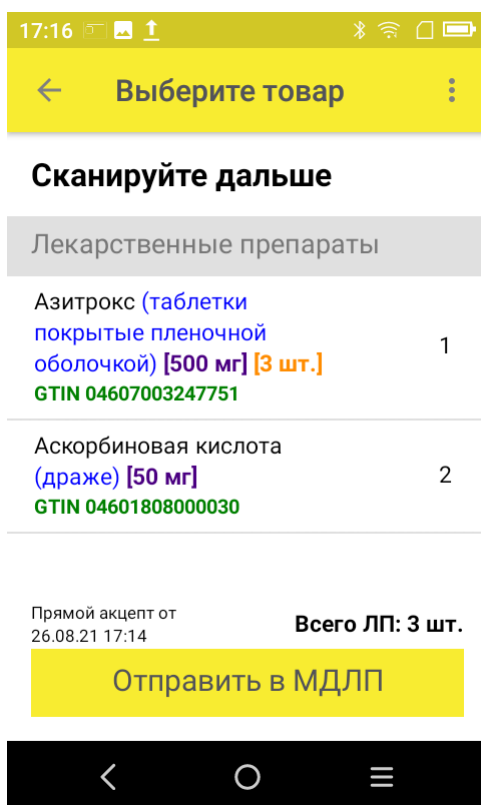
3. В случае если к одному GTIN привязано несколько ЛП, на экране появится список, из которого необходимо выбрать отсканированный вами препарат.



4. Если к GTIN привязан только один товар, он сразу отобразиться в списке отсканированных товаров на экране ТСД.



5. После того как вы отсканировали все необходимые лекарства, нажмите кнопку «Отправить в МДЛП».



6. Перед отправкой данных в систему МДЛП в документе необходимо указать номер документа и дату его создания. Поля «Отправитель» и «Получатель» заполняются автоматически на основании данных, полученных из личного кабинета ЧЗ, к которому приложение имеет доступ. Флаг «Принять/передать приостановленные КМ» ставится, когда необходимо подтвердить приемку/передачу товаров со статусом «оборот приостановлен».



17:17

← Приемка МДЛП

Номер документа

123

Дата документа

26/08/2021

Отправитель

Общество с ограниченной ответственностью "Автомойка-Чисто"

Получатель

Общество с ограниченной ответственностью "Клеверенс"

ОК

< ○ ≡

После того как вы указали все необходимые данные, нажмите «ОК».

- Далее для отправки данных в систему МДЛП введите пин-код и приложите ключ-карточку к ТСД.
- После отправки данных на ТСД придет уведомление от Честного ЗНАКА, была операция завершена успешно или с ошибками.
- Отправленный документ появится в реестре документов в личном кабинете ЧЗ. Там можно узнать его статус и в случае необходимости скачать и узнать причину ошибки, по которой отправка не была завершена успешно.

Идентификатор доку...	Дата получения доку...	Дата обработки доку...	Идентификатор адрес...	Адрес отправителя до...	Идентификатор контр...	Номер документа	Тип документа	Статус	+
04166508-8eff-49fa-98...	26.08.2021 16:25:41	26.08.2021 16:25:42	00000000104452	Респ. Башкортостан, р...	00000000101064		701 - Подтверждение...	Доку	📄 📄 📄
a508b68c-3d19-42a8-...	26.08.2021 16:20:41	26.08.2021 16:20:42	00000000104453	Респ. Адыгея, р-н. Так...	00000000101867	mark_ND_2021_08_26_1	415 - Отгрузка ЛП со ...	Доку	📄 📄 📄
368d540-3b00-400b-...	26.08.2021 16:20:15	26.08.2021 16:20:16	00000000104453	Респ. Адыгея, р-н. Так...		31_ND	313 - Выпуск ЛП	Доку	📄 📄 📄
b9ba1067-dac9-495d-...	26.08.2021 16:20:00	26.08.2021 16:20:01	86325e0c-9a23-4547-...		00000000104494	26/08/2021-sav	361 - Отгрузка ЛП в Р...	Доку	📄 📄 📄
3e74770b-9d4a-4360-...	26.08.2021 16:16:44	26.08.2021 16:16:45	86325e0c-9a23-4547-...		00000000104494	26/08/2021-sav	361 - Отгрузка ЛП в Р...	Доку	📄 📄 📄
e59d4d1c-e631-4079-...	26.08.2021 16:14:55	26.08.2021 16:14:57	00000000104453	Респ. Адыгея, р-н. Так...			10311 - Завершение у...	Доку	📄 📄 📄



Не нашли что искали?



Задать вопрос в техническую поддержку

# Операция «Обратный акцепт по факту» в «МДЛП: Смартфон»

Последние изменения: 2024-03-26

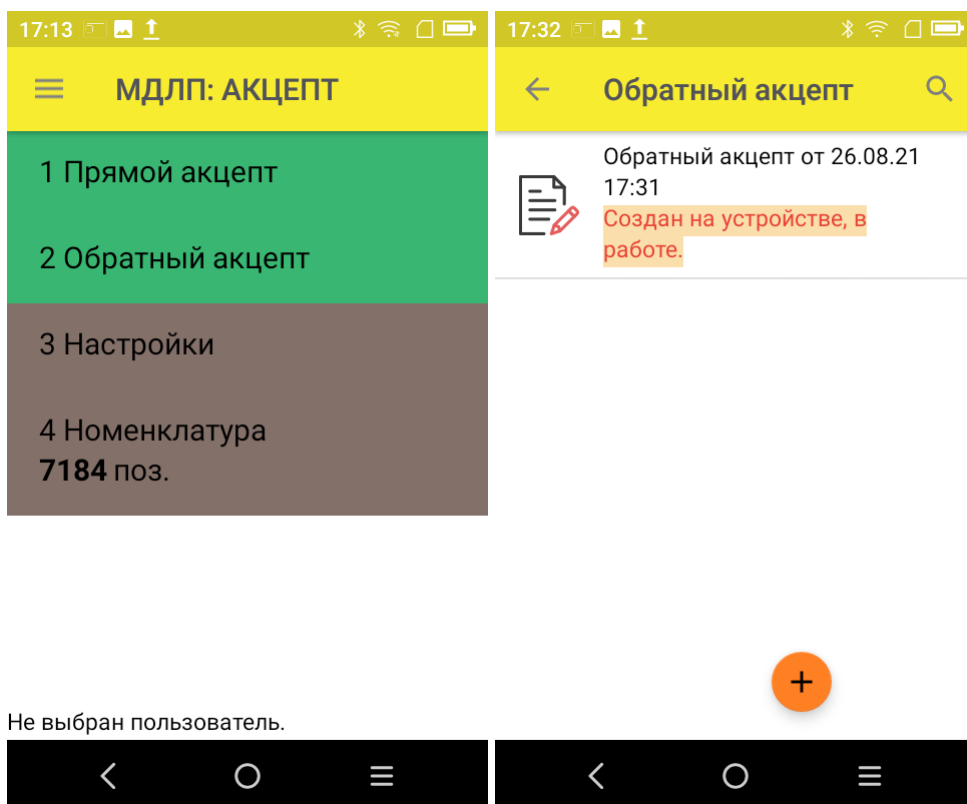
Операция «Обратный акцепт» представляет собой приемку маркированного товара на склад медучреждения (аптеки), при условии что данные по результатам этой операции получатель отправляет самостоятельно в систему МДЛП и поставщику лекарственных препаратов. Поставщик должен подтвердить (или отклонить) сведения, отправленные в систему МДЛП получателем.

В рамках продукта «МДЛП: Смартфон» доступен один вид данной операции:

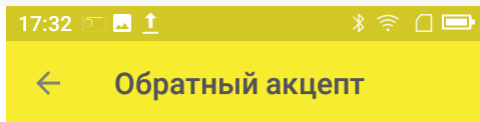
- Обратный акцепт по факту (на ТСД создается новый документ).

Для того чтобы начать операцию обратного акцепта в «МДЛП: Смартфон», необходимо:

1. В главном меню продукта выбрать операцию «Обратный акцепт» и нажать кнопку «Добавить».



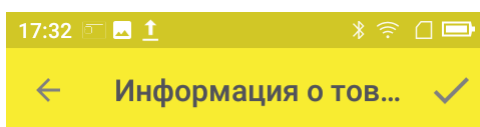
2. Откроется окно сканирования товара, в котором можно отсканировать ШК как товара, так и коробки с лекарствами.



**Сканируйте штрихкод  
ЛП или коробки**



3. После того как ШК товара был отсканирован, потребуется ввести дополнительные данные по этому товару:



Аскорбиновая кислота  
(драже)  
[50 мг]  
GTIN 04601808000030

Цена без учета НДС

⊖

|

⊕

Ставка НДС

10 %

▼

\*Обязательно



**Цена** — обязательный параметр, необходимый к передаче в систему «Честный ЗНАК». В рамках функционала продукта можно автоматически пересчитывать цену товара в зависимости от НДС.

**Ставка НДС:**

— если вы хотите вводить цену с НДС (как указано в ТТН), выберите для него процентную ставку НДС;  
- если вы хотите вводить цену без НДС (как указано в ТТН), выберите параметр «Без НДС» вместо процентной ставки.

4. После того как были отсканированы все лекарственные препараты, нажмите кнопку «Отправить в МДЛП».

17:33

← Обратный акцепт

**Сканируйте дальше**

Лекарственные препараты

Аскорбиновая кислота (драже) [50 мг] GTIN 04601808000030	1 × 66,00 ₽ <b>66,00 ₽</b>
--	-------------------------------

Обратный акцепт от  
26.08.21 17:31

**Итого: 66,00 ₽**  
**В т.ч. НДС: 6,00**  
**₽**

Отправить в МДЛП

< ○ ≡

5. Перед отправкой данных в систему МДЛП в документе необходимо указать номер документа и дату его создания. Поля «Отправитель» и «Получатель» заполняются автоматически на основании данных, полученных из личного кабинета ЧЗ, к которому приложение имеет доступ.

17:33

← Приемка МДЛП

Номер документа  
1234

Дата документа  
26/08/2021

**Отправитель**  
Общество с ограниченной  
ответственностью "Автомойка-Чисто"

**Получатель**  
Общество с ограниченной  
ответственностью "Клеверенс"

OK

< ○ ≡

Значения «Тип операции», «Тип договора», «Источник финансирования» выбираются из предложенных статических данных.

17:34

← Приемка МДЛП

Общество с ограниченной ответственностью "Автомойка-Чисто"

**Получатель**  
Общество с ограниченной ответственностью "Клеверенс"

**Тип операции**  
поступление

**Тип договора**  
купи продажи

**Источник финансирования**  
собственные средства

OK

< ○ ≡

Нажмите кнопку «OK».

- Далее для отправки данных в систему МДЛП введите пин-код и приложите ключ-карточку к ТСД.
- После отправки данных на ТСД придет уведомление от Честного ЗНАКА, была операция завершена успешно или с ошибками.
- Отправленный документ появится в реестре документов в личном кабинете ЧЗ. Там можно узнать его статус и в случае необходимости скачать и узнать причину ошибки, по которой отправка не была завершена успешно.

Идентификатор доку...	Дата получения доку...	Дата обработки доку...	Идентификатор адрес...	Адрес отправителя до...	Идентификатор контр...	Номер документа	Тип документа	Статус	+
eeda01b-ce06-49b1-...	26.08.2021 16:30:21	26.08.2021 16:30:22	00000000126315	обл. Амурская, р-н. И...	00000000104494	РУС1631	416 - Приемка ЛП на ...	Доку	📄 📄 📄
9c912126-9659-4ee6-...	26.08.2021 16:29:26	26.08.2021 16:29:27	00000000104452	Респ. Башкортостан, р...		26082021_1	10531 - Выдача для о...	Доку	📄 📄 📄
04166508-8eff-49fa-98...	26.08.2021 16:25:41	26.08.2021 16:25:42	00000000104452	Респ. Башкортостан, р...	00000000101064		701 - Подтверждение...	Доку	📄 📄 📄
a508b88c-3d19-42a8-...	26.08.2021 16:20:41	26.08.2021 16:20:42	00000000104453	Респ. Адыгея, р-н. Так...	00000000101867	mark_ND_2021_08_26_1	415 - Отгрузка ЛП со ...	Доку	📄 📄 📄
368d6540-3b00-400b-...	26.08.2021 16:20:15	26.08.2021 16:20:16	00000000104453	Респ. Адыгея, р-н. Так...		31_ND	313 - Выпуск ЛП	Доку	📄 📄 📄
b9ba1067-dac9-495d-...	26.08.2021 16:20:00	26.08.2021 16:20:01	86325e0c-9a23-4547-...		00000000104494	26/08/2021-sav	361 - Отгрузка ЛП в Р...	Доку	📄 📄 📄

< Принадлежит 1/1232 ... Следующая >
 Показать по 20



Не нашли что искали?



Задать вопрос в техническую поддержку