

Помарочная отгрузка товаров по выгруженному на ТСД заданию в «Складе 15 Вещевой»

Последние изменения: 2024-03-26

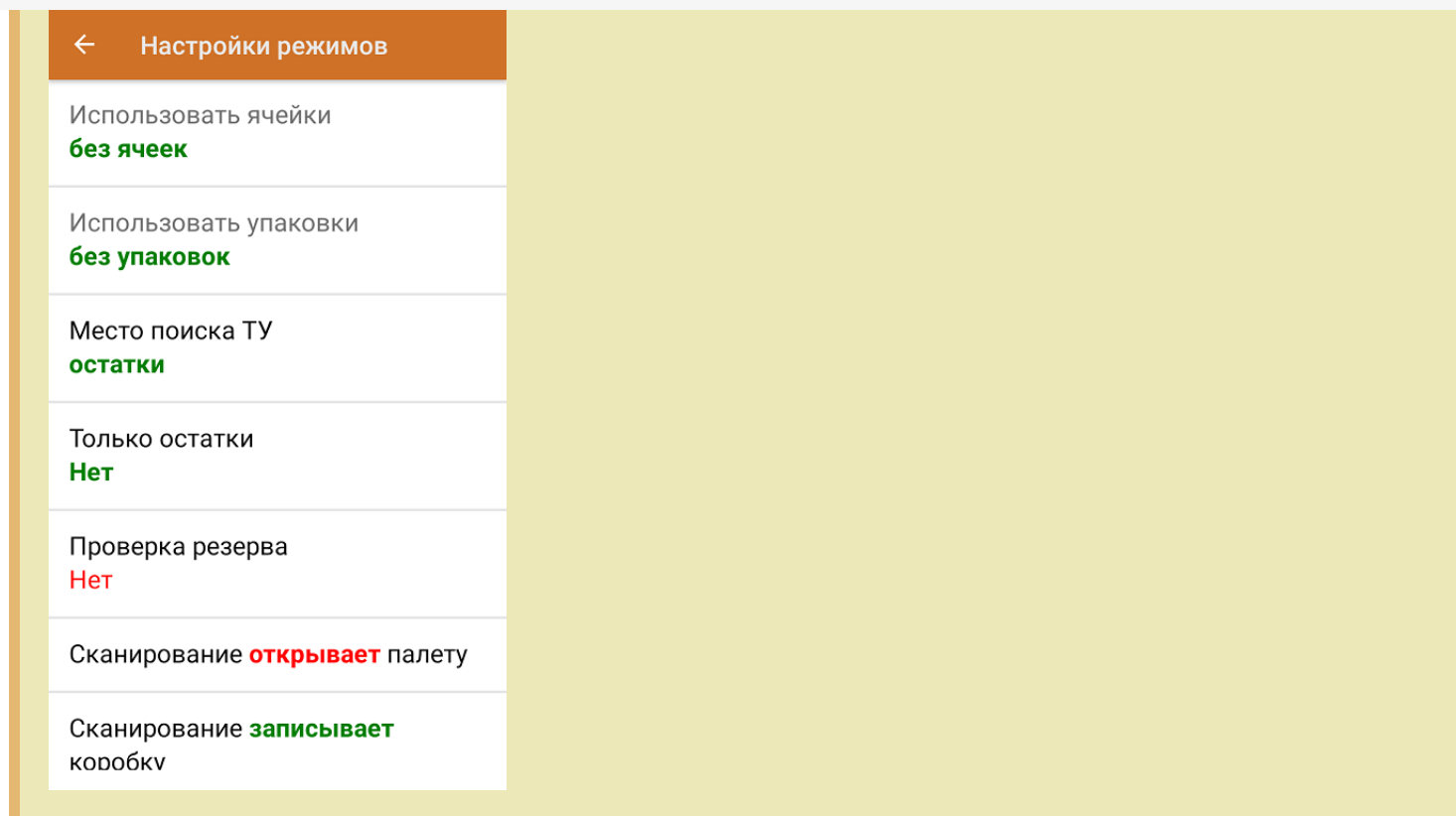
Демонстрация операции производится на маркированной парфюмерной продукции. Для других групп маркированного товара алгоритм выполнения операции аналогичен.

Документ-задание на отгрузку предварительно выгружается из товароучетной программы на ТСД. Как это сделать в случае, если вы используете 1С, читайте в следующей [статье](#), а если Excel — в статье [«Интеграция «Магазина 15» через CSV и Excel»](#).

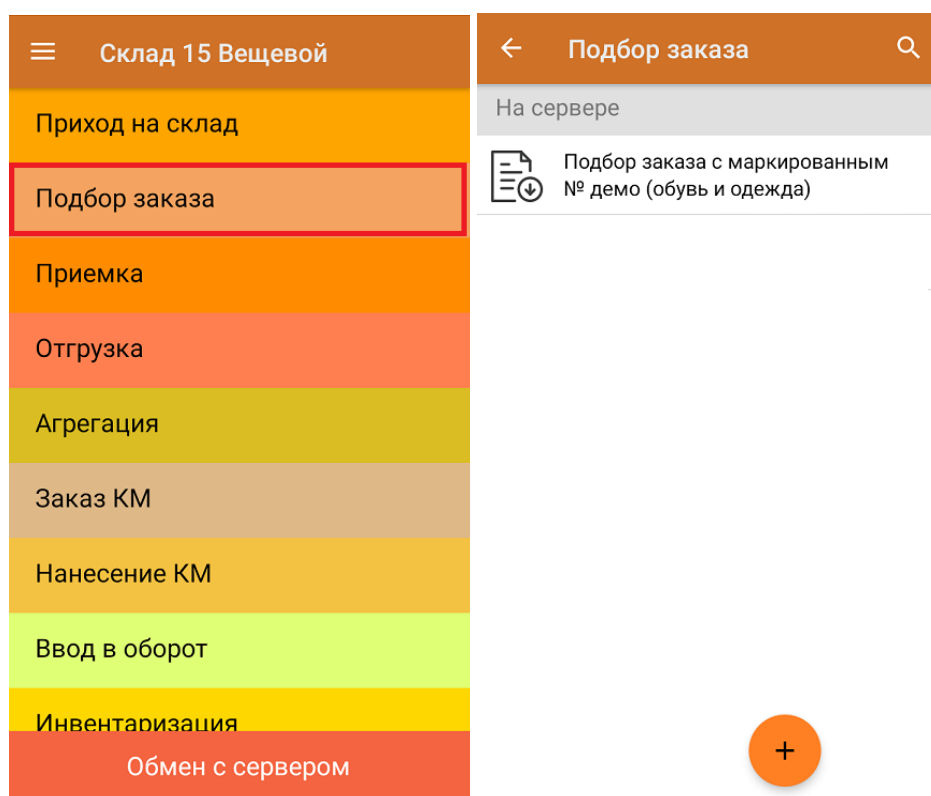
Перед тем как начать отгрузку товаров, необходимо убедиться, что в меню операции «Подбор заказа» включена настройка для сканирования маркированного товара (по умолчанию вкл).

← Общие настройки	← Настройки
Настройка режимов	Работа с маркировками Вкл
Настройка товаров	Настройка работы КМ с ошибками
Маркировка	Настройка работы КМ с критическими ошибками
Назад	Назад

Также по умолчанию включены настройки закрытия короба/ палеты при сканировании



1. В главном меню ТСД откройте операцию «Подбор заказа» и выберите нужный вам документ.



2. В открывшемся окне появится список товаров, которые необходимо отгрузить со склада. В колонке «Номенклатура» отображается название товара. В колонку «План» записаны данные по количеству товара. Колонка «Факт» отражает количество фактически отсканированного товара.

←


Подбор заказа

Подбор заказа с маркиро...

🔍

⋮

Сканируйте товар



Товар, сошлось: 0 из 5	План	Факт
ОБ-26483 Кроссовки Клеверенс, 39	10	0 пара
ОБ-26483 Кроссовки Клеверенс, 42	5	0 пара
ОБ-26483 Кроссовки Клеверенс, 36	7	0 пара
ОД-55540401 Кожаная куртка мужская 07 (Черный, 48)	5	0 шт
ОД-55540411 Льняное платье (Бежевый, 42)	5	0 шт

3. Начните сканирование кодов маркировки товаров, указанных в данном документе. Коды маркировки обуви находятся на этикетке товара и имеют примерно следующий вид:

ЕАС

8G3ET1212_19P_905_36_12345

43,5

08.2019

Артикул

кроссовки

Размер

Произведено


Беговые кроссовки ASICS Patriot 10 — надежная модель для регулярных пробежек по шоссе. Верх кроссовок выполнен из дышащей сетчатой ткани, которая обеспечивает вентиляцию и комфорт. Эту модель отличает амортизированная промежуточная подошва из материала AmpliFoam. А съемные стельки EVA адаптируются к индивидуальным особенностям стопы и дарят комфорт во время бега на короткие дистанции

Верх: Текстиль
Подкладка: Текстиль
Подошва: Резина
Цвет: Очень светлый желто-зелёный

Производитель: SHENZHEN BEST AGES FOOTWEAR CO., LTD., Китай, Garden A Junlinghaoting, Yanbu Dall, Nanhai AGES FOOTWEAR CO., LTD., Китай, Garden GD Junlinghaoting, Yanbu Dall, Nanhai

Импортер: ООО "Обувной рай", 102030, Россия, Московская область, Химки, Куркинское шоссе, строение 223, тел. 8 (999) 888-77-66

РЕСПУБЛИКА МАКЕДОНИЯ, БЫВШАЯ ЮГОСЛАВСКАЯ РЕСПУБЛИКА



GTIN: 04650075190142

s/n: demo35bf77604

ЧЕСТНО

ЗНАЙ

Если вместо КМ товара вы отсканировали его ШК, на экране ТСД появится соответствующее сообщение. Если код маркировки на товаре отсутствует или плохо читается, вы можете принять товар без сканирования его КМ, нажав на кнопку «Без марки».

←

Подбор заказа

Подбор заказа с маркированным № дем...

"4600367237321" - ОБ-26483 Кроссовки
Клеверенс, 36

1 (пара), 1200,00 р.

Сканируйте **марку**

Обувная продукция

GTIN:

Без марки

Другой товар

4. По результатам сканирования в колонке «Факт» будут отображаться его результаты. Зеленым цветом обозначается совпадение планового и фактического количества, красным — расхождения.

←

Подбор заказа

Подбор заказа с маркиро...

🔍

⋮

Сканируйте товар

Товар, сошлось: 1 из 5	План	Факт
ОБ-26483 Кроссовки Клеверенс, 39	10	2 пара
ОБ-26483 Кроссовки Клеверенс, 42	5	0 пара
ОБ-26483 Кроссовки Клеверенс, 36	7	0 пара
ОД-55540411 Льняное платье (Бежевый, 42)	5	0 шт
ОД-55540401 Кожаная куртка мужская 07 (Черный, 48)	5	OK шт

5. В случае если в процессе выполнения операции будет отсканирован КМ товара из остатков, то его поиск будет происходить следующим образом:
- поиск КМ в плановых строках в выгруженном документе прихода;
 - поиск КМ по выгруженному справочнику «Остатки»;
 - уточнение номенклатуры товара для КМ остатка (можно отсканировать EAN-13, выбрать из списка товаров документа или из справочника номенклатуры).

← Подбор заказа ✓
Подбор заказа с маркированны...

Марка упрощенного остатка!
Нужно уточнение товара!

Отсканируйте товар



Выбрать из списка

← Подбор заказа 🔍
Подбор заказа с маркированным...

Товары документа:

Кроссовки Клеверенс, 39 (пара)
с S/N

Кроссовки Клеверенс, 42 (пара)

Кроссовки Клеверенс, 36 (пара)

Кожаная куртка мужская 07 (Черный, 48),
(шт)

Льняное платье (Бежевый, 42), (шт)

Все товары

← Выберите товар 🔍

🔥 X-1234 BOSCH (шт)
Наличие: 19 (шт)
Цена: 36900,00 р.

🔥 M-150003 Ботинки мужские

🔥 M-77 Комбайн MOULINEX A77 4C

🔥 K-120003 Кроссовки "ADIDAS", 42 (пара)
Наличие: 5 (пара)
Цена: 2243,00 р.

🔥 K-120004 Кроссовки "REEBOK", 42 (пара)
Наличие: 8 (пара)
Цена: 3500,00 р.

🔥 T-140004 Женские туфли, 37 (пара)
Наличие: 9 (пара)
Цена: 1750,00 р.

🔥 Э-999 Пылесос "Энергия-SANYO" (шт)
Наличие: 9 (шт)
Цена: 6850,00 р.

Товары документа

6. Повторное сканирование товарной позиции предоставляет возможность удалить ее из фактических строк документа.
7. В главном меню операции «Подбор заказа» можно указать склад и контрагента, проверить расхождение фактического и планового количества товара. Если была указана зона отгрузки, можно очистить её с помощью одноименной кнопки.

← Подбор заказа
Подбор заказа с маркированным № дем...

Скан: План/Факт
Скан: Расхождения
Зона отгрузки
«Т1-1»
Товары в ячейках
Склад Ларек "Розница"
Контрагент Kikinda (Сербия)
Инфо
Выйти
Настройки

← Подбор заказа
Подбор заказа с маркированным № дем...

Сканируйте штрихкод **зоны отгрузки**

Очистить
Назад

8. После окончания операции завершите документ. Это необходимо для того, чтобы можно было отправить его на [сервер Mobile SMARTS](#) (либо на ТСД в случае прямого обмена документами). Незавершенный документ отправить нельзя.

← Подбор заказа
Подбор заказа с маркированным № дем...

Скан: План/Факт
Скан: Расхождения
Зона отгрузки
«Т1-1»
Товары в ячейках
Склад Ларек "Розница"
Контрагент Kikinda (Сербия)
Инфо
Выйти
Настройки

← Подбор заказа
Подбор заказа с маркированным № дем...

Скан: План/Факт
Скан: Расхождения
Склад Общий склад

Меню выхода

ВРЕМЕННО ВЫЙТИ

ЗАВЕРШИТЬ

Настройки

После отправки на сервер документ необходимо загрузить в товароучетную программу для дальнейшей работы. Как это делается в 1С, Вы можете прочитать в статье «[Загрузка документов в 1С](#)», а как в Excel — в статье «[Интеграция «Магазина 15» через CSV и Excel](#)».

Не нашли что искали?



Задать вопрос в техническую поддержку

Помарочная отгрузка товаров по факту в «Складе 15 Вещевой»

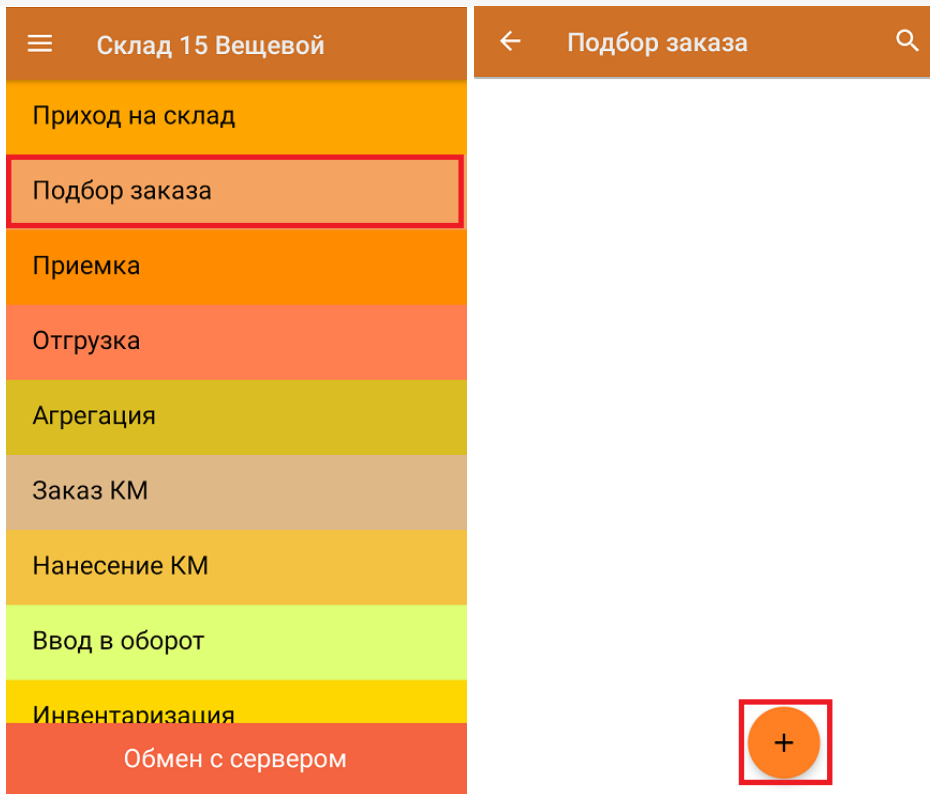
Последние изменения: 2024-03-26

Перед тем как начинать отгрузку товаров, необходимо убедиться, что в меню операции «Подбор заказа» включена [соответствующая настройка](#) работы с маркированным товаром.

Также вы можете проверить и изменить параметры в настройках режимов. Ниже указаны параметры по умолчанию.

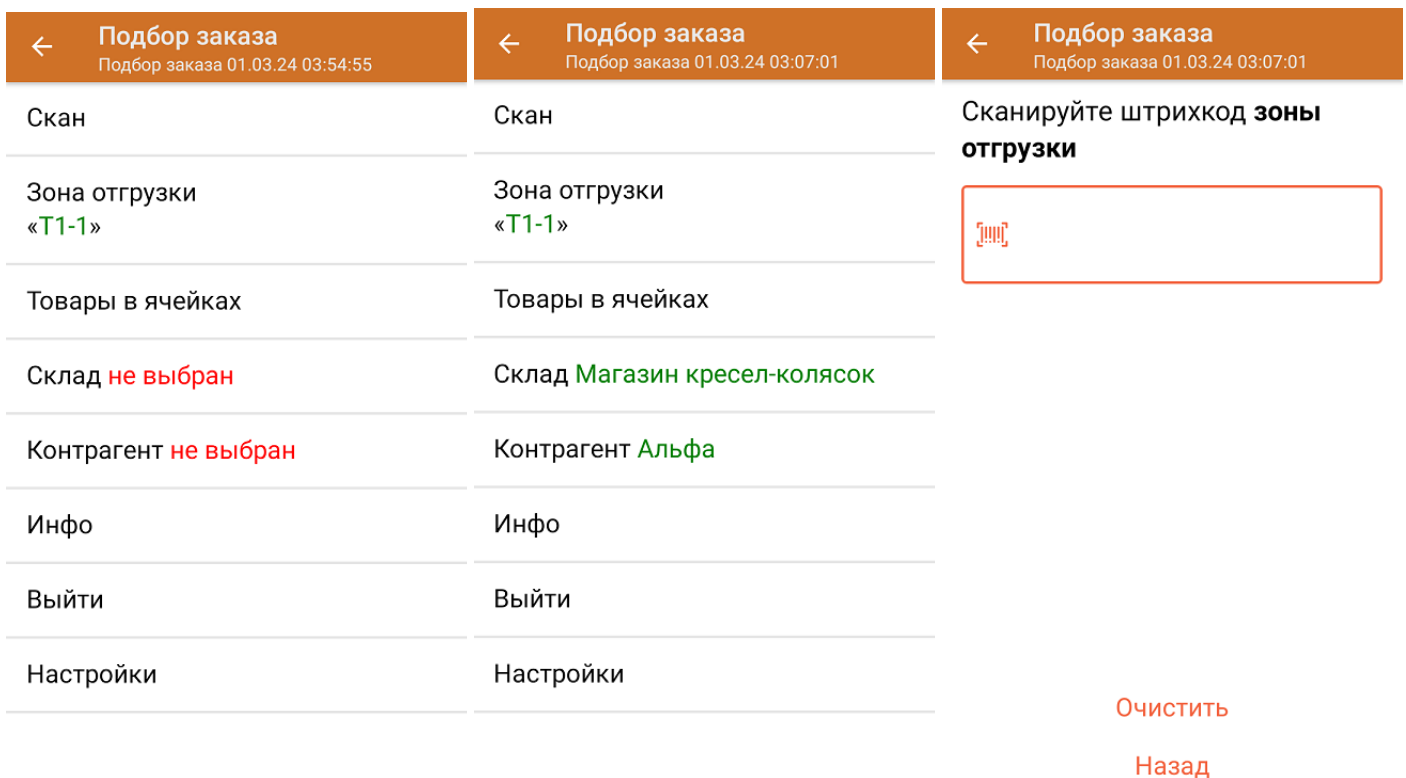
← Настройки режимов
Использовать ячейки без ячеек
Использовать упаковки без упаковок
Место поиска ТУ остатки
Только остатки Нет
Проверка резерва Нет
Сканирование открывает палету
Сканирование записывает коробки

1. В главном меню «Склада 15 Вещевой» выберите операцию «Подбор заказа» и создайте новый документ с помощью кнопки «Добавить».

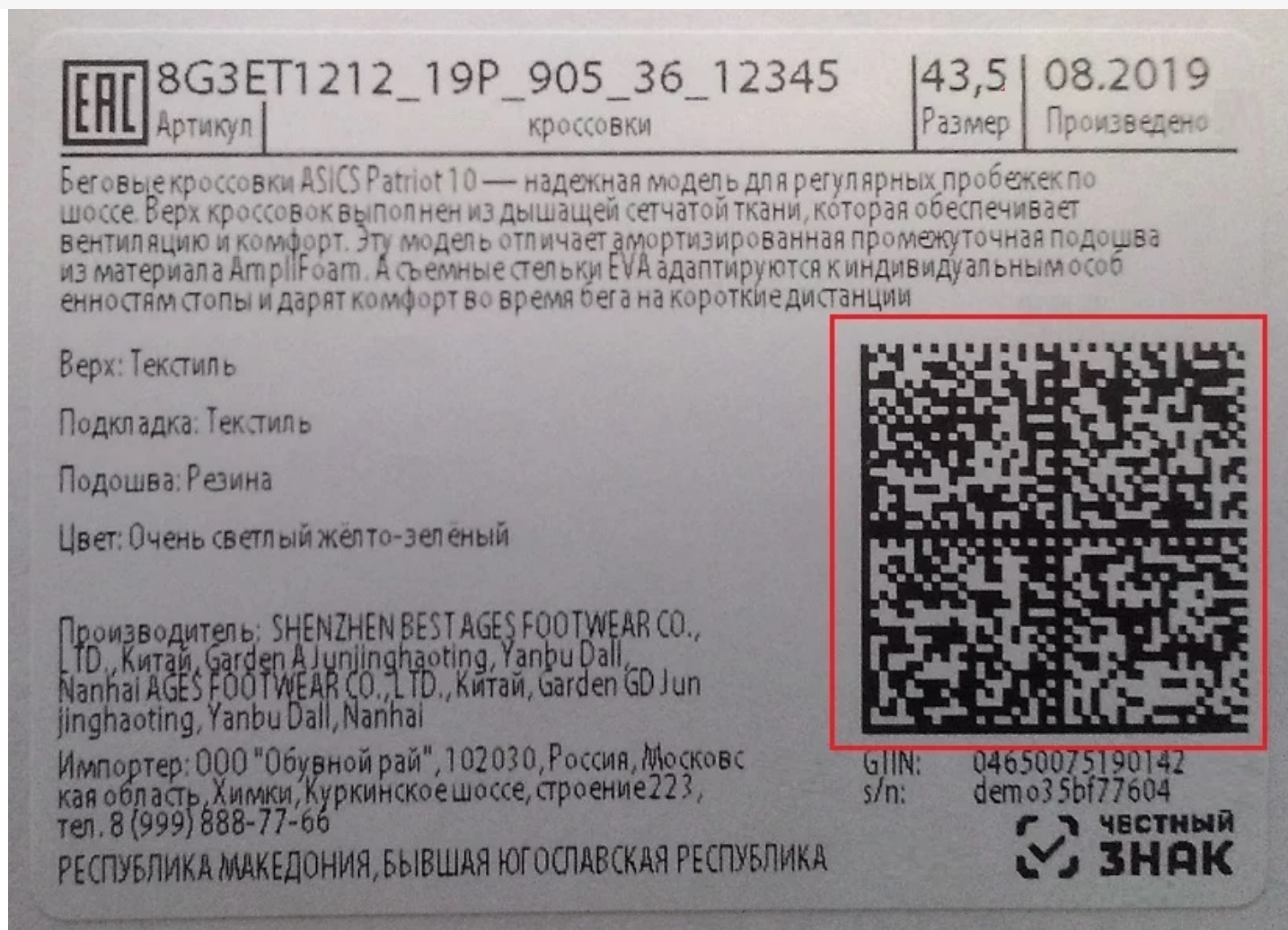


2. В появившемся окне можно выбрать склад, с которого отгружается товар, и контрагента. Также можно произвести основные настройки операции «Подбор заказа», и очистить зону отгрузки, если она была указана ранее.

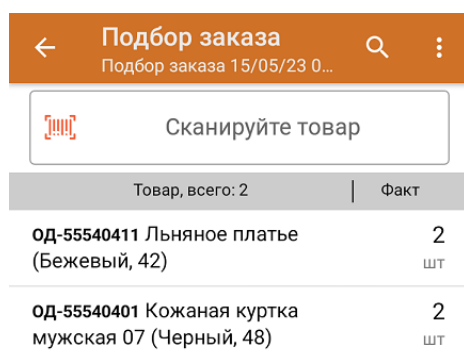
Для перехода в режим сканирования товара нажмите кнопку «Скан».



3. Начните сканирование кодов маркировки отгружаемых товаров. КМ находятся на этикетке товара и имеют примерно следующий вид:

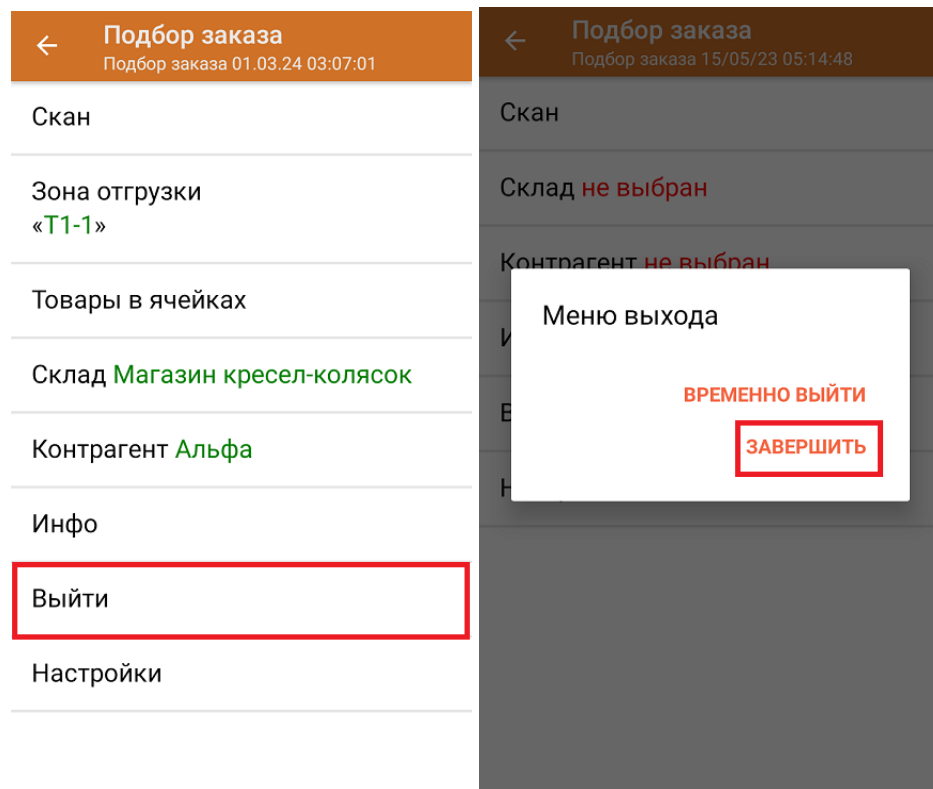


После того, как КМ будет отсканирован, информация о товаре появится на экране.



- В случае если в процессе выполнения операции будет отсканирован КМ товара из остатков, то его поиск будет происходить по [алгоритму, описанному в инструкции](#).
- После окончания операции завершите документ. Это необходимо для того, чтобы можно было отправить его на [сервер Mobile SMARTS](#) (либо на ТСД в случае прямого обмена документами). Незавершенный документ

отправить нельзя.



После отправки документа на сервер необходимо загрузить его в товароучетную программу для дальнейшей работы. Как это делается в 1С, вы можете прочитать «[Загрузка документов в 1С](#)», а как в Excel — в статье «[Интеграция «Магазина 15» через CSV и Excel](#)».

 Склад 15 ШМОТКИ, обувь, одежда, духи, шины, антисептики, БАДы

Не нашли что искали?



Задать вопрос в техническую поддержку

Отгрузка товаров из остатков по выгруженному на ТСД заданию с транспортными упаковками в «Складе 15 Вещевой»

Последние изменения: 2024-03-26

Поиск остатков по ШК коробки происходит следующим образом:

Отсканированный ШК транспортной упаковки распознается как коробка или палета по [шаблонам контейнеров](#). Далее происходит поиск отсканированной упаковки в таблице «ТранспортныеУпаковки», где также определяется, чьим родителем является данная транспортная упаковка.

ШтрихкодТранспортнойУпаковки	ИмяТранспортнойУпаковки	ИдТранспортнойУпаковки	ИдРодителя
(00)100011122233344455(21)000pal1	pal-1	78f9ca5e-pal1-46d2-8cda-47b8b6ff5d08	
(00)100099988877766655(21)000pal2	pal-2	78f9ca5e-pal2-46d2-8cda-47b8b6ff5d08	
(00)011133355577799911(21)000box1	box-1	05afab91-box1-4cb5-9f07-257a7a3b30a1	78f9ca5e-pal1-46d2-8cda-47b8b6ff5d08
(00)033355577799911133(21)000box2	box-2	05afab91-box2-4cb5-9f07-257a7a3b30a1	78f9ca5e-pal2-46d2-8cda-47b8b6ff5d08
(00)055577799911133355(21)000box3	box-3	05afab91-box3-4cb5-9f07-257a7a3b30a1	78f9ca5e-pal1-46d2-8cda-47b8b6ff5d08
(00)077799911133355577(21)000box4	box-4	05afab91-box4-4cb5-9f07-257a7a3b30a1	78f9ca5e-pal2-46d2-8cda-47b8b6ff5d08

Если там ШК упаковки не найден, поиск продолжается в таблице «Остатки», и по тому, в каких строках указан полученный ИдТранспортнойУпаковки, определяются остатки в данной коробке.

ИдСклада	ИдЯчейки	ИдТрансп...	ИдТовара	ИдЕдиниц...	ИдХаракте...	ИдСерии	Серийный...	Марка
36c1d2e6-f983-4ea6-...		26e621f6-...	yy2a1b23-1...	yy2a1b23-0...				000000461...
36c1d2e6-f983-4ea6-...		26e621f6-...	yy2a1b23-1...	yy2a1b23-0...				000000461...
36c1d2e6-f983-4ea6-...		26e621f6-...	yy2a1b23-1...	yy2a1b23-0...				000000461...
36c1d2e6-f983-4ea6-...		26e621f6-...	yy2a1b23-1...	yy2a1b23-0...				000000461...
36c1d2e6-f983-4ea6-...		26e621f6-...	yy2a1b23-1...	yy2a1b23-0...				000000461...
36c1d2e6-f983-4ea6-...		26e621f6-...	yy2a1b23-1...	yy2a1b23-0...				000000461...

Переменная **КонтрольКоличества** выгружается в шапку документа и контролирует, чтобы при не было отгружено обувных остатков больше чем заявлено и доступно для набора.

Документ-задание на отгрузку предварительно выгружается из товароучетной программы на ТСД. Как это сделать в случае, если вы используете 1С, читайте в следующей [статье](#), а если Excel — в статье [«Интеграция «Магазина 15» через CSV и Excel»](#).

Также в случае выгрузки документа в 1С укажите в настройках глобальных параметров режим работы с коробками.

← →

Клеверенс: Глобальные параметры

Сохранить и закрыть
 Сохранить
 Сохранить в файл
 Восстановить из файла

Наименование	Значение	Тип (Справочно)
КонтрольТовара: Разрешить сканировать только заявленный то...	Нет	Булево
Назначение: Документ хранится на сервере, до его выбора пол...	Да	Булево
Режим работы с палетами и коробами при приемке (для приоб...	БезУпаковок	Строка
Режим работы с палетами и коробами при отгрузке (для заказа ...	Коробки	Строка
Организация	ТестоваяДляДиадок	Организация
Сертификат соответствия промаркированного товара ИС МП	556970	Строка

Комментарий:

РежимУпаковок - данная переменная определяет режим работы с упаковками в документе, список возможных режимов:
 БезУпаковок - работа с упаковками и их ввод на ТСД не предусмотрен.
 Коробки - разрешено сканировать только коробки
 Палеты - разрешено сканировать только палеты
 КоробкиИлиПалеты - сканировать можно и коробки и палеты и коробки с палетами

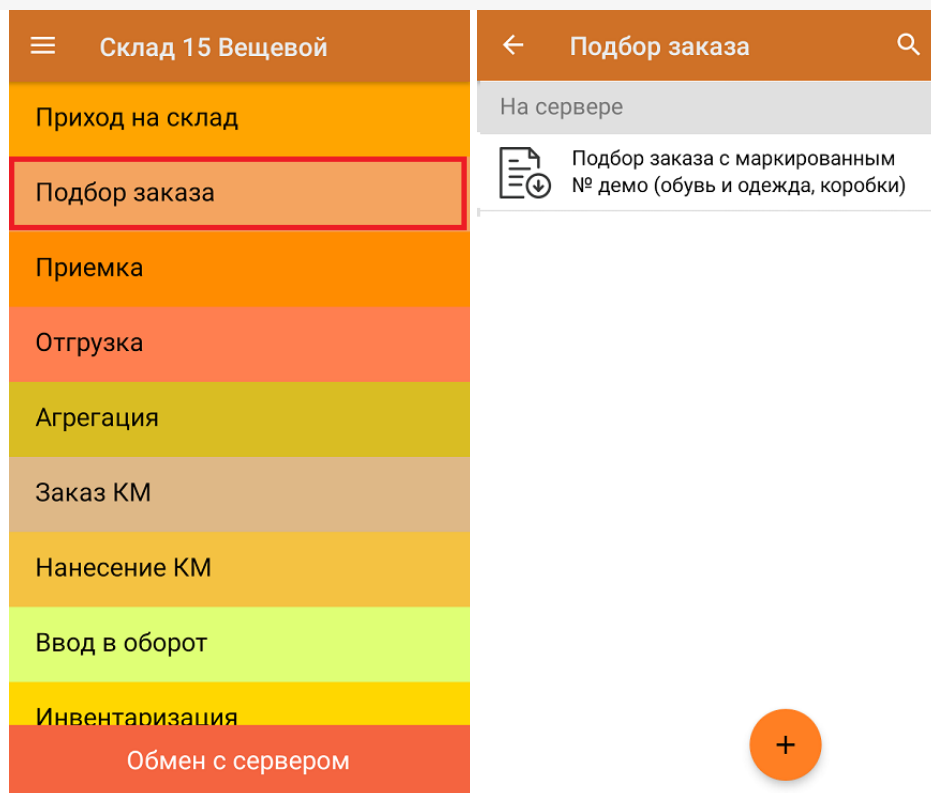
Перед тем как начать отгрузку товаров, необходимо убедиться, что в меню операции «Подбор заказа» включена **соответствующая настройка** (по умолчанию включена).

Также необходимо чтобы в документе была включена работа с транспортными упаковками в одном из режимов: «Коробки», «Коробки и палеты» (в выгруженном на ТСД документе режим работы с коробками задается в шапке документа). Также выгруженный документ содержит информацию о том, какой товар принадлежит коробке (коробка выгружена в поле ИдКоробки).


←
Настройки режимов

Использовать ячейки без ячеек
Использовать упаковки без упаковок
Место поиска ТУ остатки
Только остатки Нет
Проверка резерва Нет
Сканирование открывает палету
Сканирование записывает коробку

1. В главном меню ТСД откройте операцию «Подбор заказа» и выберите нужный вам документ.



2. В открывшемся окне появится список товаров в коробках, которые необходимо отгрузить со склада. В колонке «Номенклатура» отображается название товара. В колонку «План» записаны данные по количеству товара в коробках. Колонка «Факт» отражает количество фактически отсканированного товара.

Подбор заказа		
Подбор заказа с маркиро...		
Сканируйте упаковку		
		
Товар, сошло: 0 из 5		
Номенклатура	План	Факт
ОБ-26483 Кроссовки Клеверенс, 39	10	0 пара
ОБ-26483 Кроссовки Клеверенс, 42	5	0 пара
ОБ-26483 Кроссовки Клеверенс, 36	7	0 пара
ОД-55540401 Кожаная куртка мужская 07 (Черный, 48)	5	0 шт
ОД-55540411 Льняное платье (Бежевый, 42)	5	0 шт

3. Отсканируйте ШК упаковки (пример указан ниже).

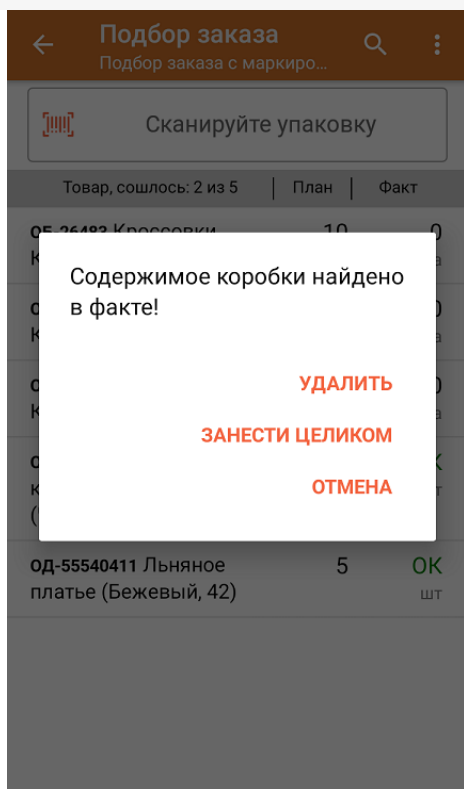


(00)011133355577799911(21)000box1

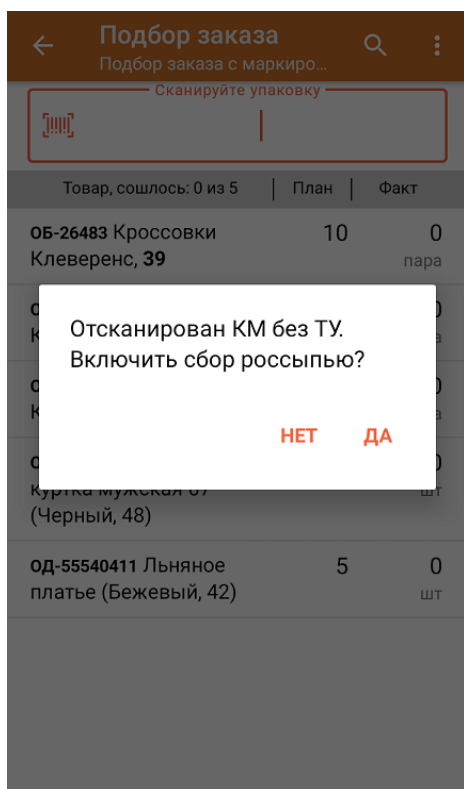
После сканирования ШК, в текущем режиме записи коробок транспортная упаковка и всё её содержимое будет получено из остатков. Сама упаковка будет найдена в таблице «ТранспортныеУпаковки», а её содержимое в таблице «Остатки», родителем которых она является. Сканировать КМ товара в данной коробке не требуется, если данная упаковка найдена в остатках.

Подбор заказа		
Подбор заказа с маркиро...		
Сканируйте упаковку		
Товар, сошлось: 2 из 5	План	Факт
ОБ-26483 Кроссовки Клеверенс, 39	10	0 пара
ОБ-26483 Кроссовки Клеверенс, 42	5	0 пара
ОБ-26483 Кроссовки Клеверенс, 36	7	0 пара
ОД-55540401 Кожаная куртка мужская 07 (Черный, 48)	5	OK шт
ОД-55540411 Льняное платье (Бежевый, 42)	5	OK шт

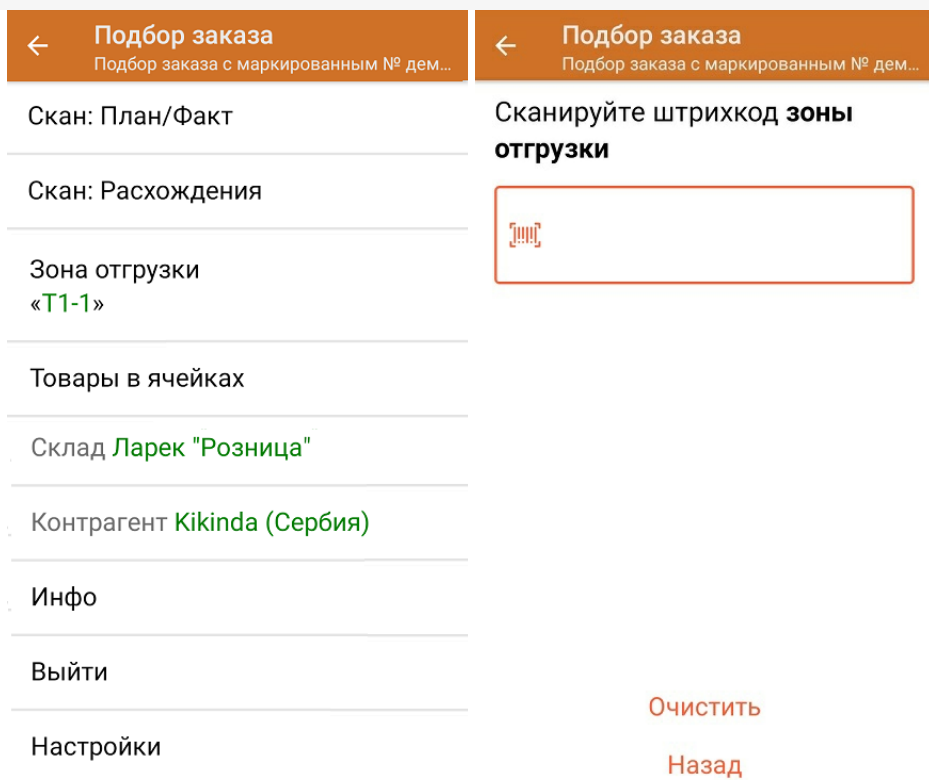
- Повторное сканирование ШК коробки предоставляет возможность удаления всего содержимого этой коробки. В случае если вы сначала отсканировали какую-то часть содержимого этой коробки, а затем отсканировали саму коробку, вы можете либо удалить уже отсканированное содержимое этой коробки из списка, либо дозанести то, что осталось не отсканированным.



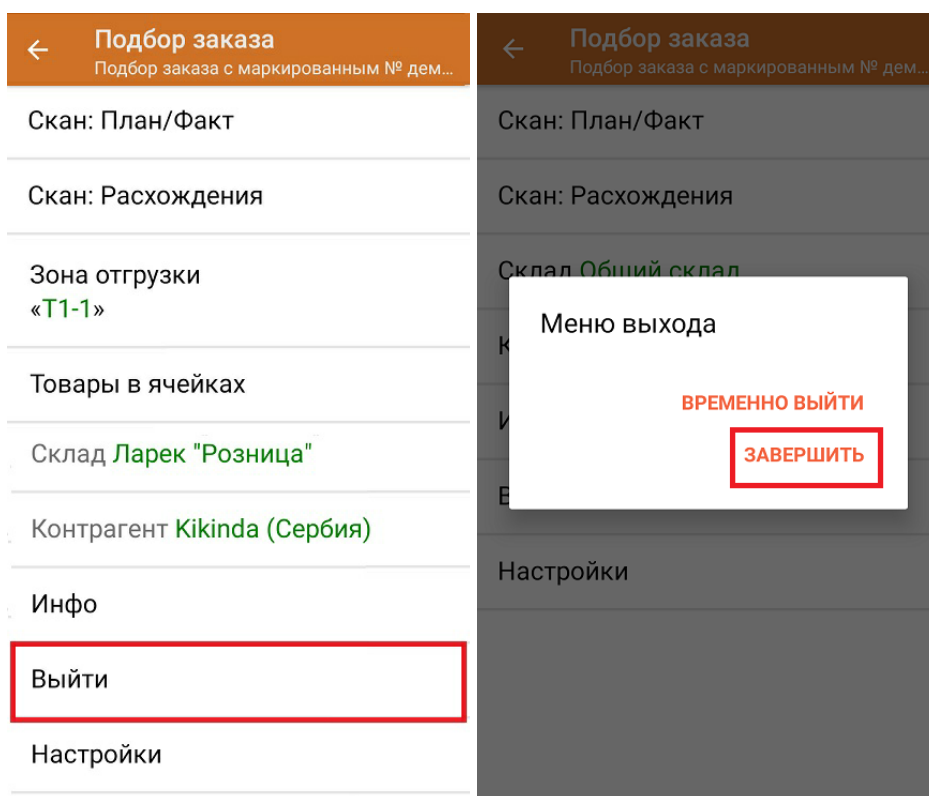
5. Если вы отсканируете КМ товара, не имеющего принадлежности к транспортной упаковке, вам будет предложено включить режим поштучного сканирования товаров.



6. В главном меню операции «Подбор заказа» можно указать склад и контрагента, проверить расхождение фактического и планового количества товара. Если была указана зона отгрузки, можно очистить её с помощью одноименной кнопки.



7. После окончания операции завершите документ. Это необходимо для того, чтобы можно было отправить его на [сервер Mobile SMARTS](#) (либо на ТСД в случае прямого обмена документами). Незавершенный документ отправить нельзя.



После отправки на сервер документ необходимо загрузить в товароучетную программу для дальнейшей работы. Как это делается в 1С, Вы можете прочитать в статье [«Загрузка документов в 1С»](#), а как в Excel — в статье [«Интеграция «Магазина 15» через CSV и Excel»](#).

Не нашли что искали?



Задать вопрос в техническую поддержку

Отгрузка товаров из остатков по факту с транспортными упаковками в «Складе 15 Вещевой»

Последние изменения: 2024-03-26

Поиск остатков по ШК коробки происходит следующим образом:

Отсканированный ШК транспортной упаковки распознается как коробка или палета по [шаблонам контейнеров](#). Далее происходит поиск отсканированной упаковки в таблице «ТранспортныеУпаковки», где также определяется, чьим родителем является данная транспортная упаковка.

ШтрихкодТранспортнойУпаковки	ИмяТранспортнойУпаковки	ИдТранспортнойУпаковки	ИдРодителя
(00)100011122233344455(21)000pal1	pal-1	78f9ca5e-pal1-46d2-8cda-47b8b6ff5d08	
(00)100099988877766655(21)000pal2	pal-2	78f9ca5e-pal2-46d2-8cda-47b8b6ff5d08	
(00)011133355577799911(21)000box1	box-1	05afab91-box1-4cb5-9f07-257a7a3b30a1	78f9ca5e-pal1-46d2-8cda-47b8b6ff5d08
(00)033355577799911133(21)000box2	box-2	05afab91-box2-4cb5-9f07-257a7a3b30a1	78f9ca5e-pal2-46d2-8cda-47b8b6ff5d08
(00)055577799911133355(21)000box3	box-3	05afab91-box3-4cb5-9f07-257a7a3b30a1	78f9ca5e-pal1-46d2-8cda-47b8b6ff5d08
(00)077799911133355577(21)000box4	box-4	05afab91-box4-4cb5-9f07-257a7a3b30a1	78f9ca5e-pal2-46d2-8cda-47b8b6ff5d08

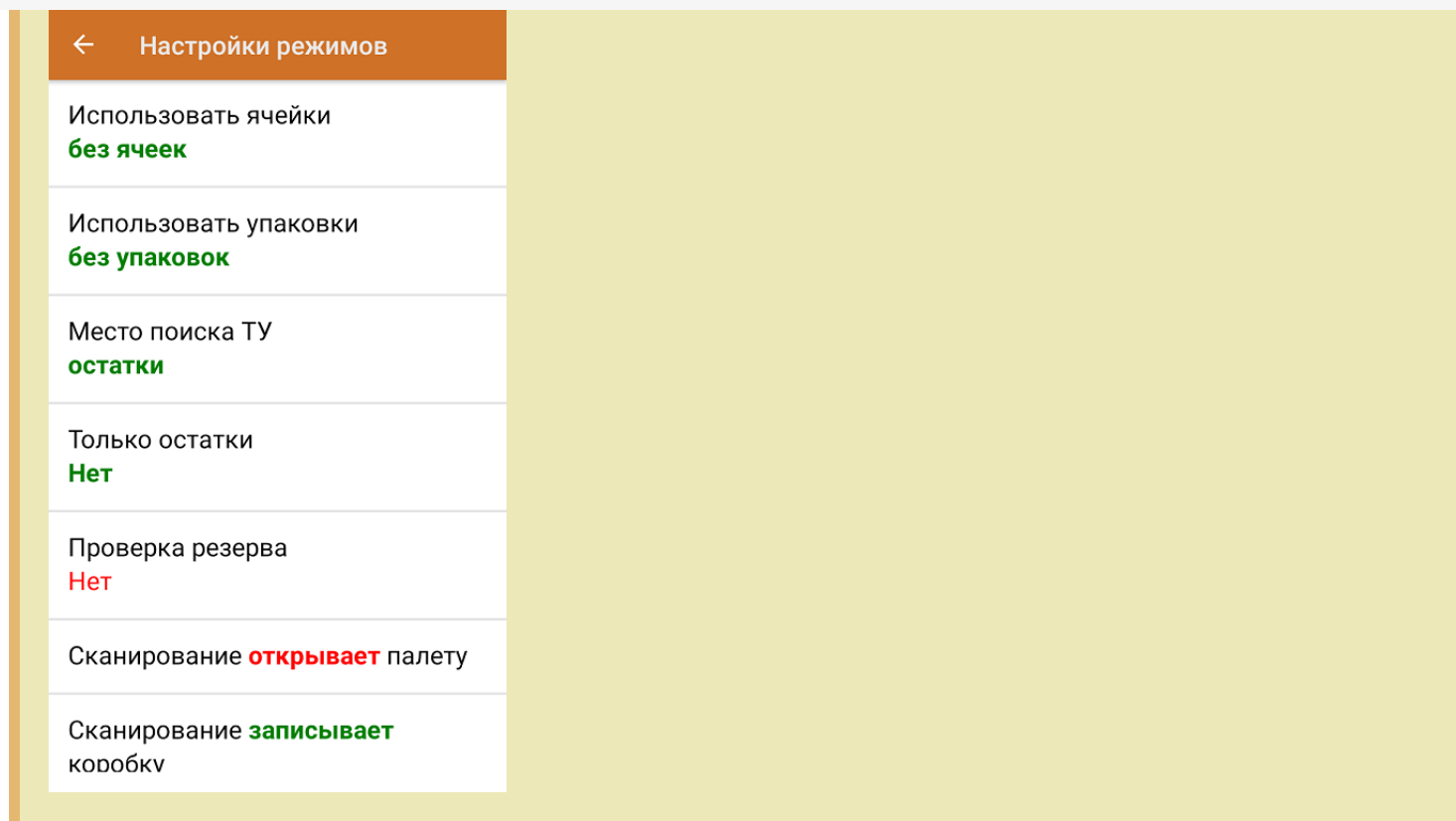
Если ШК упаковки в вышеуказанной таблице не найден, поиск продолжается в таблице «Остатки», и по тому, в каких строках указан полученный ИдТранспортнойУпаковки, определяются остатки в данной коробке.

ИдСклада	ИдЯчейки	ИдТрансп...	ИдТовара	ИдЕдиниц...	ИдХаракте...	ИдСерии	Серийный...	Марка
36c1d2e6-f983-4ea6-...		26e621f6-...	yy2a1b23-1...	yy2a1b23-0...				000000461...
36c1d2e6-f983-4ea6-...		26e621f6-...	yy2a1b23-1...	yy2a1b23-0...				000000461...
36c1d2e6-f983-4ea6-...		26e621f6-...	yy2a1b23-1...	yy2a1b23-0...				000000461...
36c1d2e6-f983-4ea6-...		26e621f6-...	yy2a1b23-1...	yy2a1b23-0...				000000461...
36c1d2e6-f983-4ea6-...		26e621f6-...	yy2a1b23-1...	yy2a1b23-0...				000000461...
36c1d2e6-f983-4ea6-...		26e621f6-...	yy2a1b23-1...	yy2a1b23-0...				000000461...

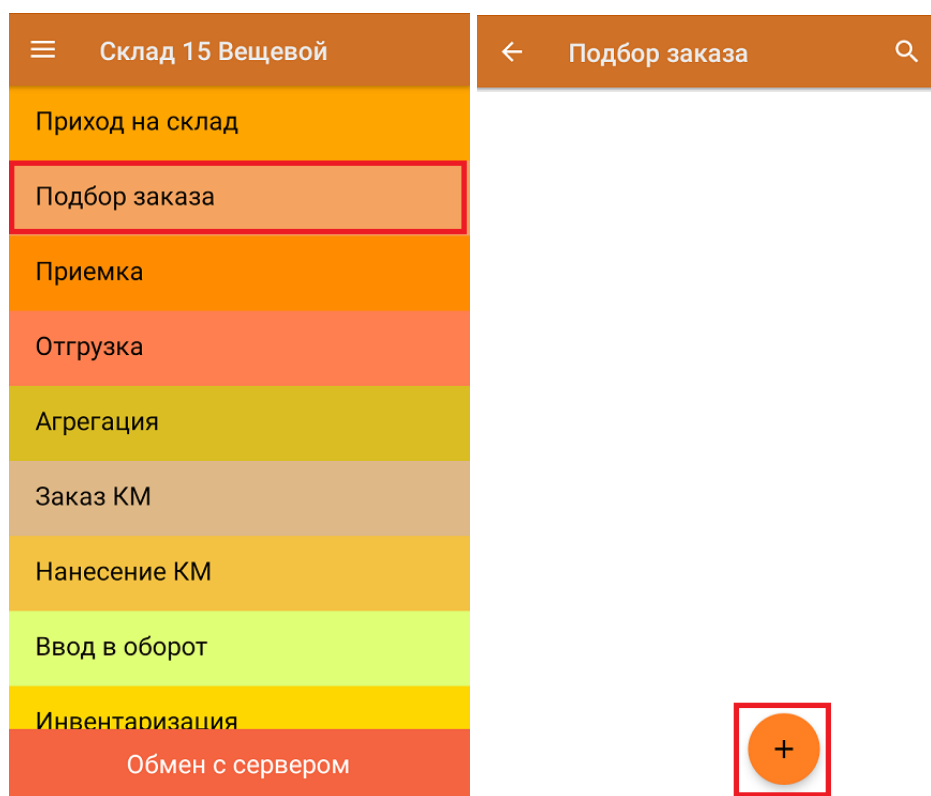
Переменная [КонтрольКоличества](#) выгружается в шапку документа и контролирует, чтобы при не было отгружено обувных остатков больше чем заявлено и доступно для набора.

Перед тем как начать отгрузку товаров, необходимо убедиться, что в меню операции «Подбор заказа» включена [соответствующая настройка](#) (по умолчанию включена).

Также необходимо чтобы в документе была включена работа с транспортными упаковками в одном из режимов: «Коробки», «Коробки и палеты» (включается в настройках режимов).




1. В главном меню «Склада 15 Вещевой» выберите операцию «Подбор заказа» и создайте новый документ с помощью кнопки «Добавить».



2. В появившемся окне можно выбрать склад, с которого отгружается товар, и контрагента. Также можно произвести основные настройки операции «Подбор заказа», а также очистить зону отгрузки, если она была выбрана ранее.

Для перехода в режим сканирования товара нажмите кнопку «Скан».

← Подбор заказа Подбор заказа 01.03.24 03:54:55	← Подбор заказа Подбор заказа 01.03.24 03:07:01	← Подбор заказа Подбор заказа 01.03.24 03:07:01
Скан	Скан	Сканируйте штрихкод зоны отгрузки
Зона отгрузки «Т1-1»	Зона отгрузки «Т1-1»	
Товары в ячейках	Товары в ячейках	
Склад не выбран	Склад Магазин кресел-колясок	
Контрагент не выбран	Контрагент Альфа	
Инфо	Инфо	
Выйти	Выйти	
Настройки	Настройки	

Очистить


Назад

3. Отсканируйте ШК коробки, который может иметь следующий вид:



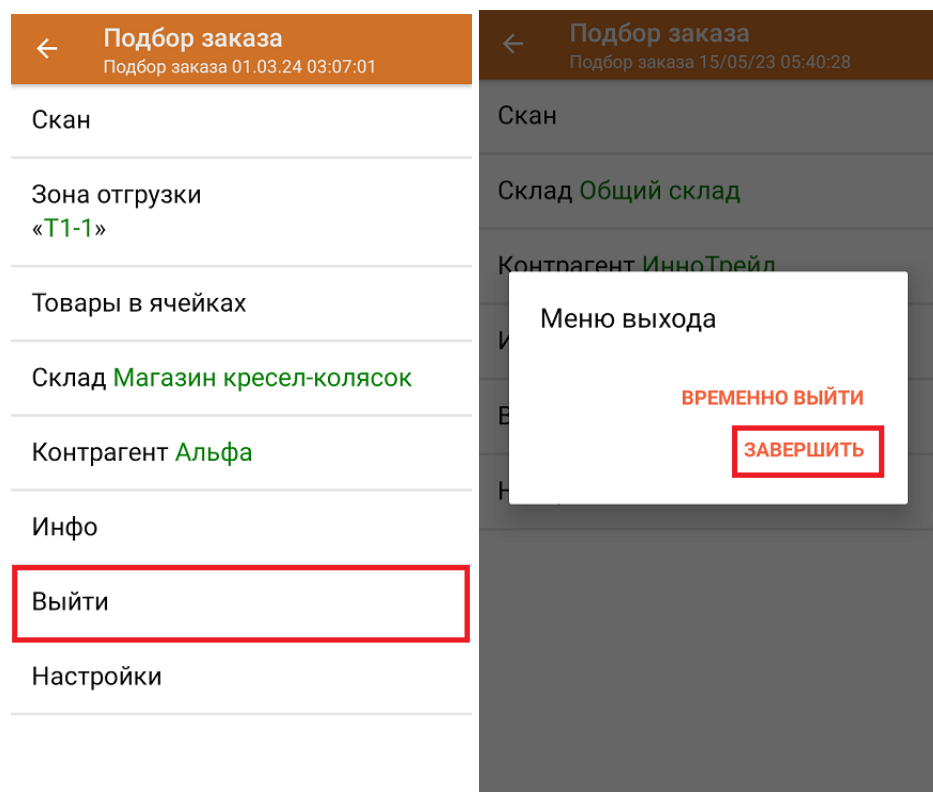
(00)011133355577799911(21)000box1

После этого коробка целиком запишется в документ. Сканировать КМ каждого товара не требуется.

← Подбор заказа Подбор заказа 15/05/23 0...	
 Сканируйте товар	
Товар, всего: 2 Факт	
ОД-55540401 Кожаная куртка мужская 07 (Черный, 48)	5 шт
ОД-55540411 Льняное платье (Бежевый, 42)	5 шт

4. После окончания операции завершите документ. Это необходимо для того, чтобы можно было отправить его

на [сервер Mobile SMARTS](#) (либо на ТСД в случае прямого обмена документами). Незавершенный документ отправить нельзя.



После отправки документа на сервер необходимо загрузить его в товароучетную программу для дальнейшей работы. Как это делается в 1С, вы можете прочитать [«Загрузка документов в 1С»](#), а как в Excel — в статье [«Интеграция «Магазина 15» через CSV и Excel»](#).

 Склад 15 ШМОТКИ, обувь, одежда, духи, шины, антисептики, БАДы

Не нашли что искали?



Задать вопрос в техническую поддержку

Отгрузка товаров с агрегацией в короба по выгруженному на ТСД заданию в «Складе 15 Вещевой»

Последние изменения: 2024-03-26

Документ-задание на отгрузку предварительно выгружается из товароучетной программы на ТСД. Как это сделать в случае, если вы используете 1С, читайте в следующей [статье](#), а если Excel — в статье [«Интеграция «Магазина 15» через CSV и Excel»](#).

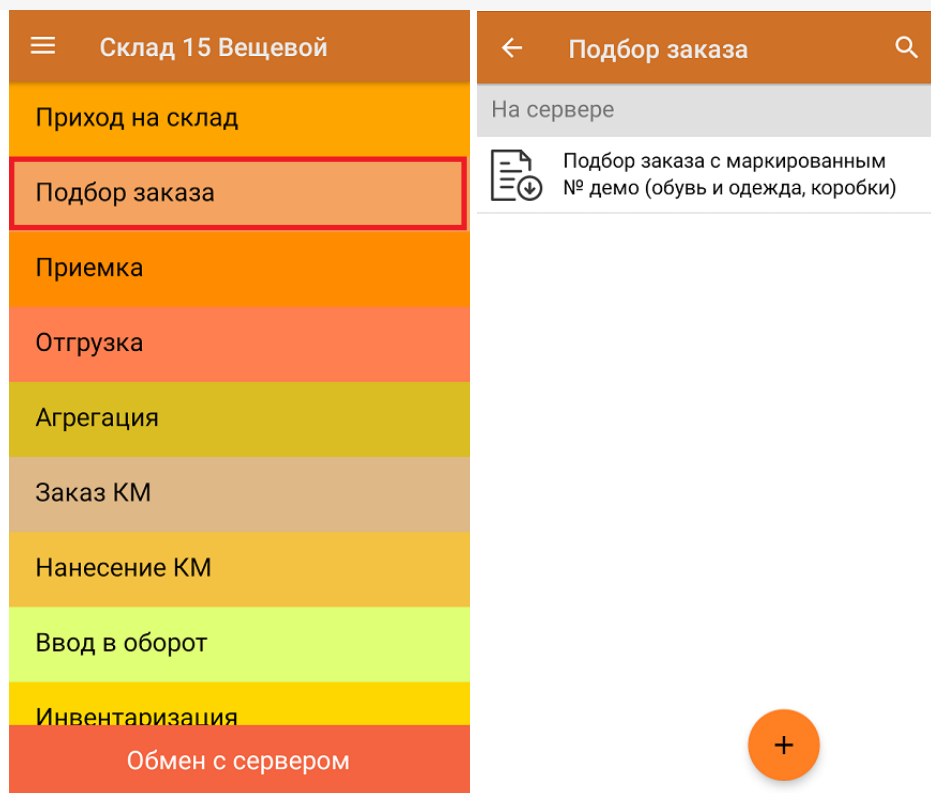
Перед тем как начать отгрузку товаров, необходимо убедиться, что в меню операции «Подбор заказа» включена [соответствующая настройка](#) (по умолчанию включена).

Также необходимо чтобы в документе была включена работа с транспортными упаковками в одном из режимов: «Коробки», «Коробки и палеты» (в выгруженном на ТСД документе режим работы с коробками задается в шапке документа в поле РежимУпаковок (подробнее см. в [настройках ТСД](#)). Также выгруженный документ содержит информацию о том, какой товар принадлежит коробке (коробка выгружена в поле ИдКоробки).

В настройках режимов должны быть указаны следующие параметры:

← Настройки режимов
Использовать упаковки коробки
Место поиска ТУ остатки
Только остатки Нет
Проверка резерва Нет
Сканирование открывает палету
Сканирование открывает коробку
Назад

1. В главном меню ТСД откройте операцию «Подбор заказа» и выберите нужный вам документ.



2. В открывшемся окне появится список товаров в коробках, которые необходимо отгрузить со склада. В колонке «Номенклатура» отображается название товара. В колонку «План» записаны данные по количеству товара, которое надо отгрузить, коробка при этом не указаны. Колонка «Факт» отражает количество фактически отсканированного товара.

Подбор заказа		
Подбор заказа с маркиро...		
Сканируйте упаковку		
Товар, сошло: 0 из 5	План	Факт
ОБ-26483 Кроссовки Клеверенс, 39	10	0 пара
ОБ-26483 Кроссовки Клеверенс, 42	5	0 пара
ОБ-26483 Кроссовки Клеверенс, 36	7	0 пара
ОД-55540401 Кожаная куртка мужская 07 (Черный, 48)	5	0 шт
ОД-55540411 Льняное платье (Бежевый, 42)	5	0 шт

3. Отсканируйте ШК произвольной пустой упаковки, который подходит под типовой или свой **написанный шаблон коробка** (пример указан ниже).



(00)011133355577799911(21)000box1

После сканирования ШК в текущем режиме произойдет открытие коробки, в которую можно агрегировать товар из плана.

← Подбор заказа
Подбор заказа с маркиро...

(К) - ...00cl20



Сканируйте товар

Товар, сошло: 0 из 5

План

Факт

ОБ-26483 Кроссовки
Клеверенс, 39 10 0
пара

ОБ-26483 Кроссовки
Клеверенс, 42 5 0
пара

ОБ-26483 Кроссовки
Клеверенс, 36 7 0
пара

ОД-55540401 Кожаная
куртка мужская 07 5 0
(Черный, 48) шт

ОД-55540411 Льняное
платье (Бежевый, 42) 5 0
шт

4. Далее сканируйте КМ товара из плана, который будет агрегирован в открытую ранее коробку (пример кода маркировки указан ниже).

	8G3ET1212_19P_905_36_12345	43,5	08.2019
Артикул	кроссовки	Размер	Произведено

Беговые кроссовки ASICS Patriot 10 — надежная модель для регулярных пробежек по шоссе. Верх кроссовок выполнен из дышащей сетчатой ткани, которая обеспечивает вентиляцию и комфорт. Эту модель отличает амортизированная промежуточная подошва из материала AmpliFoam. А съемные стельки EVA адаптируются к индивидуальным особенностям стопы и дарят комфорт во время бега на короткие дистанции

Верх: Текстиль
Подкладка: Текстиль
Подошва: Резина
Цвет: Очень светлый желто-зелёный

Производитель: SHENZHEN BEST AGES FOOTWEAR CO., LTD., Китай, Garden A Junjinghaoting, Yanbu Dali, Nanhai AGES FOOTWEAR CO., LTD., Китай, Garden GD Junjinghaoting, Yanbu Dali, Nanhai

Импортер: ООО "Обувной рай", 102030, Россия, Московская область, Химки, Куркинское шоссе, строение 223, тел. 8 (999) 888-77-66

РЕСПУБЛИКА МАКЕДОНИЯ, БЫВШАЯ ЮГОСЛАВСКАЯ РЕСПУБЛИКА

GLIN: 04650075190142
s/n: demo35bf77604

ЧЕСТНЫЙ ЗНАК

Если вместо КМ товара вы отсканировали его ШК, на экране ТСД появится соответствующее сообщение.

Если код маркировки на товаре отсутствует или плохо читается, вы можете принять товар без сканирования его КМ, нажав на кнопку «Без марки».

←

Подбор заказа

Подбор заказа с маркированным № дем...

"4683282732232" - ОБ-26483 Кроссовки

Клеверенс, 39

1 (пара), 1200,00 р.

Сканируйте **марку**

Обувная продукция

GTIN:

Без марки

Другой товар

5. Количество данного товара будет записываться в колонку «Факт». Зеленым цветом обозначается совпадение планового и фактического количества, красным — расхождения. При нажатии на позицию товара, откроется список отсканированных КМ.

←

Подбор заказа

Подбор заказа с маркиро...

🔍

⋮

(К) - ...00cl20

📄

Сканируйте товар

Товар, сошлось: 1 из 5

План

Факт

ОД-55540411 Льняное платье (Бежевый, 42)	5	1 шт
ОБ-26483 Кроссовки Клеверенс, 39	10	0 пара
ОБ-26483 Кроссовки Клеверенс, 42	5	0 пара
ОБ-26483 Кроссовки Клеверенс, 36	7	0 пара
ОД-55540401 Кожаная куртка мужская 07 (Черный, 48)	5	OK шт

←

Подбор заказа

Подбор заказа с маркированным...

🔍

(К) - ...00cl20

(01)04650075194973(21)dYJxZ'nG' KyhE(91)TEST(92)dGVzdJN0U6PbIQGZA+wksnPy+QDpKbZ0AH7ThJ68r8y= - ОД-55540401 Кожаная куртка мужская 07 (Черный, 48)

S/N: dYJxZ'nG'KyhE

1 (шт)

(К) - ...00cl20

(01)04650075194973(21)4Xb-jW5EoaE8?(91)TEST(92)dGVzdJN0U6PbIQGZA+wksnPy+QDpKbZ0AH7ThJ6D8zQ= - ОД-55540401 Кожаная куртка мужская 07 (Черный, 48)

S/N: 4Xb-jW5EoaE8?

1 (шт)

(К) - ...00cl20


(01)04650075194973(21)BCMxXT+W9R),(91)TEST(92)dGVzdJN0U6PbIQGZA+wksnPy+QDpKbZ0AH7ThJ6eert= - ОД-55540401 Кожаная куртка мужская 07 (Черный, ...)

1 (шт)

Удалить все строки факта

6. В случае если в процессе выполнения операции будет отсканирован КМ товара из остатков, то его поиск будет происходить по [алгоритму, описанному в инструкции](#).
7. После того как вы агрегировали нужный товар в коробку, закройте ее с помощью кнопки «Esc», или отсканировав ШК следующей коробки. Можно начинать набор товара в новую коробку.

8. В главном меню операции «Подбор заказа» можно указать склад, зону приемки и контрагента, проверить расхождение фактического и планового количества товара. Если была указана зона отгрузки, можно очистить её с помощью одноименной кнопки.

← Подбор заказа Подбор заказа с маркированным № дем...	← Подбор заказа Подбор заказа с маркированным № дем...
Скан: План/Факт	Сканируйте штрихкод зоны отгрузки
Скан: Расхождения	
Зона отгрузки «Т1-1»	
Товары в ячейках	
Склад Ларек "Розница"	Очистить
Контрагент Kikinda (Сербия)	
Инфо	Назад
Выйти	
Настройки	

9. После окончания операции завершите документ. Это необходимо для того, чтобы можно было отправить его на [сервер Mobile SMARTS](#) (либо на ТСД в случае прямого обмена документами). Незавершенный документ отправить нельзя.

← Подбор заказа Подбор заказа с маркированным № дем...	← Подбор заказа Подбор заказа с маркированным № дем...
Скан: План/Факт	Скан: План/Факт
Скан: Расхождения	Скан: Расхождения
Зона отгрузки «Т1-1»	Склад Общий склад
Товары в ячейках	<div> <p>Меню выхода</p> <p>ВРЕМЕННО ВЫЙТИ</p> <p>ЗАВЕРШИТЬ</p> </div>
Склад Ларек "Розница"	
Контрагент Kikinda (Сербия)	
Инфо	
Выйти	Настройки
Настройки	

После отправки на сервер документ необходимо загрузить в товароучетную программу для дальнейшей работы. Как это делается в 1С, Вы можете прочитать в статье [«Загрузка документов в 1С»](#), а как в Excel — в статье [«Интеграция «Магазина 15» через CSV и Excel»](#).

 Склад 15 ШМОТКИ, обувь, одежда, духи, шины, антисептики, БАДы

Не нашли что искали?



Задать вопрос в техническую поддержку

Отгрузка товаров с агрегацией в короба по факту в «Складе 15 Вещевой»

Последние изменения: 2024-03-26

Перед тем как начать отгрузку товаров, необходимо убедиться, что в меню операции «Подбор заказа» включена **соответствующая настройка** (по умолчанию включена).

Также необходимо чтобы в документе была включена работа с транспортными упаковками в одном из режимов: «Коробки», «Коробки и палеты» (включается в настройках режимов).

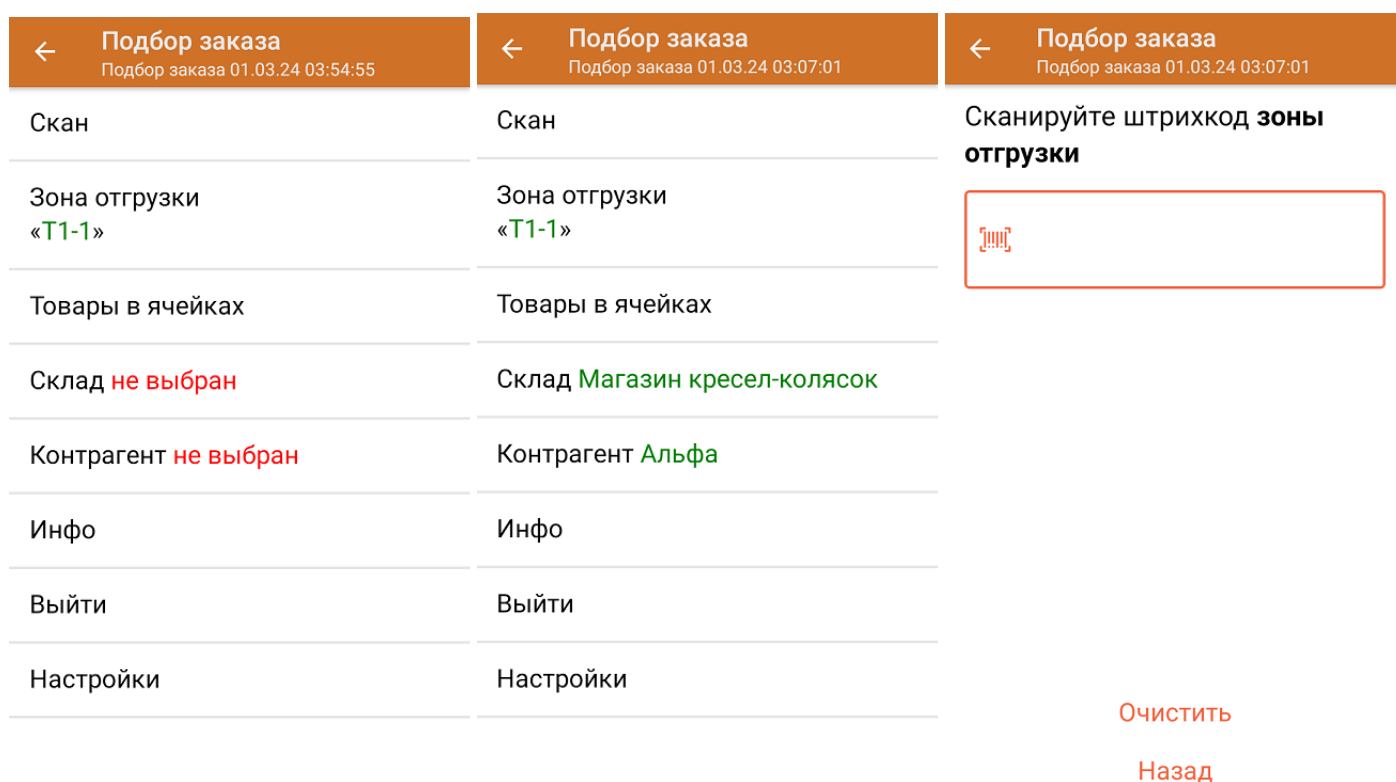
← Настройки режимов
Использовать ячейки без ячеек
Использовать упаковки коробки
Место поиска ТУ остатки
Только остатки Нет
Проверка резерва Нет
Сканирование открывает палету
Сканирование открывает коробку

1. В главном меню «Склада 15 Вещевой» выберите операцию «Подбор заказа» и создайте новый документ с помощью кнопки «Добавить».



2. В появившемся окне можно выбрать склад, с которого отгружается товар, и контрагента. Также можно произвести основные настройки операции «Подбор заказа», а также очистить зону отгрузки, если она была указана ранее.

Для перехода в режим сканирования товара нажмите кнопку «Скан».

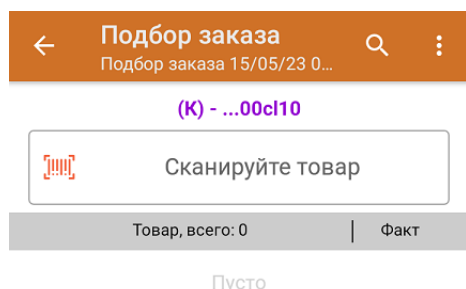


3. Отсканируйте ШК произвольной пустой упаковки, который может иметь следующий вид:



(00)011133355577799911(21)000box1

После сканирования ШК в текущем режиме произойдет открытие коробки, в которую далее можно агрегировать товар.



- Далее сканируйте КМ товара, который будет агрегирован в открытую ранее коробку (пример кода маркировки указан ниже).



8G3ET1212_19P_905_36_12345

Артикул

кроссовки

43,5

Размер

08.2019

Произведено

Беговые кроссовки ASICS Patriot 10 — надежная модель для регулярных пробежек по шоссе. Верх кроссовок выполнен из дышащей сетчатой ткани, которая обеспечивает вентиляцию и комфорт. Эту модель отличает амортизированная промежуточная подошва из материала AmpliFoam. А съемные стельки EVA адаптируются к индивидуальным особенностям стопы и дарят комфорт во время бега на короткие дистанции

Верх: Текстиль

Подкладка: Текстиль


Подошва: Резина

Цвет: Очень светлый желто-зелёный

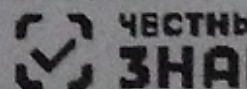
Производитель: SHENZHEN BEST AGES FOOTWEAR CO., LTD., Китай, Garden A Junlinghaoting, Yanbu Dall, Nanhai AGES FOOTWEAR CO., LTD., Китай, Garden GD Junlinghaoting, Yanbu Dall, Nanhai

Импортер: ООО "Обувной рай", 102030, Россия, Московская область, Химки, Куркинское шоссе, строение 223, тел. 8 (999) 888-77-66

РЕСПУБЛИКА МАКЕДОНИЯ, БЫВШАЯ ЮГОСЛАВСКАЯ РЕСПУБЛИКА



GTIN: 04650075190142
s/n: demo35bf77604



Если вместо КМ товара вы отсканировали его ШК, на экране ТСД появится соответствующее сообщение. Если код маркировки на товаре отсутствует или плохо читается, вы можете принять товар без сканирования его КМ, нажав на кнопку «Без марки».



Подбор заказа

Подбор заказа 16.08.21 09:47:44

"4600367237321" - ОБ-26483 Кроссовки
Клеверенс, 36

1 (пара), 1200,00 р.

Сканируйте **марку**

Без марки

Другой товар

5. Количество отсканированного товара будет записываться в колонку «Факт».

←

Подбор заказа

Подбор заказа 15/05/23 0...

🔍

⋮

(К) - ...00cl10

📷

Сканируйте товар

Товар, всего: 2

Факт

од-55540411 Льняное платье (Бежевый, 42)	1 шт
од-55540401 Кожаная куртка мужская 07 (Черный, 48)	2 шт

Для закрытия коробки нажмите «Esc» или отсканируйте ШК следующей коробки.

6. В случае если в процессе выполнения операции будет отсканирован КМ товара из остатков, то его поиск будет происходить по [алгоритму, описанному в инструкции](#).
7. После окончания операции завершите документ. Это необходимо для того, чтобы можно было отправить его на [сервер Mobile SMARTS](#) (либо на ТСД в случае прямого обмена документами). Незавершенный документ отправить нельзя.

←

Подбор заказа

Подбор заказа 01.03.24 03:07:01

Скан

Зона отгрузки
«Т1-1»

Товары в ячейках

Склад Магазин кресел-колясок

Контрагент Альфа

Инфо

Выйти

Настройки

←

Подбор заказа

Подбор заказа 16.08.21 09:47:44

Скан

Склад Общий склад

Вы уверены, что хотите выйти?

ВРЕМЕННО ВЫЙТИ

ЗАВЕРШИТЬ

ОТМЕНА

После отправки документа на сервер необходимо загрузить его в товароучетную программу для дальнейшей

работы. Как это делается в 1С, вы можете прочитать «[Загрузка документов в 1С](#)», а как в Excel — в статье «[Интеграция «Магазина 15» через CSV и Excel](#)».

 Склад 15 ШМОТКИ, обувь, одежда, духи, шины, антисептики, БАДы

Не нашли что искали?



Задать вопрос в техническую поддержку