

Помарочная приемка товаров по выгруженному на ТСД заданию в «Складе 15 Вещевой»

Последние изменения: 2024-03-26

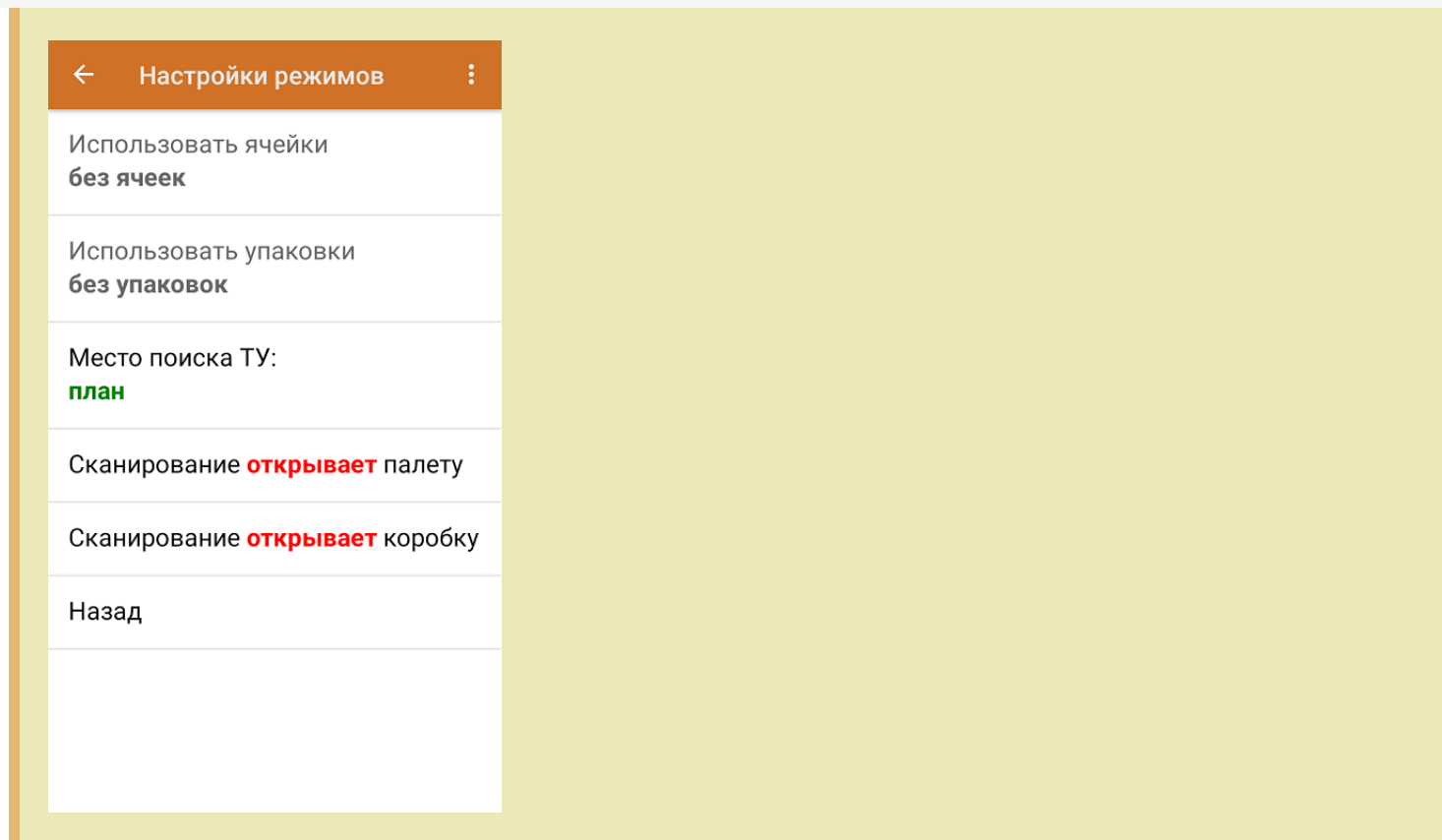
Демонстрация операции производится на маркированных шинах. Для других групп маркированного товара алгоритм выполнения операции аналогичен.

Документ-задание на приемку предварительно выгружается из товароучетной программы на ТСД. Как это сделать в случае, если вы используете 1С, читайте в следующей [статье](#), а если Excel — в статье [«Интеграция «Магазина 15» через CSV и Excel»](#).

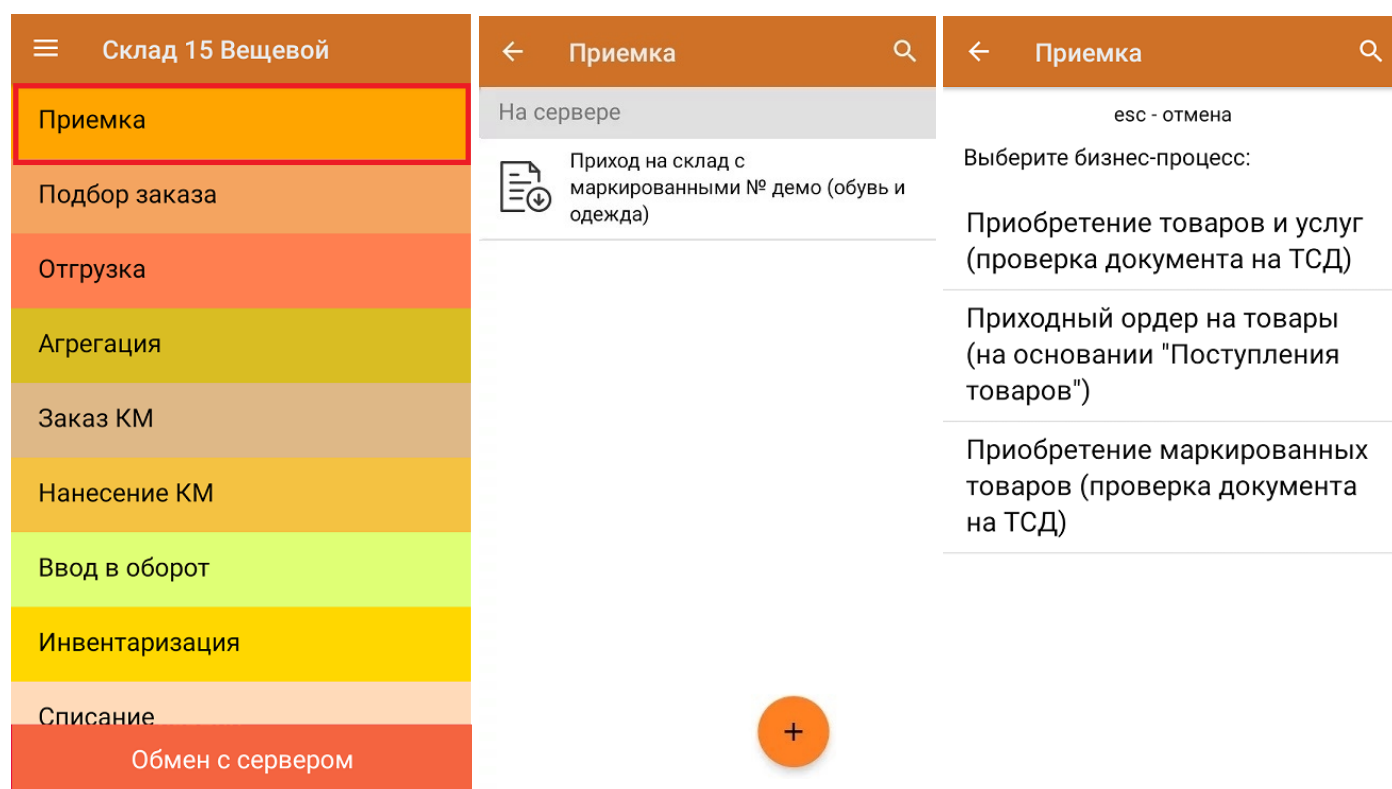
Перед тем как начать приемку товаров, убедитесь, что в меню операции включена настройка для работы с маркировками (по умолчанию включена). Если настройка отключена, можно сканировать только обычный товар.

← Общие настройки	← Настройки
Настройка режимов	Работа с маркировками Вкл
Настройка товаров	Настройка работы КМ с ошибками
Маркировка	Настройка работы КМ с критическими ошибками
Назад	Назад


Также по умолчанию включены настройки открытия короба/ палеты при сканировании. В случае доверительной приемки, можно проставить значение «записывает», тогда вместо открытия будет происходить сразу приемка всей транспортной упаковки.



1. В главном меню ТСД откройте операцию «Приемка» и выберите нужный вам документ. Также может потребоваться выбрать бизнес-процесс из списка.



2. Откроется список товаров, которые нужно принять. Коды маркировки сгруппированы по наименованиям товара, полный список открывается при нажатии на позицию.

← Приемка Приобретение товаров и у...		
Сканируйте товар		
		
Товар, сошлось: 0 из 5	План	Факт
ОБ-26483 Кроссовки Клеверенс, 39	6	0 пара
ОБ-26483 Кроссовки Клеверенс, 42	6	0 пара
ОБ-26483 Кроссовки Клеверенс, 36	6	0 пара
ОД-55540401 Кожаная куртка мужская 07 (Черный, 48)	5	0 шт
ОД-55540411 Льняное платье (Бежевый, 42)	5	0 шт

← Приемка Приобретение товаров и у...		
ОБ-26483 Кроссовки Клеверенс, 39	0 (пара)	
ОБ-26483 Кроссовки Клеверенс, 39	0 (пара)	
ОБ-26483 Кроссовки Клеверенс, 39	0 (пара)	
ОБ-26483 Кроссовки Клеверенс, 39	0 (пара)	
ОБ-26483 Кроссовки Клеверенс, 39	0 (пара)	
ОБ-26483 Кроссовки Клеверенс, 39	0 (пара)	

В колонке «Номенклатура» отображается название товара. В колонку «План» записаны данные по количеству товара от поставщика. Колонка «Факт» отражает количество фактически отсканированного (принятого) товара.

- Начните сканирование кодов маркировки товаров, указанных в данном документе. Коды маркировки обуви находятся на этикетке товара и имеют примерно следующий вид:



8G3ET1212_19P_905_36_12345

Артикул

кроссовки

43,5

Размер

08.2019

Произведено

Беговые кроссовки ASICS Patriot 10 — надежная модель для регулярных пробежек по шоссе. Верх кроссовок выполнен из дышащей сетчатой ткани, которая обеспечивает вентиляцию и комфорт. Эту модель отличает амортизированная промежуточная подошва из материала AmpliFoam. А съемные стельки EVA адаптируются к индивидуальным особенностям стопы и дарят комфорт во время бега на короткие дистанции

Верх: Текстиль

Подкладка: Текстиль


Подошва: Резина

Цвет: Очень светлый желто-зелёный

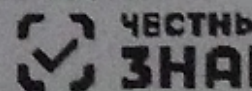
Производитель: SHENZHEN BEST AGES FOOTWEAR CO., LTD., Китай, Garden A Junlinghaoting, Yanbu Dall, Nanhai AGES FOOTWEAR CO., LTD., Китай, Garden GD Junlinghaoting, Yanbu Dall, Nanhai

Импортёр: ООО "Обувной рай", 102030, Россия, Московская область, Химки, Куркинское шоссе, строение 223, тел. 8 (999) 888-77-66

РЕСПУБЛИКА МАКЕДОНИЯ, БЫВШАЯ ЮГОСЛАВСКАЯ РЕСПУБЛИКА



GTIN: 04650075190142
s/n: demo35bf77604




Если вместо КМ товара вы отсканировали его ШК, на экране ТСД появится соответствующее сообщение. Если код маркировки на товаре отсутствует или плохо читается, вы можете принять товар без сканирования его КМ, нажав на кнопку «Без марки».

← Приемка
Приобретение товаров и у...

"4683282732232" - ОБ-26483 Кроссовки
Клеверенс, 39

1 (пара), 1200,00 р.

Сканируйте **марку**



Без марки

Другой товар

4. По результатам сканирования в колонке «Факт» будут отображаться его результаты. Зеленым цветом обозначается совпадение планового и фактического количества, красным — расхождения. Повторное сканирование товарной позиции позволяет удалить ее из фактических строк документа.

Чтобы развернуть подробный список отсканированных КМ, нажмите на наименование товара.

← Приемка
Приобретение товаров и у...

Сканируйте товар

Товар, сошлось: 1 из 5	План	Факт
ОБ-26483 Кроссовки Клеверенс, 42	6	1 пара
ОБ-26483 Кроссовки Клеверенс, 36	6	0 пара
ОД-55540401 Кожаная куртка мужская 07 (Черный, 48)	5	0 шт
ОД-55540411 Льняное платье (Бежевый, 42)	5	0 шт
ОБ-26483 Кроссовки Клеверенс, 39	6	OK пара

← Приемка
Приобретение товаров и у...

ОД-55540401 Кожаная куртка мужская 07 (Черный, 48) 1 (шт) OK

ОД-55540401 Кожаная куртка мужская 07 (Черный, 48) 1 (шт) OK

ОД-55540401 Кожаная куртка мужская 07 (Черный, 48) 1 (шт) OK

ОД-55540401 Кожаная куртка мужская 07 (Черный, 48) 1 (шт) OK

← Приемка
Приобретение товаров и услуг 0000-000...

Сканируйте товар

Товар, сошлось: 1 из 5 | План | Факт

ОБ-26483 Кроссовки Клеверенс, 42 6 1 пара

ОД-55540401 Кожаная куртка мужская 07 (Черный, 48) 5 0 шт

ОД-55540411 Льняное платье (Бежевый, 42) 5 0 шт

ОБ-26483 Кроссовки Клеверенс, 39 6 OK пара

Позиция уже добавлена в документ, удалить?

НЕТ ДА

5. В случае если в процессе выполнения операции будет отсканирован КМ товара из остатков, то его поиск будет происходить следующим образом:
- поиск КМ в плановых строках в выгруженном документе прихода;
 - поиск КМ по выгруженному справочнику «Остатки»;
 - уточнение номенклатуры товара для КМ остатка (потребуется отсканировать EAN-13, или выбрать из справочника номенклатуры).

← Приемка
Приобретение товаров и у...

Марка упрощенного остатка!
Нужно уточнение товара!
'02983282732232'

Отсканируйте товар

Сканируйте товар

Выбрать из списка

← Выберите товар

Х-1234 BOSCH (шт) Наличие: 19 (шт) Цена: 36900,00 р.

М-150003 Ботинки мужские

М-77 Комбайн MOULINEX A77 4C

К-120003 Кроссовки "ADIDAS", 42 (пара) Наличие: 5 (пара) Цена: 2243,00 р.

К-120004 Кроссовки "REEBOK", 42 (пара) Наличие: 8 (пара) Цена: 3500,00 р.


Т-140004 Женские туфли, 37 (пара) Наличие: 9 (пара) Цена: 1750,00 р.

Э-999 Пылесос "Энергия-SANYO" (шт) Наличие: 9 (шт) Цена: 6850,00 р.

Т-123456 Телевизор "SHARP" (шт) Наличие: 105 (шт)

6. В главном меню операции можно указать склад и контрагента, проверить расхождение фактического

и планового количества товара, а также [проверить корректность распечатанного кода маркировки](#). Если указана зона приемки, ее можно очистить с помощью одноименной кнопки.

← Приемка Приобретение товаров и услуг ТД00-000...	Приемка Приобретение товаров и услуг ТД00-000...
Скан: План/Факт	Сканируйте штрихкод зоны приемки
Скан: Расхождения	
Зона приемки «Т1-1»	
Проверка КМ	
Склад Тестовый (без ордеров и ячеек)	
Контрагент Global Trade Company GmbH	
Инфо	
Выйти	Очистить
	Назад

7. После окончания операции завершите документ. Это необходимо для того, чтобы можно было отправить его на [сервер Mobile SMARTS](#) (либо на ТСД в случае прямого обмена документами). Незавершенный документ отправить нельзя.

← Приемка Приобретение товаров и услуг ТД00-000...	← Приемка Приобретение товаров и услуг 0000-000...
Скан: План/Факт	Скан
Скан: Расхождения	Расхождения
Зона приемки «Т1-1»	Вы уверены, что хотите выйти?
Проверка КМ	ВРЕМЕННО ВЫЙТИ
Склад Тестовый (без ордеров и ячеек)	ЗАВЕРШИТЬ
Контрагент Global Trade Company GmbH	ОТМЕНА
Инфо	Выйти
Выйти	Настройки

После отправки на сервер документ необходимо загрузить в товароучетную программу для дальнейшей работы. Как это делается в 1С, Вы можете прочитать в статье [«Загрузка документов в 1С»](#), а как в Excel — в статье [«Интеграция «Магазина 15» через CSV и Excel»](#).

 Склад 15 ШМОТКИ, обувь, одежда, духи, шины, антисептики, БАДы

Не нашли что искали?



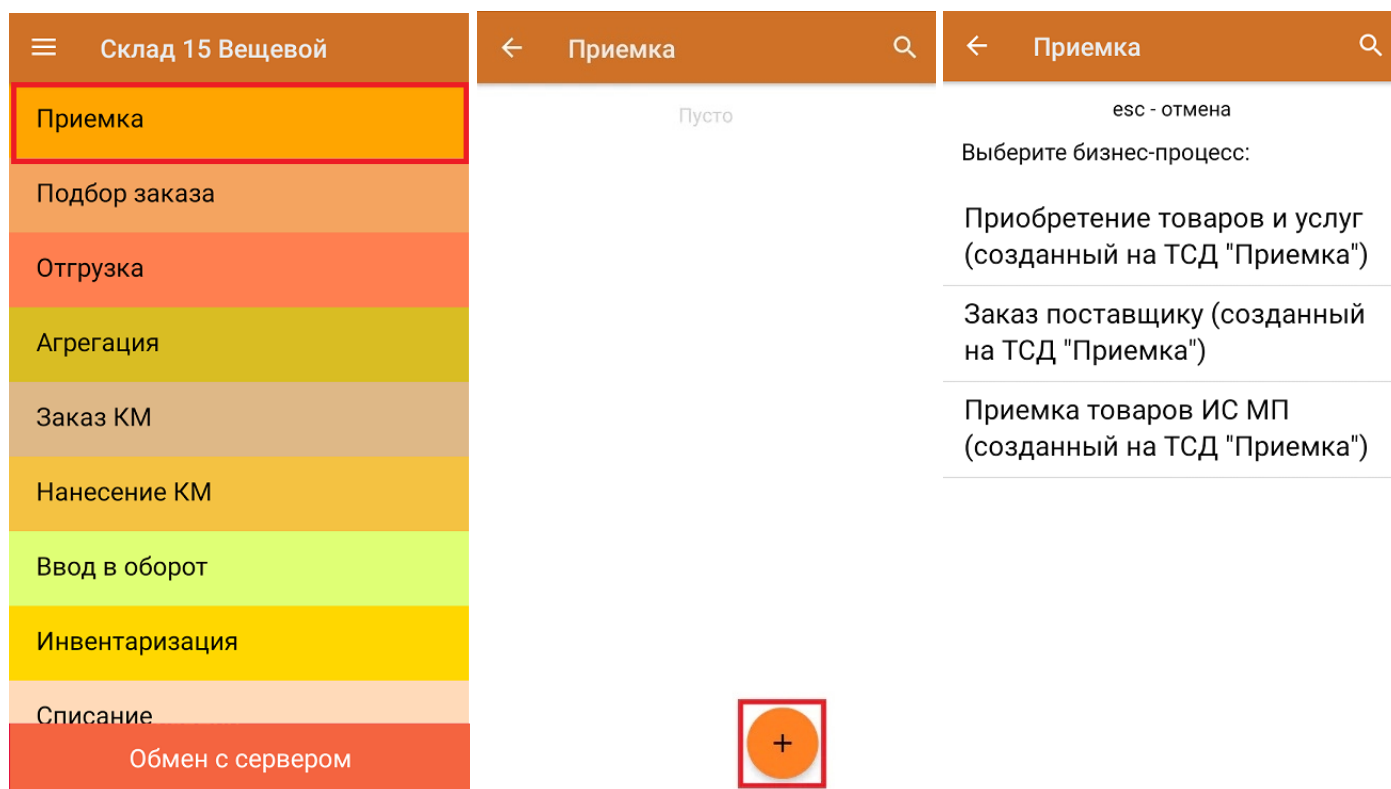
Задать вопрос в техническую поддержку

Помарочная приемка товаров по факту в «Складе 15 Вещевой»


Последние изменения: 2024-03-26

Перед тем как начинать приемку товара, необходимо убедиться, что в меню операции «Приемка» включена **соответствующая настройка** работы с маркированным товаром.

1. В главном меню «Склада 15 Вещевой» выберите операцию «Приемка» и создайте новый документ с помощью кнопки «Добавить». При необходимости выберите нужный бизнес-процесс из списка.

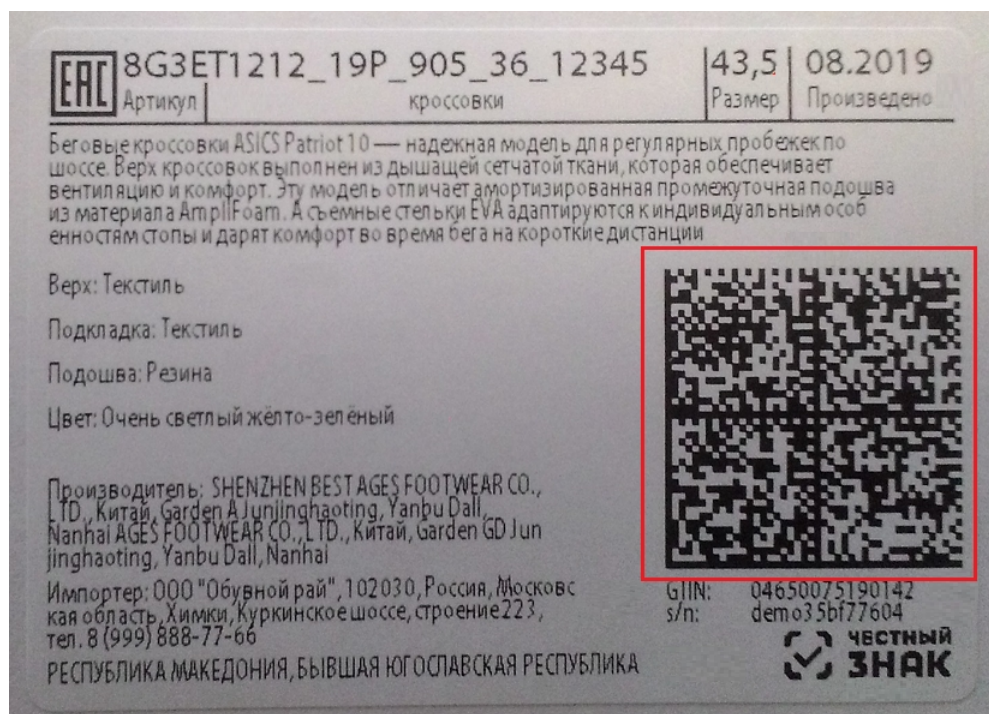


2. В появившемся окне можно выбрать склад, на котором будет приниматься товар, и контрагента. Также можно произвести основные настройки операции. Для перехода в режим сканирования товара нажмите кнопку «Скан». Если ранее была указана зона приемки, ее можно очистить с помощью одноименной кнопки.

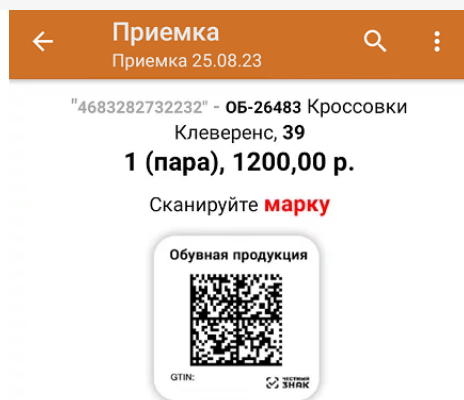
← Приемка Приемка 27.02.24 09:27:15	← Приемка Приемка 22.02.24 04:14:45	Приемка Приемка 22.02.24 04:14:45
Скан	Скан	Сканируйте штрихкод зоны приемки
Проверка КМ	Проверка КМ	
Зона приемки «Т1-1»	Зона приемки «Т1-1»	
Товары в ячейках	Товары в ячейках	
Склад не выбран	Склад Магазин кресел-колясок	
Контрагент не выбран	Контрагент Ассоль	
Инфо	Инфо	
Выйти	Выйти	Очистить
Настройки	Настройки	Назад

С помощью функции «Проверка марки» можно **проверить корректность распечатанного КМ** и, при необходимости, перепечатать его.

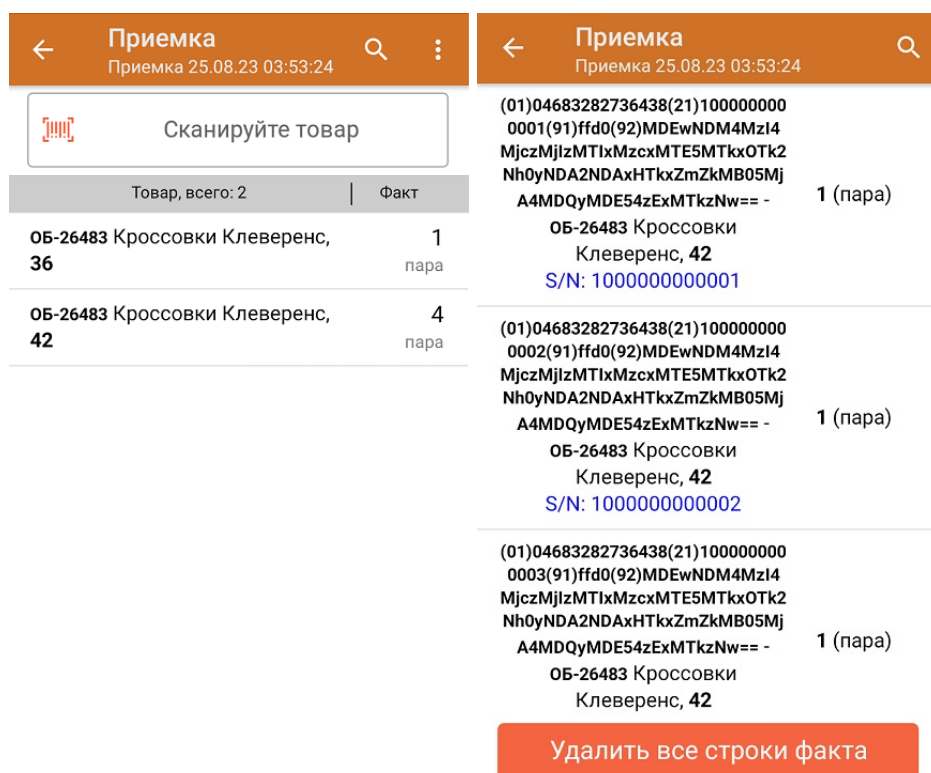
3. Начните сканирование кодов маркировки принимаемых на склад товаров. КМ находятся на этикетке товара и имеют примерно следующий вид:



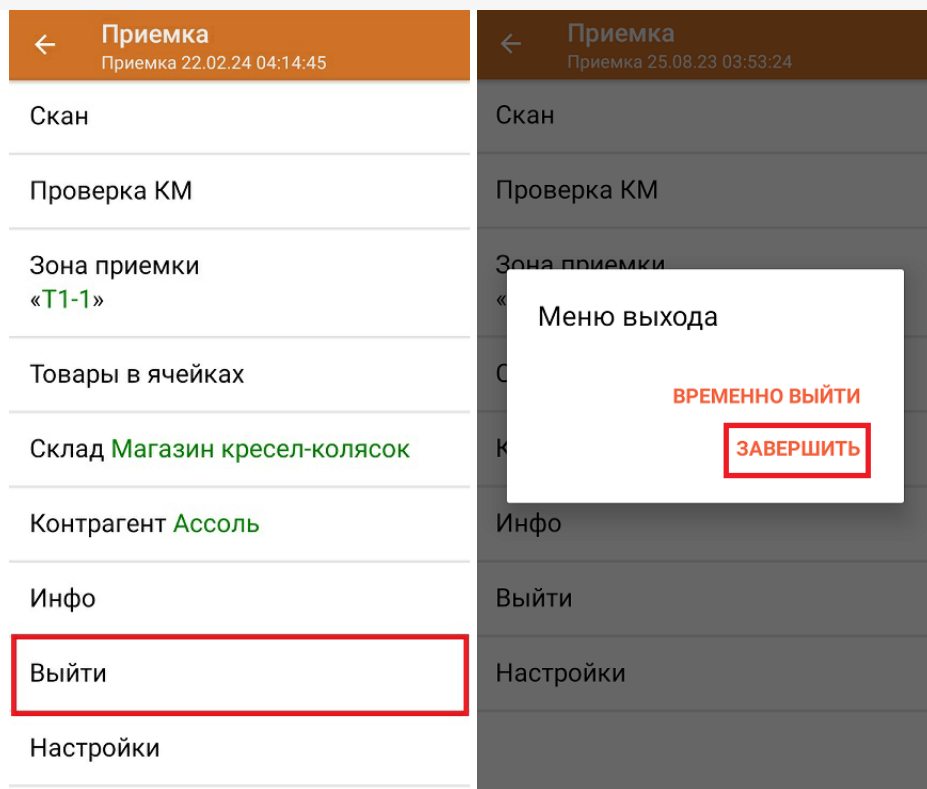
Если вместо КМ товара вы отсканировали его ШК, на экране ТСД появится соответствующее сообщение. Если код маркировки на товаре отсутствует или плохо читается, вы можете принять товар без сканирования его КМ, нажав на кнопку «Без марки».



4. После того, как КМ будет отсканирован, информация о товаре появится на экране. Коды маркировки сгруппированы по товарам, но можно развернуть полный список по нажатию на позицию в списке.



5. В случае если в процессе выполнения операции будет отсканирован КМ товара из остатков, то его поиск будет происходить по [алгоритму, описанному в инструкции](#).
6. После окончания операции завершите документ. Это необходимо для того, чтобы можно было отправить его на [сервер Mobile SMARTS](#) (либо на ТСД в случае прямого обмена документами). Незавершенный документ отправить нельзя.



После отправки документа на сервер необходимо загрузить его в товароучетную программу для дальнейшей работы. Как это делается в 1С, вы можете прочитать [«Загрузка документов в 1С»](#), а как в Excel — в статье [«Интеграция «Магазина 15» через CSV и Excel»](#).

 Склад 15 ШМОТКИ, обувь, одежда, духи, шины, антисептики, БАДы

Не нашли что искали?



Задать вопрос в техническую поддержку

Частичная приемка товаров по выгруженному на ТСД заданию с транспортными упаковками в «Складе 15 Вещевой»

Последние изменения: 2024-03-26

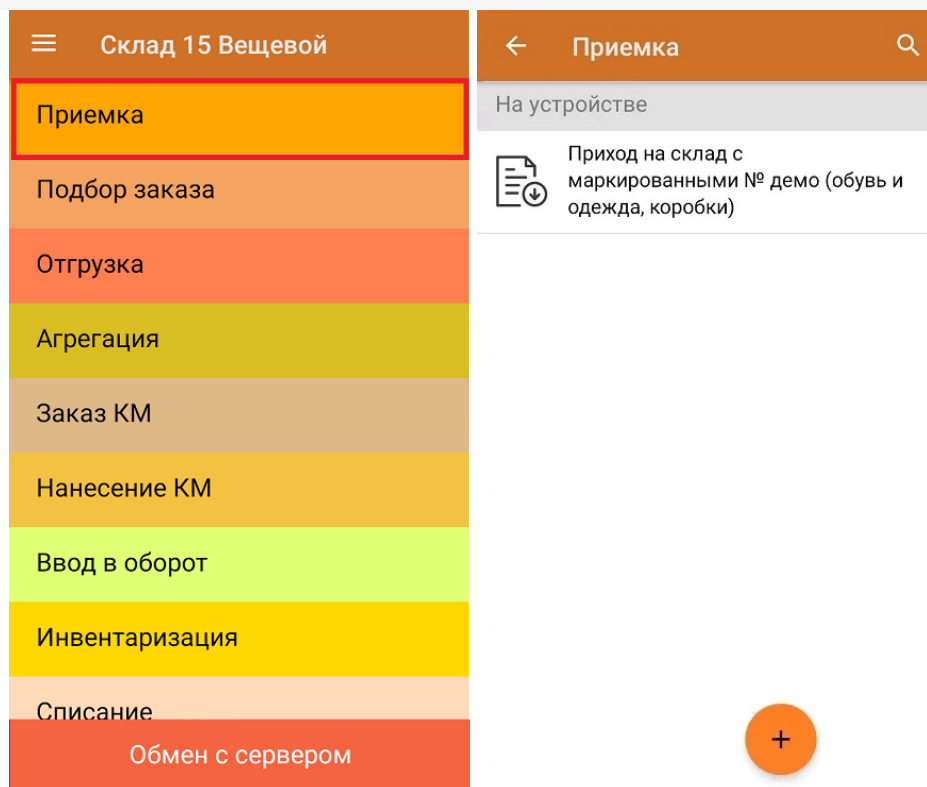
Документ-задание на частичную приемку предварительно выгружается из товароучетной программы на ТСД. Как это сделать в случае, если вы используете 1С, читайте в следующей [статье](#), а если Exel — в статье [«Интеграция «Магазина 15» через CSV и Excel»](#).

Перед тем как начинать приемку обуви, необходимо убедиться, что в меню операции включена [соответствующая настройка](#) работы с маркированным товаром.

Также необходимо чтобы в документе была включена работа с транспортными упаковками в одном из режимов: «Коробки», «Коробки и палеты» (в выгруженном на ТСД документе режим работы с коробками задается в шапке документа, а для созданного на ТСД — в настройках режимов). Также выгруженный документ содержит информацию о том, какой товар принадлежит коробке (коробка выгружена в поле ИдКоробки).

←	Настройки режимов
Использовать ячейки	без ячеек
Использовать упаковки	коробки
Место поиска ТУ	план
Сканирование	открывает палету
Сканирование	открывает коробку
Назад	

1. В главном меню ТСД откройте операцию «Приемка» и выберите нужный вам документ.



2. В открывшемся окне появится список товаров в транспортной упаковке (палеты, коробки), которые необходимо принять на склад. В колонке «Номенклатура» отображается название товара. В колонку «План» записаны данные по количеству товара от поставщика. Колонка «Факт» отражает количество фактически отсканированного (принятого) товара.

← Приемка Приобретение товаров и у...		
Сканируйте упаковку		
Товар, сошло: 0 из 6	План	Факт
(К) - ...00shs1 ОБ-26483 Кроссовки Клеверенс, 39	6	0 пара
(К) - ...00shs2 ОБ-26483 Кроссовки Клеверенс, 42	6	0 пара
(К) - ...00shs3 ОБ-26483 Кроссовки Клеверенс, 36	3	0 пара
(К) - ...00shs3 ОБ-26483 Кроссовки Клеверенс, 42	3	0 пара
(К) - ...00cl10 ОД-55540401 Кожаная куртка мужская 07 (Черный, 48)	5	0 шт
(К) - ...00cl20	5	0

3. Отсканируйте ШК транспортной упаковки (в данном случае это коробка), который может иметь следующий вид:



(00)044447565537522001(21)321box1

(00)044447565537522001(21)321box1

После этого на экране отобразится список товаров, которые находятся в коробке. Коды маркировки сгруппированы по наименованиям товара, полный список открывается при нажатии на позицию.

← Приемка
Приобретение товаров и у...

(К) - ...00shs1

Сканируйте товар

Товар, сошлоь: 0 из 1 | План | Факт

ОБ-26483 Кроссовки Клеверенс, 39	6	0 пара
-------------------------------------	---	-----------

← Приемка
Приобретение товаров и у...

(К) - ...00shs1

ОБ-26483 Кроссовки Клеверенс, 39	0 (пара)
(К) - ...00shs1	0 (пара)
ОБ-26483 Кроссовки Клеверенс, 39	0 (пара)
(К) - ...00shs1	0 (пара)
ОБ-26483 Кроссовки Клеверенс, 39	0 (пара)
(К) - ...00shs1	0 (пара)
ОБ-26483 Кроссовки Клеверенс, 39	0 (пара)

Удалить все строки факта

4. После того как был отсканирован хотя бы один код маркировки товара в коробке (пример КМ см. ниже), внизу экрана появится кнопка «Принять целиком».

8G3ET1212_19P_905_36_12345

43,5 | 08.2019
Размер | Произведено

Артикул

кроссовки

Беговые кроссовки ASICS Patriot 10 — надежная модель для регулярных пробежек по шоссе. Верх кроссовок выполнен из дышащей сетчатой ткани, которая обеспечивает вентиляцию и комфорт. Эту модель отличает амортизированная промежуточная подошва из материала AmpliFoam. А съемные стельки EVA адаптируются к индивидуальным особенностям стопы и дарят комфорт во время бега на короткие дистанции.

Верх: Текстиль

Подкладка: Текстиль

Подошва: Резина

Цвет: Очень светлый желто-зелёный

Производитель: SHENZHEN BEST AGES FOOTWEAR CO., LTD., Китай, Garden A Junlinghaoting, Yanbu Dall.
Nanhai AGES FOOTWEAR CO., LTD., Китай, Garden GD Junlinghaoting, Yanbu Dall, Nanhai

Импортер: ООО "Обувной рай", 102030, Россия, Московская область, Химки, Куркинское шоссе, строение 223, тел. 8 (999) 888-77-66

ГЛН:

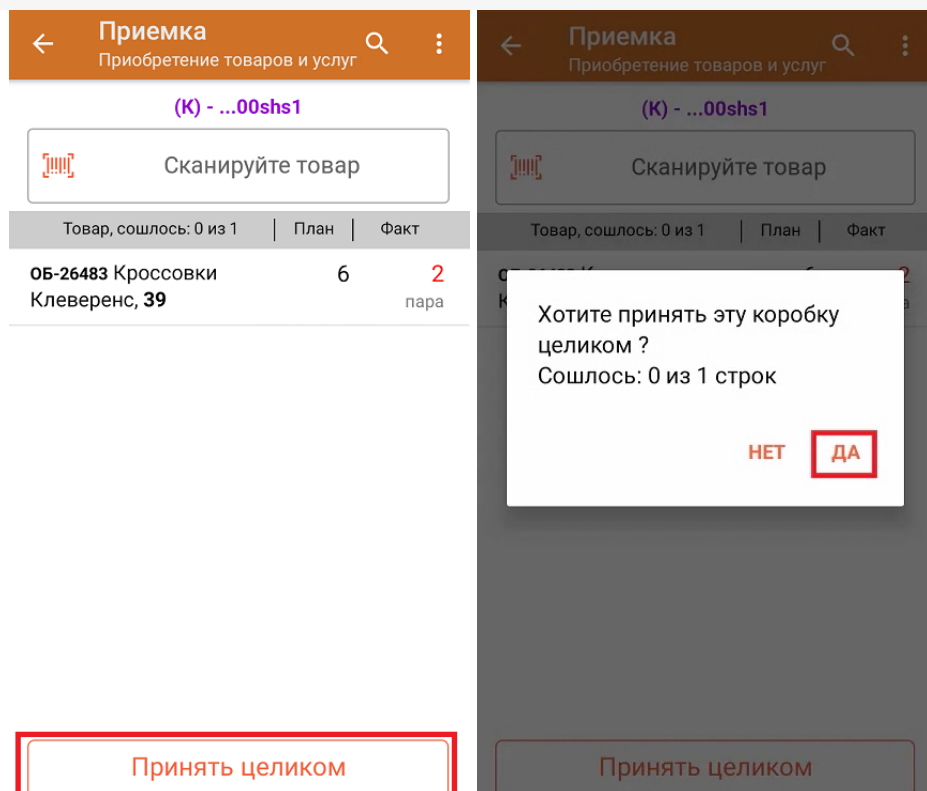
04650075190142

s/n:

dem035bf77604

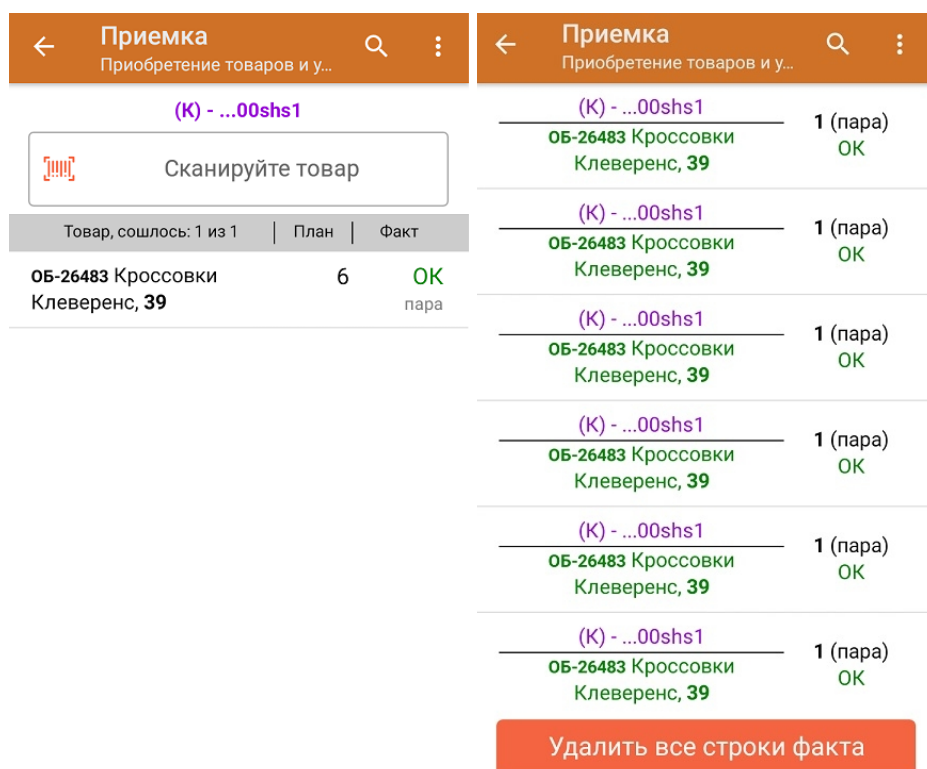
ЧЕСТНЫЙ
ЗНАК

Вы можете нажать на нее и принять коробку как полностью проверенную, при этом имея только один реально отсканированный КМ.



Также для того, чтобы принять коробку целиком, можно повторно отсканировать ШК коробки после того как был отсканирован хотя бы один КМ товара.


5. После того как коробка принята целиком, будет указано, что количество товара сошлось. Чтобы развернуть подробный список отсканированных КМ, нажмите на наименование товара.



Для того чтобы начать сканирование товара в новой коробке, отсканируйте ее ШК или нажмите кнопку «Назад».

6. В случае если в процессе выполнения операции будет отсканирован КМ товара из остатков, то его поиск будет происходить по [алгоритму, описанному в инструкции](#).
7. В главном меню операции «Приемка» можно указать склад, зону приемки и контрагента, проверить расхождение фактического и планового количества товара, а также [проверить корректность распечатанного](#)

кода маркировки. Если указана зона приемки, ее можно очистить с помощью одноименной кнопки.

← Приемка Приобретение товаров и услуг ТД00-000...	Приемка Приобретение товаров и услуг ТД00-000...
Скан: План/Факт	Сканируйте штрихкод зоны приемки
Скан: Расхождения	
Зона приемки «Т1-1»	
Проверка КМ	
Склад Тестовый (без ордеров и ячеек)	
Контрагент Global Trade Company GmbH	
Инфо	
Выйти	Очистить
	Назад

8. После окончания операции завершите документ. Это необходимо для того, чтобы можно было отправить его на [сервер Mobile SMARTS](#) (либо на ТСД в случае прямого обмена документами). Незавершенный документ отправить нельзя.

← Приемка Приобретение товаров и услуг ТД00-000...	← Приемка Приобретение товаров и услуг 0000-000...
Скан: План/Факт	Скан
Скан: Расхождения	Расхождения
Зона приемки «Т1-1»	Вы уверены, что хотите выйти?
Проверка КМ	ВРЕМЕННО ВЫЙТИ
Склад Тестовый (без ордеров и ячеек)	ЗАВЕРШИТЬ
Контрагент Global Trade Company GmbH	ОТМЕНА
Инфо	Выйти
Выйти	Настройки

После отправки на сервер документ необходимо загрузить в товароучетную программу для дальнейшей работы. Как это делается в 1С, Вы можете прочитать в статье [«Загрузка документов в 1С»](#), а как в Excel — в статье [«Интеграция «Магазина 15» через CSV и Excel»](#).

Не нашли что искали?



Задать вопрос в техническую поддержку

Полная приемка товаров по выгруженному на ТСД заданию с транспортными упаковками в «Складе 15 Вещевой»

Последние изменения: 2024-03-26

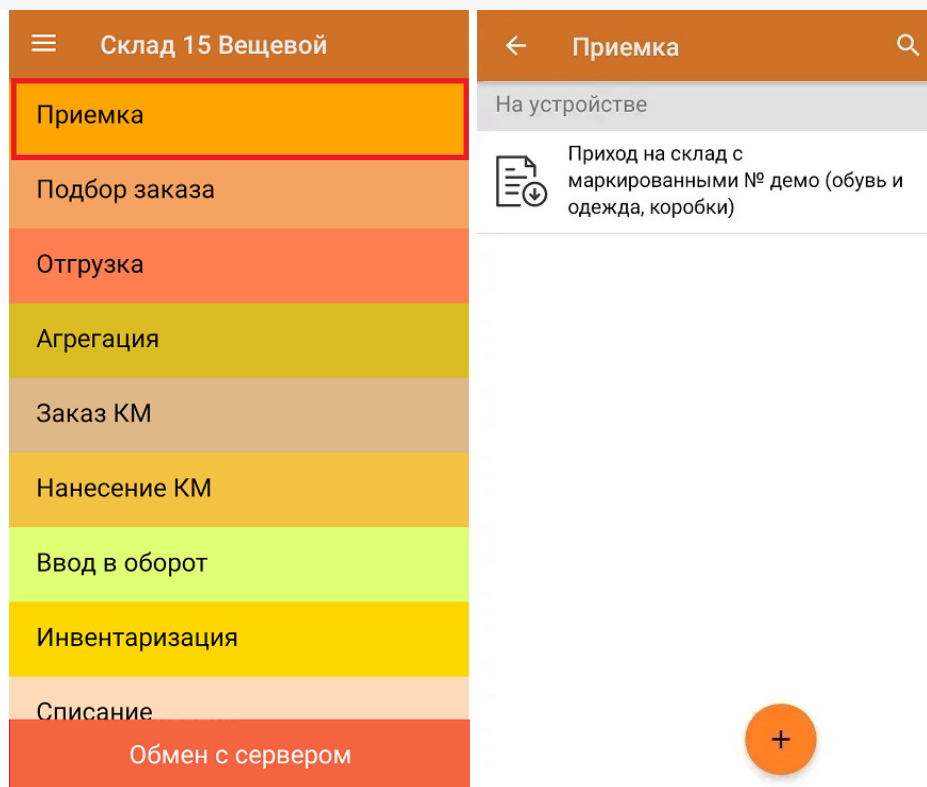
Документ-задание на полную приемку предварительно выгружается из товароучетной программы на ТСД. Как это сделать в случае, если вы используете 1С, читайте в следующей [статье](#), а если Exel — в статье [«Интеграция «Магазина 15» через CSV и Excel»](#).

Перед тем как начинать приемку обуви, необходимо убедиться, что в меню операции включена [соответствующая настройка](#) работы с маркированным товаром.

Также необходимо чтобы в документе была включена работа с транспортными упаковками в одном из режимов: «Коробки», «Коробки и палеты» (в выгруженном на ТСД документе режим работы с коробками задается в шапке документа, а для созданного на ТСД — в настройках режимов). Также выгруженный документ содержит информацию о том, какой товар принадлежит коробке (коробка выгружена в поле ИдКоробки).

←	Настройки режимов
Использовать ячейки	без ячеек
Использовать упаковки	коробки
Место поиска ТУ	план
Сканирование	открывает палету
Сканирование	открывает коробку
Назад	

1. В главном меню ТСД откройте операцию «Приемка» и выберите нужный вам документ.



2. В открывшемся окне появится список товаров в транспортной упаковке (палеты, коробки), которые необходимо принять на склад. В колонке «Номенклатура» отображается название товара. В колонку «План» записаны данные по количеству товара от поставщика. Колонка «Факт» отражает количество фактически отсканированного (принятого) товара.

← Приемка Приобретение товаров и у...		
Сканируйте упаковку		
Товар, сошло: 0 из 6	План	Факт
(К) - ...00shs1 ОБ-26483 Кроссовки Клеверенс, 39	6	0 пара
(К) - ...00shs2 ОБ-26483 Кроссовки Клеверенс, 42	6	0 пара
(К) - ...00shs3 ОБ-26483 Кроссовки Клеверенс, 36	3	0 пара
(К) - ...00shs3 ОБ-26483 Кроссовки Клеверенс, 42	3	0 пара
(К) - ...00cl10 ОД-55540401 Кожаная куртка мужская 07 (Черный, 48)	5	0 шт
(К) - ...00cl20	5	0


3. Отсканируйте ШК транспортной упаковки (в данном случае это коробка), который может иметь следующий вид:



(00)044447565537522001(21)321box1
(00)044447565537522001(21)321box1

После этого на экране отобразится список товаров, которые находятся в коробке. Коды маркировки сгруппированы по наименованиям товара, полный список открывается при нажатии на позицию.

← Приемка
Приобретение товаров и у...

(К) - ...00shs1
 Сканируйте товар

Товар, сошло: 0 из 1 | План | Факт


ОБ-26483 Кроссовки Клеверенс, 39	6	0 пара
-------------------------------------	---	-----------

← Приемка
Приобретение товаров и у...

(К) - ...00shs1	ОБ-26483 Кроссовки Клеверенс, 39	0 (пара)
(К) - ...00shs1	ОБ-26483 Кроссовки Клеверенс, 39	0 (пара)
(К) - ...00shs1	ОБ-26483 Кроссовки Клеверенс, 39	0 (пара)
(К) - ...00shs1	ОБ-26483 Кроссовки Клеверенс, 39	0 (пара)
(К) - ...00shs1	ОБ-26483 Кроссовки Клеверенс, 39	0 (пара)
(К) - ...00shs1	ОБ-26483 Кроссовки Клеверенс, 39	0 (пара)

Удалить все строки факта

4. В случае полной приемки необходимо отсканировать КМ каждого элемента в коробке, который находится на этикетке и может иметь следующий вид:


8G3ET1212_19P_905_36_12345

43,5 | 08.2019
Размер | Произведено

Верх: Текстиль

Подкладка: Текстиль


Подошва: Резина

Цвет: Очень светлый желто-зелёный

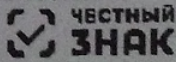
Производитель: SHENZHEN BEST AGES FOOTWEAR CO., LTD., Китай, Garden A Junlinghaoting, Yanbu Dall.
Nanhai AGES FOOTWEAR CO., LTD., Китай, Garden GD Junlinghaoting, Yanbu Dall, Nanhai

Импортер: ООО "Обувной рай", 102030, Россия, Московская область, Химки, Куркинское шоссе, строение 223, тел. 8 (999) 888-77-66

РЕСПУБЛИКА МАКЕДОНИЯ, БЫВШАЯ ЮГОСЛАВСКАЯ РЕСПУБЛИКА



GIIN: 04650075190142
s/n: dem035bf77604



В колонке «Факт» будет отображаться результат сканирования. Полный список отсканированных КМ открывается по нажатию на наименование товара.

← Приемка

Приобретение товаров и у...

🔍

⋮

(К) - ...00shs1

📷

Сканируйте товар

Товар, сошлось: 0 из 1

План

Факт

ОБ-26483 Кроссовки Клеверенс, 39	6	2 пара
-------------------------------------	---	-----------

Принять целиком

← Приемка

Приобретение товаров и у...

🔍

⋮

(К) - ...00shs1

📷

Сканируйте товар

Товар, сошлось: 1 из 1

План

Факт

ОБ-26483 Кроссовки Клеверенс, 39	6	ОК пара
-------------------------------------	---	------------

← Приемка

Приобретение товаров и у...

🔍

⋮

(К) - ...00shs1

ОБ-26483 Кроссовки
Клеверенс, 39

1 (пара)
ОК

(К) - ...00shs1

ОБ-26483 Кроссовки
Клеверенс, 39

1 (пара)
ОК

(К) - ...00shs1

ОБ-26483 Кроссовки
Клеверенс, 39

1 (пара)
ОК

(К) - ...00shs1

ОБ-26483 Кроссовки
Клеверенс, 39

1 (пара)
ОК

(К) - ...00shs1

ОБ-26483 Кроссовки
Клеверенс, 39

1 (пара)
ОК

(К) - ...00shs1

ОБ-26483 Кроссовки
Клеверенс, 39

1 (пара)
ОК

Удалить все строки факта

Для того чтобы начать сканирование товара в новой коробке, отсканируйте ее ШК или нажмите кнопку «Назад».

- В случае если в процессе выполнения операции будет отсканирован КМ товара из остатков, то его поиск будет происходить по [алгоритму, описанному в инструкции](#).
- В главном меню операции «Приемка» можно указать склад, зону приемки и контрагента, проверить расхождение фактического и планового количества товара, а также [проверить корректность распечатанного кода маркировки](#). Если ранее была указана зона приемки, ее можно очистить с помощью одноименной кнопки.

← Приемка

Приобретение товаров и услуг ТД00-000...

Скан: План/Факт

Скан: Расхождения

Зона приемки
«Т1-1»

Проверка КМ

Склад Тестовый (без ордеров и ячеек)

Контрагент Global Trade Company GmbH

Инфо

Выйти

Приемка

Приобретение товаров и услуг ТД00-000...

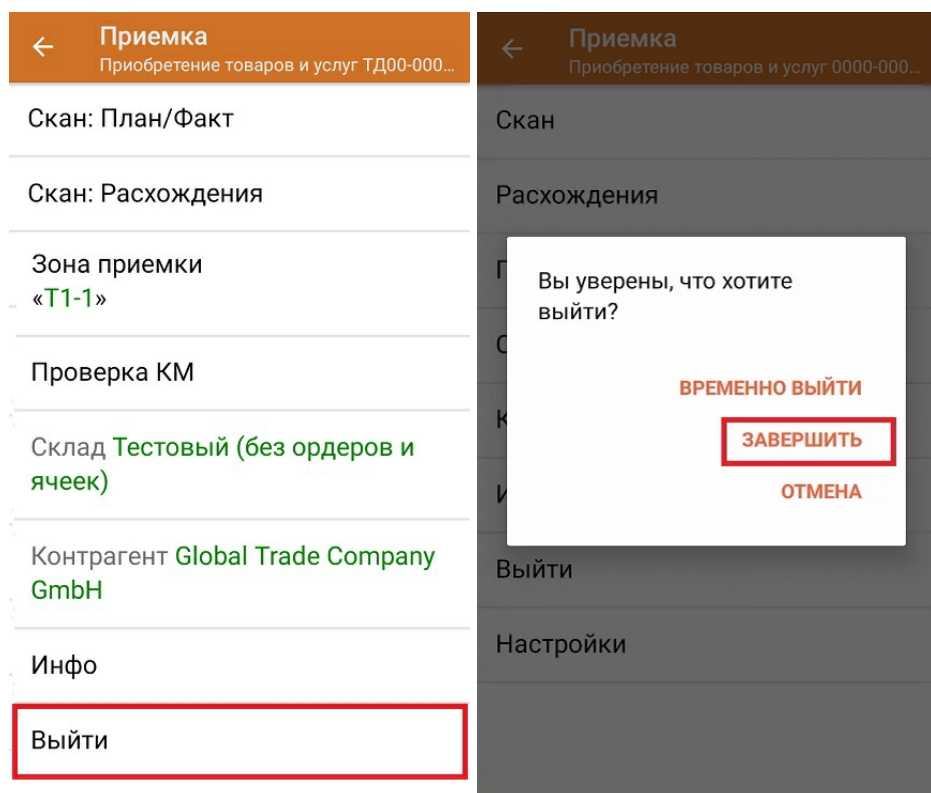
Сканируйте штрихкод зоны приемки

📷

Очистить

Назад

- После окончания операции завершите документ. Это необходимо для того, чтобы можно было отправить его на [сервер Mobile SMARTS](#) (либо на ТСД в случае прямого обмена документами). Незавершенный документ отправить нельзя.



После отправки на сервер документ необходимо загрузить в товароучетную программу для дальнейшей работы. Как это делается в 1С, Вы можете прочитать в статье [«Загрузка документов в 1С»](#), а как в Excel — в статье [«Интеграция «Магазина 15» через CSV и Excel»](#).

 Склад 15 ШМОТКИ, обувь, одежда, духи, шины, антисептики, БАДы

Не нашли что искали?



Задать вопрос в техническую поддержку

Доверительная приемка товаров по выгруженному на ТСД заданию с транспортными упаковками в «Складе 15 Вещевой»

Последние изменения: 2024-03-26

Документ-задание на доверительную приемку предварительно выгружается из товароучетной программы на ТСД. Как это сделать в случае, если вы используете 1С, читайте в следующей [статье](#), а если Exel — в статье [«Интеграция «Магазина 15» через CSV и Excel»](#).

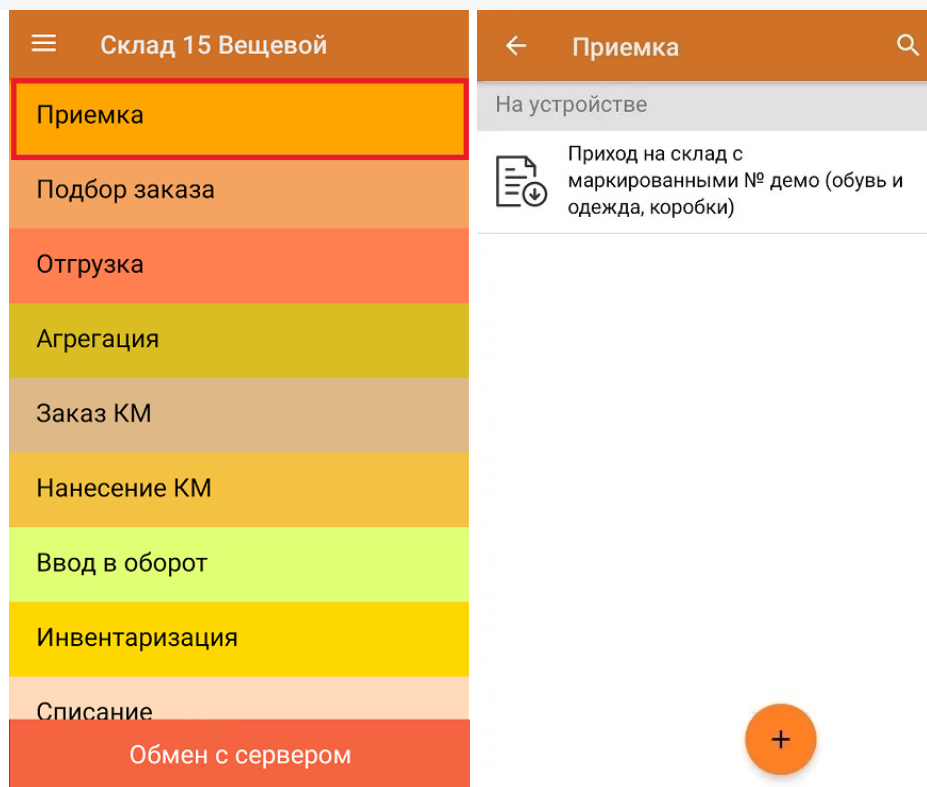
Перед тем как начать приемку обуви, необходимо убедиться, что в меню операции включена [соответствующая настройка](#) работы с маркированным товаром.

Также необходимо чтобы в документе была включена работа с транспортными упаковками в одном из режимов: «Коробки», «Коробки и палеты» (в выгруженном на ТСД документе режим работы с коробками задается в шапке документа, а для созданного на ТСД — в настройках режимов). Также выгруженный документ содержит информацию о том, какой товар принадлежит коробке (коробка выгружена в поле ИдКоробки).

В настройках должно быть указано, что сканирование ШК коробки сразу записывает её, как проверенную. При этом строки из плановой части, в которых указана эта коробка, попадут в фактическую часть документа.

← Настройки режимов
Использовать ячейки без ячеек
Использовать упаковки коробки
Место поиска ТУ план
Сканирование открывает палету
Сканирование записывает коробку
Назад

1. В главном меню ТСД откройте операцию «Приемка» и выберите нужный вам документ.



2. В открывшемся окне появится список товаров в транспортной упаковке (палеты, коробки), которые необходимо принять на склад. В колонке «Номенклатура» отображается название товара. В колонку «План» записаны данные по количеству товара от поставщика. Колонка «Факт» отражает количество фактически отсканированного (принятого) товара.

Приемка Приобретение товаров и у...		
Сканируйте упаковку		
Товар, сошло: 0 из 6	План	Факт
(К) - ...00shs1 ОБ-26483 Кроссовки Клеверенс, 39	6	0 пара
(К) - ...00shs2 ОБ-26483 Кроссовки Клеверенс, 42	6	0 пара
(К) - ...00shs3 ОБ-26483 Кроссовки Клеверенс, 36	3	0 пара
(К) - ...00shs3 ОБ-26483 Кроссовки Клеверенс, 42	3	0 пара
(К) - ...00cl10 ОД-55540401 Кожаная куртка мужская 07 (Черный, 48)	5	0 шт
(К) - ...00cl20	5	0

3. Отсканируйте ШК упаковки (пример ШК указан ниже).




(00)044447565537522001(21)321box1
(00)044447565537522001(21)321box1

4. После сканирования ШК упаковка будет принята как полностью проверенная. Для просмотра всех

принятых КМ в коробке нажмите на нее в списке.

← Приемка
Приобретение товаров и у...

(К) - ...00shs1

 Сканируйте товар

Товар, сошлось: 1 из 1 | План | Факт

ОБ-26483 Кроссовки Клеверенс, 39	6	OK пара
-------------------------------------	---	------------

← Приемка
Приобретение товаров и у...

(К) - ...00shs1

ОБ-26483 Кроссовки
Клеверенс, 39

1 (пара)
OK

(К) - ...00shs1

ОБ-26483 Кроссовки
Клеверенс, 39

1 (пара)
OK

(К) - ...00shs1

ОБ-26483 Кроссовки
Клеверенс, 39

1 (пара)
OK

(К) - ...00shs1

ОБ-26483 Кроссовки
Клеверенс, 39

1 (пара)
OK

(К) - ...00shs1

ОБ-26483 Кроссовки
Клеверенс, 39

1 (пара)
OK

(К) - ...00shs1

ОБ-26483 Кроссовки
Клеверенс, 39

1 (пара)
OK

Удалить все строки факта

- В случае если в процессе выполнения операции будет отсканирован КМ товара из остатков, то его поиск будет происходить по [алгоритму, описанному в инструкции](#).
- В главном меню операции «Приемка» можно указать склад, зону приемки и контрагента, проверить расхождение фактического и планового количества товара, а также [проверить корректность распечатанного кода маркировки](#). Если ранее была указана зона приемки, ее можно очистить с помощью одноименной кнопки.

← Приемка
Приобретение товаров и услуг ТД00-000...

Скан: План/Факт

Скан: Расхождения

Зона приемки
«Т1-1»

Проверка КМ

Склад Тестовый (без ордеров и
ячеек)


Контрагент Global Trade Company
GmbH

Инфо

Выйти

Приемка
Приобретение товаров и услуг ТД00-000...

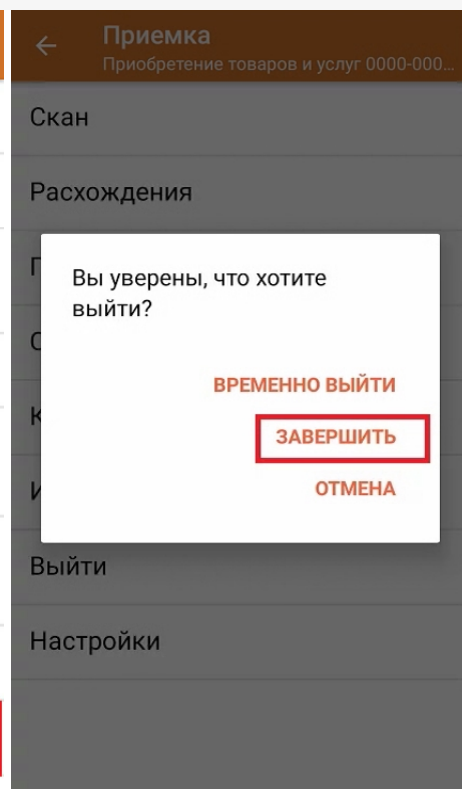
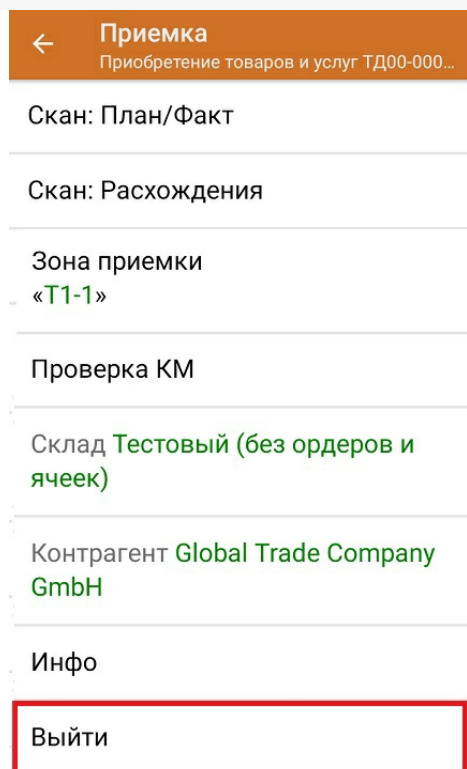
Сканируйте штрихкод **зоны
приемки**



Очистить

Назад

- После окончания операции завершите документ. Это необходимо для того, чтобы можно было отправить его на [сервер Mobile SMARTS](#) (либо на ТСД в случае прямого обмена документами). Незавершенный документ отправить нельзя.



После отправки на сервер документ необходимо загрузить в товароучетную программу для дальнейшей работы. Как это делается в 1С, Вы можете прочитать в статье [«Загрузка документов в 1С»](#), а как в Excel — в статье [«Интеграция «Магазина 15» через CSV и Excel»](#).

 Склад 15 ШМОТКИ, обувь, одежда, духи, шины, антисептики, БАДы

Не нашли что искали?



Задать вопрос в техническую поддержку