

Выгрузка документов с ТСД на сервер «Кировки» через утилиту обмена Excel/CSV

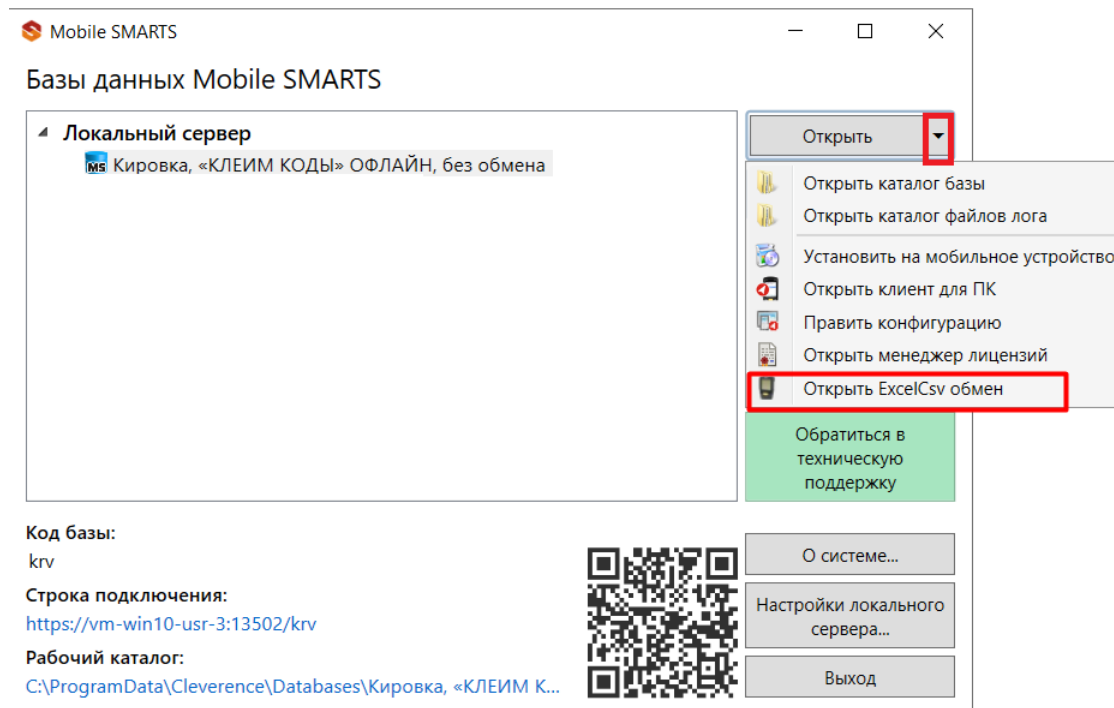
Последние изменения: 2024-03-26

После того как документ был завершен на мобильном устройстве, он отправляется на [сервер Mobile SMARTS](#). Для дальнейшей работы его необходимо отправить с сервера в учетную систему. В случае если «Кировка» интегрирована с учетной системой через файлы TXT, CSV, Exel, для отправки документа может использоваться специальная [утилита обмена Excel/CSV](#).

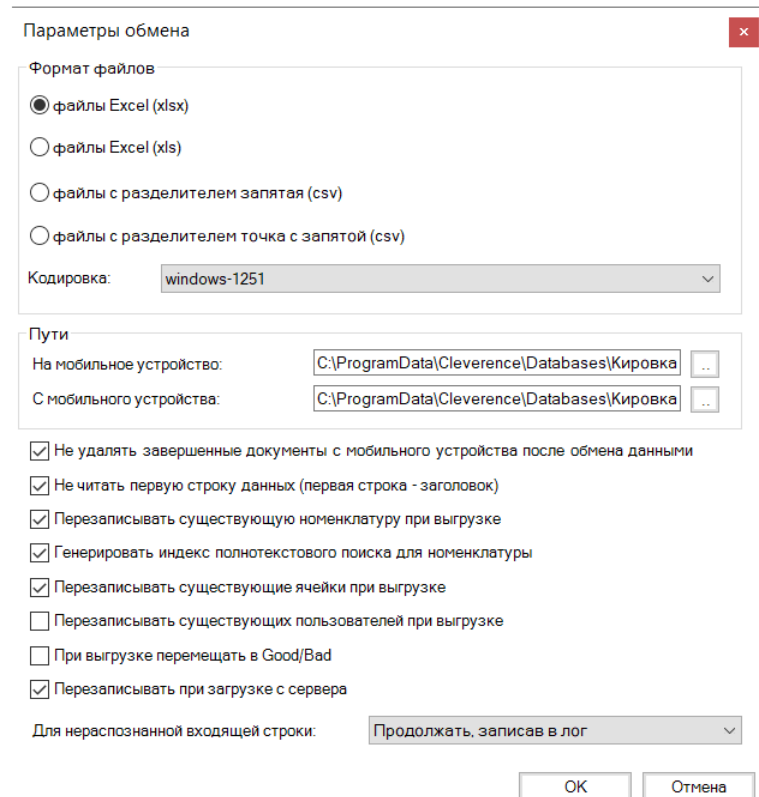
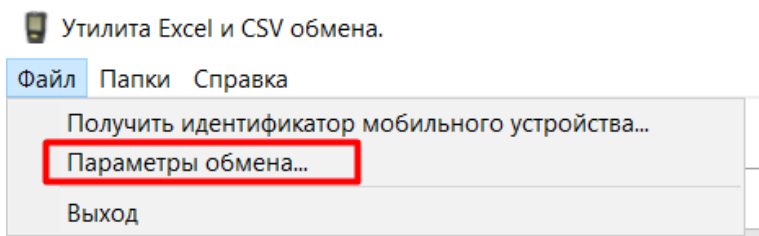
Кроме ручной выгрузки документов с ТСД через утилиту обмена Excel/CSV, можно настроить **автоматический файловый обмен на сервере**. В таком случае сервер будет следить за указанной папкой с файлами, и как только там будут происходить изменения (добавляться новые файлы или изменяться старые) их конвертация будет происходить автоматически.

Что необходимо для того, чтобы выполнить выгрузку завершенных документов:

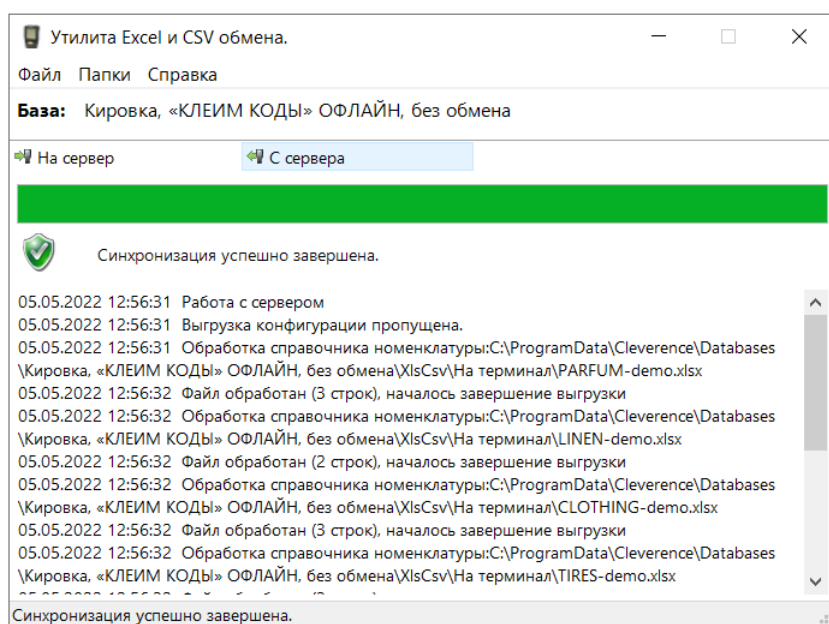
1. Открыть утилиту обмена в [менеджере баз Mobile SMARTS](#).









2. Перед началом выгрузки в открывшемся окне необходимо убедиться в правильности выставленных настроек обмена с помощью кнопок «Файл» —> «Параметры обмена».



3. Далее для начала обмена документами необходимо нажать на кнопку «С сервера». После этого начнется выгрузка документов в учетную систему.



4. Все успешно выгруженные с терминала сбора данных документы хранятся в папке базы по пути «C:\ProgramData\Cleverence\Databases\Имя вашей базы\XlsCsv\С терминала».

Имя	Дата изменения	Тип	Размер
 Архив	26.09.2019 17:23	Папка с файлами	
 Агрегация, переагрегация, разагрегаци...	07.11.2019 11:38	Лист Microsoft Ex...	11 КБ
 Нанесение КМ 25.09.19 15.38.51.xlsx	07.11.2019 11:37	Лист Microsoft Ex...	9 КБ
 Отгрузка 25.09.19 15.57.54.xlsx	07.11.2019 11:37	Лист Microsoft Ex...	9 КБ
 Сбор штрихкодов 25.09.19 13.10.04.xlsx	07.11.2019 11:37	Лист Microsoft Ex...	9 КБ
 Сбор штрихкодов 25.09.19 13.28.28.xlsx	07.11.2019 11:38	Лист Microsoft Ex...	9 КБ

Эту папку можно открыть из утилиты обмена Excel/CSV («Папки» —> «С терминала») или из менеджера баз Mobile SMARTS («Открыть» —> «Открыть каталог базы»).

Не нашли что искали?



Задать вопрос в техническую поддержку