

# Установка «Учёта 15» на ТСД с ОС Android

## Инструкция

Применимо к продуктам: **Учет 15**

Последние изменения: 2024-05-14

Чтобы работать с «Учётом 15» на мобильном устройстве (ТСД, смартфон), необходимо установить на него специальное клиентское приложение. Для этого нужно:

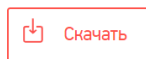
- скачать установочный .apk-файл с сайта «Клеверенса»:
  - на ПК и загрузить на ТСД по USB-проводу;
  - сразу на устройство;
  - на устройство по QR-коду.
- установить приложение на ТСД.

Для того чтобы просто протестировать «Учёт 15», необязательно устанавливая его на устройство. Можно воспользоваться встроенным клиентом на ПК.

## Как скачать .apk-файл на ПК с сайта «Клеверенса»

1. Откройте [страницу продукта](#) в любом браузере на ПК и скачайте установочный файл по кнопке «Загрузить .АРК» (также можно найти его в [разделе «Загрузки»](#)).

от 42 256 руб.




Версия  
1.0.0.54

Размещено  
16.10.2023

Размер  
4.74 МБ

Скачано  
114 раз



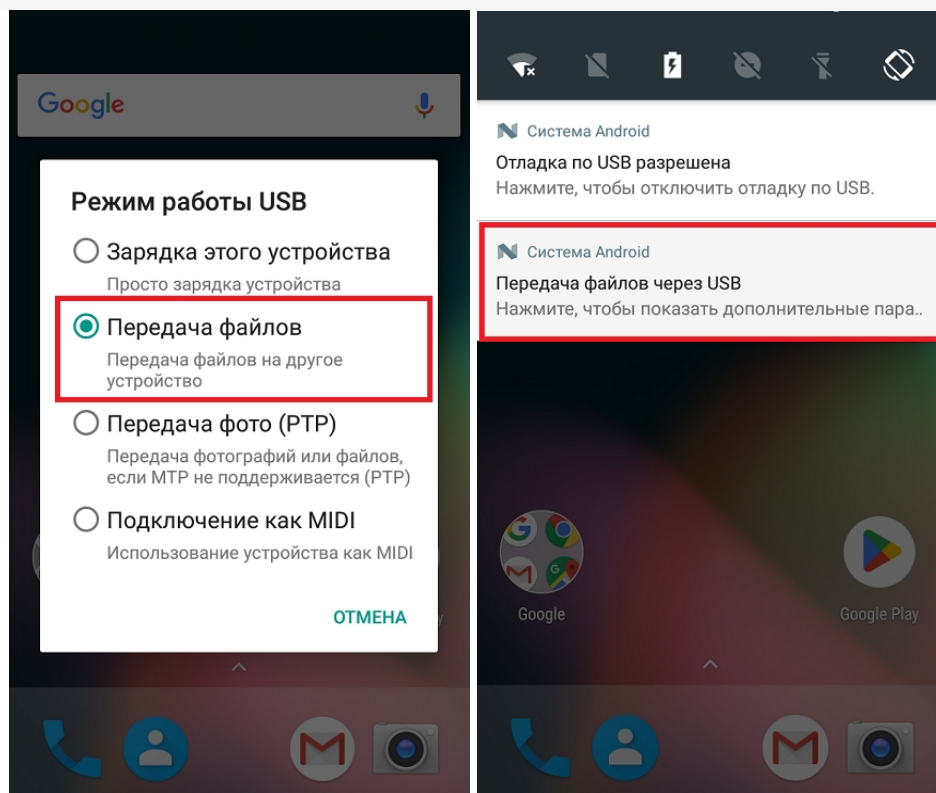
Условия оплаты: предоплата

Способы оплаты: безнал

В отсутствие лицензии работает в демо-режиме



2. Подключите устройство к вашему ПК с помощью [USB-кабеля](#) (в режиме «Передача файлов»).



3. Найдите скачанный файл в папке на ПК (по умолчанию это «Загрузки»), вызовите контекстное меню и нажмите «Отправить» → «Имя вашего устройства».

Этот компьютер

Загрузки

Поиск в: Загрузки

Имя	Дата изменения	Тип	Размер
Сегодня (2)			
<div><div></div><div>Cleverence Asset_15_for_android.apk</div></div>	05.02.2024 17:29	Файл "APK"	43 545 КБ

## Как скачать .apk-файл на устройство с сайта «Клеверенса»

Если ваш терминал сбора данных подключен к сети Интернет, можно скачать установочный файл «Учёта 15» прямо на него.

Откройте любой браузер на вашем ТСД, и введите в поисковую строку «клеверенс» или «учет 15». Откройте страницу продукта «Учёт 15» и скачайте установочный файл на ваш ТСД с помощью кнопки «Загрузить .APK».

от 42 256 руб.

Условия оплаты: предоплата

Способы оплаты: безнал

**Скачать**

Версия	Размещено	Размер
1.0.0.54	16.10.2023	4.74 МБ

Скачано 114 раз

В отсутствие лицензии работает в демо-режиме

**Загрузить .APK**

Всего: 114

Всего: 114

Всего: 114

Всего: 114

Всего: 114

Всего: 114

Всего: 114

## Как скачать .apk-файл на устройство по QR-коду

Если ваш терминал сбора данных подключен к сети Интернет и умеет считывать 2D-штрихкоды, можно скачать установочный файл «Учёта 15» прямо на него.

1. Откройте [страницу «Учёта 15»](#) в любом браузере на ПК и наведите курсор мыши на кнопку «Загрузить .APK». Появится всплывающее окно с QR-кодом.

от 42 256 руб.

**Скачать**

Версия	Размещено	Размер	Скачано
1.0.0.54	16.10.2023	4.74 МБ	114 раз

Условия оплаты: предоплата

Способы оплаты: безнал

В отсутствие лицензии работает в демо-режиме

**Загрузить .APK**

Отсканируйте QR-код на устройстве, чтобы загрузить приложение

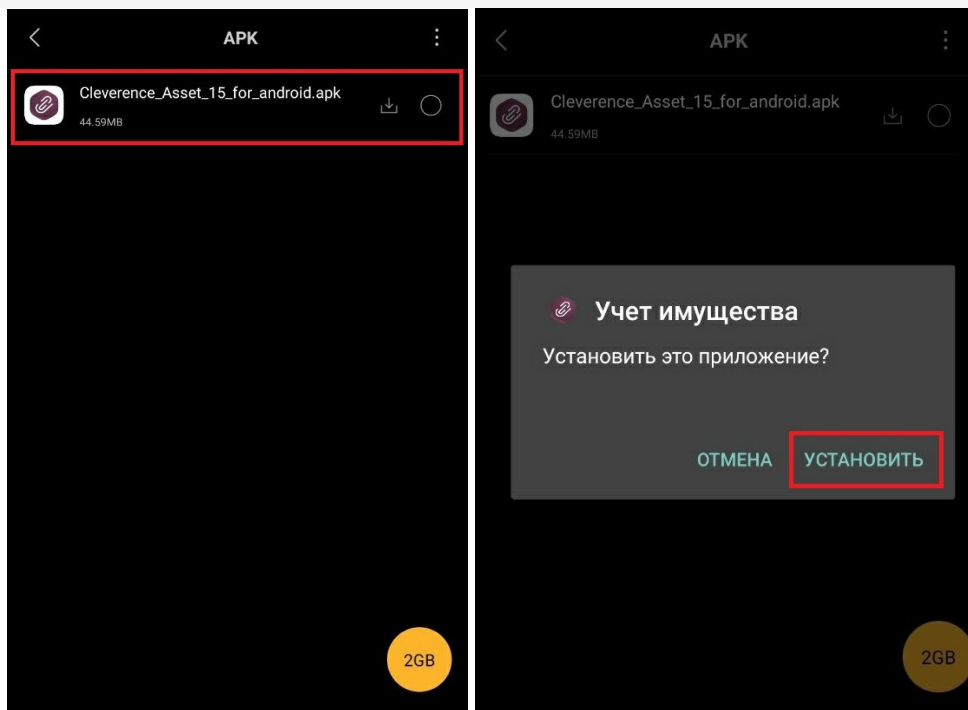
2. Далее можно воспользоваться одним из способов:

- если на ТСД установлено любое приложение для считывания QR-кодов, откройте его и отсканируйте предложенный код (с помощью фотокамеры);
- если такого приложения нет, можно запустить любой браузер на устройстве, поставить курсор в поисковую строку и отсканировать предложенный QR-код с помощью встроенного сканера.

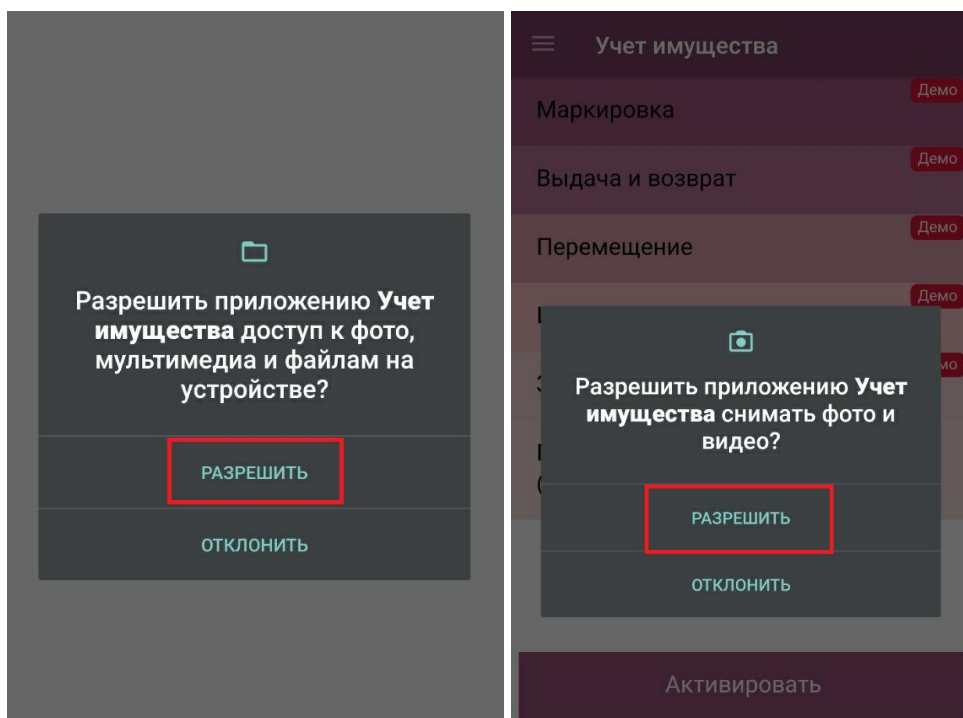
3. После сканирования QR-кода появится ссылка на скачивание установочного файла «Учёта 15» (в приложении), либо же скачивание начнется автоматически (если вы воспользовались браузером).

## Как установить приложение на ТСД

1. После того как файл загружен [одним из перечисленных способов](#), найдите его на вашем устройстве (это может быть папка «Мои файлы» / «Проводник» / «Download» / «Загрузки») и запустите установку «Учёта 15». Выполняйте последовательные шаги, указанные на экране устройства.



2. Для корректной работы необходимо предоставить приложению все требуемые разрешения.



Не нашли что искали?



Задать вопрос в техническую поддержку