

Постановка пивного кега на кран в «Магазине 15»

Применимо к продуктам: **Магазин 15**

Последние изменения: 2024-04-12



С 15 января 2024 года каждый розничный продавец разливного пива должен передавать в информационную систему мониторинга сведения для каждого кега, подключенного к оборудованию для розлива ([подробнее тут](#)). В связи с этим мы добавили в «Магазин 15» [бизнес-процесс «Постановка кега на кран»](#), с помощью которого можно просто и удобно соблюдать новое законодательство.

Бизнес-процесс «Постановка кега на кран» есть в следующих конфигурациях «1С: Предприятия»:

- [Управление торговлей 11.5](#)
- [Розница 2.3](#)
- [Розница 3.0](#)
- [Управление нашей \(небольшой\) фирмой \(3.0\)](#)
- [Штрих-М: Торговое предприятие 7](#)

Настройки подключения кега в «1С: Предприятие»

Перед началом работы с кегами необходимо [заполнить параметры подключения кега в 1С](#).

Подключение кега к оборудованию розлива *



Статус: К подключению



Номенклатура: Пиво кег 30 л

Код маркировки: (01)07611682001938(21)5iilmsl

Организация: 1С-Пабблинг

Подразделение: Торговое направление

Склад: Торговый зал

Адрес: 127434, Город Москва, вн.тер.г. муниципальный округ Ти ...

Дата подключения: 03.11.2023 Срок реализации: 20.12.2023

Комментарий:

Если одно наименование номенклатуры подключено к нескольким устройствам розлива, то комментарий может быть полезен при оформлении продажи для выбора кода маркировки. Например: Кран №1

Объем слива: 1,000

Объем ежедневной потери при промывке и санитарно-гигиенической обработке пивной магистрали. Используется при расчете остатка в форме проверки кодов маркировки.

Подключить к оборудованию

Заккрыть

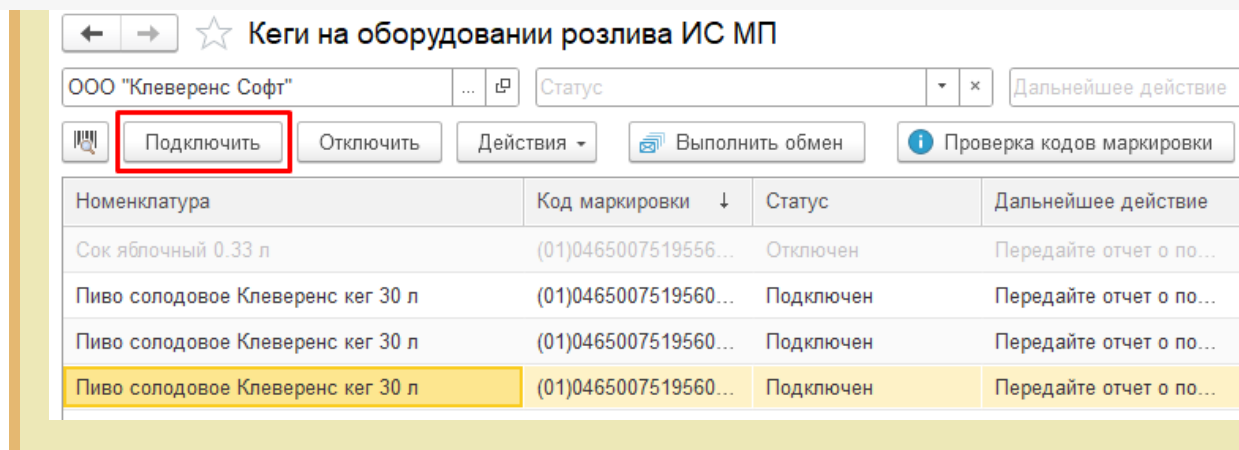
Еще ▾

?

- **Организация** — заполняется из соответствующего **глобального параметра**.
- **Подразделение** — берется из **данных заполнения** (если организация не относится к ИП и включена константа «Использовать обособленные подразделения, выделенные на отдельный баланс»).
- **Склад** — необходимо заполнить в документе «Списание» на ТСД.
- **Адрес** — из данных заполнения.
- **Код ФИАС (для ИП)** — из данных заполнения (если данных заполнения нет, но заполнен адрес, выполняется попытка получить код ФИАС по данным адреса).
- **Дата подключения** — дата завершения документа на ТСД (если не заполнена, то текущая дата сеанса).
- **Срок реализации:**
 - Если на ТСД **включена работа со сроками годности** — используется срок годности из документа ТСД.
 - Если на ТСД отключена работа со сроками годности — [Дата подключения] + [Срок реализации по умолчанию].
- **Комментарий** — не заполняется.
- **Объем слива** — из данных заполнения.

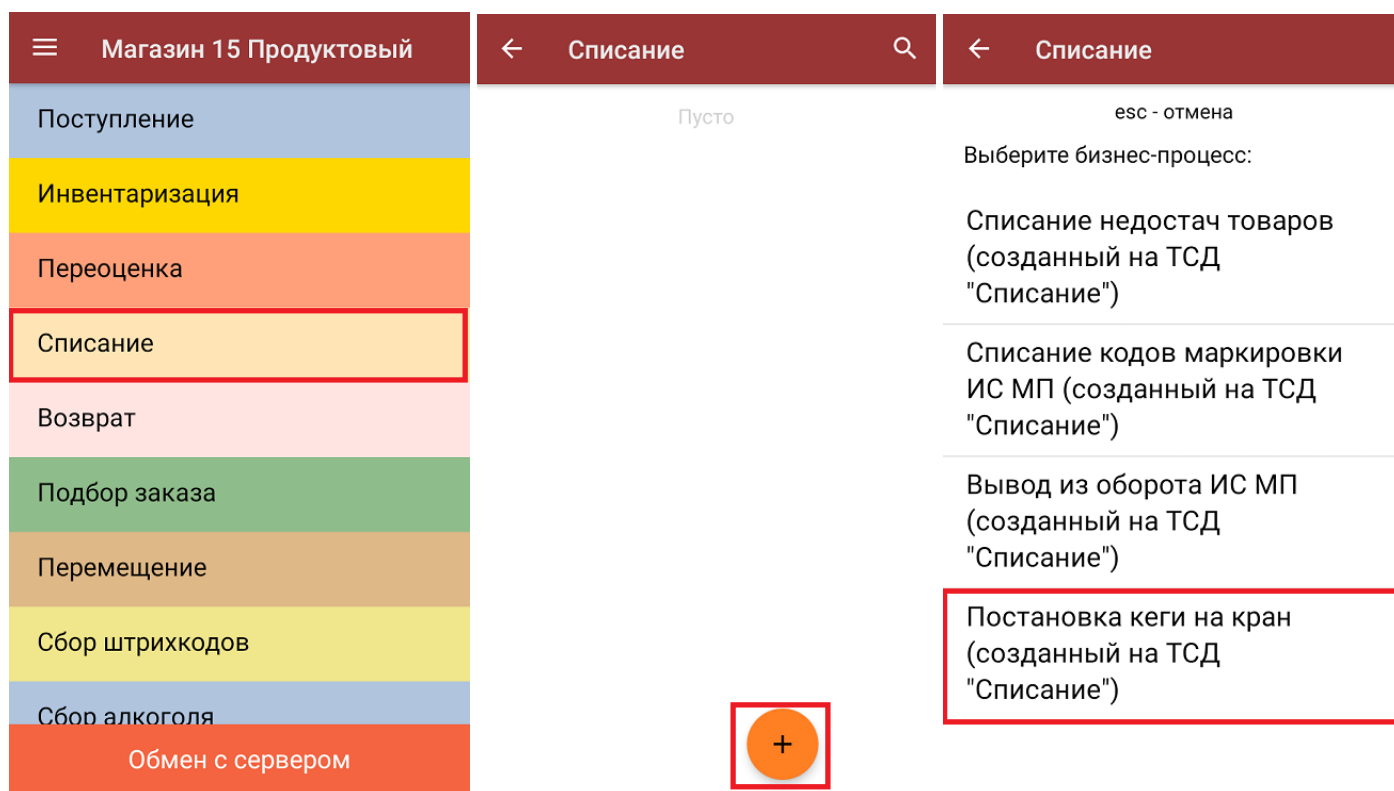
После заполнения параметров нажмите кнопку «Подключить к оборудованию». Если любое из перечисленных полей было заполнено некорректно, загрузка документа отменится с ошибкой.

Данные заполнения — статистические данные, собранные по последним документам подключения кега в разрезе организаций. Это те данные, которые заполняются по умолчанию на типовой форме подключения кега, если создать новое подключение по кнопке «Подключить».

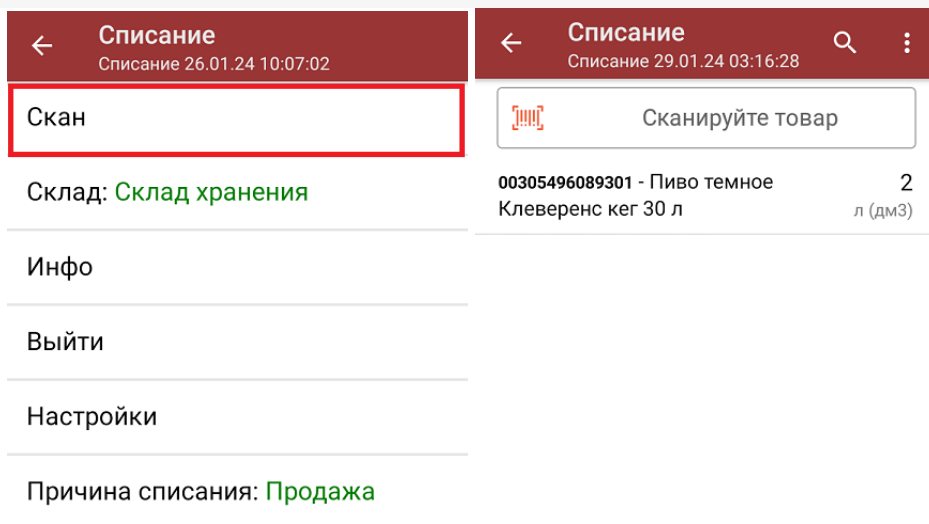


Как собрать данные по кегам для отправки в Честный ЗНАК

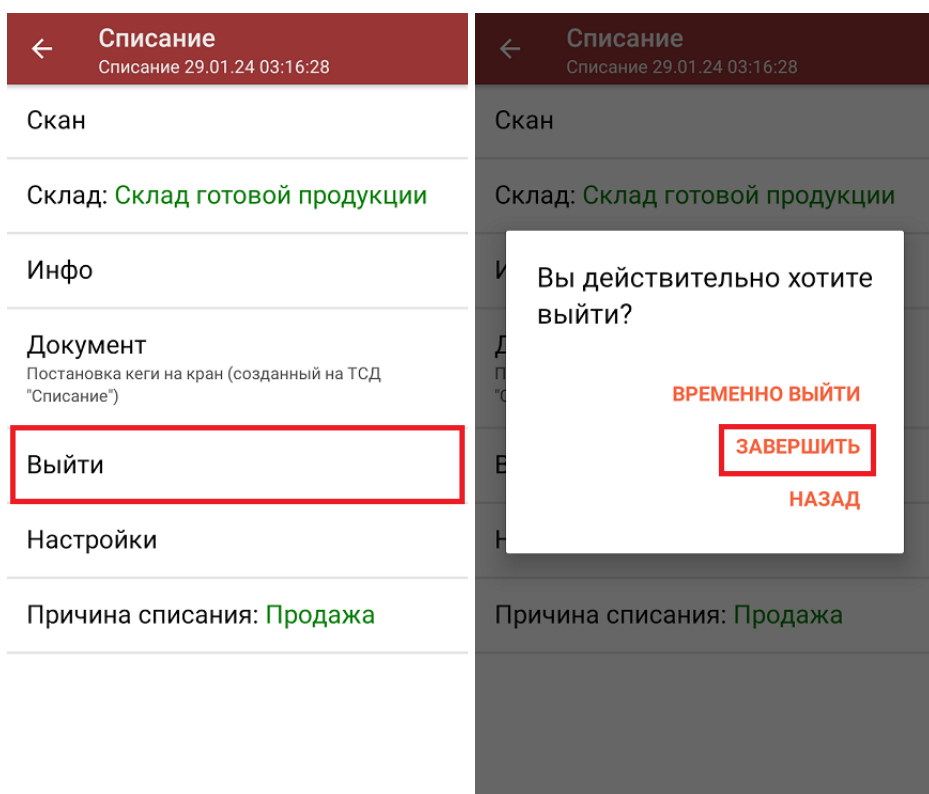
1. Установите кегу на кран.
2. Откройте на ТСД или смартфоне «Магазин 15» → «Списание» → новый документ → выберите бизнес-процесс «Постановка кеги на кран (созданный на ТСД «Списание»)».



3. В главном меню операции укажите склад и нажмите «Скан», а затем отсканируйте код маркировки на кеге (в один документ списания можно сканировать несколько кег).



4. Завершите документ на устройстве и отправьте его в «1С: Предприятие» ([вручную](#) или [автоматически](#) — в зависимости от режима работы).



В 1С на каждую отсканированную кегу будет заведен отдельный документ (например, в один документ «Списание» были отсканированы 3 кеги, а в 1С для них будут созданы 3 документа).

5. Далее начнется проверка полученных кодов маркировки в 1С. Если при проверке возникнет ошибка, причина может быть в следующем:

Сообщения:

- Не заполнена организация в глобальных параметрах.
- Данные документа обработаны с ошибкой! Причина: Не заполнена организация в глобальных параметрах.

- в строке ТСД не заполнено поле Маркировка (или заполнено значением «ИСМП»), при этом по номенклатуре строки признак маркировки определить не удалось;
- признак маркировки — не «Пиво»;
- код маркировки отсутствует в справочнике «Штрихкоды упаковок и товаров»;
- с КМ все в порядке, но возникла ошибка при создании нового подключения или изменения существующего.

6. Если проверка кодов маркировки завершена успешно, необходимо самостоятельно отправить полученные документы в Честный ЗНАК.

←

→

☆

Кеги на оборудовании розлива ИС МП

ООО "Клеверенс Софт"

...

Статус

▼

×

Дальнейшее действие

▼

×

Ответственн

Подключить

Отключить

Действия ▼

Выполнить обмен

Проверка кодов маркировки

Номенклатура	Код маркировки ↓	Статус	Дальнейшее действие	Срок реализац
Сок яблочный 0.33 л	(01)04650075195567(21)5wiclk=?9le%	Отключен	Передайте отчет о подключении	12.01.2024
Пиво солодовое Клеверенс кег 30 л	(01)04650075195604(21)5/TVCHp	Отключен	Передайте отчет о подключении	20.01.2024
Пиво солодовое Клеверенс кег 30 л	(01)04650075195604(21)5dDiLRg	Отключен	Передайте отчет о подключении	20.01.2024
Пиво солодовое Клеверенс кег 30 л	(01)04650075195604(21)5GEuYwd	Подключен	Передайте отчет о подключении	29.01.2024
Пиво солодовое Клеверенс кег 30 л	(01)04650075195604(21)5hfoDW	Подключен	Передайте отчет о подключении	31.01.2024
Пиво солодовое Клеверенс кег 30 л	(01)04650075195604(21)5/Ttest	Подключен	Передайте отчет о подключении	29.01.2024
Пиво солодовое Клеверенс кег 30 л	(01)04650075195604(21)5/TVCH1	Подключен	Передайте отчет о подключении	02.02.2024

Не нашли что искали?

?

Задать вопрос в техническую поддержку