

# Перемещение между складами по выгруженному из товароучетной системы заданию

Последние изменения: 2024-03-26

Операция «Перемещение по складам» производится в соответствии со следующими бизнес-процессами:

- [Перемещение товаров \(Заказ на перемещение\)](#)
- [Перемещение товаров \(проверка документа на ТСД\)](#)

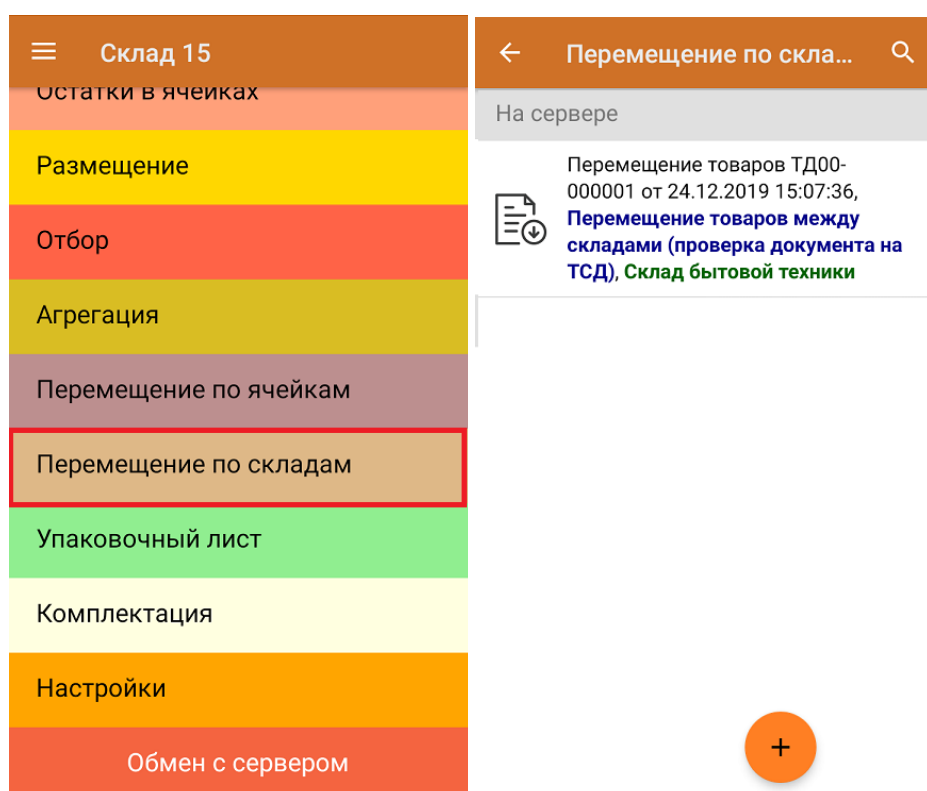
Перемещение товара между складами по факту происходит по следующему алгоритму:

1. На ТСД из товароучетной системы выгружается документ, в котором содержится информация о том, какие товары перемещаются между складами. В качестве такого документа может использоваться «Заказ на перемещение» или «Перемещение товаров».
2. Кладовщик начинает сканирование товара, который подлежит перемещению с одного склада на второй (наименования этих складов уже указаны в задании).
3. Результатом данной операции становится документ «Перемещение товаров».

Перед тем, как начать работу, необходимо выгрузить документ на ТСД. Как это делается в случае, если вы используете 1С, читайте в следующей [статье](#), а если Excel — в статье «[Интеграция «Магазина 15» через CSV и Excel](#)».

## Перемещение по складам

1. В главном меню «Склада 15» выберите пункт «Перемещение по складам» и откройте документ «Перемещение товаров».



2. Склады, между которыми происходит перемещение товаров, уже указаны в документе, и просмотреть или изменить их можно в главном меню операции.

←

Перемещение по складам

Перемещение товаров ТД00-000001 от 2...

Скан: План/Факт

Скан: Расхождения

Склад откуда **Центральный склад**

Склад куда **Склад бытовой техники**

Инфо

Выйти

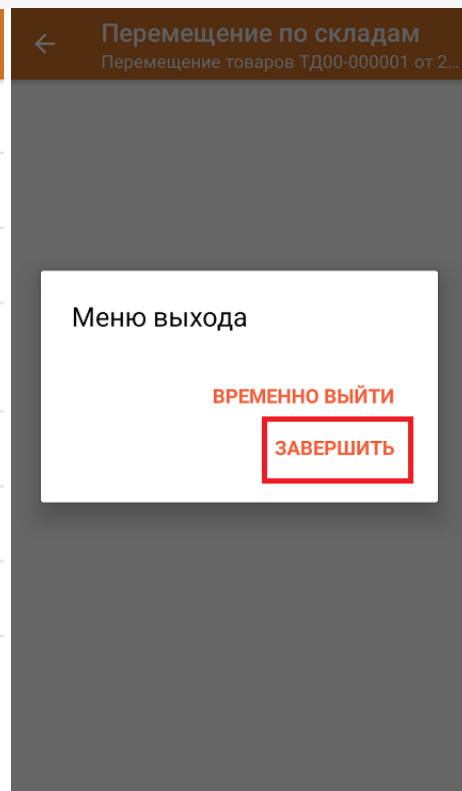
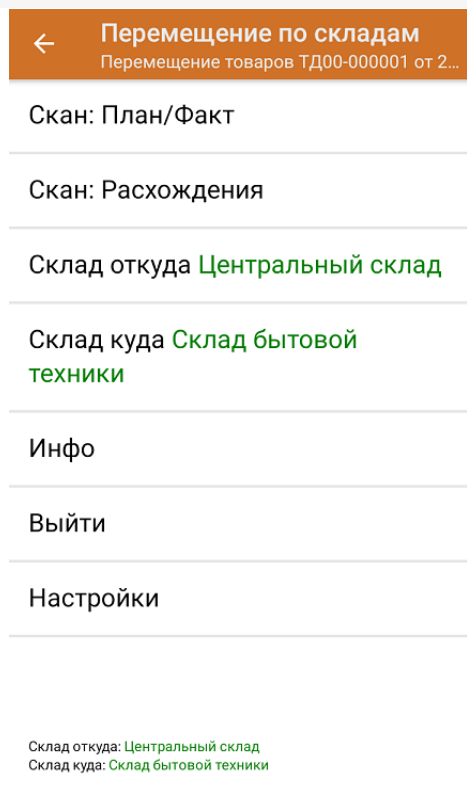
Настройки

Склад откуда: **Центральный склад**  
Склад куда: **Склад бытовой техники**

3. Для перехода в режим сканирования нажмите кнопку «Скан». Фактическое отсканированное количество и указанное в документе должны сойтись.

← Перемещение по... Перемещение товаров ТД...			← Перемещение по... Перемещение товаров ТД...		
Сканируйте товар			Сканируйте товар		
Товар, сошлось: 0 из 5			Товар, сошлось: 0 из 5		
План	Факт		План	Факт	
к-7778 Кофеварка BRAUN KF22R	5 шт (1 шт)	0	к-7778 Кофеварка BRAUN KF22R	5 шт (1 шт)	2
м-678 Миксер BINATONE HM 212,6 скор. 150вт	5 шт (1 шт)	0	м-678 Миксер BINATONE HM 212,6 скор. 150вт	5 шт (1 шт)	0
м-545 Миксер SOLAC мод.545	2 шт (1 шт)	0	м-545 Миксер SOLAC мод.545	2 шт (1 шт)	0
со-8888 Соковыжималка SOLAC Мод.541	5 шт (1 шт)	0	со-8888 Соковыжималка SOLAC Мод.541	5 шт (1 шт)	0
ч-980 Чайник BINATONE AEJ-1001, 2,2л	5 шт (1 шт)	0	ч-980 Чайник BINATONE AEJ-1001, 2,2л	5 шт (1 шт)	OK

4. После окончания операции завершите документ. Это необходимо для того, чтобы можно было отправить его на сервер Mobile SMARTS (либо на ТСД в случае прямого обмена документами). Незавершенный документ отправить нельзя.



После отправки на сервер документ необходимо загрузить в товароучетную программу для дальнейшей работы. Как это делается в 1С, вы можете прочитать в статье [«Загрузка документов в 1С»](#), а как в Excel — [«Интеграция «Магазина 15» через CSV и Excel»](#). Для «Склада 15» данные операции аналогичны.

 Склад 15

Не нашли что искали?



Задать вопрос в техническую поддержку