

Требования к «1С: Предприятию» для работы основной обработки «Магазина 15»

Последние изменения: 2024-03-26

1. Типы подключения клиента 1С
2. Типы баз, подключаемых к обработке 1С
3. Режимы работы с обработкой «Магазина 15»

Ключевым моментом работы с обработкой «Магазина 15» в 1С является тип подключения клиента 1С.

Редактирование информационной базы

Укажите параметры запуска:

Вариант аутентификации (определения пользователя):

☒ Выбирать автоматически

☐ Запрашивать имя и пароль

Скорость соединения: Обычная

Дополнительные параметры запуска:

Основной режим запуска:

☒ Выбирать автоматически

☐ Тонкий клиент

☐ Веб-клиент

☐ Толстый клиент

Версия 1С:Предприятия: 8.3

Разрядность:

< Назад Готово Отмена

Есть возможность использовать все типы подключения, с некоторыми ограничениями:

- толстый клиент (для онлайн- и оффлайн-режимов работы «Магазина 15»)
- тонкий клиент (доступен только в оффлайн-режиме работы)
- Web-клиент (возможна работа только в интерактивном (ручном) режиме, т.к. используется тонкий клиент)
- COM соединение (для онлайн-режима работы)

▼ Главное	
Идентификатор	OneC_Connector
▼ .Серверная БД	
База данных	
Сервер	
▼ .Файловая БД	
Путь	E:\1CBase\WMS_TL_Магазин15
▼ Поведение	
Асинхронные вызовы	Да
Макс. кол-во одновременн	0
При тайм-ауте	Вызывать исключение
Тайм-аут	0
▼ Прочее	
Версия 1С	8.3
Время жизни неиспользуем	0
Имя администратора класте	
Количество постоянных сое	0
Количество резервных соед	0
Обработка драйвера	C:\ProgramData\Cleverence\Базы Mobile SMARTS\C
Пароль	
Пароль администратора кл	
Пользователь	Администратор
Тип подключения	Менеджер COM-соединений (V8x.COMConnector)

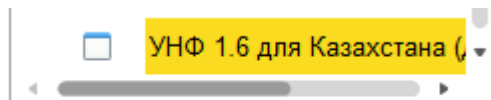
Для работы с обработкой необходимо запустить базу 1С. Обработка «Магазина 15» может использовать любую базу, независимо от ее расположения, так, как позволит ей это сделать **тип выбранного соединения**, а также в зависимости от разрешений, которые даны обработке для выполнения, и права доступа пользователя в базе 1С для работы со справочниками и документами.

К примеру, когда конфигурация располагается на Fresh-сервере 1С, там заблокирован запуск внешних обработок по умолчанию, и в этом случае работать с нашей обработкой не получится, пока не будет снято это ограничение. Но работать через тонкий клиент с опубликованной на http-сервере базой 1С, в интерактивном (ручном) режиме ничего не помешает.

Базы 1С, которые могут подключаться к обработке «Магазина 15», могут быть следующими:

Виды баз 1С
Онлайн-режим
Ручной режим

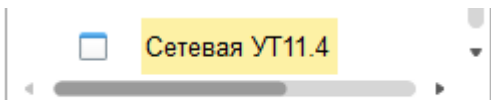
Файловые



File="E:\1CBase\Казахстан\УНФ1.6";



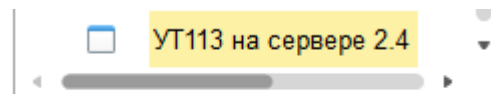
Файловые, расположенные в сетевой папке



File="\\10.0.0.22\1CBases\УТ 11.4 (демо



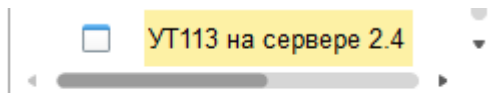
Серверные, расположенные на сервере



Srvr="srvsql";Ref="UT11.3";



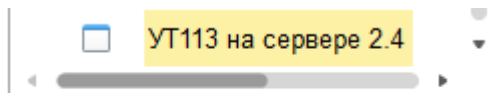
Серверные, с использованием клиент-серверного подключения



Srvr="srvsql";Ref="UT11.3";



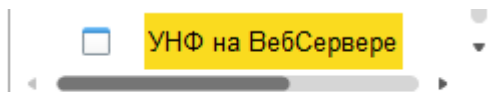
Серверные в RDP (файловый обмен через папку)



Srvr="srvsql";Ref="UT11.3";



Опубликованные на собственных веб-серверах 1С



ws="http://10.0.0.11/UNF";



Опубликованные на облачных-серверах.

Внимание!!! Требуются дополнительные права (права доступа на запуск внешних обработок, использование внешних компонент и др.) подключение возможно только через тонкий клиент.



При работе с обработкой «Магазина 15» может использоваться платформа 1С разрядностью x86 или x64.

Режимы работы с обработкой «Магазина 15»

Для работы с обработкой «Магазина 15» доступно два режима:

- Ручной режим (оффлайн) — в этом режиме работы используется обработка 1С в интерактивном режиме работы с базой в 1С, пользователь использует её для ручной выгрузки справочников и загрузки/выгрузки документов, в прямом режиме на ТСД или на сервер Mobile SMARTS.
- Онлайн-режим (связь с базой 1С в режиме реального времени) — обработка находится всегда в запущенном состоянии в фоновом режиме, используя COM-соединение с базой 1С. ТСД в этом режиме получает данные, справочники и документы напрямую из базы 1С через сервер Mobile SMARTS, и так же отправляет завершённые документы в базу 1С.

Не нашли что искали?



Задать вопрос в техническую поддержку