

# Операция «Приемка алкоголя» в «ЕГАИС 3» — режим «Бутылки»

Последние изменения: 2024-03-26

В операции «Приемка алкоголя» — режим «Бутылки», проверяются все бутылки.

Для работы с алкогольной акцизной маркой (сканирования штрихкодов PDF417 и Data Matrix) используйте ТСД, который **умеет сканировать 2D коды**.

Открываем выгруженный на ТСД документ и сканируем марку на бутылке.

← Приемка алкоголя

Создайте или выберите документ

На устройстве

ПоступлениеЕГАИС3 Полное  
Полная проверка

ПоступлениеЕГАИС3 Коробки  
Коробки

ПоступлениеЕГАИС3 Коробки и бутылки  
Коробки и бутылки

ПоступлениеЕГАИС3 Бутылки  
Бутылки

+

← Приемка алкоголя  
ПоступлениеЕГАИС3 Бутылки

ОШИБОК: НЕТ Проверено: 0/1200

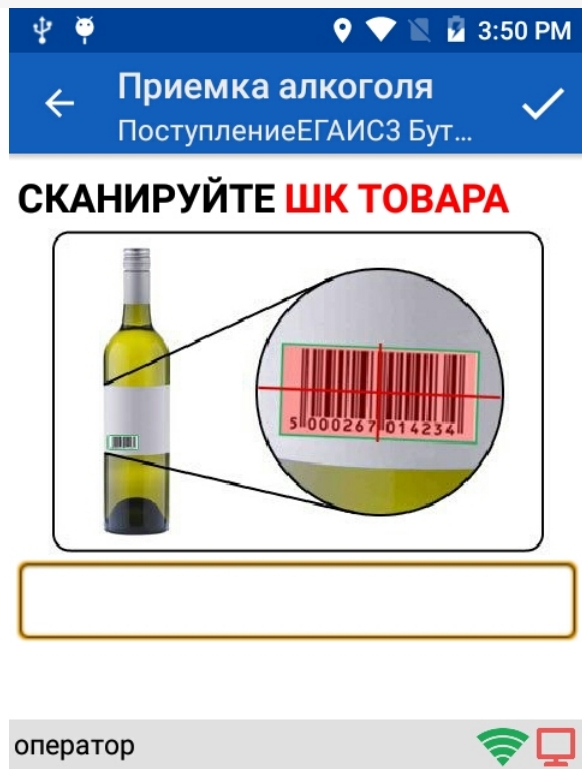
СКАНИРУЙТЕ МАРКУ С БУТЫЛКИ

Номенклатура	План	Факт
<div>ЧИСТЫЙ СОСТАВ ВОДКАЯ 40% 0,25Л , (бут.)</div>	400	0
<div>ВИСКМИКС напиток винный вкус виски и меда 0,5л 14%</div>	400	0

Меню

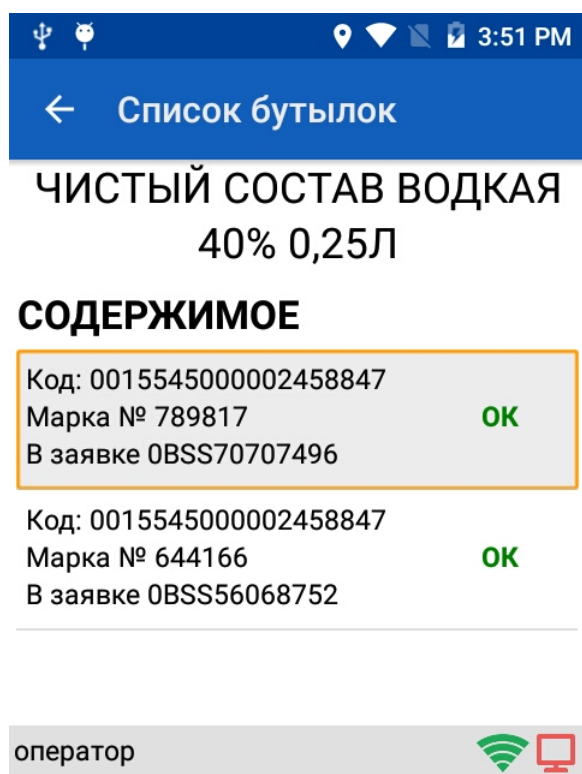
оператор

После этого будет предложено отсканировать штрихкод товара.



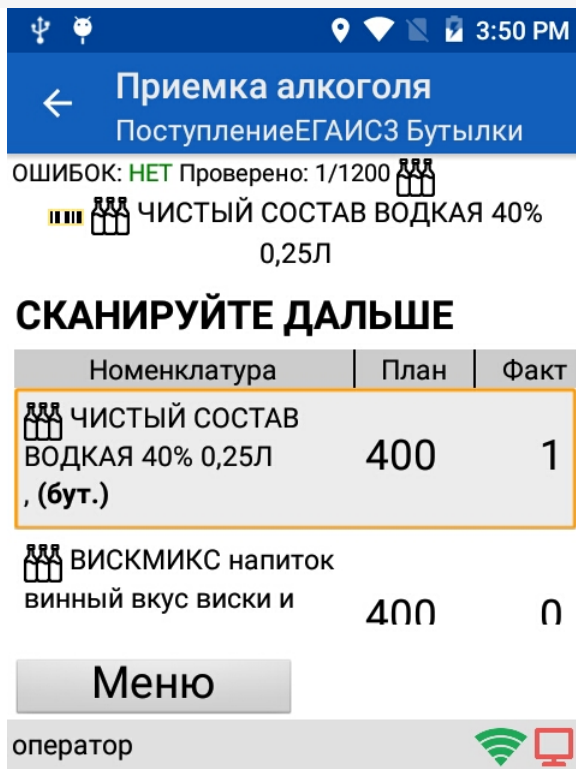
Сканируем все бутылки.

Можно посмотреть данные у сканированных бутылок.



Смотрите также:

- [Операция «Агрегация алкоголя» в «ЕГАИС 3»](#)
- [Операция «Инвентаризация алкоголя» в «ЕГАИС 3»](#)
- [Операция «Отгрузка алкоголя» в «ЕГАИС 3»](#)
- [Операция «Постановка на баланс» в «ЕГАИС 3»](#)
- [Операция «Приемка алкоголя» в «ЕГАИС 3» — режим «Коробки и бутылки»](#)
- [Операция «Приемка алкоголя» в «ЕГАИС 3» — режим «Коробки»](#)
- [Операция «Приемка алкоголя» в «ЕГАИС 3» — режим «Полная»](#)



проверка»

- Структура документов «ЕГАИС 3»



ЕГАИС3, Алкоголь, работа на ТСД

Не нашли что искали?



Задать вопрос в техническую поддержку