

# Списать товар со склада по факту

Последние изменения: 2024-03-26

В рамках «Склада 15» операция «Списание» по факту производится в соответствии со следующими бизнес-процессами:

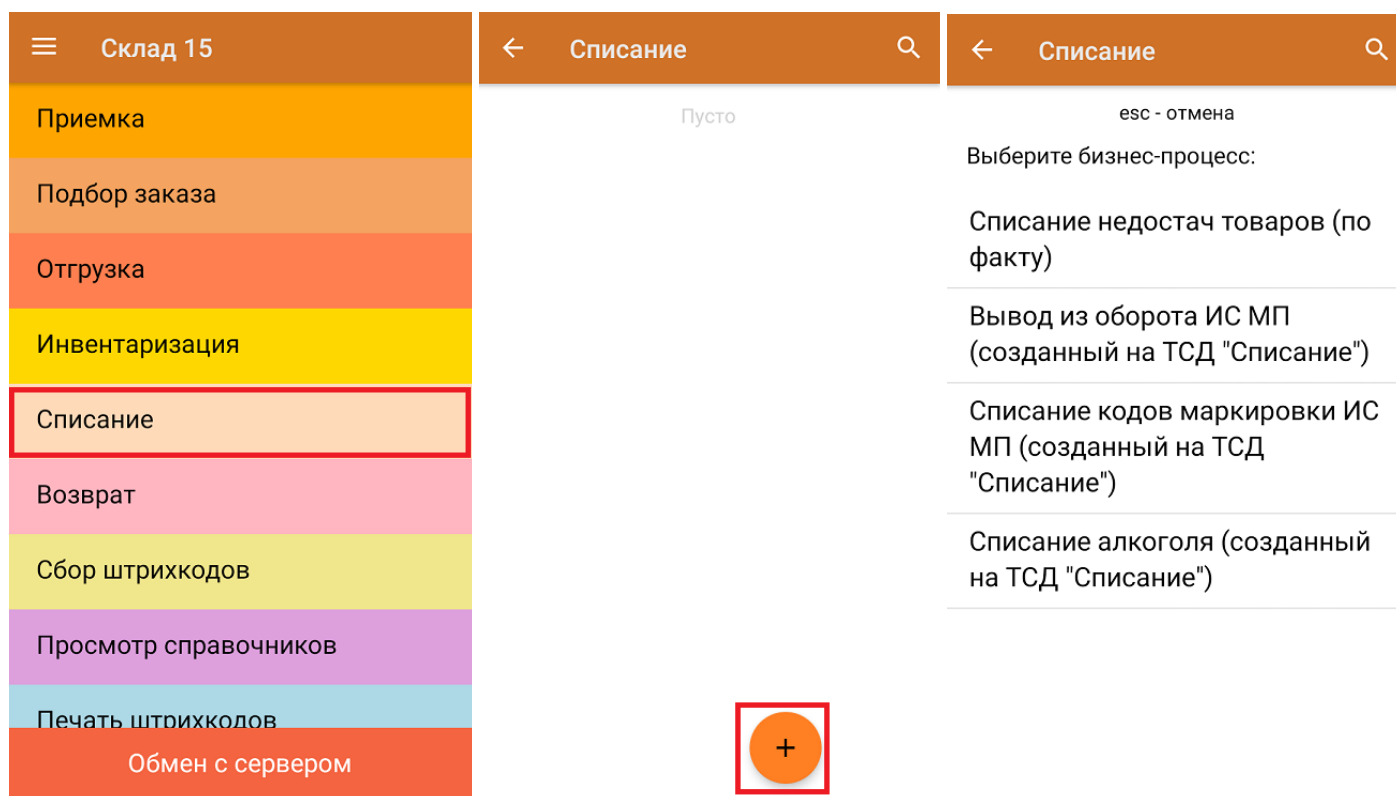
- [Списание недостат товаров \(по факту\)](#)
- [Выгрузка из ТСД \(созданный на ТСД «Списание»\)](#)

Списать товар со склада можно по факту, не опираясь на документ-задание. В таком случае операция осуществляется по следующему алгоритму:

1. Кладовщик создает на ТСД новый документ, в который будет записываться информация о товаре.
2. Начинается сканирование ШК. Результатом данной операции становится документ «Списание товаров», «Списание недостат товаров» или «Выгрузка из ТСД».

## Списание товара по факту

1. В главном меню ТСД откройте операцию «Списание» и создайте новый документ с помощью кнопки «Добавить». [Выберите бизнес-процесс](#), по которому итоговый документ будет загружаться в 1С.



2. В открывшемся меню можно выбрать склад, с которого списывается товар, заполнить причину списания, а также изменить настройки операции. Для перехода в режим сканирования нажмите кнопку «Скан».

←

Списание

Списание 10/05/23 09:32:04

Скан

Склад Тестовый (без ордеров и ячеек)

Причина списания  
Брак

Инфо

Выйти

Настройки

3. Откроется окно сканирования товара. После того, как ШК будет отсканирован, информация о товаре появится на экране. Вместо того, что бы несколько раз сканировать один и тот же товар, можно отсканировать его один раз и ввести количество.

←

Списание

Списание 10/05/23 09:32:04

✓

"22000000000101" - Арт-56789 Крупа "Геркулес"

1131 (кг), 61,95 р.

Было: 0 кг

Будет: 1 кг

Количество, кг

⊖

1

⊕

Далее

←

Списание

Списание 10/05/23 09:32:...

🔍

⋮

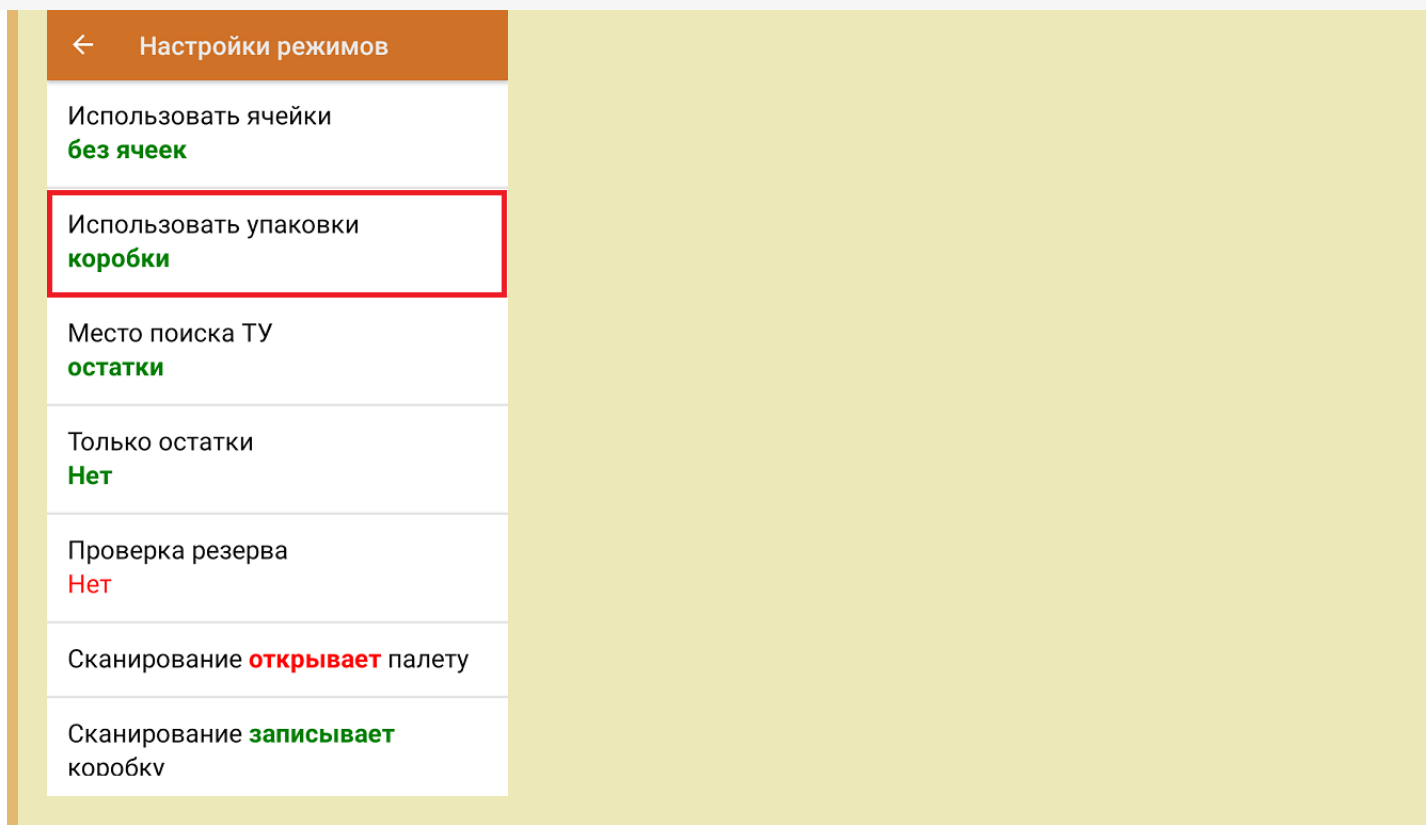
📷

Сканируйте товар

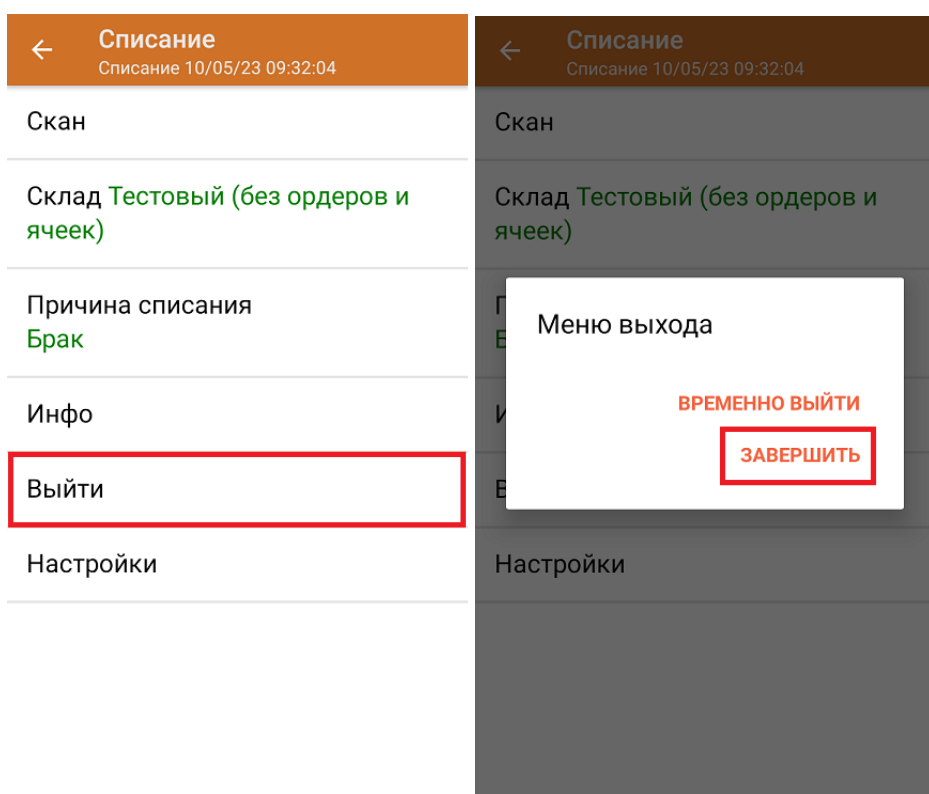
Товар, всего: 3	Факт
Арт-33344555 Ассорти (конфеты)	9 шт (1/1 упак)
Печенье Юбилейное "Утреннее"	1 пач
Арт-56789 Крупа "Геркулес"	7 кг, 1 мест

для ввода след. ед.  
можно сканировать дальше

В рамках операции «Списание» можно сканировать не только штрихкоды товаров. Также можно сканировать ШК коробки с товаром или ШК пустой коробки, чтобы агрегировать в нее товар прямо в процессе подбора заказа. Для этого укажите значение «Коробки» в пункте «Использовать упаковки» настроек операции.



4. После окончания операции завершите документ. Это необходимо для того, чтобы можно было отправить его на сервер Mobile SMARTS (либо на ТСД в случае прямого обмена документами). Незавершенный документ отправить нельзя.



После отправки документа на сервер необходимо загрузить его в товароучетную программу для дальнейшей работы. Как это делается в 1С, вы можете прочитать [«Загрузка документов в 1С»](#), а как в Excel — в статье [«Интеграция «Магазина 15» через CSV и Excel»](#).

Не нашли что искали?



Задать вопрос в техническую поддержку