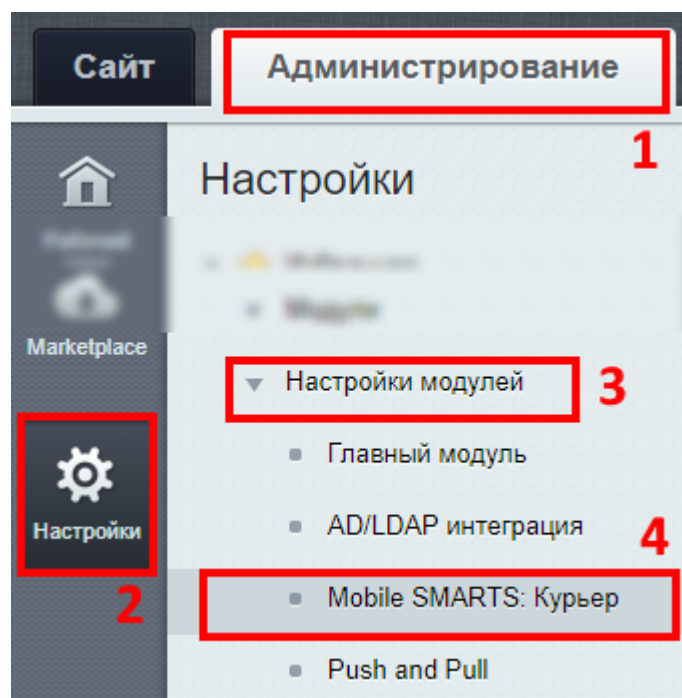


Как подключиться к базе «Курьера 15» из «1С-Битрикс»

Последние изменения: 2024-03-26

Перед началом работы с модулем необходимо, чтобы база «Курьера 15» была доступна по внешнему IP-адресу. Для защиты передаваемых данных рекомендуется использовать безопасное [соединение https](#).



Настройки модуля «Курьер 15»:

1. Зайдите в административную часть сайта.
2. «Настройки» --> «Настройки продукта»
3. Откройте настройки модулей.
4. Выберите модуль «Курьер 15».

Настройки подключения к базе «Курьер 15»

Рекомендуется использовать безопасное подключение, которое гарантирует, что информация, передаваемая на сервер, остается защищенной.

Подробнее смотрите статью «[Настройки безопасности подключения](#)».

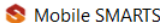
Строка подключения (с портом)
пример: 192.168.0.1:10500

Открыть в браузере

Логин

Пароль

- Указать полностью строку подключения к базе, например, `https://х.х.х.х:10502/1ed2cb0f-abf7-4230-a048-0afed3f2cb58`, где `х.х.х.х` — внешний IP адрес.


Mobile SMARTS
— □ ×

Базы данных Mobile SMARTS

▲ Локальный сервер
 ms Курьер 15, Расширенный

Открыть ▼
 Добавить ▼

Обратиться в техническую поддержку

Код базы:
4997ed18-eaab-4758-9cb1-0a0b94ad8423


Строка подключения:
<http://10501/4997ed18-eaab-4758-9cb1-0a0b94ad8423>

Рабочий каталог:
C:\ProgramData\Cleverence\Databases\4997ed18-eaab-4758...



О системе...
 Настройки локального сервера...
 Выход

Вместо строки подключения можно указать адрес сервера Mobile SMARTS и порт базы данных (указывать нужно именно порт базы).


Mobile SMARTS

✓ Сервер Mobile SMARTS
 Курьер 15, Расширенный

Состояние

Имя базы: Курьер 15, Расширенный

Адрес: <http://localhost:51896>

Состояние: Запущен

[Открыть файл лога](#)

Запустить сервер данных
 Остановить сервер данных

Настройки

Сохранить изменения
 Отменить изменения

- Укажите логин и пароль пользователя (подробнее смотрите «[Настройки безопасности подключения](#)»).

Строка подключения (с портом)
 пример: 192.168.0.1:10500

<https://х.х.х.х:10502/1ed2cb0f-abf7-4230-a048-0afed3f2cb58>

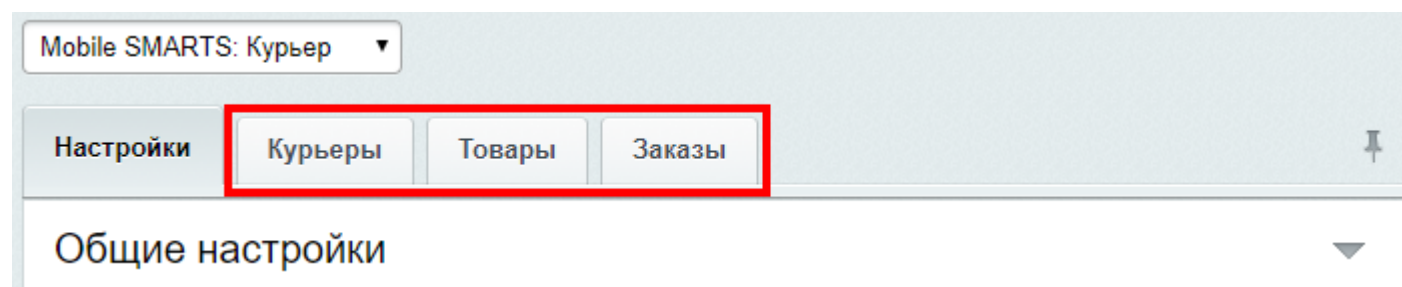
Открыть в браузере

Логин

Пароль

Обязательно сохраните настройки!

После подключения к базе «Курьера 15» в 1С-Битрикс станут доступны закладки для настройки курьеров, товаров и заказов.



 Курьер, интеграция, 1С-Битрикс

Не нашли что искали?



Задать вопрос в техническую поддержку