

# Подобрать заказ по факту

Последние изменения: 2024-03-26

Операция «Подбор заказа» по факту производится в соответствии со следующими бизнес-процессами:

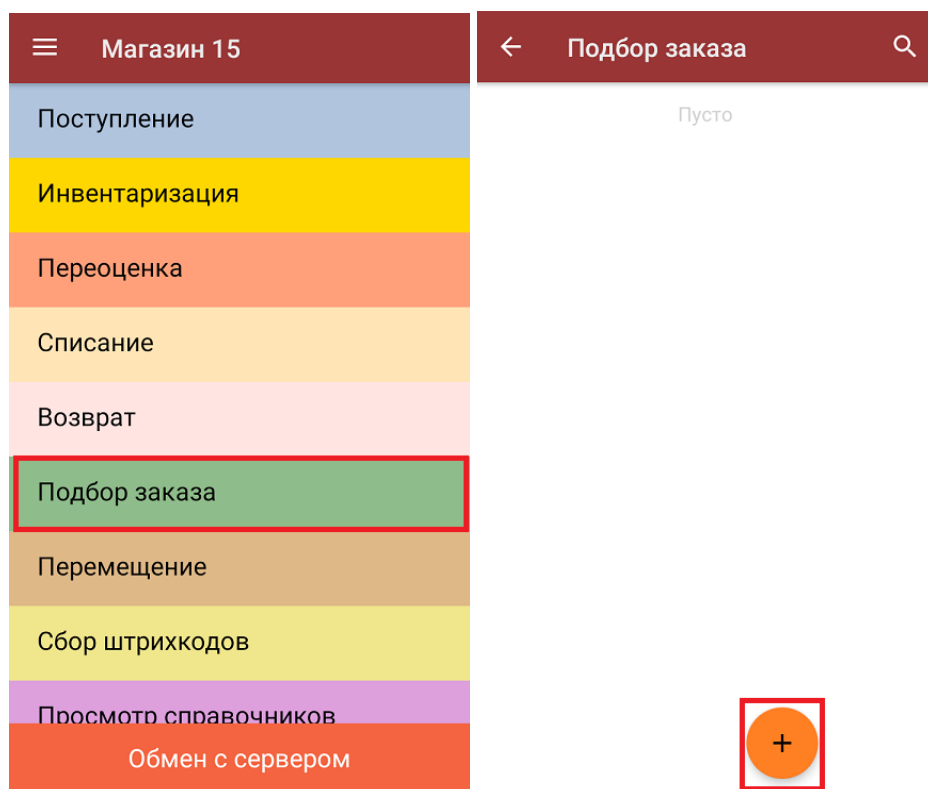
- Отпуск товара (по факту, загружается в «Чек»)
- Отпуск товара (по факту, загружается в «Заказ клиента»)
- Выгрузка из ТСД (созданный на ТСД «Подбор заказа»)
- Заказ поставщику (по факту)

Процесс подбора заказа по факту происходит в соответствии со следующим алгоритмом:

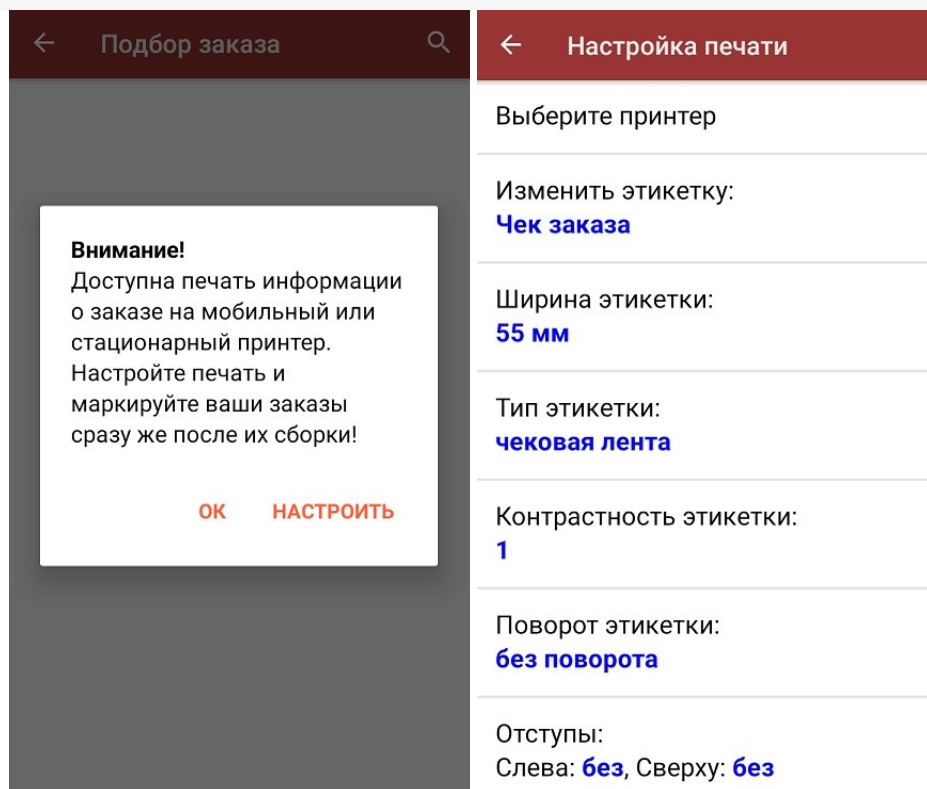
1. Сотрудник магазина создает на ТСД новый документ, в который будет записываться информация о товаре.
2. Начинается сканирование ШК. Результатом данной операции становится документ «Заказ поставщику» или «Реализация товаров и услуг».
3. После того, как подбор товаров завершен, товар можно отгрузить клиенту. Результатом этой операции становится документ «Реализация товаров и услуг».

## Подбор заказа по факту

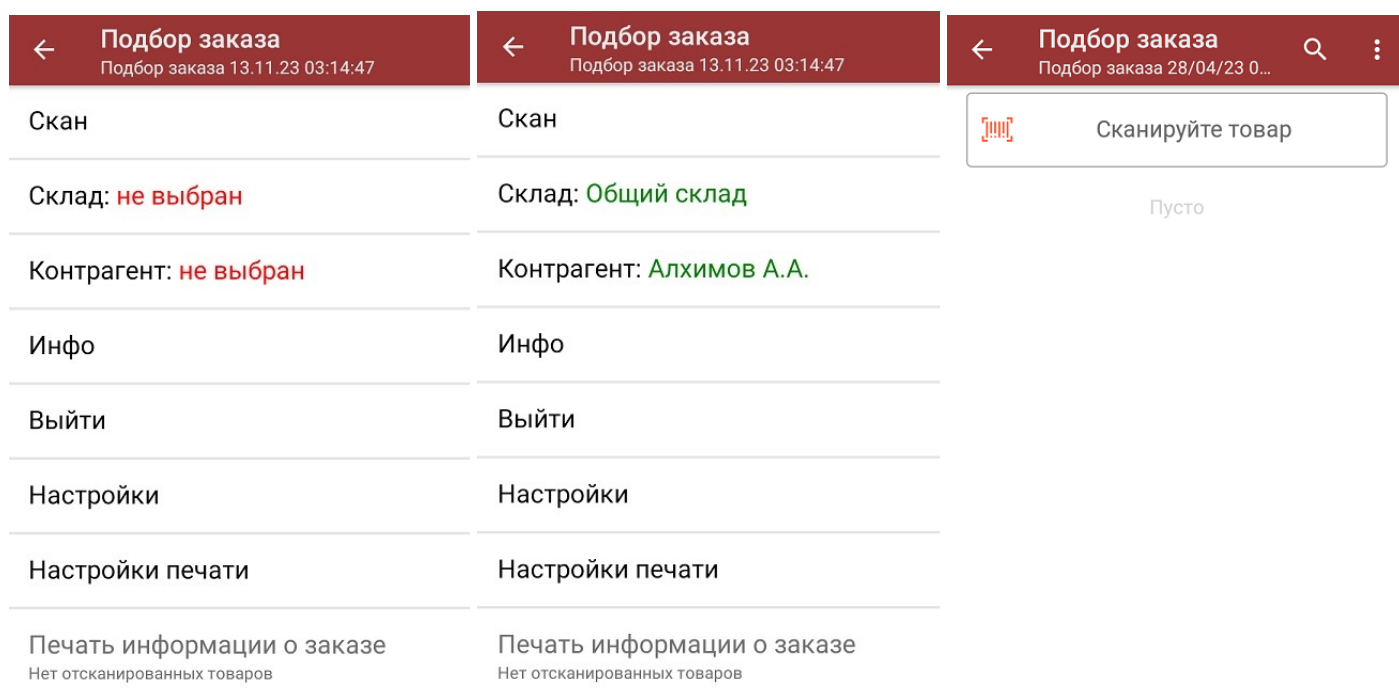
1. В главном меню «Магазина 15» выберите операцию «Подбор заказа» и создайте новый документ (с помощью кнопки «Добавить»), куда будет записываться информация о сканируемом товаре.



2. На экране может появиться уведомление о настройке печати заказа на принтер, из которого можно сразу перейти в окно настроек печати или пропустить ([подробнее](#)).



3. Откроется главное меню операции, в котором можно выбрать склад отгрузки и контрагента, а также выполнить все основные настройки операции «Подбор заказа». Чтобы открыть окно сканирования ШК товаров, нажмите кнопку «Скан».



Сумма: 0 р.

4. После того, как ШК будет отсканирован, на экране появится наименование и количество товара. Вместо того, чтобы несколько раз сканировать один и тот же товар, можно отсканировать его один раз и ввести актуальное количество этого товара вручную.

← **Подбор заказа** ✓  
Подбор заказа 28/04/23 07:56:53

"2000019577966" - Э-999 Пылесос "Энергия-SANYO"

**9 (шт), 6850,00 р.**

Было: 0 шт  
Будет: 1 шт

Количество, шт

⊖ 1 ⊕

Далее

← **Подбор заказа** 🔍 ⋮  
Подбор заказа 28/04/23 0...

📷 Сканируйте товар

2000019257158 - К-120004 Кроссовки "REEBOK", 42 Цена: 3500,00 р.	5 пара
2000019177159 - К-120003 Кроссовки "ADIDAS", 42 Цена: 2243,00 р.	1 пара
2000019577966 - Э-999 Пылесос "Энергия-SANYO" Цена: 6850,00 р.	9 шт

для ввода поштучно  
можно сканировать дальше

Сумма: **81393** р.

В правом нижнем углу экрана можно увидеть суммарную стоимость отобранного товара.

5. При нажатии на товарную позицию в списке, откроется окно, в котором можно изменить введенное количество товара, удалить данную позицию из списка или [распечатать ценник](#) на данный товар.

← **Подбор заказа** ✓  
Подбор заказа 28/04/23 07:56:53

"2000019577966" - Э-999 Пылесос "Энергия-SANYO"

**9 (шт), 6850,00 р.**

Корректировка кол-ва

⊖ 9 ⊕

\*Обязательно

Очистить

Распечатать ценник

← **Подбор заказа** ✓  
Подбор заказа 28/04/23 07:56:53

"2000019577966" - Э-999 Пылесос "Энергия-SANYO"

**9 (шт), 6850,00 р.**

Корректировка кол-ва

⊖ 9 ⊕

2000019577966 - Э-999 Пылесос  
"Энергия-SANYO"

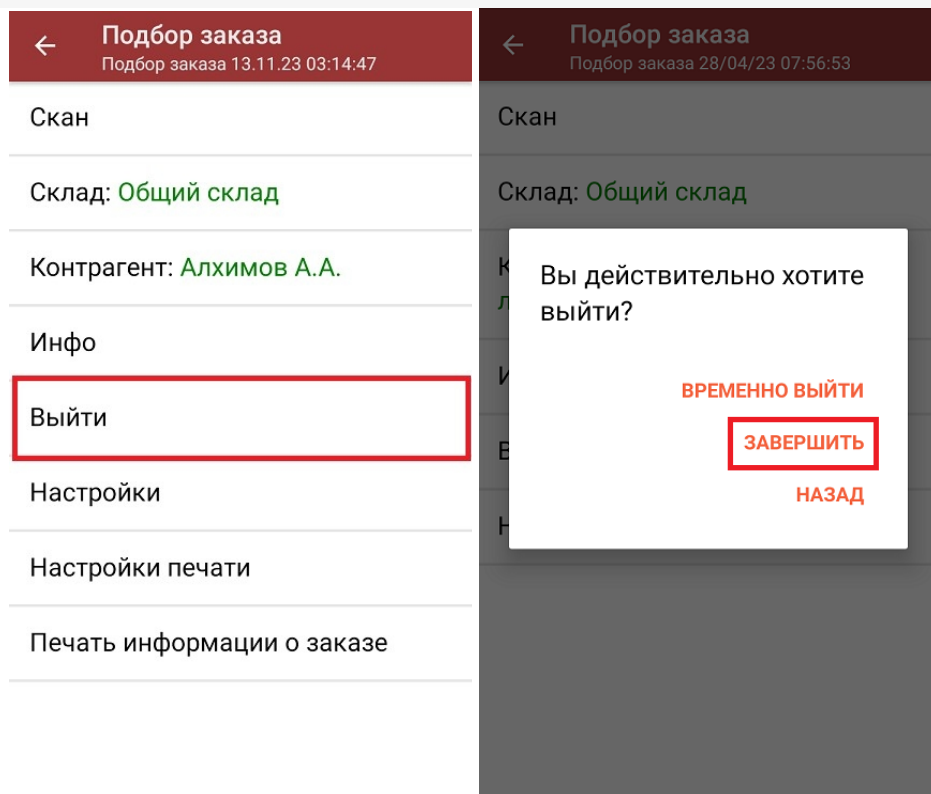
Удалить позицию?

НЕТ ДА

Очистить

Распечатать ценник

6. После того как документ собран, можно распечатать чек заказа (подробнее в статье [«Печать чека заказа из операции «Подбор заказа»»](#)).
7. После того, как весь товар отсканирован, нужно завершить документ (меню операции «Подбор заказа» → «Выйти» → «Завершить»). Это необходимо для того, чтобы можно было отправить его на [сервер Mobile SMARTS](#) (либо на ТСД в случае прямого обмена документами). Незавершенный документ отправить нельзя.



8. После отправки документа на сервер необходимо загрузить его в товароучетную программу для дальнейшей работы. Как это делается в 1С, вы можете прочитать [«Загрузка документов в 1С»](#), а как в Excel — в статье [«Интеграция «Магазин 15» через CSV и Excel»](#).



Магазин 15, подбор заказа, работа на ТСД

Не нашли что искали?



Задать вопрос в техническую поддержку