

Ошибки установки SQL Server

Последние изменения: 2024-03-26

Ошибка:

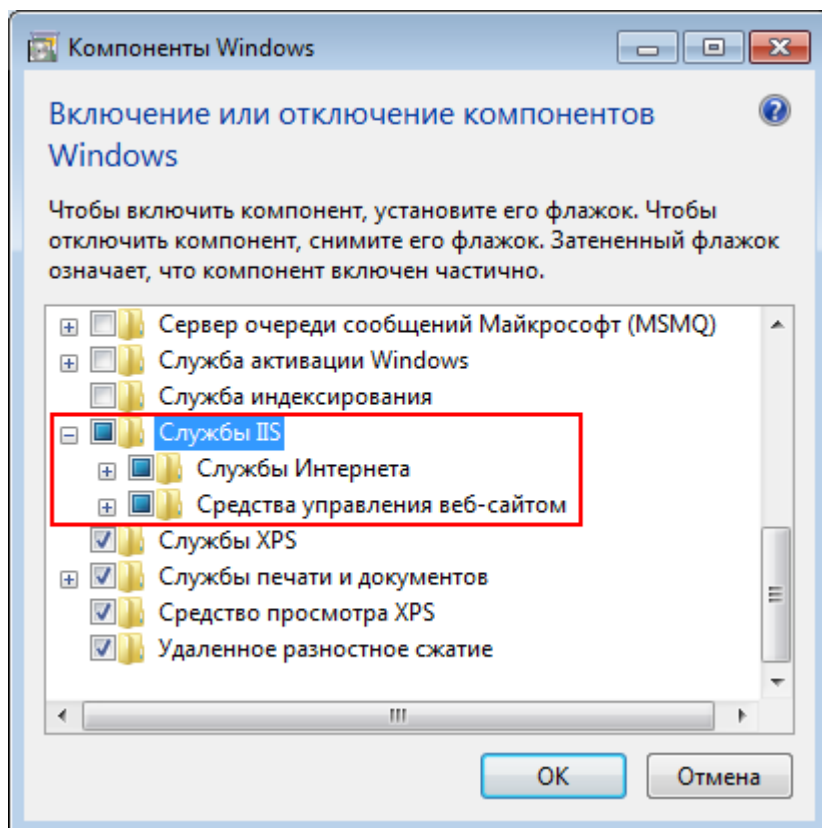
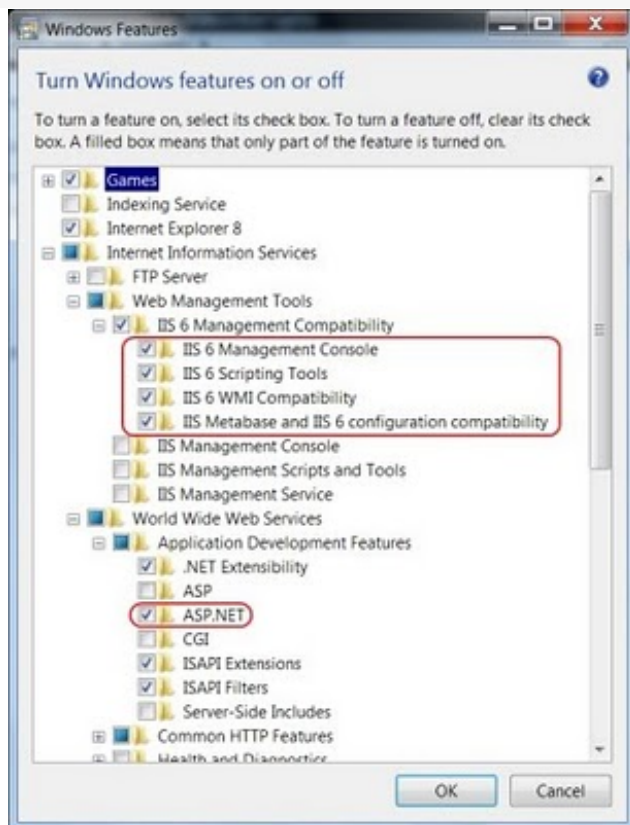
SQL Server 2005 Installation Error: "Failed to find the ASP.Net Version Registration with Microsoft Internet Information Services (IIS)"

Эта ошибка будет происходить с SQL Server 2005 на некоторых 64-битных версиях Windows.

Решение проблемы:

Откройте Панель управления -> Программы (или Программы и компоненты) -> Включение или отключение компонентов Windows

Выберите следующие пункты обведены красным. Другие элементы будут автоматически выбраны в качестве результата.



Нажмите кнопку ОК и дождитесь завершения установки.

В окне командной строки выполните команды в следующем порядке:

Сначала

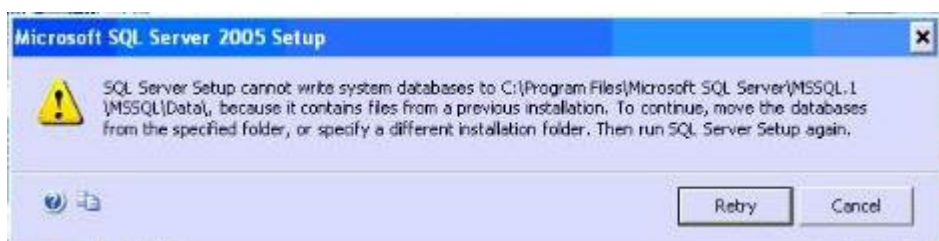
```
cscript %SYSTEMDRIVE%\inetpub\adminscripts\adsutil.vbs SET
W3SVC/AppPools/Enable32bitAppOnWin64 1
```

потом

```
%SYSTEMROOT%\Microsoft.NET\Framework\v2.0.50727\aspnet_regiis.exe -i
```

Теперь можно устанавливать SQL Server 2005, ошибки теперь не должно быть.

Ошибка:



Программа установки SQL Server не может записать базы данных для C:\Program Files\MicrosoftSQLServer\MSSQL.1\MSSQL\Data\, так как содержит файлы предыдущей установки. Для продолжения переместите базы данных из указанной папки или укажите другую папку установки. Затем запустите программу установки SQL Server снова.

Решения проблемы:

- Выберите другую папку для установки.

или

- Когда вы находитесь в момент, что установку уже не отменить, необходимо переименовать папку с приложением "MSSQL.1" путь "C:\Program Files\Microsoft SQL Server", а затем нажмите Повторить (продолжить установку).



ошибки, SQL Server

Не нашли что искали?



Задать вопрос в техническую поддержку