

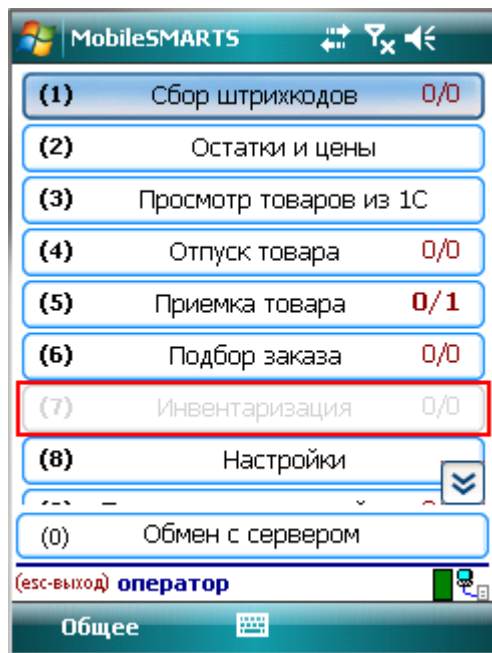
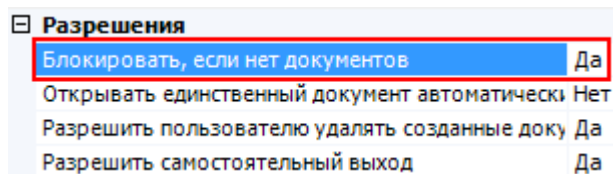
# Разрешение и запрет действий с документами Mobile SMARTS

Последние изменения: 2024-03-26

## Блокировать, если нет документов

В настройках проставлено «Да».

Если операция не позволяет создавать на терминале документы пользователю (например, Инвентаризация) и **документы такого типа** отсутствуют (не были загружены **с сервера**), то кнопка операции такого типа становится недоступной.



## Открывать единственный документ автоматически

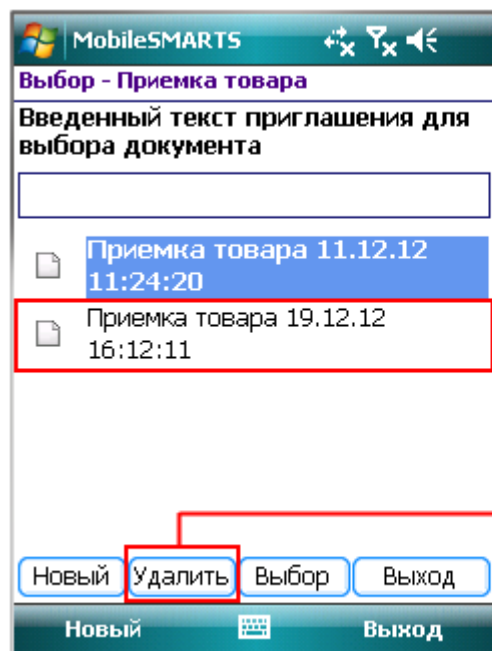
В настройках проставлено «Да».

Если операция не позволяет создавать на терминале документы пользователю (например, Инвентаризация) и на терминале только один **документ данного типа**, документ откроется сразу, без дополнительного выбора.

## Разрешить пользователю удалять созданные документы

Если операция позволяет создавать на терминале документы и в настройках проставлено «Да», то пользователю разрешено удалять документы, созданные на терминале.

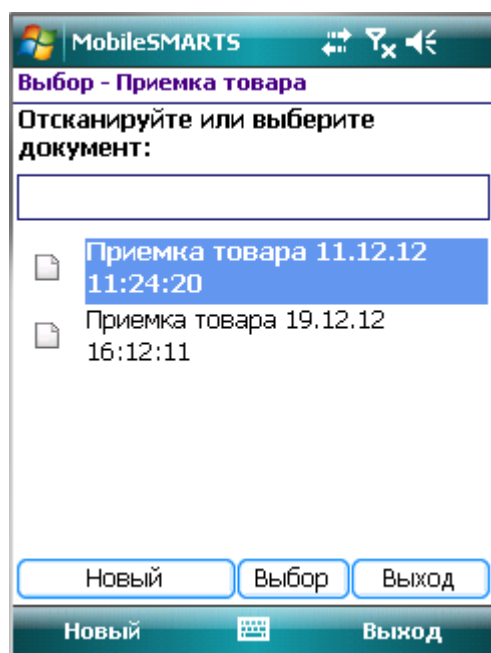
Документы, загруженные **с сервера**, удалять с терминала не разрешается.



Документ  
созданный на ТСД

Кнопка удаления  
документа

Если в настройках проставлено «Нет», то документ удалить невозможно, кнопка «Удалить» отсутствует.



## Разрешить самостоятельный выход

Если в настройках проставлено «Да», тогда возможен ручной выход из режима редактирования документа.

Если в настройках проставлено «Нет», тогда не возможен ручной выход из режима редактирования документа и кнопка «Завершить» не функционирует.

MobileSMARTS

Приемка товара 11.12.12 11:24:20

Выберите действие:

- (1) Начать/продолжить
- (2) Просмотр план/факт
- (3) Просмотр расхождений
- (4) Настройки
- (5) Временно выйти
- (6) Завершить

Режим:ручной ввод кол-ва

оператор на Общий

Завершить Отмена

Следует учитывать, что если разрешен самостоятельный выход, то пользователь может выйти из процесса выполнения в абсолютно любом месте процесса, даже не закончив какую-нибудь текущую операцию! Несохраненные в документ данные при этом могут быть утеряны!

Если Вы отключаете самостоятельный выход, обязательно следует предусмотреть возможность завершения или временного прерывания документа пользователями. Иначе из операции станет невозможно выйти и приложение можно будет завершить только аварийно, закрыв всю программу или перезагрузив терминал.

MobileSMARTS

Приемка товара 11.12.12 11:24:20

Выберите действие:

- (1) Начать/продолжить
- (2) Просмотр план/факт
- (3) Просмотр расхождений
- (4) Настройки
- (5) Временно выйти
- (6) Завершить

Режим:ручной ввод кол-ва

оператор на Общий

Завершить Отмена

документ

Не нашли что искали?



Задать вопрос в техническую поддержку

