

# Маркировка изделий в «Шубном маркираторе» при помощи стационарного RFID

Последние изменения: 2024-03-26

Маркировка имеющихся изделий КИЗами. Если КИЗы без индивидуализации (пустые), то одновременно с маркировкой выполняется запись RFID меток.

Клеверенс: Шубный маркиратор «Мягкое Золото» - Общество с ограниченной ответственностью И...

—□×

ФайлСправочникиНастройкиОбмен даннымиЛицензированиеСправка

4660029529997, Общество с  
ДОМ "МЯГКОЕ ЗОЛОТО"  
[Сменить](#)

## Склад

Изделия, модели шуб, остатки,  
обмен с ГС1

[Открыть содержимое склада](#)

[Добавить изделие](#)

[Добавить модель](#)

[Маркировать](#)

Маркировка имеющихся изделий КИЗами. Если КИЗы без индивидуализации (пустые), то одновременно с маркировкой выполняется запись RFID.

[Маркировать остатки](#)

Временная операция на период пилотного проекта. Позволяет магазинам промаркировать свои остатки КИЗами без использования RFID (по штрихкодам).

[Проверить КИЗ](#)

[Получить GTIN для всех моделей](#)

[Получить все модели, для которых уже выписан GTIN](#)

## Сейф

КИЗы, проверка, индивидуализация,  
обмен с системой "маркировка"

[Открыть содержимое сейфа](#)

[Получить КИЗы из «Маркировки»](#)

Получение всех КИЗ с портала «Маркировка». Работает только при наличии на данном ПК возможности подключения к порталу через ключ ЭЦП.

[Добавить КИЗ](#)

[Добавить диапазон КИЗ](#)

[Проверить КИЗ](#)

<>

## Обычная маркировка

1. Выбираем модель;
2. Выбираем изделие;
3. Выбираем КИЗ.


Можно отсканировать штрихкод на метке, ввести КИЗ руками или выбрать из списка доступных;

#### 4. Записываем метку.

Нажимаем кнопку Записать, берем метку, подносим к RFID считывателю и ждем окончания записи.

Запись





Идёт запись

Поднесите КИЗ № RU-432000-AAA3498201  
к считывателю

Прервать



Выполняем шаги 1-4 для каждого изделия, которое хотим промаркировать;

5. Полученный отчет [отправляем в систему «Маркировка»](#) или сохраняем в html файл и [вручную загружаем на сайте «Маркировка»](#). При необходимости можно [распечатать для изделий этикетки](#).

Файл Настройки Обмен данными Лицензирование Справка

## Маркировка КИЗ

### Выберите модель

Поиск модели...

Модель

модель № 38

"Филиппа"

141

жилет

1

B-002

W-4028

6601

София

M-037

Филиппа

На склад...

Описание

GTIN

1 Каштановый; 50; Крашенный 4670020463848

1 Голубой енот; 50; Крашенный 4670020463886

### Выберите или отсканируйте КИЗ

Номер КИЗ

RU-430301-AAA043944C

RU-430301-AAA043944D

RU-430301-AAA043945B

RU-430301-AAA043945D

RU-430301-AAA043945E

RU-430301-AAA043945F



Введите КИЗ...



**Модель: София. КИЗ: RU-430301-AAA043945D**



НЕТ ФОТО

**Подробно:** Женское пальто из меха овчины

**Описание:** Каштановый; 50; Крашенный

**GTIN:** 4670020463848



**ЗАПИСАТЬ**

Распечатать

### Отчет о записанных метках

Выгрузить в файл...

Отправить в «Маркировку»...

Распечатать этикетки...

Модель

Описание

КИЗ

GTIN

ЕPC метки

"Филиппа"

Женская куртка из лоскута...

RU-430301-AAA043944E

4670020463053

303023A1222D38700570ABEF

Виктория

ПАЛЬТО/НОРКА/РОССИЯ/Б...

RU-430301-AAA043945A

4660029521113

3030238D9EB2E3F00570ABC3

Роза

Женское пальто из меха овч...

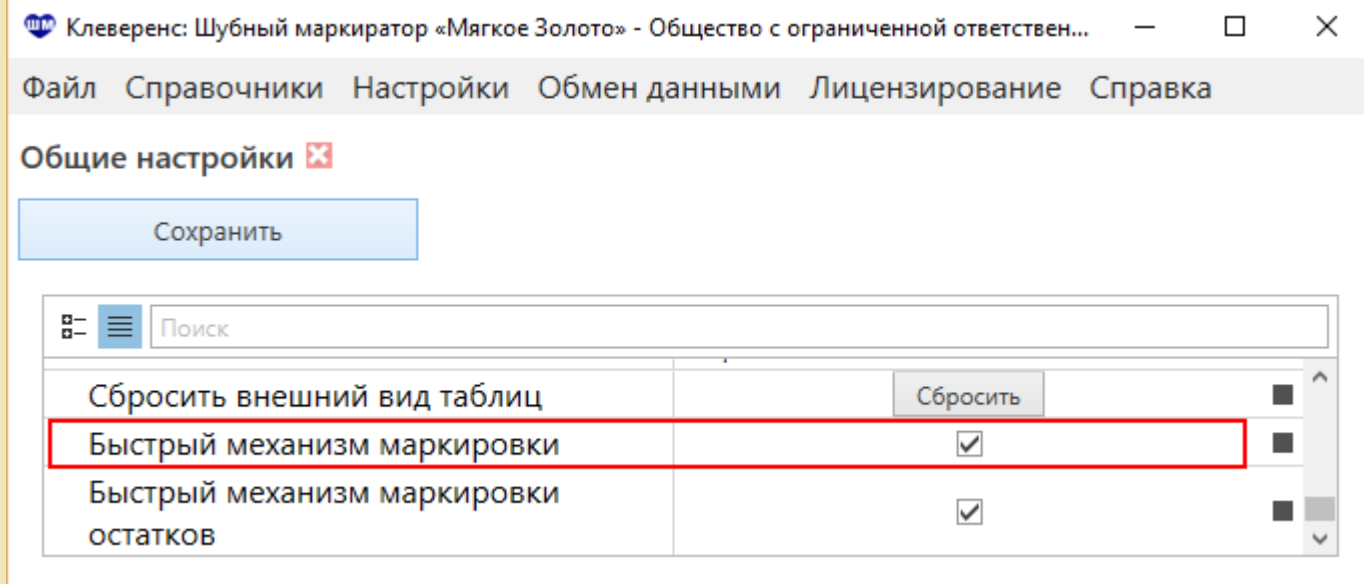
RU-430301-AAA043945C

4670020463336

303023A1222D3F700570AB7C

## Быстрая маркировка

Перед тем как начать быструю маркировку изделий нужно **получить КИЗы** из системы **Маркировка** и в настройках проставить галочку **Быстрый механизм маркировки**.



Быструю маркировку можно проводить только с КИЗами, полученными с портала Маркировка!

## Сейф

КИЗы, проверка, индивидуализация, обмен с системой "маркировка"

[Открыть содержимое сейфа](#)

[Получить КИЗы из «Маркировки»](#)

Получение всех КИЗ с портала «Маркировка». Работает только при наличии на данном ПК возможности подключения к порталу через ключ ЭЦП.

[Добавить КИЗ](#)

[Добавить диапазон КИЗ](#)

[Проверить КИЗ](#)


Основная особенность быстрой маркировки состоит в том, что не требуется сканировать штрихкоды КИЗов или выбирать их из списка.

1. Выбираем модель;
2. Выбираем изделие;
3. Записываем метку.

Нажимаем кнопку Записать, берем метку, подносим к RFID считывателю и ждем окончания записи.

Выполняем шаги 1-3 для каждого изделия, которое хотим промаркировать;

4. Полученный отчет [отправляем в систему «Маркировка»](#) или сохраняем в xml файл и [вручную загружаем на сайте «Маркировка»](#).

[Файл](#) [Справочники](#) [Настройки](#) [Обмен данными](#) [Лицензирование](#) [Справка](#)Маркировка КИЗ 

## Выберите модель

Поиск модели по наименованию, GTIN или доп. коду...

Модель	На склад...	Описание	GTIN	Доп. код
14/163	1	СКАН БЛЭК; 44-46; Краше...	4660029521137	203540548
14/169				
14/162				
14/096				
14/095				

**Модель: 14/163. КИЗ: не выбран**

Подробно: ПОЛУПАЛЬТО ЖЕНСКОЕ  
ИЗ МЕХА НОРКИ, Бренд: ООО "ЭСТЕР  
ФУРС", Производитель: ООО "ЭСТЕР  
ФУРС"

Описание: СКАН БЛЭК; 44-46;  
Крашенный

GTIN: 4660029521137

**ЗАПИСАТЬ**

## Отчет о записанных метках

Выгрузить в файл...

Отправить в «Маркировку»...

Распечатать этикетки...



Модель	Описание	КИЗ	GTIN	ЕРС метки



КИЗ, RFID, маркировка

Не нашли что искали?



Задать вопрос в техническую поддержку