

Переоценка товара по факту

Последние изменения: 2024-03-26

Операция «Переоценка» по факту производится в соответствии со следующим бизнес-процессом:

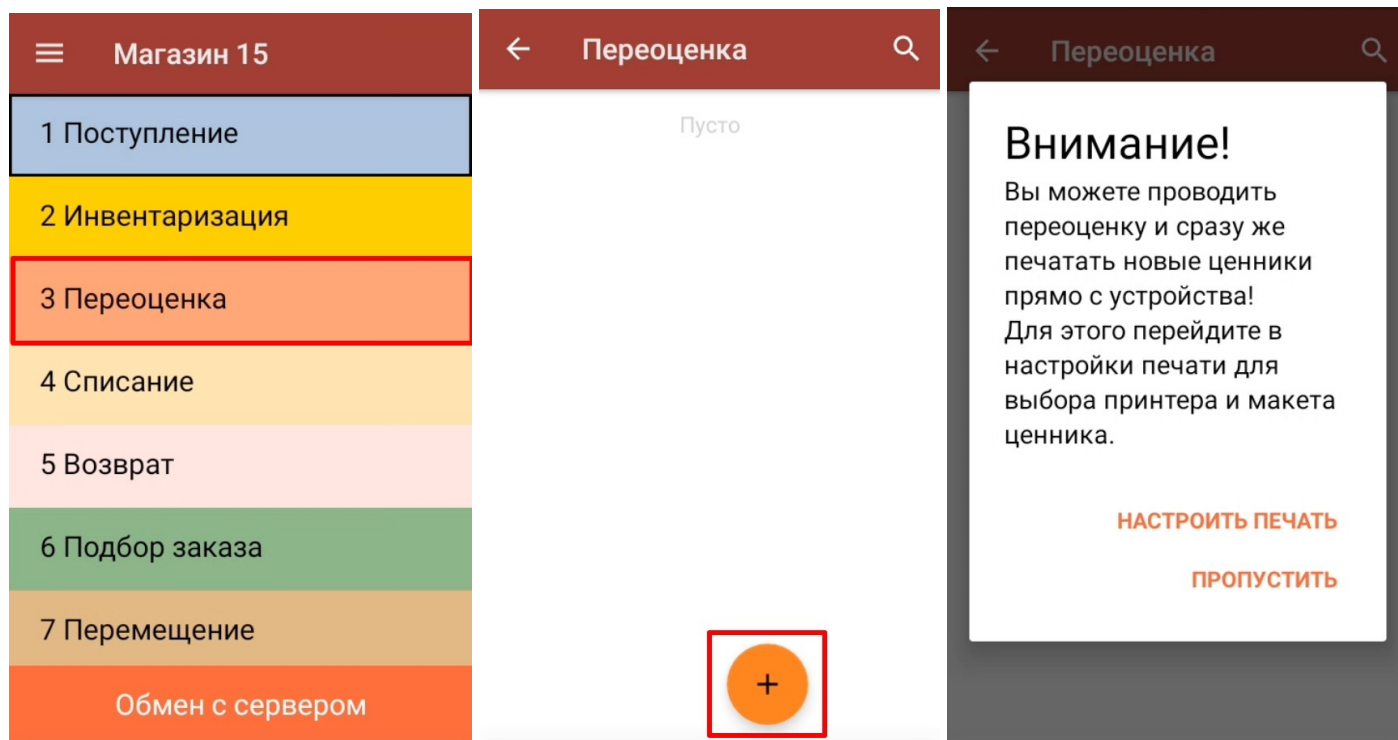
- **Переоценка («Фактическая»)**
- **Изменение цен (созданный на ТСД «Сбор штрихкодов»)**

Переоценка товара по факту происходит по следующему алгоритму:

1. На ТСД создается новый документ «Переоценка».
2. Сотрудник магазина выходит в торговый зал и начинает сканировать штрихкоды товаров, подлежащих переоценке. В процессе сканирования ему будет предложено сверить цену товара на полке с ценой, указанной в справочнике номенклатуры на ТСД.
3. Для тех товаров, у которых цена на ценнике не совпала с той, что указана в справочнике на ТСД, можно распечатать новые этикетки с помощью мобильного принтера (сразу) или из 1С (позднее).
4. Результатом переоценки становится документ «Акт переоценки» или «Установка цен номенклатуры».

Переоценка товара


1. В главном меню «Магазина 15» выберите операцию «Переоценка», а затем создайте новый документ с помощью кнопки «Добавить». При первом открытии данной операции вы можете подключить принтер к ТСД и настроить параметры печати (или же пропустить, и вернуться к этому позднее).



2. Начните сканирование. После того, как ШК товара был отсканирован, на экране ТСД появится сообщение «Ценник на витрине соответствует текущей цене?».

← Переоценка
Переоценка 07.04.2...

СКАНИРУЙТЕ ШК:



Строк: 0

Пусто

← Переоценка
Переоценка 07.04.23 15:50:32

"2000019577966" - Э-999 Пылесос
"Энергия-SANYO"
Цена закупки: 4580,00 р.

Текущая цена: **6850,00 р.**

Ценник на витрине
соответствует **текущей цене?**


1 **Да**

2 **Нет**


3. В случае если цена на ценнике товара и на экране ТСД совпадают, нажмите «Да». Товар будет отображен на экране с пометкой «Верный».

← Переоценка
Переоценка 07.04.2...

СКАНИРУЙТЕ ШК:



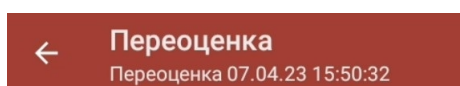
Строк: 1

2000019577966 - Э-999 Пылесос "Энергия-SANYO"	6850,00 р.	 <div style="border: 1px solid green; padding: 2px; display: inline-block;">Верный</div>
--	------------	--

4. В случае если цена товара на ценнике и в базе ТСД не совпадают, возможны два варианта развития событий:
- Если новая цена товара зашита в штрихкоде отсканированной этикетки, то вам будет предложено распечатать этикетку с актуальной ценой.



- Если информации о новой цене в этикетке нет, введите ее вручную и распечатайте актуальную этикетку. Обратите внимание, что по умолчанию ручной ввод новой цены отключен.

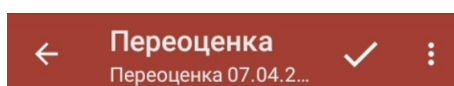


"2000018997963" - М-77 Комбайн
MOULINEX A77 4C
Цена закупки: 7973,00 р.

Текущая цена: **11950,00 р.**
Ценник на витрине
соответствует **текущей** цене?

1 **Да**

2 **Нет**



"2000018997963" - М-77 Комбайн
MOULINEX A77 4C

Текущая цена: **11950,00 р.**

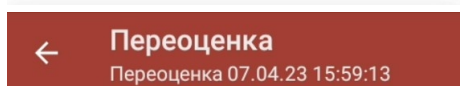
Новая цена

⊖

⊕

*Обязательно

1	2	3	-
4	5	6	,
7	8	9	✕
.	0	Русский	✓



1 Вводить новую цену (для
созданных на ТСД документов)

Нет

2 Печать на мобильный
принтер

Нет

3 Назад

Мобильная печать: **отключена**
Вы можете только фиксировать
неверные ценники для печати их из 1С

5. Если к ТСД подключен принтер и **выставлены все необходимые настройки печати**, то произойдет печать новой этикетки, которую можно сразу же наклеить на товар.
6. Результаты переоценки будут отображаться на экране ТСД.

← Переоценка
Переоценка 07.04.2...

СКАНИРУЙТЕ ШК:

Строк: 2

2000019577966 - Э-999 Пылесос "Энергия-SANYO"	6850,00 р.	верный
2000018997963 - М-77 Комбайн MOULINEX A77 4C	11280,00 р.	неверный

7. После окончания операции завершите документ (меню операции «Переоценка» → «Выйти» → «Завершить»). Это необходимо для того, чтобы можно было отправить его на **сервер Mobile SMARTS** (либо оставить на ТСД в случае прямого обмена документами). Незавершенный документ отправить нельзя.

← Переоценка
Переоценка 07.04.23 15:59:13

1 Скан

Вы действительно хотите выйти?

ВРЕМЕННО ВЫЙТИ

ЗАВЕРШИТЬ

НАЗАД

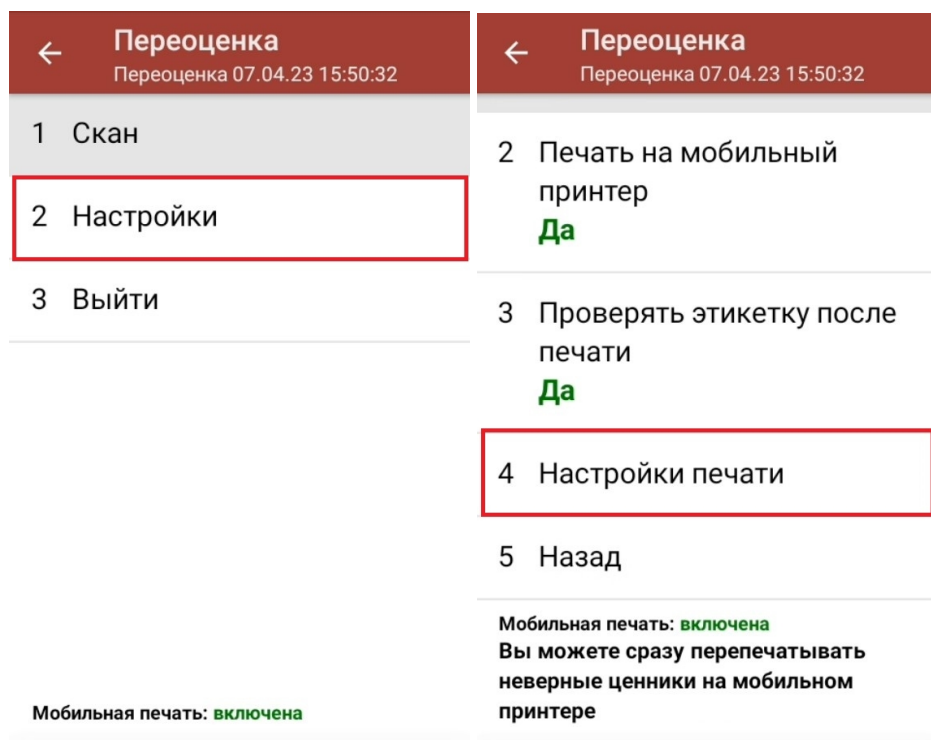
Мобильная печать: включена

8. После отправки на сервер документ можно загрузить в товароучетную программу для дальнейшей распечатки ценников. Как это делается в 1С, Вы можете прочитать в статье **«Печать этикеток и ценников в «Магазине 15»**», а как в Excel — в статье **«Интеграция «Магазина 15» через CSV и Excel»**.

Настройки печати в операции «Переоценка»

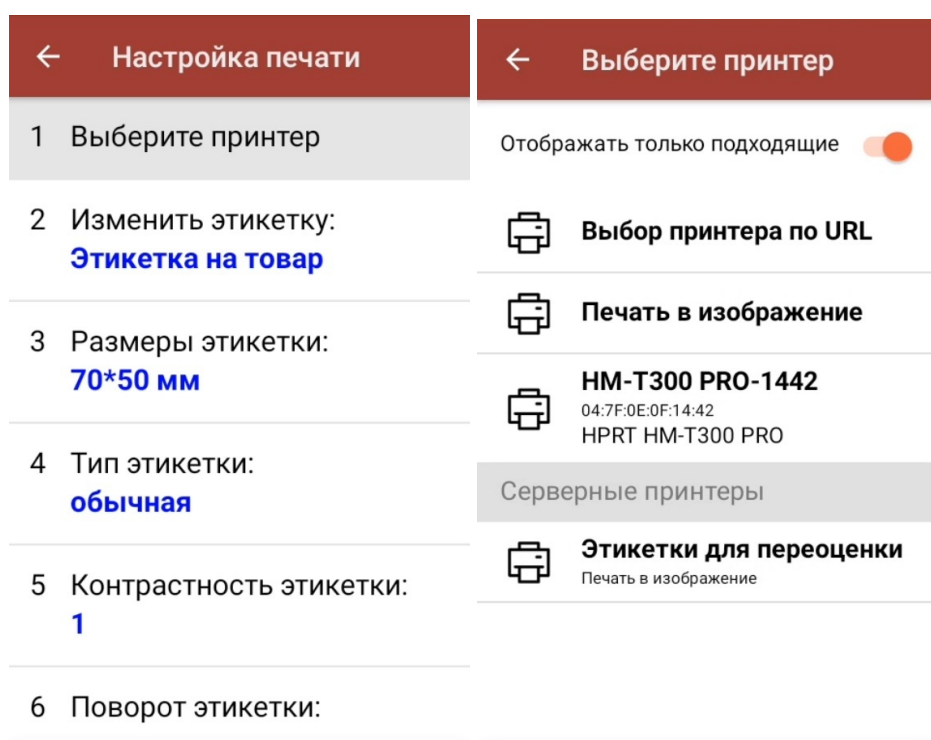
Начиная с версии 1.4.4.94 в «Магазине 15» доступно автомасштабирование этикетки. Это значит, что вы можете печатать одну и ту же этикетку на носителях разного размера. Подробнее в статье [«Аutomасштабирование этикетки при печати в Mobile SMARTS»](#).

1. Открыть настройки печати можно из главного меню операции «Переоценка».



2. В настройках печати можно подключить к ТСД мобильный или стационарный принтер. Если же принтер не подключен к мобильному устройству, в процессе переоценки можно просто фиксировать неверные ценники, чтобы потом [распечатать их из 1С](#).

Чтобы получить этикетку, можно даже не печатать ее на бумажном носителе. Можно просто сохранить ее в виде файла в папку на ПК (печать в изображение).



3. Там же можно указать все необходимые параметры для печатаемых этикеток (здесь рассмотрим самые

интересные из них):

- **Шаблон этикетки** — можно выбрать шаблон для печати будущей этикетки и предварительно просмотреть, как она будет выглядеть.

←

Переоценка
Переоценка 07.04.23 15:59:13

←

Этикетка на товар

1

Этикетка на товар (альбомная)

2

Этикетка продовольственная (альбомная)

3

Акция 1+1

4

Распродажа

5

Цена со скидкой

6

Ценник товара

Клеверенс трейд


07.04.2023 16:16:48

Кроссовки Клеверенс

ОБ-26483 42

370

369



4 683282 736438

Подтвердить

Обратите внимание, что все приведенные шаблоны этикеток динамические — при предпросмотре вы увидите на них ваши данные.

- **Поворот этикетки** — можно создать этикетку с нормальной ориентацией, а распечатать в каком угодно положении.
- **Отступы** — можно задать отступы от краев этикетки.



магазин, работа на ТСД, переоценка

Не нашли что искали?



Задать вопрос в техническую поддержку