

# Инвентаризация товара по факту

Последние изменения: 2024-03-26

Операция «Инвентаризация» по факту производится в соответствии со следующим бизнес-процессом:

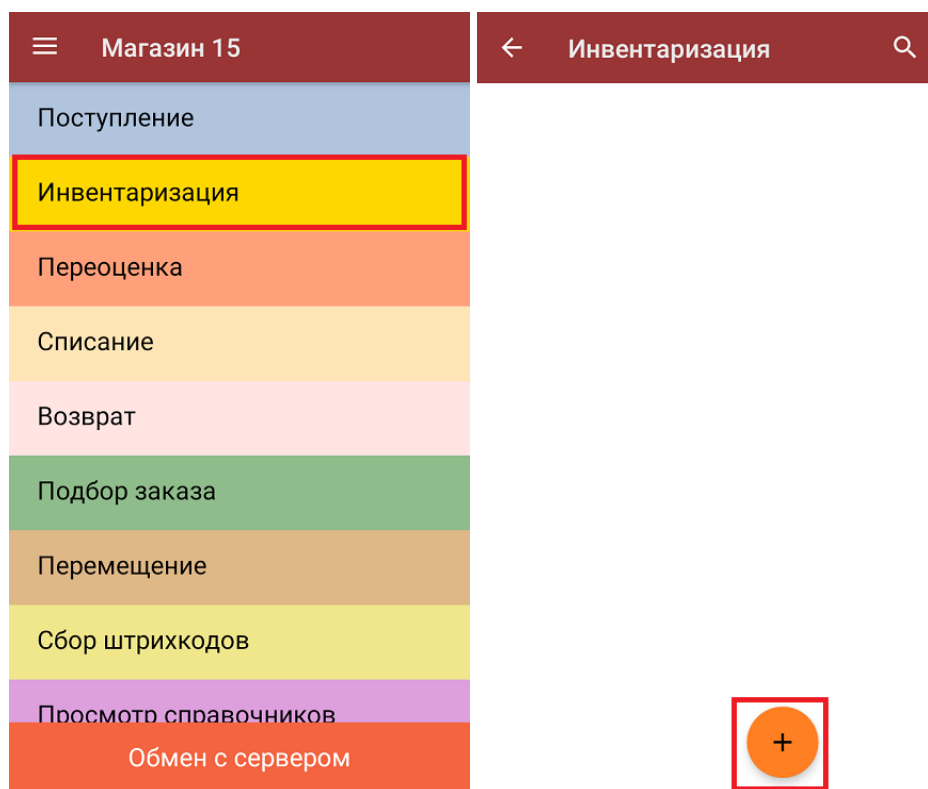
- [Инвентаризация \(по факту\)](#)
- [Инвентаризация торгового зала \(фактическая\)](#)
- [Пересчет товаров \(по факту СборШК\)](#)

Инвентаризация по факту происходит следующим образом:

1. Кладовщик создает на ТСД новый документ «Инвентаризация», а затем приступает к сканированию.
2. Итоговым документом является «Инвентаризация», в который заносятся итоги инвентаризации. Данные в этот документ просто записываются, сравнения план/ факт не происходит.

## Инвентаризация товара

1. В главном меню «Магазина 15» выберите пункт «Инвентаризация» и создайте новый документ (с помощью кнопки «Добавить»), куда будет записываться информация о сканируемом товаре.



2. Откроется главное меню операции, в котором можно выбрать склад, произвести основные настройки операции «Инвентаризация» или перейти в окно сканирования товара.

←

Инвентаризация

Инвентаризация 28/04/23 04:20:03

Скан

Склад: **Общий склад**

Инфо

Выйти

Настройки

←

Инвентаризация

Инвентаризация 28/04/23...

🔍

⋮

Сканируйте товар

Пусто

3. Начните сканирование ШК. В открывшемся окне будут отображаться результаты сканирования: информация о товаре и его количество. В процессе сканирования товара можно вводить его количество вручную, а можно сканировать поштучно.

←

Инвентаризация

Инвентаризация 28/04/23 04:20...

✓

"2000001914014" - X-1234 BOSCH

**19 (шт), 36900,00 р.**

Было: 0 шт

**Будет: 4 шт**

Количество, шт

⊖

4

⊕

Далее

←

Инвентаризация

Инвентаризация 28/04/23...

🔍

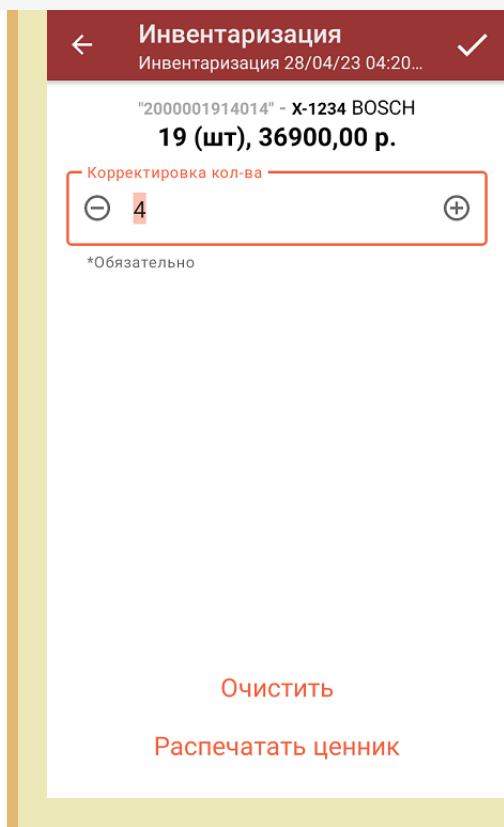
⋮

Сканируйте товар

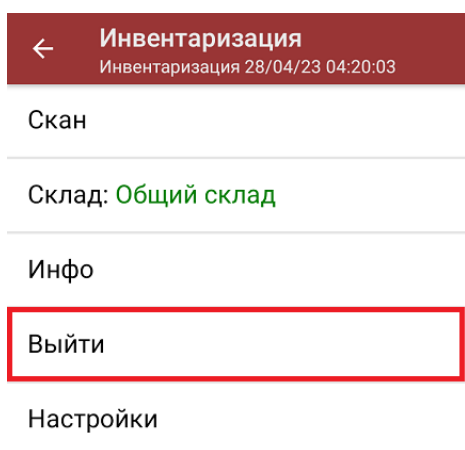
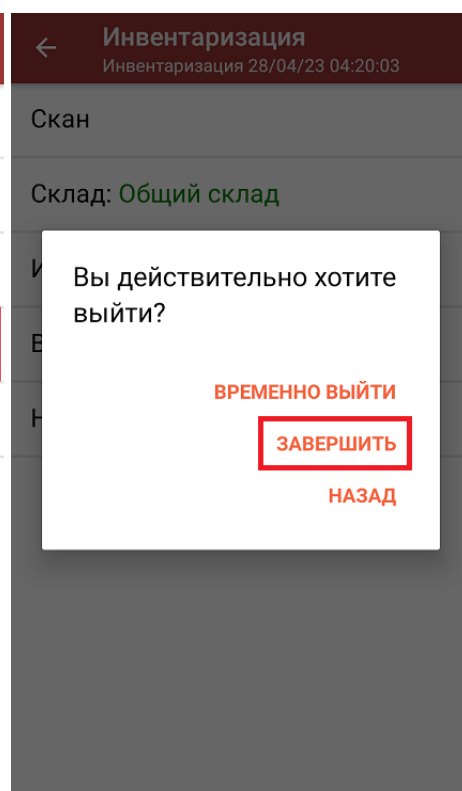
2000019577966 - Э-999 Пылесос "Энергия-SANYO"	12 шт
2000020257963 - Т-123456 Телевизор "SHARP"	1 шт
2000001914014 - X-1234 BOSCH	4 шт

Нажмите ENTER для подтверждения

Если нажать на позицию товара в списке, откроется окно, в котором можно вручную изменить его количество, удалить данную позицию из списка или **распечатать ценник** на данный товар.



4. После окончания операции завершите документ (меню операции «Инвентаризация» → «Выйти» → «Завершить»). Это необходимо для того, чтобы можно было отправить его на [сервер Mobile SMARTS](#) (либо на ТСД в случае прямого обмена документами). Незавершенный документ отправить нельзя.

5. После отправки документа на сервер необходимо загрузить его в товароучетную программу для дальнейшей работы. Как это делается в 1С, вы можете прочитать в статье [«Загрузка документов в 1С»](#), а как в Excel — [«Интеграция «Магазина 15» через CSV и Excel»](#).



Не нашли что искали?



Задать вопрос в техническую поддержку