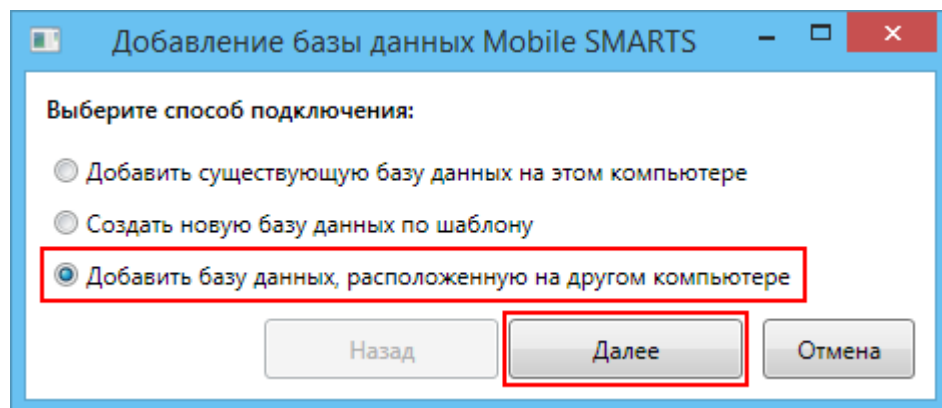


Подключение базы Mobile SMARTS, расположенной на другом ПК

Последние изменения: 2024-03-26

Для удаленной работы в платформе предусмотрено подключение **баз**, расположенных на другом компьютере.



Добавление базы данных Mobile SMARTS

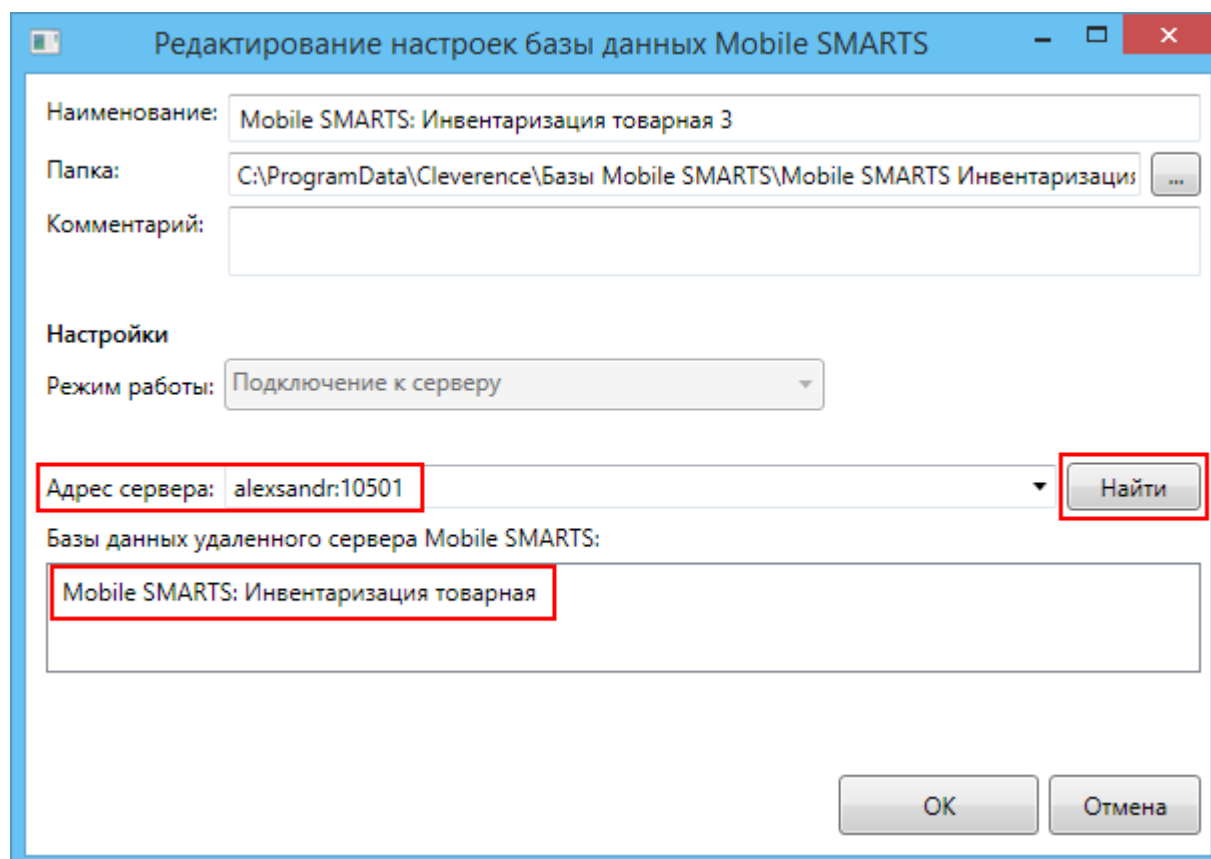
Выберите способ подключения:

- ☐ Добавить существующую базу данных на этом компьютере
- ☐ Создать новую базу данных по шаблону
- ☒ Добавить базу данных, расположенную на другом компьютере

Назад Далее Отмена

Необходимо соединение по сети с компьютером (сервером), на котором установлена **база**. При добавлении базы, расположенной на другом компьютере **режим работы** всегда будет «Подключение к серверу», изменить этот режим нельзя. Версии платформы Mobile SMARTS на клиентской и на серверной машине, должны соответствовать друг другу.

Для поиска сервера и **баз** нужно прописать адрес сервера (если он известен) или нажать кнопку «Найти» (для автоматического поиска сервера компьютеры должны находиться в одной сети). После этого выбрать нужную **базу** (если их несколько) для подключения.



Редактирование настроек базы данных Mobile SMARTS

Наименование: Mobile SMARTS: Инвентаризация товарная 3

Папка: C:\ProgramData\Cleverence\Базы Mobile SMARTS\Mobile SMARTS Инвентаризация...

Комментарий:

Настройки

Режим работы: Подключение к серверу

Адрес сервера: alexandr:10501 Найти

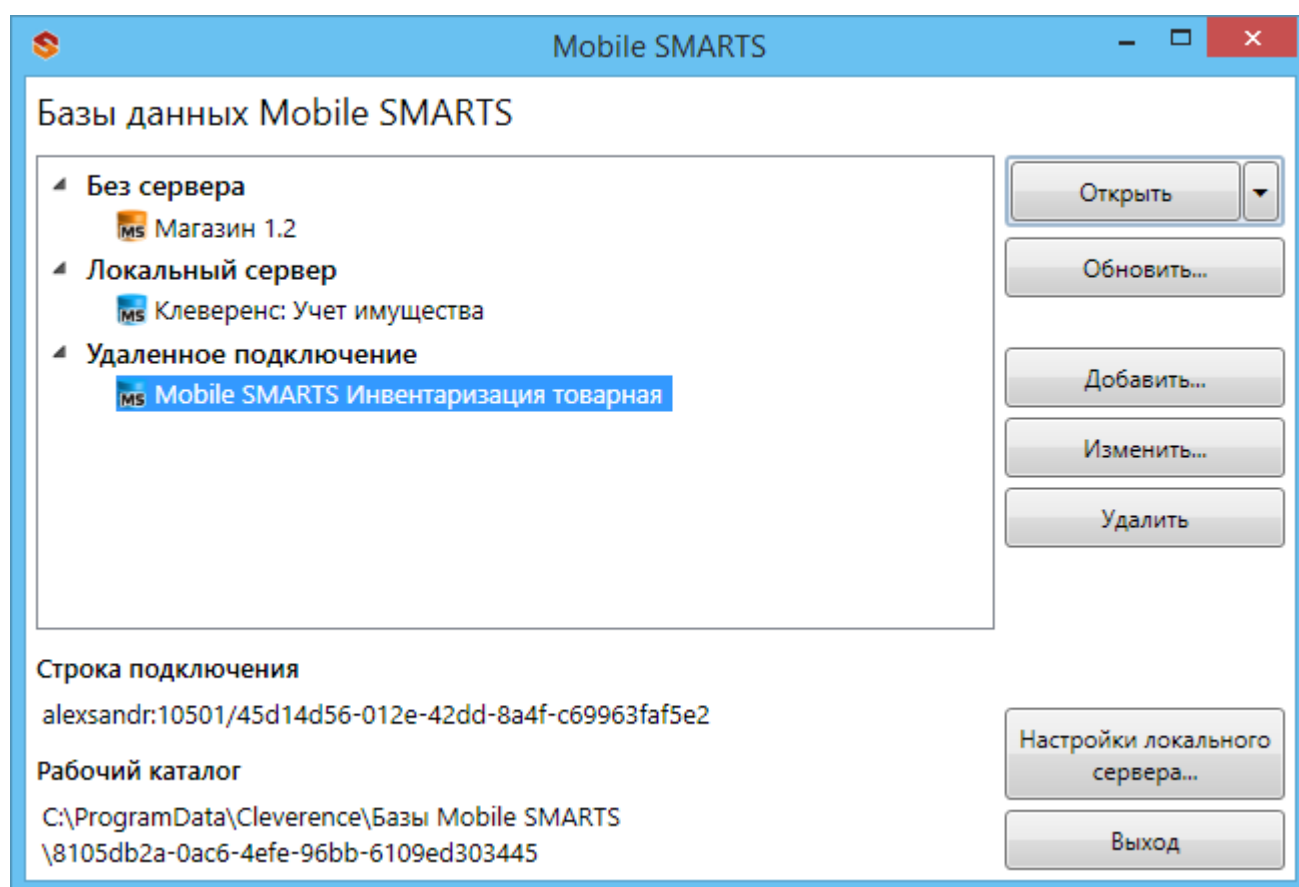
Базы данных удаленного сервера Mobile SMARTS:

Mobile SMARTS: Инвентаризация товарная

OK Отмена

На Вашем компьютере создастся папка с именем базы, например, Mobile SMARTS Инвентаризация товарная (путь к папке для Windows 8 c:\ProgramData\Cleverence\Базы Mobile SMARTS\Mobile SMARTS Инвентаризация товарная\), в которой находятся файл настройки базы settings.xml.

После установки, все **базы**, которые были подключены, отображаются в списке менеджера.



Статьи по теме:

- [Заведение базы данных Mobile SMARTS по шаблону;](#)
- [Подключение существующей базы данных Mobile SMARTS;](#)
- [Менеджер баз данных Mobile SMARTS;](#)
- [Настройка базы данных Mobile SMARTS.](#)

 базы Mobile SMARTS, база данных, Магазин 15

Не нашли что искали?



Задать вопрос в техническую поддержку