

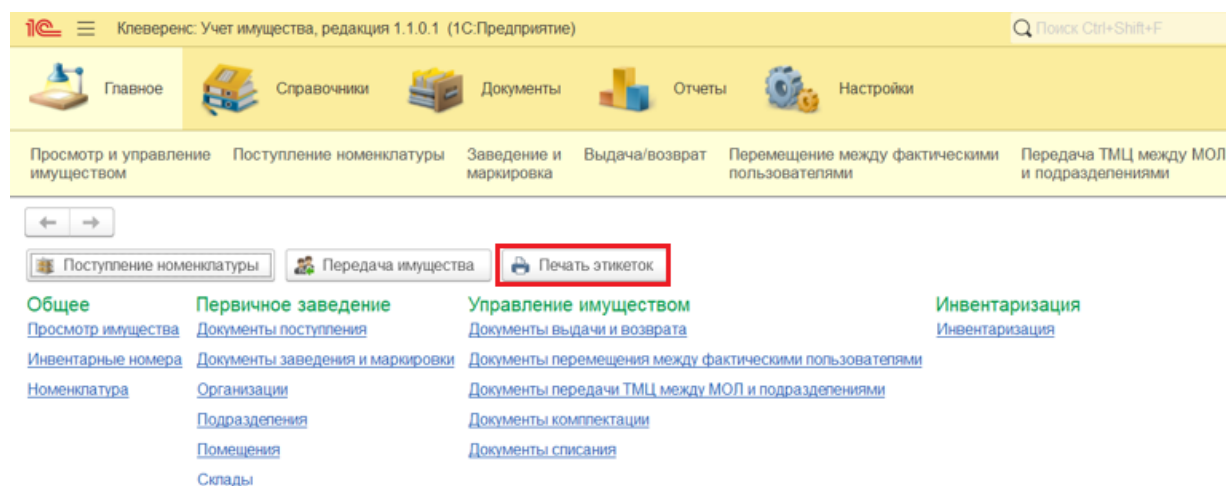
Печать этикеток в «Клеверенс: Учет имущества»

Обзорная

Применимо к продуктам: **Учет имущества**

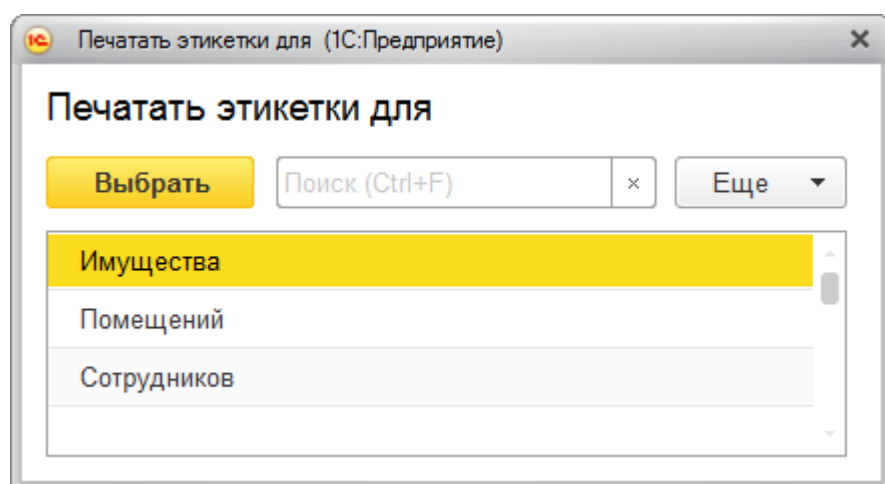
Последние изменения: 2024-04-27

В рамках «Клеверенс: Учет имущества» предусмотрена возможность печатать этикетки прямо в главном окне или из любого документа конфигурации.



К печати доступны этикетки трёх видов:

- для имущества;
- для помещений;
- для сотрудников.



Печать этикеток для имущества

Для печати этикеток необходимо сформировать список имущества с помощью кнопки **Сформировать список для печати**.

Печать этикеток имущества

Печатать этикетки для:

☒ Выбрать все

☐ Согласно отбору:



Выбрать нераспечатанные

Сформировать список для печати

Еще

			Имущество	Инвентарный номер	Штрихкод	Ко
<input checked="" type="checkbox"/>			Картридж для принте...		2000000100586	
<input checked="" type="checkbox"/>			Стол на L-обр. карка...		2000000300016	
<input checked="" type="checkbox"/>			Стол на L-обр. карка...		2000000300023	
<input checked="" type="checkbox"/>			Стеллаж ЭРВИК 2x4 ...		2000000702339	
<input checked="" type="checkbox"/>			Стеллаж ЭРВИК 2x4 ...		2000000702339	
<input checked="" type="checkbox"/>			Стеллаж ЭРВИК 2x4 ...		2000000702346	
						Ит

Для формирования списка имущества можно воспользоваться настройками отбора(Согласно отбору), выбрав один или несколько параметров. В настройках отбора можно создавать свои элементы с нужными параметрами, например, отбирать имущество, только у которого есть штрихкод. Для создания нового элемента выберите поле, вид сравнения и значение.

Настройка отбора инвентарных объектов - Клеверенс: Учет имущества (1С:Предприятие)

Настройка отбора инвентарных объектов

Добавить новый элемент
Добавить новую группу
 Очистить настройки отбора
Еще

	Поле	Вид сравнения	Значение
⊖ Отбор			
<input checked="" type="checkbox"/>	Есть штрихкод	Равно	Да

ОК
Отмена





После подбора нужного имущества можно распечатать для него этикетки. Если требуется, можно установить число копий для печати (по умолчанию установлена 1).

Печать этикеток имущества


















Печатать этикетки для:

☒ Выбрать все

☐ Согласно отбору:

   Выбрать нераспечатанные  Сформировать список для печати

Еще ▾

			Имущество	Инвентарный		Выбрать все
<input type="checkbox"/>			Картридж для принте...			Снять все
<input checked="" type="checkbox"/>			Стол на L-обр. карка...			Выбрать нераспечатанные
<input type="checkbox"/>			Стол на L-обр. карка...			Сформировать список для печати
<input type="checkbox"/>			Стеллаж ЭРВИК 2x4 ...			Печать с предпросмотром
<input type="checkbox"/>			Стеллаж ЭРВИК 2x4 ...			Распечатать этикетки
<input type="checkbox"/>			Стеллаж ЭРВИК 2x4 ...			Установить число копий этикеток
						Настройка печати

Этикетки можно редактировать (создавать и изменять шаблон этикеток) в [специальном редакторе](#).

 Настройка печати

 Открыть редактор этикетки

 Печать с предпросмотром

Печать этикеток для помещений




Печать этикеток помещений происходит аналогично печати этикеток имущества, можно также вести отбор по заданным параметрам.


Печать этикеток помещений

Печатать этикетки для: Помещений






☒ Выбрать все

☐ Согласно отбору:

   Выбрать нераспечатанные

 Сформировать список для печати

Еще

			Помещение	Штрихкод	Количество этикеток	Ад
<input checked="" type="checkbox"/>			Не найдено		1	
<input checked="" type="checkbox"/>			Общий склад		1	г.Н
<input checked="" type="checkbox"/>			Отдел разработок		1	г.Н
<input checked="" type="checkbox"/>			Подвал в Ногинске		1	г.Н
<input type="checkbox"/>			Помещение №1	2000020457967		г. Н
<input checked="" type="checkbox"/>			Помещение №2		1	г. Н
					Итого этикеток: 14	

Печать этикеток сотрудников




Печать этикеток сотрудников происходит аналогично печати этикеток имущества, можно также вести отбор по заданным параметрам.


Печать этикеток сотрудников

Печатать этикетки для: Сотрудников





☒ Выбрать все

☐ Согласно отбору:

   Выбрать нераспечатанные

 Сформировать список для печати

Еще

			Сотрудник	Штрихкод	Количество этикеток	Ра
<input checked="" type="checkbox"/>			Администратор		1	Ра
<input checked="" type="checkbox"/>			Баженов Сергей		1	Ра
<input checked="" type="checkbox"/>			Иванов Иван Иванович		1	
<input checked="" type="checkbox"/>			Климов Антон		1	Ра
<input checked="" type="checkbox"/>			Медведев Дмитрий		1	Ра
<input checked="" type="checkbox"/>			Сергеев Михаил		1	
					Итого этикеток: 6	

Не нашли что искали?



Задать вопрос в техническую поддержку