

Как сгенерировать инвентарный номер в «Клеверенс: Учет имущества»

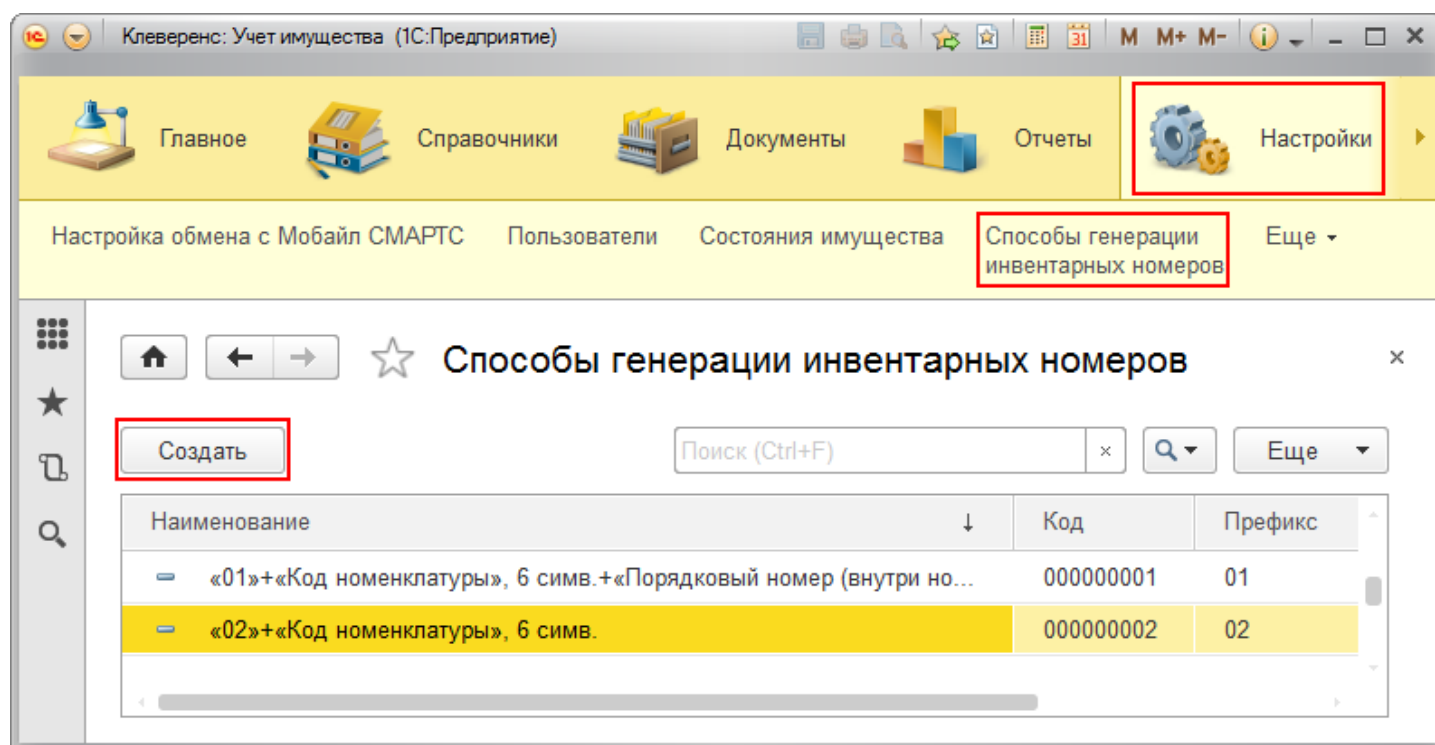
Инструкция

Применимо к продуктам: **Учет имущества**

Последние изменения: 2024-04-27

Инвентарные номера могут быть только у уникальных объектов, у материалов инвентарных номеров нет!

Способ генерации инвентарного номера, выбирается при создании номенклатуры. Кроме готовых шаблонов генерации, можно создавать свои.



Для создания нового способа генерации необходимо:

Способ генерации инвентарного номера (создание) (1С:Предприятие)

Способ генерации инвентарного номера (создание) *

Наименование: «», 0 симв.

Префикс:

N	Атрибут	Число символ...
1	<div> Код номенклатуры Порядковый номер (внутри номенклатуры) Порядковый номер (глобальный) </div>	

- вписать наименование (можно не вписывать, тогда заполнится автоматически по именам атрибутов и числу символов в них);
- добавить префикс (не обязательно);
- выбрать атрибут и число символов, этого атрибута. Можно добавлять сразу несколько атрибутов;
- записать и закрыть способ генерации.

Способ генерации инвентарного номера (создание) (1С:Предприятие)

Способ генерации инвентарного номера (создание) *

Наименование: «20»+«Код номенклатуры», 5 симв.

Префикс: 20

N	Атрибут	Число символ...
1	Код номенклатуры	5



Способы генерации инвентарных номеров

;

Создать

Поиск (Ctrl+F)

x



Еще



Наименование	Код	Префикс
«20»+«Код номенклатуры», 5 симв.	000000003	20
«23»+«Код номенклатуры», 3 симв.+«Порядковый номе...	000000001	23
«77»+«Код номенклатуры», 6 симв.+«Порядковый номе...	000000002	77

После записи, этот способ будет доступен для выбора при генерации инвентарного номера у любой номенклатуры.

Номенклатура (создание) *

[Главное](#)[Документы](#)[Инвентарные объекты](#)[Местонахождение](#)[Метки](#)[Еще...](#)

Записать и закрыть

Записать

Еще



Учетная информация

Производитель: Код:

Наименование:

Способ учета экземпляров: Как уникальный объект

Способ учета в бухгалтерии: Способ генерации инв. номера:

Печатать этикетки со штрихкодом: Нет



Способ генерации штрихкода:

Добавить изображение

Если у уникального объекта нет инвентарного номера, значит он еще не маркирован.

☒ Выбрать все

Отбор (представление)

☐ Согласно отбору:Номенклатура.Код Содержит "00009" ... x Открыть панель отбора Обновить список






Найти...



Отменить поиск



Еще ▾

		Имущество	Способ учета экземпляров	Помещение	
		Код	Способ учета в бухгалтерии		Адрес помещ
		Инвентарный номер			
<input type="checkbox"/>		RFID-считыватель FX9500 №0... 010000120001	Как уникальный объект Как основное средство	Демо-склад	г. Москва, Ва
<input type="checkbox"/>		Терминал MC40 NO-SCG3ROO 000000009 	Как уникальный объект Как основное средство	Демо-склад	г. Москва, Ва

У уникального объекта инвентарный номер генерируется только после создания документа «Заведение и маркировка».



инвентарные номера

Не нашли что искали?



Задать вопрос в техническую поддержку