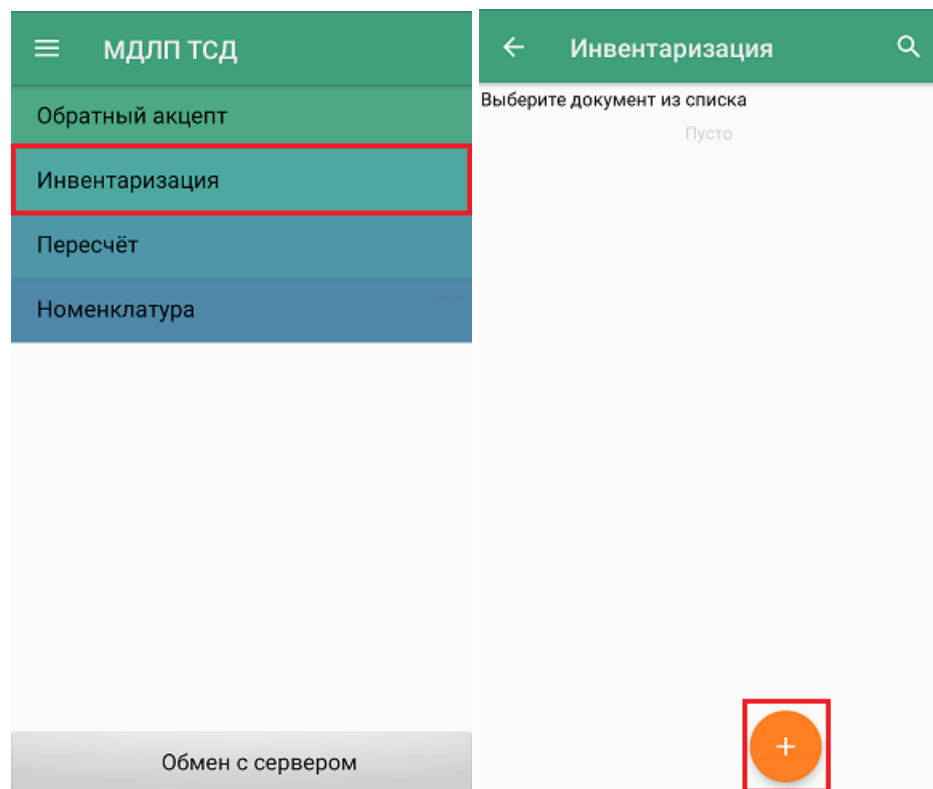


Операция «Инвентаризация ЛП» по факту

Последние изменения: 2024-03-26

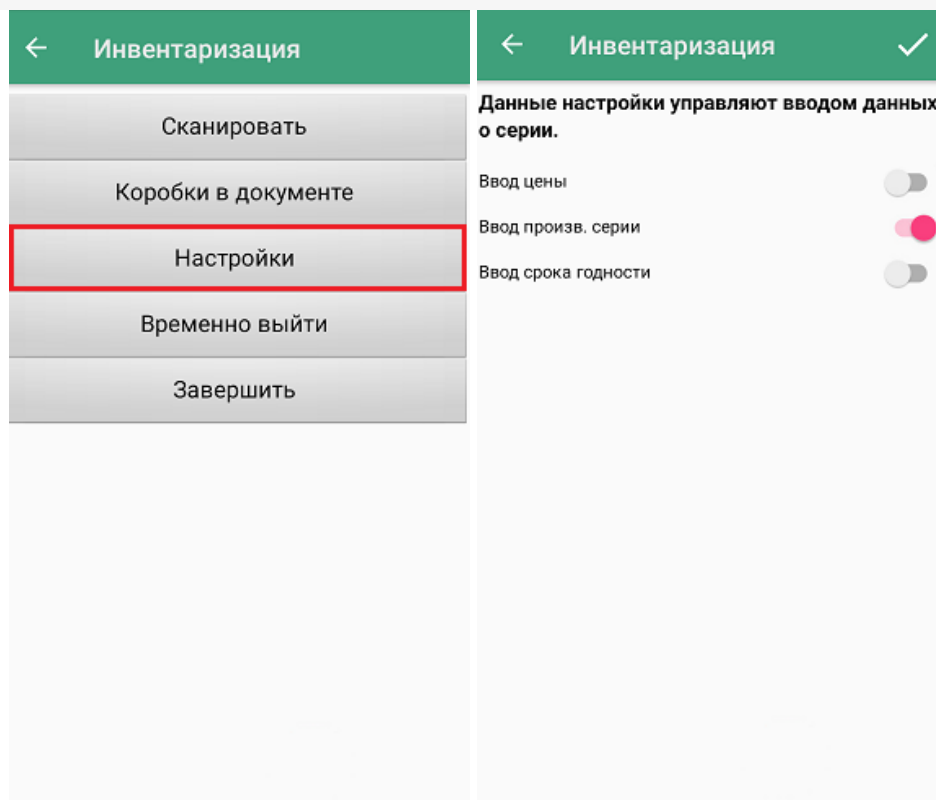
Перед началом работы необходимо выгрузить из учетной системы (например, 1С) на мобильное устройство справочник номенклатуры (его наличие можно проверить с помощью кнопки «Номенклатура» в главном меню приложения). В случае, если номенклатура не выгружена, или ЛП нет в справочнике, вместо названий препаратов отображается «Нет данных о ЛП».

1. В главном меню приложения выберите пункт «Инвентаризация» и создайте новый документ (с помощью кнопки «Добавить»), куда будет записываться информация о сканируемом товаре.



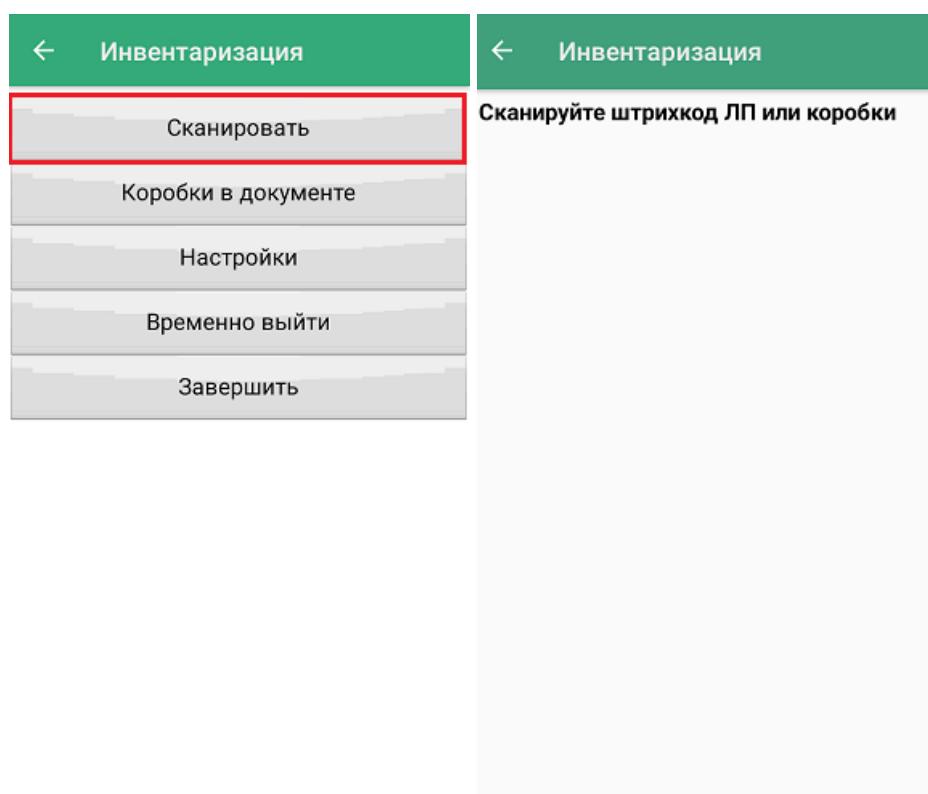
2. Для документа по умолчанию уже установлены определенные настройки операции, которые можно изменить в соответствии со своими требованиями.

Изменить настройки в текущем документе можно только до первого сканирования!



Все параметры в данном окне могут использоваться для учета в 1С.

3. Для того чтобы перейти к сканированию товара, нажмите кнопку «Сканировать».



4. После сканирования КМ лекарственного препарата, потребуется указать данные, ввод которых вы настроили ранее. Серию товара можно выбрать из списка (если на устройство был выгружен справочник серий) или ввести вручную, цена и срок годности вводятся только вручную с помощью кнопки «Ручной ввод».

← Инвентаризация	← Инвентаризация
GTIN 04602824001506	GTIN 04601764003748
Анальгин (р-р для в/в и в/м введ.) [10 пач. картон., 10]	Брустан (сусп. для приема внутрь) [1 пач. картон., 1]
Серия: 44444 до 13.12.2022	Серия: 451120 до 31.05.2019
Серия: 111111 до 05.10.2021	Серия: 74441 до 01.05.2018
Серия: 4441 до 01.01.2020	
Серия: 111111 до 01.01.2020	
Серия: 100122 до 01.02.2017	
Серия: 221 до 31.12.2016	
Серия: 100100 до 01.01.2016	
Ручной ввод	Ручной ввод

← Инвентаризация ✓	← Инвентаризация ✓
GTIN 04601764003748	GTIN 04601764003748
Брустан (сусп. для приема внутрь) [1 пач. картон., 1]	Брустан (сусп. для приема внутрь) [1 пач. картон., 1]
Срок годности ДД/ММ/ГГГГ	Срок годности 01/12/2022
Производственная серия	Производственная серия 456
Цена без НДС (Р)	Цена без НДС (Р) 350
Ставка НДС Без НДС	Ставка НДС 10%
Выбор из списка	Выбор из списка

5. Для каждого препарата в списке документа будут указаны наименование, GTIN, количество (опционально — цена/ставка НДС). Для того чтобы посмотреть больше данных о ЛП, нажмите на его позицию в списке, и в новом окне отобразится дополнительная информация, которая вводилась после сканирования КМ (в зависимости от настроек, это может быть серия, срок годности, цена, НДС).

←

Инвентаризация

Сканируйте дальше

Наименование	шт
Брустан (сусп. для приема внутрь) [1 пач. картон., 1]	1
GTIN 04601764003748	385,00 Р НДС: 10%

←

Инвентаризация

GTIN 04601764003748

Брустан (сусп. для приема внутрь) [1 пач. картон., 1]

Всего отсканировано: 1 шт

Лежит в коробках: 0 шт

Серия: 456

Годен до: 01.12.2022

Цена без НДС:	350,00 Р
НДС:	10%
Сумма без НДС:	350,00 Р
Сумма НДС:	35,00 Р
Сумма с НДС:	385,00 Р

ЛП: 1 шт Коробок: 0 кор.

6. В процессе инвентаризации можно сканировать лекарственные препараты, находящиеся в коробках. Для этого отсканируйте ШК коробки, и на экране появится информация о ней (проверялась ли ранее, количество ЛП внутри ее). Если коробка отображается как пустая — начните сканировать КМ всех ЛП, находящихся в ней. Если коробка отображается как ранее проверенная, её можно открыть и продолжить инвентаризацию. В обоих случаях для того чтобы перейти к сканированию ЛП, нажмите кнопку «Проверить содержимое».

← Инвентаризация	← Инвентаризация ⋮
Сканируйте штрихкод ЛП или коробки	Коробка (00)091705252029613370 Ещё не проверялась Внутри: 0 шт
	<div>Проверить содержимое</div>

7. После этого можно начинать сканирование КМ препаратов внутри данной коробки.

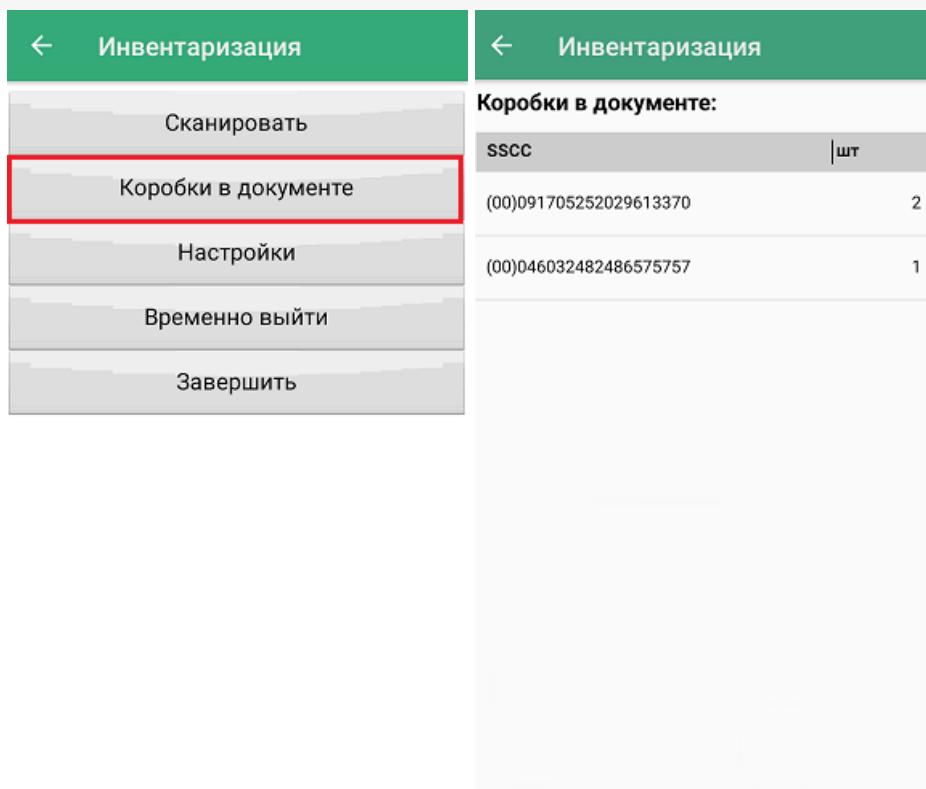
← Инвентаризация	
Сканируйте ЛП в коробке (00)091705252029613370	
Наименование	шт
Пусто	
ЛП: 0 шт	

← Инвентаризация	
Сканируйте ЛП в коробке (00)091705252029613370	
Наименование	шт
Брустан (сусп. для приема внутрь) [1 пач. картон., 1] GTIN 04601764003748	1
Миеластра (р-р для в/в и п/к введ.) [1 пач. картон. 1] GTIN 04605095009868	1
ЛП: 2 шт	

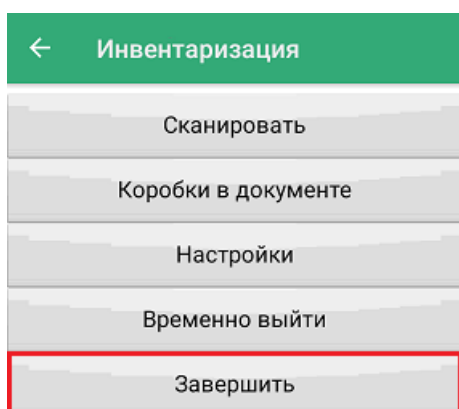
8. Для того чтобы закрыть коробку, нажмите кнопку «Назад». Надпись в верхней части экрана изменится на «Сканируйте дальше», и появится общий список товаров в коробках и без. После этого можно сканировать КМ препаратов в коробках и вне их.

← Инвентаризация	
Сканируйте дальше	
Наименование	шт
Анальгин (р-р для в/в и в/м введ.) [10 пач. картон., 10] GTIN 04602824001506	1
Брустан (сусп. для приема внутрь) [1 пач. картон., 1] GTIN 04601764003748	1
Миеластра (р-р для в/в и п/к введ.) [1 пач. картон. 1] GTIN 04605095009868	1
ЛП: 3 шт Коробок: 2 кор.	

9. В меню операции «Инвентаризация» можно просмотреть список коробок, их **SSCC**, а также количество препаратов в них.



10. После того, как документ собран, необходимо завершить его с помощью кнопки «Завершить». Это делается для того чтобы можно было отправить его на [сервер Mobile SMARTS](#). Незавершенный документ отправить нельзя.



11. Документ с сервера Mobile SMARTS можно загрузить в товароучетную систему для дальнейшей работы. Как это делается в «1С: Предприятие», рассмотрено в статье [«Загрузка результатов выполнения операции «Инвентаризация» в «1С: Предприятие»»](#).

Не нашли что искали?



Задать вопрос в техническую поддержку